

1.

2.

3.

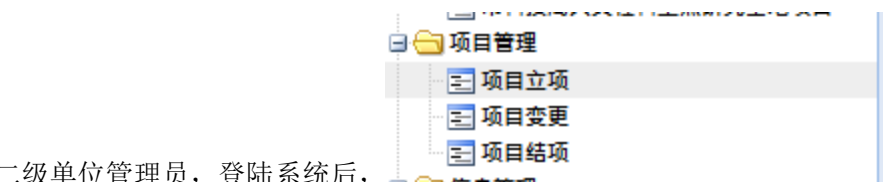
4.

5.

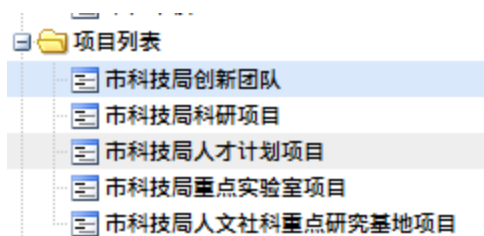
上传 word 改为上传项目申请书。

Exception Value: 'ascii' codec can't encode characters in position 21-28: ordinal not in range(128). HTTP response head

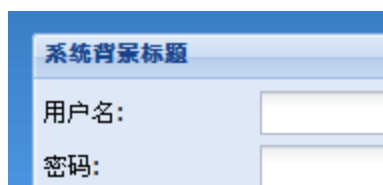
- 7.二级单位管理员，登陆系统后，
“项目管理”改成“项目列表”



8. “项目列表”改成“已立项项目列表”。

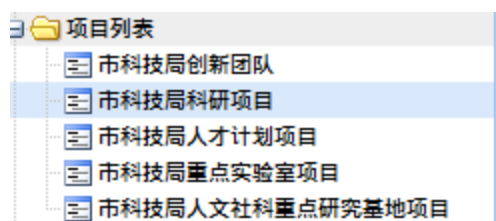


- 9.增加一个个人信息管理。。。。搞简单点。。只要能查看，修改自己的基本信息（电子邮件，电话，密码等。）即可。。



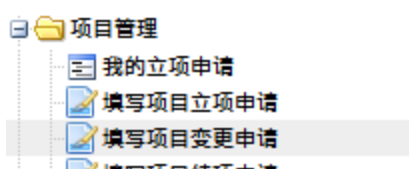
10. “系统背景标题”改为“国家民委项目申报系统”。

11. 在每一个分项，比如点击“市科技局创新团队”会出现市科技局创新团队的相应项目

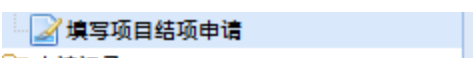


- 在红色位置，增加项目申请，项目变更，项目结项三个按钮。每个按钮跟

- 这里的功能分别是一样的。



12. 项目结项这里，做成像项目立项申请一样的形式。（如下）。。。。



填表说明

数据表

课题名称:			项目名称
项目类型:	市科技局创新团队	学科分类:	数学
担任导师:		工作单位:	
近几年与本课题相关的研究成果:			

项目结项申请表，见附件 1.

13. 消息发送。

上级单位管理员推送消息到下级单位管理员，然后该级单位管理员，决定是否把消息发送给这个单位的人员。每一次发送消息，后台自动发送邮件到消息接收方。申请一个公用的邮箱进行发送邮件。