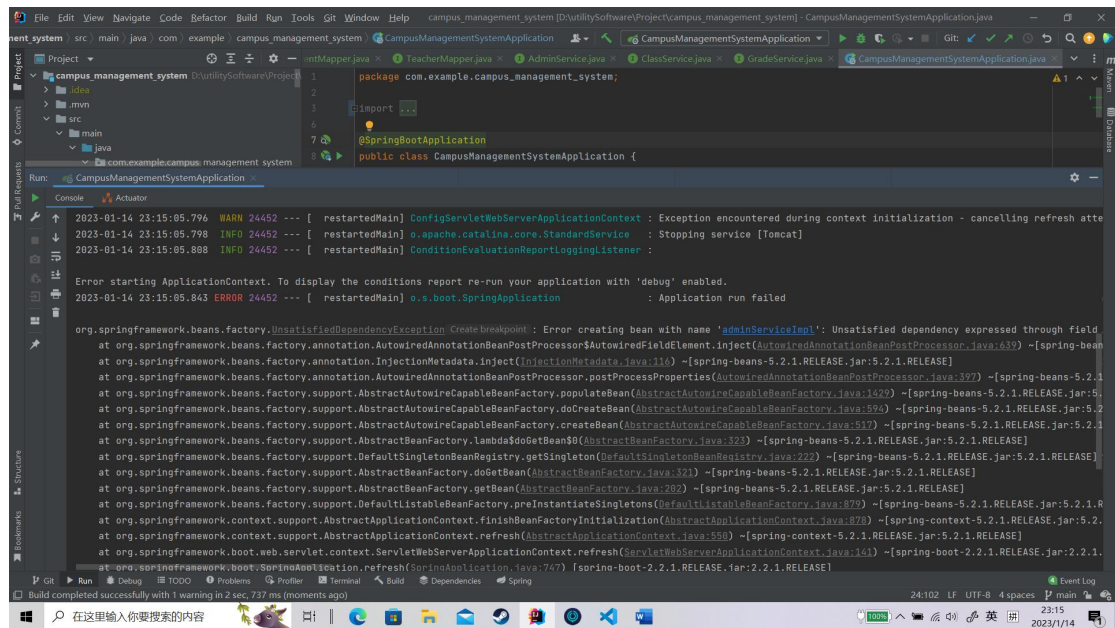


校园管理系统问题汇总

1. 图片：



描述：加入 mapper 之后项目无法运行

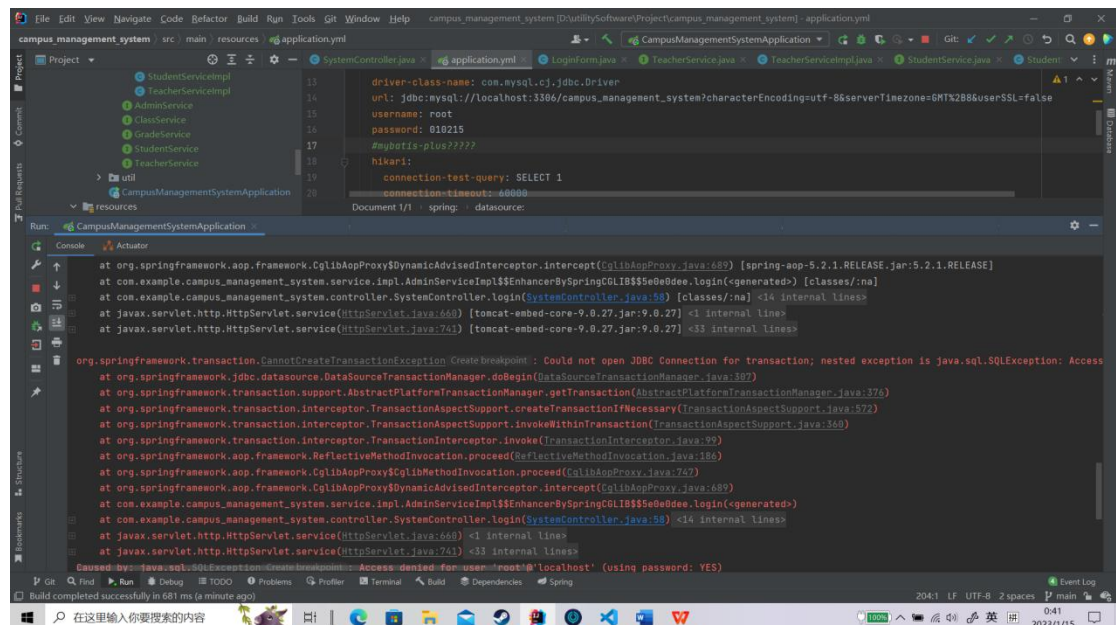
报错：Unsatisfied dependency expressed through field 'baseMapper'; nested exception is org.springframework.beans.factory.NoSuchBeanDefinitionException: No qualifying bean of type 'com.example.campus_management_system.mapper.AdminMapper' available: expected at least 1 bean which qualifies as autowire candidate.

原因：运行时没有扫描到 Mapper 文件的包

解决方案：在启动类中加入注解 扫描到包即可解决

```
@MapperScan("com.example.campus_management_system.mapper")
```

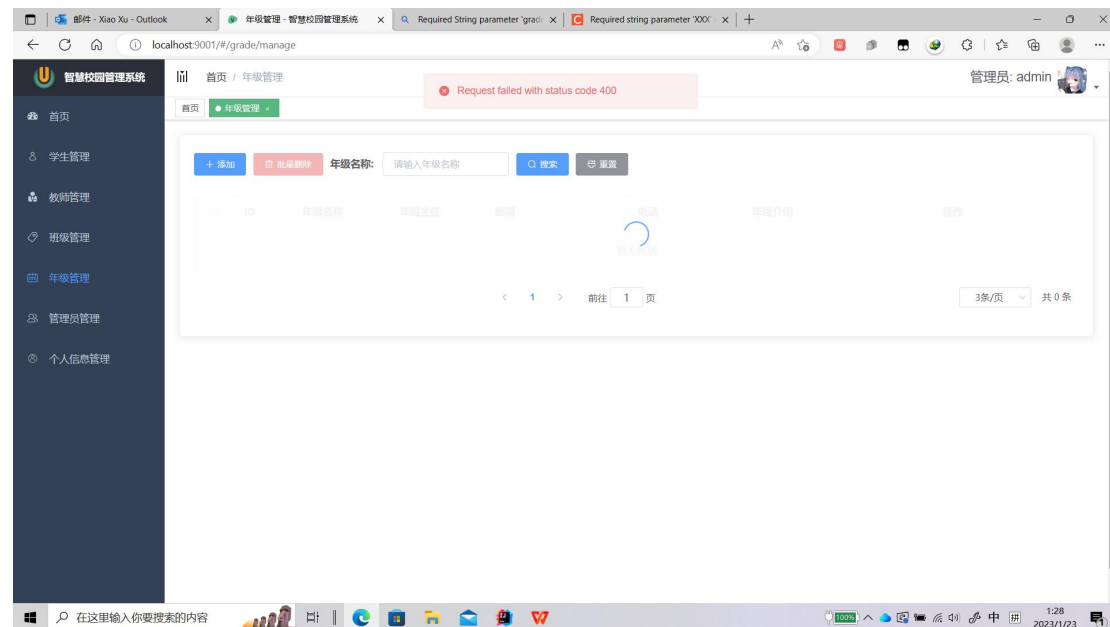
2. 图片：



描述：连接数据库时报错，但是账号密码都正确

报错：Could not open JDBC Connection for transaction; nested exception is java.sql.SQLException: Access denied for user 'root'@'localhost' (using password: YES)
解决方案：application.yml 文件中，数据库连接密码加上引号。

3. 图片：



描述：默认列表无法显示，但是查询之后可以正常显示。

报错：Resolved [org.springframework.web.bind.MissingServletRequestParameterException: Required String parameter 'gradeName' is not present]

原因：gradeName 参数初始为空，但是没有判断为空的情况

解决方案：注解中加入 required = false

```
@RequestParam(value = "gradeName",required = false) String gradeName)
```