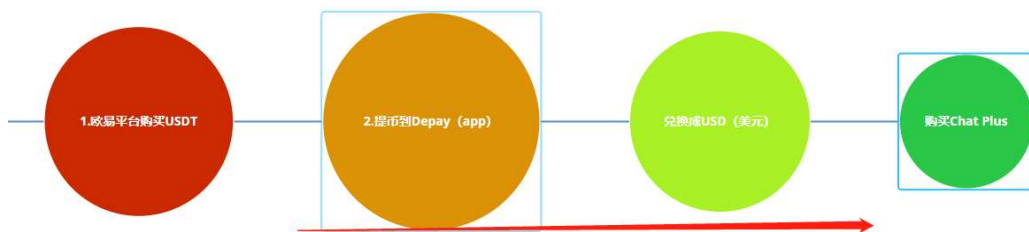


升级 Chat GptPlus 教程

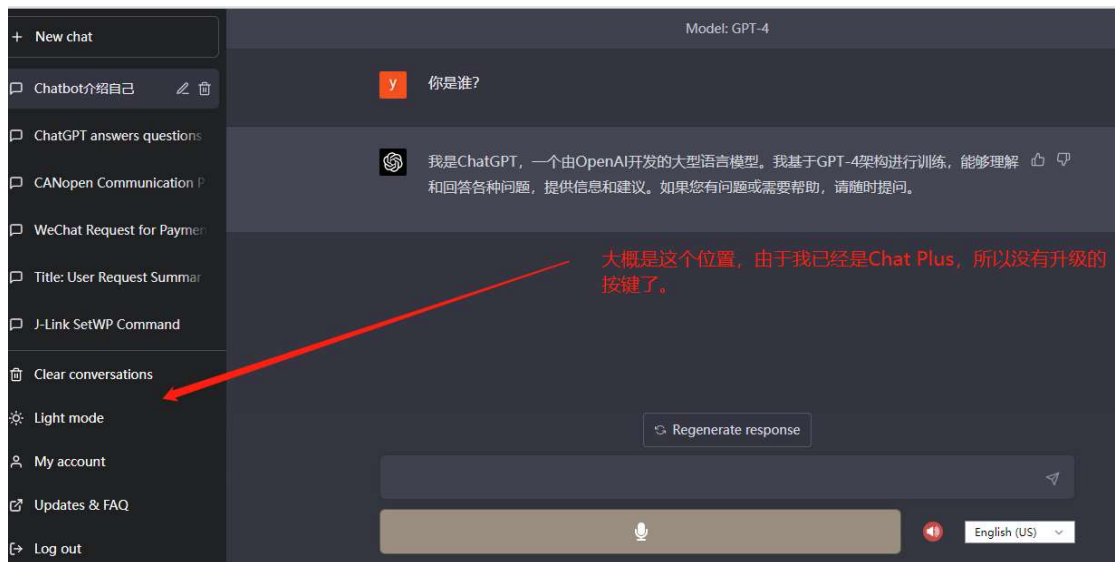
首先需要魔法上网的，没有魔法先开一下魔法！！！！

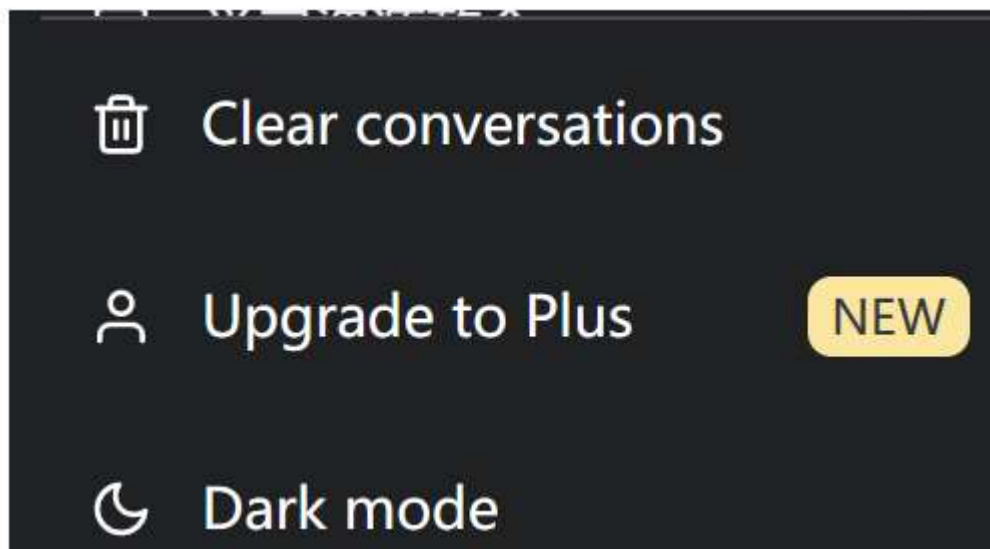
需要已经有 GPT 账号的，没有的话先看 Git 里的另一

篇




1. 登录->左下角位置有升级到 GPT Plus（此处我已经是 Plus）





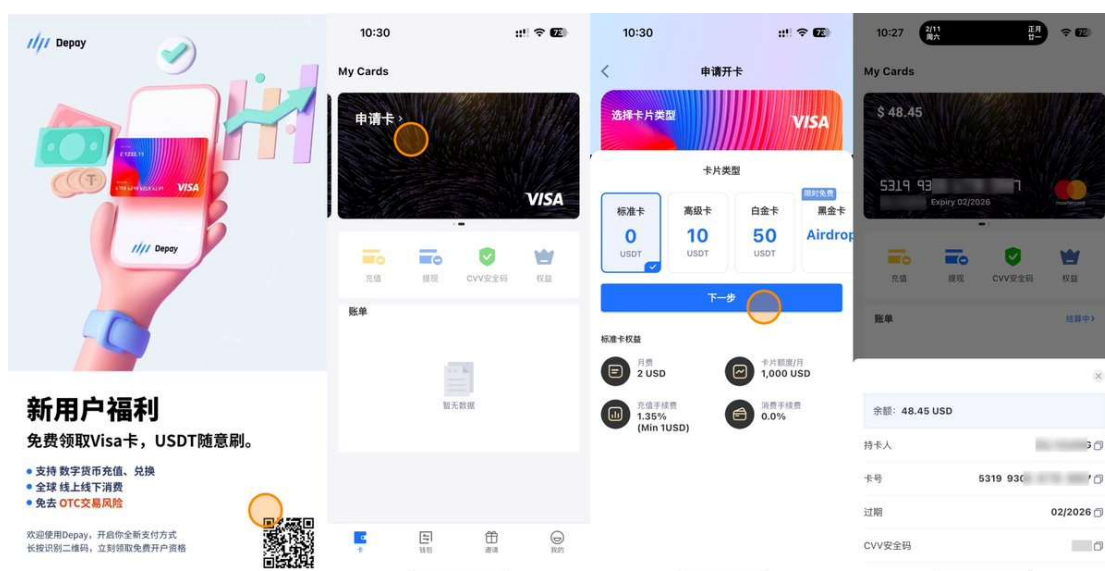
2. 这时候就需要一张可以支付的卡 Visa 卡或者 Depay，由于国内外币卡均无法支付（所有国内的都无法支付，我翻过很多论坛帮你验过了），建议使用虚拟信用卡 Depay 。
3. 手机下载应用 Depay，看清楚了，别下错 <https://www.depays.one/zh-cn/index.html>



4. KYC 实名认证，也可以不实名，不实名只能开匿名卡，费用可比较高。
5. 验证邮箱，手机号，身份认证，在右下角“我的”里面，有一个 KYC 认证（可不实名）
6. 申请卡片!!!

见下图，等你开卡的时候就能看到开卡费和手续费了。

点击界面左上角的“申请卡”开通虚拟信用卡,开卡的时候可以选 0 开卡费的,也可以选 10USDT 开卡费的,区别是 0 开卡费的需要你完成 KYC 认证,通俗点说就是需要你上传身份证(身份证没问题)认证,建议开通 0 开卡费的长期使用。



7.钱包充值

由于开卡需要费用,这时候可以用虚拟币支付,或者使用 币安 或者 欧易 买点虚拟货币,

8.申请欧易账号完成 USDT 充值

由于 Depay 不支持人民币直接充值,我们需要通过虚拟货币或交易所将人民币转换为美元。具体步骤是:人民币兑换为 USDT (泰达币,与美元锚定,安全可靠),再将 USDT 兑换为 USD。在国内,推荐使用可靠的欧易交易所。首先,注册欧易账号,然后进行兑换操作。

等待欧易账号注册好,下载并安装 APP,安装过程中如果系统提示有安全

风险，不必理会，对于虚拟货币，系统都会误报，咱们这是正规官网下载的，哪来的风险，忽略就好。

耐心等待欧易 App 安装成功，成功之后身份认证，没错又是身份认证。

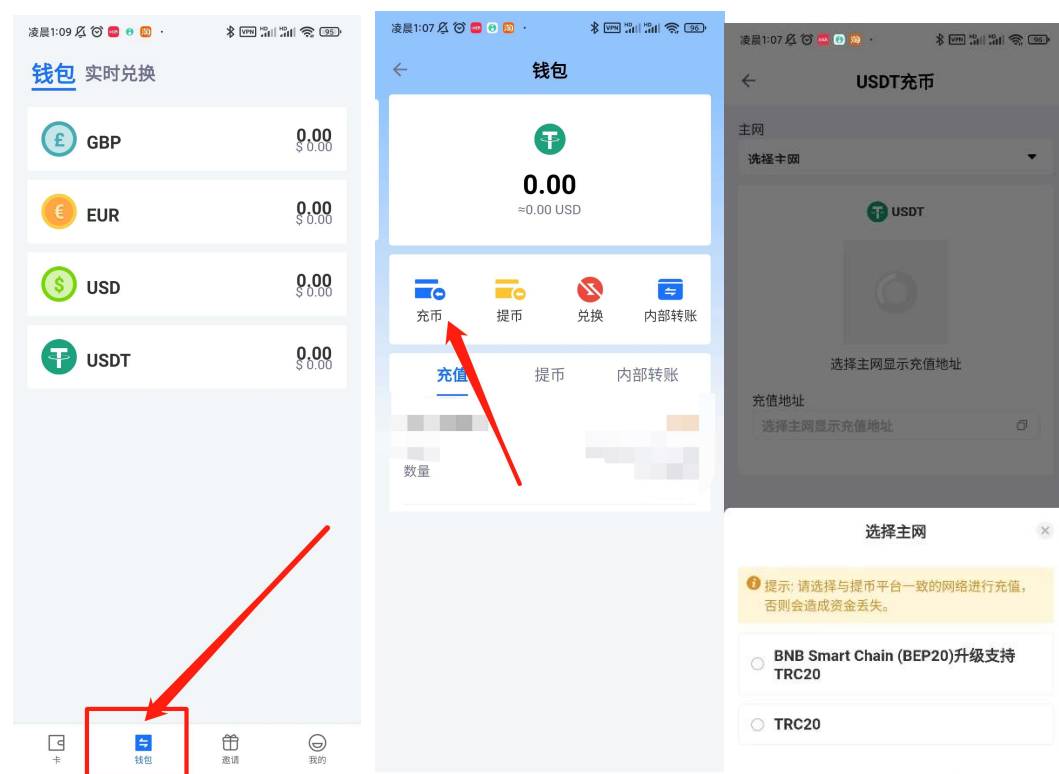
点击 App 首页=>我要买币=>快捷买币=>选 USDT

购买至少 22USDT(大概 ¥ 155)——支持支付宝、微信或者银行卡购买。

做完上面这一步，就完成人民币——USDT 的兑换。

此处新注册的欧易用户默认完成身份认证，需要 24 小时后才能提币，如果你嫌麻烦、着急使用，可以找我代付，会收取少量手续费。

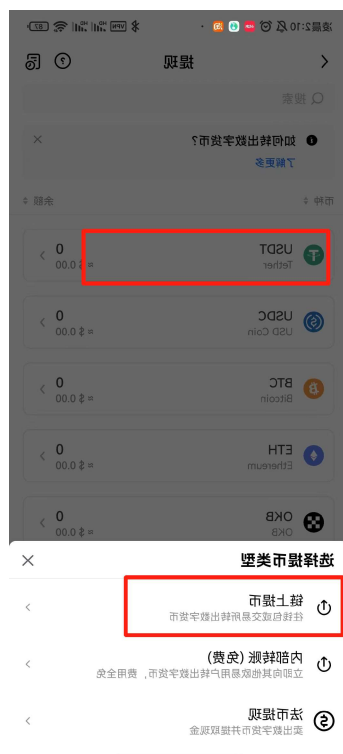
9.给 depay 充值



主网选择注意自己选的是什么，需要记住，这里我选的 TRC20 充值的时候选择一致，

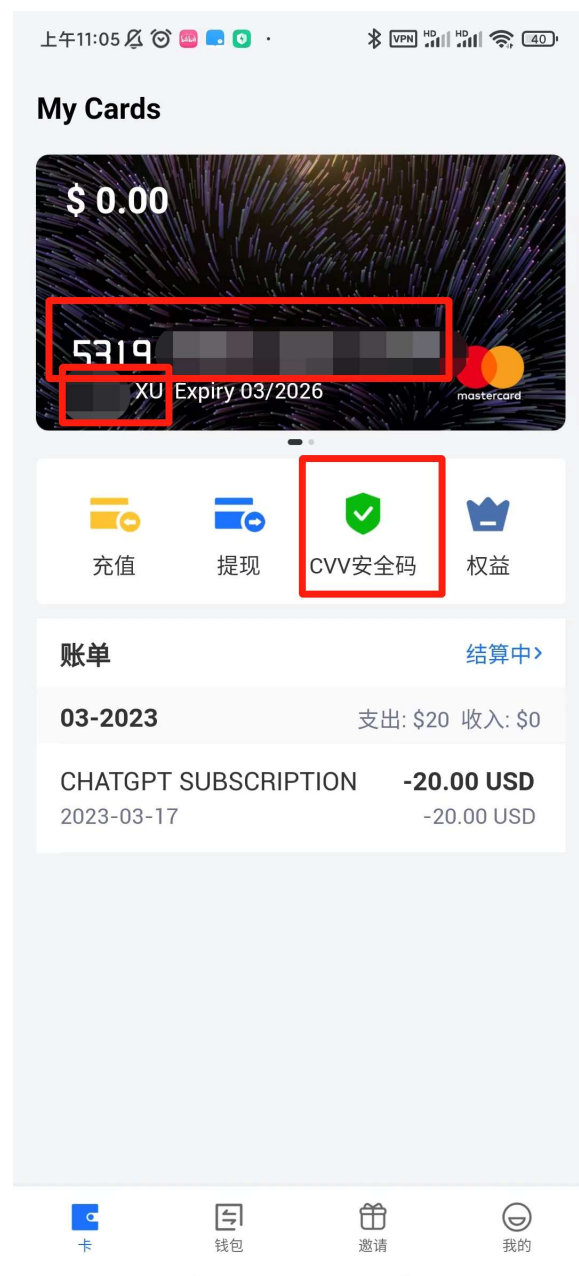


打开欧易，按照如下流程，把上面的 depay 里的充值地址填在欧易里，记得之前的网络别写错了，然后提交，



4 分钟左右到账，在 Depay 提现成功后，进入 Depay App 钱包，将 USDT 全部兑换为 USD。接着点击首页的激活卡片，将美元存入卡内。至此，Depay 充值完成。

然后开卡，点击激活卡片，然后就可以看到卡号，姓名和 CVV



返回 Chat GPT Plus 进行充值

将上面的姓名卡号，和 CVV 码填写在充值界面，

一些朋友反馈没有出现这个升级的选项，记得把 VPN 线路切换一下。

1.科学上网，用欧美或者日本的 ip

2.账单地址用相应国家的地址生成器生成地址然后填写（直接在谷歌上搜“日本地址生成器”）

<https://www.meiguodizhi.com/jp-address>

地址	
街道	ホッカイドウ, マシケゲンマシケチョウ, ハシベツ, 229-1250
街道中文	北海道益志郡益志町桥别229-1250
街道翻译	229-1250, Hashibetsu, Mashike-cho Mashike-gun, Hokkaido
区县	
城市	Hokkaido
州	Hokkaido
邮编	077-0207
电话号码	+8136-205-0080
临时邮箱	hcidwitlbp@iubridge.com 这是一个真实的邮箱。点击 这里 接收邮件

3.如果 1 做了还是失败，那么尝试清空浏览器缓存或者换个浏览器，重新登录 ChatGPT 再尝试。如果还是不行，那么建议更换你目前正在用的代理节点再试，直到成功。

4.把 depay 中的卡号填进去，还有 CVV 编号，还有姓名填写进去，不要填中文姓名哦，是卡上写的姓名。再把地址生成器里的地址，区县，邮编直接填写进去，然后点击就可以点最下面的提交。有的时候

提交不能按，是因为界面最上面的邮箱没有登录，登录之后就好了。

好的，到这一步就开通完成了。

Congratulation! ! !

如果显示：“您的信用卡已拒绝了。请尝试用借记卡支付。”

建议换个 VPN 线路尝试。