

安装Typora（免费激活）

1.前置条件

- 1、node环境（安装node.js）
- 2、python环境（安装python）

2.版本

typora-setup-x64-1.0.3

typora-setup-x64-1.0.3.exe

2022/7/6 8:37

应用程序

69,677 KB

3.激活文件下载

gitee上的地址

https://gitee.com/suyin-long/typora-cracker?_from=gitee_search

The screenshot shows the Gitee repository page for 'Typora-Cracker' by user '苏寅'. The repository is under the '苏寅 / Typora-Cracker' namespace. It has 4 issues, 0 pull requests, and 0 wiki pages. The '克隆/下载' (Clone/Download) button is highlighted with a pink arrow. The file list shows the following files and their last commit times:

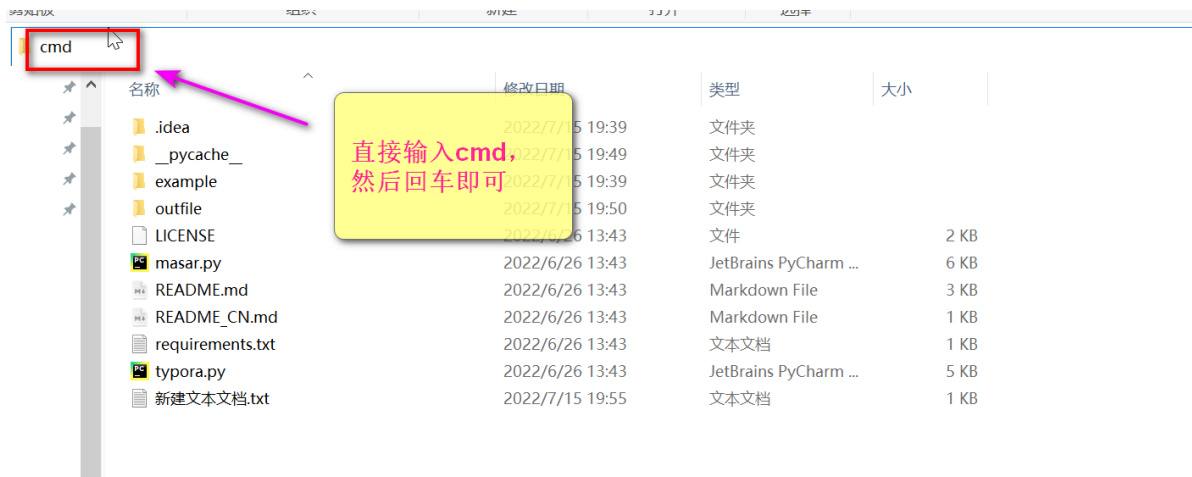
文件	最后提交
.idea	备份 7个月前
example	备份 7个月前
LICENSE	备份 7个月前
README.md	备份 7个月前
README_CN.md	v1.3.7 19天前
masar.py	备份 7个月前
requirements.txt	备份 7个月前
typora.py	备份 7个月前

The repository description mentions it is a Typora crack and decryption tool, with a link to the user's blog and a list of languages supported (Python, etc.).

4.使用方法

打开cmd窗口

- 在文件夹目录上直接输入【cmd】
- 然后回车



安装python包

```
pip install -r requirements.txt
```

解包文件

命令格式如下：

```
python typora "app.asar文件的位置" 解析后的文件位置
```

获取本机文件的位置

- Typora右击打开软件所在位置
- 我们会看到【resources】文件夹
- 进去之后看到【app.asar】文件

应用 (D:) > typora > typora1 > Typora >

名称	修改日期	类型	大小
locales	2022/7/15 19:45	文件夹	
resources	2022/7/15 19:51	文件夹	
swiftshader	2022/7/15 19:45	文件夹	
chrome_100_percent.pak		PAK 文件	139 KB
chrome_200_percent.pak		PAK 文件	203 KB
d3dcompiler_47.dll		应用程序扩展	4,419 KB
DO NOT ADD FILES HERE	2021/4/18 15:21	文件	1 KB
ffmpeg.dll		应用程序扩展	2,617 KB
icudtl.dat		QQLive.dat	10,170 KB
libEGL.dll		应用程序扩展	429 KB

应用 (D:) > typora > typora1 > Typora > resources >

名称	修改日期	类型	大小
app.asar.unpacked	2022/7/15 19:45	文件夹	
appsrc	2022/7/15 19:45	文件夹	
assets	2022/7/15 19:45	文件夹	
Docs	2022/7/15 19:45	文件夹	
html	2022/7/15 19:45	文件夹	
locales	2022/7/15 19:45	文件夹	
node_modules	2022/7/15 19:45	文件夹	
page-dist	2022/7/15 19:45	文件夹	
style	2022/7/15 19:45	文件夹	
updater	2022/7/15 19:45	文件夹	
app.asar	2022/7/15 19:50	ASAR 文件	184 KB
app.asar.bat	2021/12/4 12:38	Windows 批处理文件	186 KB
conf.default.json	2021/4/18 15:21	JSON File	2 KB
DO NOT ADD FILES HERE	2021/4/18 15:21	文件	1 KB
lib.asar	2021/12/4 12:38	ASAR 文件	6,282 KB
node_modules.asar	2021/12/4 12:35	ASAR 文件	10,264 KB
package.json	2021/12/4 12:38	JSON File	1 KB
window.html	2021/12/4 12:38	Microsoft Edge HT...	83 KB

这个文件的位置

输入指令

命令为

```
python typora.py "D:\typora\typora1\Typora\resources\app.asar" outfile\
```

创建新文件夹

- 这里我在typora.py文件所在是文件夹里面
- 新创建了一个文件夹用于保存解析后的文件

应用 (D:) > typora > typora-cracker-master >

名称	修改日期	类型	大小
.idea	2022/7/15 19:39	文件夹	
__pycache__	2022/7/15 19:49	文件夹	
example	2022/7/15 19:39	文件夹	
outfile	2022/7/15 19:50	文件夹	
LICENSE	2022/6/26 13:43	文件	2 KB
masar.py	2022/6/26 13:43	JetBrains PyCharm ...	6 KB
README.md	2022/6/26 13:43	Markdown File	3 KB
README_CN.md	2022/6/26 13:43	Markdown File	1 KB
requirements.txt	2022/6/26 13:43	文本文档	1 KB
typora.py	2022/6/26 13:43	JetBrains PyCharm ...	5 KB
新建文本文档.txt	2022/7/15 19:55	文本文档	1 KB

新创建的文件夹

输入命令后的cmd界面如下：

```
D:\typora\typora-cracker-master>python typora.py "D:\typora\typoral\Typora\resources\app.asar" outfile
2022-07-15 19:49:39.470 INFO _main_:extractWdec:56 - extract asar file: D:\typora\typoral\typora\resources\app.asar
2022-07-15 19:49:39.496 SUCCESS _main_:extractWdec:56 - extract ended.
2022-07-15 19:49:39.499 INFO _main_:extractWdec:61 - read Directory: outfile\tmp_app
2022-07-15 19:49:39.501 INFO _main_:extractWdec:66 - set Directory: outfile\dec_app
2022-07-15 19:49:39.503 INFO _main_:extractWdec:73 - open file: atom.js
2022-07-15 19:49:39.510 SUCCESS _main_:extractWdec:81 - decrypt and save file: atom.js
2022-07-15 19:49:39.516 INFO _main_:extractWdec:73 - open file: Desktop.js
2022-07-15 19:49:39.520 SUCCESS _main_:extractWdec:81 - decrypt and save file: Desktop.js
2022-07-15 19:49:39.522 INFO _main_:extractWdec:73 - open file: Dict.js
2022-07-15 19:49:39.526 SUCCESS _main_:extractWdec:81 - decrypt and save file: Dict.js
2022-07-15 19:49:39.529 INFO _main_:extractWdec:73 - open file: DocumentController.js
2022-07-15 19:49:39.534 SUCCESS _main_:extractWdec:81 - decrypt and save file: DocumentController.js
2022-07-15 19:49:39.540 INFO _main_:extractWdec:73 - open file: Downloader.js
2022-07-15 19:49:39.543 SUCCESS _main_:extractWdec:81 - decrypt and save file: Downloader.js
2022-07-15 19:49:39.546 INFO _main_:extractWdec:73 - open file: Env.js
2022-07-15 19:49:39.550 SUCCESS _main_:extractWdec:81 - decrypt and save file: Env.js
2022-07-15 19:49:39.556 INFO _main_:extractWdec:73 - open file: FilesOp.js
2022-07-15 19:49:39.560 SUCCESS _main_:extractWdec:81 - decrypt and save file: FilesOp.js
2022-07-15 19:49:39.564 INFO _main_:extractWdec:73 - open file: License.js
2022-07-15 19:49:39.568 SUCCESS _main_:extractWdec:81 - decrypt and save file: License.js
2022-07-15 19:49:39.573 INFO _main_:extractWdec:73 - open file: main.node
2022-07-15 19:49:39.578 DEBUG _main_:extractWdec:78 - skip file: main.node
2022-07-15 19:49:39.580 SUCCESS _main_:extractWdec:81 - decrypt and save file: main.node
2022-07-15 19:49:39.587 INFO _main_:extractWdec:73 - open file: menu.js
2022-07-15 19:49:39.591 SUCCESS _main_:extractWdec:81 - decrypt and save file: menu.js
2022-07-15 19:49:39.593 INFO _main_:extractWdec:73 - open file: package.json
2022-07-15 19:49:39.597 DEBUG _main_:extractWdec:78 - skip file: package.json
2022-07-15 19:49:39.605 SUCCESS _main_:extractWdec:81 - decrypt and save file: package.json
2022-07-15 19:49:39.609 INFO _main_:extractWdec:73 - open file: Setting.js
2022-07-15 19:49:39.616 SUCCESS _main_:extractWdec:81 - decrypt and save file: Setting.js
2022-07-15 19:49:39.621 INFO _main_:extractWdec:73 - open file: updater.js
2022-07-15 19:49:39.624 SUCCESS _main_:extractWdec:81 - decrypt and save file: updater.js
2022-07-15 19:49:39.630 INFO _main_:extractWdec:73 - open file: WindowController.js
2022-07-15 19:49:39.638 SUCCESS _main_:extractWdec:81 - decrypt and save file: WindowController.js
2022-07-15 19:49:39.644 SUCCESS _main_:main:147 - Done!
```

解析之后在【outfile】文件夹中会生成两个文件夹

【dec_app】、【enc_app】

应用 (D:) > typora > typora-cracker-master > outfile >

名称	修改日期	类型	大小
dec_app	2022/7/15 19:49	文件夹	
enc_app	2022/7/15 19:50	文件夹	

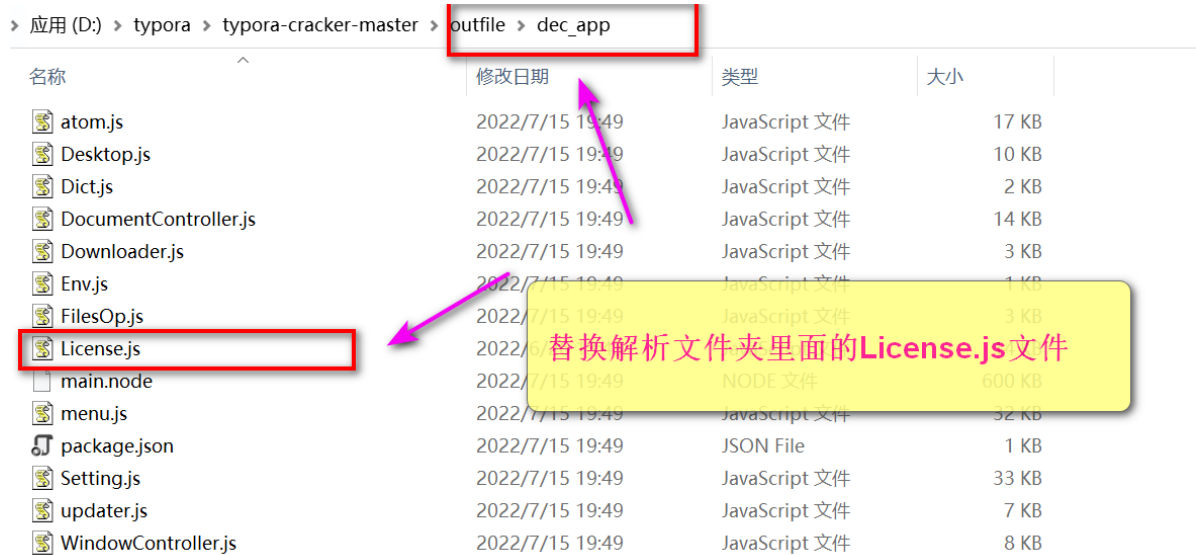
文件替换

【typora-cracker-master】文件夹内部

- 我们【example\path\License.js】
- 替换掉【workstation\outfile\dec_app\License.js】文件

应用 (D:) > typora > typora-cracker-master >

名称	修改日期	类型	大小
.idea	2022/7/15 19:39	文件夹	
__pycache__	2022/7/15 19:49	文件夹	
example	2022/7/15 19:39	文件夹	
outfile	2022/7/15 19:50	文件夹	
LICENSE	2022/6/26 13:43	文件	2 KB
masar.py	2022/6/26 13:43	JetBrains PyCharm ...	6 KB
README.md	2022/6/26 13:43	Markdown File	3 KB
README_CN.md	2022/6/26 13:43	Markdown File	1 KB
requirements.txt	2022/6/26 13:43	文本文档	1 KB
typora.py	2022/6/26 13:43	JetBrains PyCharm ...	5 KB
新建文本文档.txt	2022/7/15 19:55	文本文档	1 KB



生成app.asar文件

用新生成的app.asar文件替换原来文件中的app.asar文件

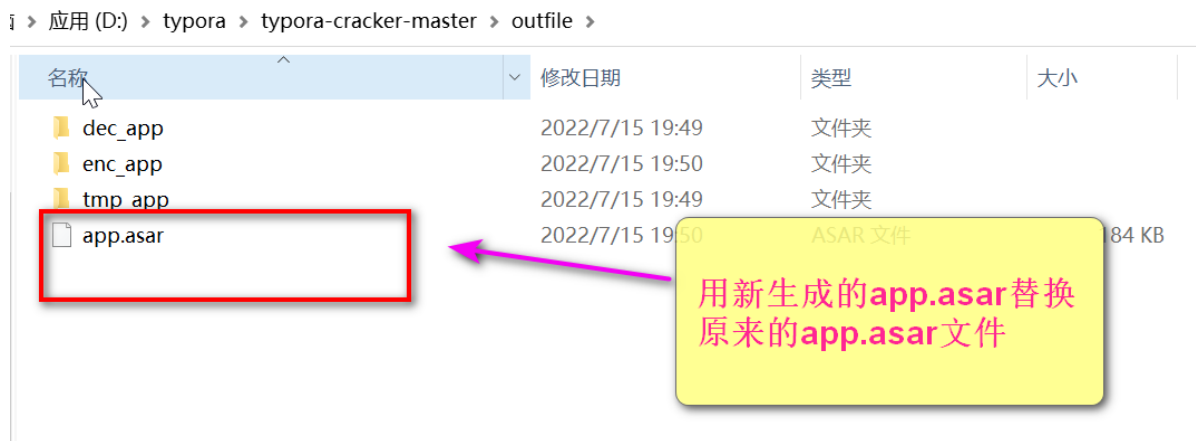
命令格式如下：

```
python typora.py -u dec_app所在的位置 生成的文件位置
```

如：

```
python typora.py -u outfile/dec_app outfile\
```

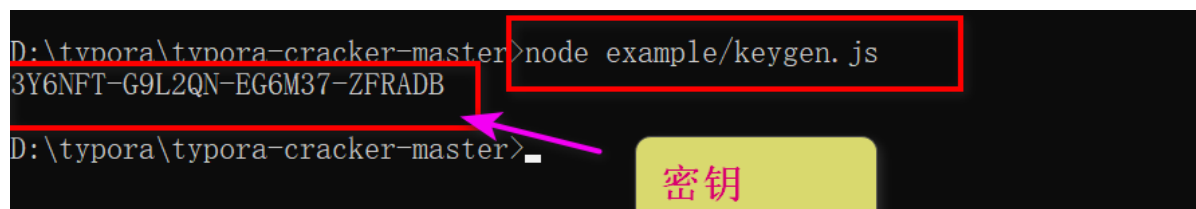
```
D:\typora\typora-cracker-master>python typora.py -u outfile/dec_app outfile\
2022-07-15 19:50:59.057 INFO      _main_:packWenc:103 - set outFilePath: outfile\app.asar
2022-07-15 19:50:59.063 INFO      _main_:packWenc:119 - open file: atom.js
2022-07-15 19:50:59.070 SUCCESS  _main_:packWenc:124 - encrypt and save file: atom.js
2022-07-15 19:50:59.074 INFO      _main_:packWenc:119 - open file: Desktop.js
2022-07-15 19:50:59.077 SUCCESS  _main_:packWenc:124 - encrypt and save file: Desktop.js
2022-07-15 19:50:59.085 INFO      _main_:packWenc:119 - open file: Dict.js
2022-07-15 19:50:59.091 SUCCESS  _main_:packWenc:124 - encrypt and save file: Dict.js
2022-07-15 19:50:59.097 INFO      _main_:packWenc:119 - open file: DocumentController.js
2022-07-15 19:50:59.102 SUCCESS  _main_:packWenc:124 - encrypt and save file: DocumentController.js
2022-07-15 19:50:59.105 INFO      _main_:packWenc:119 - open file: Downloader.js
2022-07-15 19:50:59.108 SUCCESS  _main_:packWenc:124 - encrypt and save file: Downloader.js
2022-07-15 19:50:59.115 INFO      _main_:packWenc:119 - open file: Env.js
2022-07-15 19:50:59.121 SUCCESS  _main_:packWenc:124 - encrypt and save file: Env.js
2022-07-15 19:50:59.129 INFO      _main_:packWenc:119 - open file: FilesOp.js
2022-07-15 19:50:59.135 SUCCESS  _main_:packWenc:124 - encrypt and save file: FilesOp.js
2022-07-15 19:50:59.155 INFO      _main_:packWenc:119 - open file: License.js
2022-07-15 19:50:59.164 SUCCESS  _main_:packWenc:124 - encrypt and save file: License.js
2022-07-15 19:50:59.172 INFO      _main_:packWenc:119 - open file: main.node
2022-07-15 19:50:59.177 SUCCESS  _main_:packWenc:124 - encrypt and save file: main.node
2022-07-15 19:50:59.183 INFO      _main_:packWenc:119 - open file: menu.js
2022-07-15 19:50:59.194 SUCCESS  _main_:packWenc:124 - encrypt and save file: menu.js
2022-07-15 19:50:59.199 INFO      _main_:packWenc:119 - open file: package.json
2022-07-15 19:50:59.211 SUCCESS  _main_:packWenc:124 - encrypt and save file: package.json
2022-07-15 19:50:59.215 INFO      _main_:packWenc:119 - open file: Setting.js
2022-07-15 19:50:59.227 SUCCESS  _main_:packWenc:124 - encrypt and save file: Setting.js
2022-07-15 19:50:59.233 INFO      _main_:packWenc:119 - open file: updater.js
2022-07-15 19:50:59.248 SUCCESS  _main_:packWenc:124 - encrypt and save file: updater.js
2022-07-15 19:50:59.261 INFO      _main_:packWenc:119 - open file: WindowController.js
2022-07-15 19:50:59.270 SUCCESS  _main_:packWenc:124 - encrypt and save file: WindowController.js
2022-07-15 19:50:59.275 INFO      _main_:packWenc:126 - ready to pack
2022-07-15 19:50:59.289 SUCCESS  _main_:packWenc:128 - pack done
2022-07-15 19:50:59.293 SUCCESS  _main_:main:147 - Done!
```



生成密钥

命令如下：

```
node example/keygen.js
```



激活typora

点击输入序列号输入生成的密钥和邮箱即可

邮箱如下：

```
crack@example.com
```



激活 Typora

您的试用还有 0 天到期

购买

不是现在

输入序列号

激活成功



您的序列号

已使用以下序列号激活

Email

crack@example.com

序列号

3Y6NFT-G9L2QN-EG6M37-ZFRADB

[帮助](#)

关闭

解绑设备



Typora 已激活

感谢您的支持。

关闭

解绑设备

查看序列号