



←扫码听课哦



だいじゅうろっ か むらかみなつ き せんせい こうえんかい
第 16 課 村上夏樹先生の講演会

学习目标

1. 掌握去某地做某事的说法。
2. 学习邀请朋友和自己一起去观看演出或参加某活动的表达方式。

如何用日语表达？

A: 你这个周末有什么安排吗？

B: 我要和社团的朋友们一起去赏花。

A: 周日有村上夏树的演讲，要不要一起去？

B: 真的吗？

A: 嗯。这个活动太火爆了，我两个月前在网上报的名。

昨天收到了中签的邮件。太幸运了！



←扫码听课哦



会话

ジョージ：由加さん、この週末、何か予定はありますか。

由 加：ええと、サークルの仲間たちとお花見に行くのですが。

ジョージ：実は、この日曜日、村上夏樹先生の講演会があるんですよ。いつしよに行きませんか。

由 加：本当ですか。

ジョージ：うん。とても人気のイベントなので、2ヶ月前にウェブサイトから参加の申し込みをしました。昨日、当選のメールが届きました！ラッキー！

由 加：へえ、すごいですね。ぜひ行きましょう！場所は遠いですか。

ジョージ：電車で一時間ぐらいです。

由 加：何時に始まりますか。

ジョージ：3時なので、1時半ごろに出発しましょうか。

由 加：わかりました。ところで、ジョージさんは今、時間がありますか。

ジョージ：えっ？

由 加：いっしょに本屋へ行きませんか。

ジョージ：本屋へ何をしに行くんですか。村上先生の小説なら、家には何冊もありますが…

由 加：でも、サインはほしいでしょ？そのための本は、ありませんよね？

ジョージ：あ、そうですね。では、買いに行きましょう。でも、どの本がいいかな。

由 加：そうですね。じゃ、歩きながら、相談しましょう。




←扫码听课哦



会话用单词

1	サークル (circle) ①④	[名]	社团	N2
2	仲間 (なかま) ③	[名]	伙伴, 朋友	N3
3	-たち	[接尾]	们	N5
4	花見 (はなみ) ③	[名]	赏 (樱) 花	N4
5	講演会 (こうえんかい) ③	[名]	报告会, 演讲会	
6	ウェブサイト (website) ③	[名]	网站	
7	参加 (さんか) ④①	[名、自III]	参加	N3
8	申し込み (もうしこみ) ④	[名]	申请	N2
9	当選 (とうせん) ④	[名、自III]	当选, 中选	N1
10	届く (とどく) ②	[自 I]	送达	N3
11	始まる (はじまる) ④	[自 I]	开始	N5
12	出発 (しゅっぱつ) ④	[名、自III]	出发	N4
13	ところで③	[接]	话说 (转移话题)	N3
14	家 (うち) ④	[名]	家, (我) 家	N5
15	何冊 (なんさつ) ①	[名]	几册	
16	サイン (sign) ①	[名]	签字, 签名	N3
17	歩く (あるく) ②	[自 I]	步行, 走路	N5
18	相談 (そうだん) ④	[名、他III]	商量	N4



←扫码听课哦



语法解释用单词

1	散歩（さんぽ）①	[名、自III]	散步	N5
2	届ける（とどける）③	[他II]	送交，送去	N4
3	考える（かんがえる）④③	[他II]	想，思考	N4
4	パワーポイント（PowerPoint）④	[名]	幻灯片	
5	音楽（おんがく）①	[名]	音乐	N5
6	議論（ぎろん）①	[名、他III]	议论，争辩	N3
7	続く（つづく）①	[自I]	连续	N4
8	日系企業（につけいきぎょう）⑤	[名]	日企	
9	企業（きぎょう）①	[名]	企业	N3
10	一社（しゃ）①	[量]	……家（公司）	
11	訪問（ほうもん）①	[名、他III]	访问，拜访	N3
12	何度（なんど）①	[名]	几回，几度	
13	大事（だいじ）①	[名]	重要，要紧	N4
14	タバコ（tobacco）①	[名]	香烟	N5
15	止める（やめる）①	[他II]	停止，戒除	N4
16	体（からだ）①	[名]	身体	N5
17	悪い（わるい）②	[形I]	坏，不好	N5
18	海外（かいがい）①	[名]	海外，国外	N4
19	タオル（towel）①	[名]	毛巾	N4
20	期末（きまつ）①	[名]	期末	N3
21	お腹（おなか）①	[名]	肚子，胃	N5
22	痛い（いたい）②	[形I]	疼的，痛的	N5
23	一限（げん）①	[接尾]	（第）……节课	
24	結果（けっか）①	[名]	结果	N3
25	勝つ（かつ）①	[自I]	赢，取胜	N4
26	スパイダーマン（Spider-Man）④	[专]	蜘蛛侠	
27	意味（いみ）①	[名]	意思，含义	N4



←扫码听课哦



语法解释

1. V ます形+に+行く/来る/帰る <有目的的移动>

助词“に”接在动词ます形或具有动作性质的名词（如サ变动词只取词干）后，后续带有移动意义的谓语动词，表示移动的目的。可译为“去…（某地）…做…（动作）…”。

- ① 教室^{きょうしつ}に忘れ物^{わすれもの}を取り^とに^い行きます。 / 去教室取遗落的东西。
- ② サークル^なの仲間^{なかま}たちとお花見^{はなみ}に^い行きます。 / 和社团的朋友去赏花。
- ③ 昨日^{きのう}中村^{なかむら}さんのお家^{うち}に遊び^{あそ}に^い行きました。 / 昨天去中村家玩了。
- ④ 散歩^{さんぽ}に^で出かけ^でましょうか。 / 出去散散步吧。
- ⑤ 資料^{しりょう}を届け^{とど}に^き来^きました。 / （我）来送资料了。

2. V ます形+ながら、～


“ながら”接在V ます形后，表示前后两个动作同时进行或持续交替进行，相当于汉语的“一边……，一边……”。

- ① 考^{かんが}え^えながら、パワーポイント^{つく}を作^{つく}ります。 / 一边想，一边制作 PPT。
- ② 弟^{おとうと}はいつも音楽^{おんがく}を聴^ききながら、宿題^{しゅくだい}をし^します。 / 弟弟总是边听音乐边写作业。
- ③ お茶^{ちや}をし^しながら、話^{はな}しまし^しましょうか。 / （我们）一边喝东西一边聊吧。

3. 数量词も <主观认为其多>

数量词后接助词“も”表示说话人主观上认为数量很多。如例句①中，通常情况下，3 个学生的数量并不算多，但是，当说话人认为 3 个学生是很多的，那么，就可以在数量词“3 人”后加助词“も”提示，以体现说话人主观上认为数量之多的语气。

- ① 教室^{きょうしつ}に学生^{がくせい}が 3 人^{さん}も^もいます。 / 教室里有三个学生。
- ② 議論^{ぎろん}は 3 日^{みっか}も^も続^{つづ}きました。 / 讨论持续了三天。
- ③ 日系企業^{にっけい きぎょう}を 5 社^{ごしゃ}も^も訪^{ほう}問^{もん}しました。 / 访问了五家日企。



←扫码听课哦



本课对话中出现的“何冊”虽然是疑问词，但也属于数量疑问词。使用带有疑问性质的数量词“何冊”后接助词“も”时，带有虽然数量不确定，但主观上仍认为有很多的语义，并不是疑问句。

- ④ あの映画は何度も見ましたよ。 / 那个电影看了很多次呢。

4. ～でしょ（う） <确认、反问-I>

接续：名词＋でしょ（う）

形容词＋でしょ（う）

“でしょ（う）”读升调，多用于确认，有反问的语气，口语中多使用“でしょ”的形式。可译为“……吧？”

- ① 李さんも留学生でしょ？ / 小李也是留学生吧？
 ② 勉強のほうが大事でしょう？ / 学习更重要吧？
 ③ タバコを止めましょうよ。体に悪いでしょう？ / 戒烟吧。对身体不好呀？

5. ため <目的>

形式体言“ため”表目的，可译为“为了”。后续名词时需要用助词“の”来连接。当目的为名词时可以使用“Nのため”的形式。“そのための本”可译为“为了那个目的的书”。

- ① ここは小学生のための教室です。 / 这里是为小学生设置的教室。
 ② 海外旅行のためのタオルを買いました。 / 买了条海外旅行用的毛巾。
 ③ 期末試験のための勉強計画を考えます。 / 想一个为了准备期末考试的学习计划。

6. ～の（／ん）です。 <解释说明-II（动词）>

接续：动词连体形＋の（／ん）です。

在第12课“表达扩展”1中学习了名词、形容词后续“～の（／ん）です。”的形式，用于对情况进行解释说明。本课学习动词连体形后续“～の（／ん）です。”的形式。

除了第12课中学习的三个具体使用场景和功能外，“～の（／ん）です”也可用于疑问句，表示要求对方对所提问题进行解释说明。此时，在前文中一般都



←扫码听课哦



会有针对该提问的前提或谈话背景，或用于说话人针对情况做出主观判断后，寻求对方做出解释说明。如：

- ① A：一緒に本屋へ行きませんか。 / 要不要一起去书店？
 B：本屋へ何をしに行くんですか。 / 去书店干嘛？
- ② A：もう帰るんですか。 / 这就要回去了吗？
 B：ええ、もう時間なので。 / 嗯，已经很晚了。
- ③ A：お腹が痛いんですか。 / 是肚子痛吗？
 B：ええ、ちょっと。 / 嗯，有一点。

7. V ませんか。 <劝诱>

这是说话人建议、邀请对方（一起）做某事时的表达方式，语气比“V ましょうか”更加委婉。也可以与副词“いっしょに”搭配使用。可译为“（要不要一起）……？”

- ① 来週のサークル活動にいっしょに参加しませんか。 / 要不要一起参加下周的社团活动？
- ② 明日、映画を見に行きませんか。 / 明天一起去看电影吗？
- ③ ここで写真を撮りませんか。 / 要不要在这里拍照？



←扫码听课哦



表达扩展

1. 本课出现的其他常用口语表达方式

(1) ～よね

句尾的语气助词“よね”由“よ”和“ね”构成，因此兼具“よ”和“ね”的语气。当说话人对自己的陈述或判断具有相当的自信，但同时也需要和对方进行确认时，可使用“よね”。

- ① A: そのための本は、ありませんよね。 / 为了这个目的的书，(你)没有吧？

B: うん、ありません。じゃ、買いに行きましょう。 / 嗯，没有。那我们去买吧。

- ② A: 日本では富士山がいちばん高いですよね。 / 在日本富士山是最高 的吧？

B: そうですね。 / 是啊。

- ③ A: 3限の講義の教室は301教室ですよね。 / 第三节课的教室在 301，没错吧？

B: 違いますよ。302です。 / 不对。在 302。

(2) 実は、～

接续词“実は”放在句子开头，用于针对前面所提到的内容进行进一步的补充，或者向对方描述实情时所使用。一般来说，“実は”后面所补充的内容是多是多方所不知道的情况。

- ① A: 昨日は授業で何をしましたか。 / 昨天课上干什么了？

B: 実は、授業には行きませんでした。 / 其实，我(昨天)没去上课。

- ② A: これ、食べませんか。 / 这个，你不吃吗？

B: 実は、鶏肉が苦手なんです。 / 其实，我不吃鸡肉的。

(3) ところで、～

接续词“ところで”放在句子开头，用于转换话题。与“実は”不同，“ところで”后面的所引出的话题多为与前面话题完全不相关的新内容(例句①②)。有些情况下，“ところで”后面的内容也可以是关于前面所叙述的内容的相关提问(例



←扫码听课哦



句③)。

① A: ^{きょう}今日も^{てんき}天気がいいですね。ところで、^{きのう}昨日の^{しあい}試合の^{けっか}結果はどうでした？ / 今天天气也很好呀。话说，昨天比赛的结果怎样了？

B: 勝ちましたよ。 / (我们) 赢了！

② A: スパイダーマンはかっこいいですね。 / 蜘蛛侠好帅呀。

B: うん、かっこいい。ところで、スパイダーマンのスパイダーはどんな意味ですか。 / 嗯，是很帅。话说，Spider-Man 的 spider 是什么意思呀？

③ ジョージ: ^{さんじ}3時なので、^{いちじはん}1時半ごろに ^{しゅっぱつ}出発しましょうか。 / 三点开始，我们一点半左右出发吧。

由 加: ^かわかりました。ところで、ジョージさんは^{いま}今、^{じかん}時間がありますか。 / 好的。话说，乔治你现在有时间吗？



←扫码听课哦



习题用单词

1	スーパー① [スーパーマーケット⑤ (supermarket) の略]	[名]	超市	N4
2	林檎 (りんご) ①	[名]	苹果	N4
3	アイス (ice) ① [アイスクリーム⑤ (ice cream) の略]	[名]	冰; 冰淇淋	
4	顔色 (かおいろ) ①	[名]	脸色	N4
5	頭 (あたま) ③②	[名]	头, 脑袋	N5
6	薬 (くすり) ①	[名]	药	N5
7	病院 (びょういん) ①	[名]	医院	N5
8	博物館 (はくぶつかん) ④	[名]	博物馆	N4
9	残業 (ざんぎょう) ①	[名、自III]	加班	
10	やっぱり③	[副]	果然, 还是	N3
11	上野公園 (うえのこうえん) ④ 上野 (うえの) ① 公園 (こうえん) ①	[专] [名] [名]	上野公园 上野 公园	N5
12	体育館 (たいいくかん) ④	[名]	体育馆	
13	ジュース (juice) ①	[名]	果汁	N5
14	財布 (さいふ) ①	[名]	钱包	N5
15	患者 (かんじゃ) ①	[名]	患者	N5
16	コンサート (concert) ①	[名]	音乐会	N4
17	新幹線 (しんかんせん) ③	[名]	新干线	N4
18	サマーセール (summer sale) ④ セール (sale) ①	[名] [名]	夏季打折 打折	N3
19	ドレス (dress) ①	[名]	洋装	N3
20	グッズ (goods) ①	[名]	商品, 物品	



←扫码听课哦



听力训练

1. 听录音，根据录音中的内容仿照例子写下相应的数字。

(1) 全部でいくらぐらいかかりましたか。

_____ 円です。

(2) 一日で何時間ぐらい勉強しますか。

_____ 時間です。

(3) 今年は何ヶ月ぐらい上海にいましたか。

_____ ヶ月です。

2. 听录音，根据录音中的内容，将正确答案写在括号中。

背景介绍：男生（男の人）和女生（女の人）在对话。

(1) () 女の方は、この後、何をしますか。

a. 病院に行きます。

b. 休みます。


c. 薬を飲みます。

(2) () 女の方は、今週の日曜日、何をしますか。

a. 何もしません。

b. 会社で残業します。

c. 博物館へ行きます。



←扫码听课哦



基础训练

1. 例 ^{れい} ^{うえ の こうえん} ^{はな み} ^い
上野公園／花見する／行く
→ ^{うえ の こうえん} ^{はな み} ^い
上野公園へ花見に行きます。
→ A: ^{なに}これから何をするんですか。
B: ^{うえ の こうえん} ^{はな み} ^い
上野公園へ花見に行くんです。
(1) ^{こうえん} ^{さんぽ} ^で
公園／散歩する／出かける
(2) ^{としょかん} ^{しりょう} ^{さが} ^い
図書館／資料を／探す／行く
(3) ^{いえ} ^{わす} ^{もの} ^と ^{かえ}
家／忘れ物を取る／帰る
(4) ^{たいいくかん} ^{しあい} ^み ^い
体育館／試合を見る／行く

2. 例 ^{れい} ^{ある} ^{そうだん}
歩く／相談する
→ ^{ある} ^{そうだん}
歩きながら、相談しましょう。
(1) ^た ^{はな}
食べる／話す
(2) ^{ほん} ^よ ^{べんきょう}
本を読む／勉強する
(3) ^の ^み
ジュースを飲む／テレビを見る
(4) ^{もんだい} ^と ^{かんが}
問題を解く／考える

3. 例 ^{れい} ^{きょうしつ} ^{がくせい} ^{さんにん}
教室には学生がいる。／3人
→ ^{きょうしつ} ^{がくせい} ^{さんにん}
教室には学生が3人もいます。
(1) ^{うち} ^{じてんしゃ} ^{さんだい}
家には自転車がある。／3台
(2) ^{さいふ} ^{じゅうまい}
財布にはカードがある／10枚
(3) ^{びょういん} ^{かんじゃ} ^{ごひゃくにん}
病院には患者が／500人



←扫码听课哦



口语训练

1. 例

A: 明日、①村上夏樹先生の講演会がありますが、いっしょに行きませんか。

B: わあ、すごい！行きましょう。場所は遠いですか。

A: ②電車で③一時間ぐらいです。①講演会は④3時に始まりますから、⑤1時半ごろに出発しましょうか。

B: わかりました。

(1) ①スポーツイベント ②バス ③20分 ④10時半 ⑤9時50分

(2) ①会社のパーティー ②車 ③30分 ④7時 ⑤6時15分

(3) ①コンサート ②新幹線 ③2時間 ④5時 ⑤2時

2. 例

A: いっしょに①本屋へ行きませんか。

B: ①本屋へ何をしに行くんですか。②村上先生の小説なら、家には③何冊もありますか…

A: でも、④サインはほしいでしょ？

B: あ、そうですね。では、買いに行きましょう。でも、⑤どの本がいいかな。

A: そうですね。じゃ、歩きながら、相談しましょう。

(1) ①スーパー ②野菜 ③何個 ④飲み物 ⑤どのジュース

(2) ①サマーセール ②ドレス ③何着 ④コート ⑤どんなコート

(3) ①コンサート ②あの歌手のCD ③何枚 ④グッズ ⑤どのグッズ