



Manuel d'Utilisation

Présenté par :

Bouakaz Abderraouf

Boucenna Abderrahmane

Bouchou Islam

Sehili Chaima

Dada Yacine

Encadré par :

Mme.Imene Saidi



help me

SOMMAIRE

Page d'Accueil	02
Catégories & Associations	02
A Propos de Nous	04
Comment ça Marche ?	06
Inscription	09
Connexion	10
Utilisation de Compte Association	11
Page de Catégories	13
Méthode de Paiement	14

Manuel d'Utilisation

Dans cette partie nous vous donnerons une vue globale de notre site web on expliquons toutes les fonctions dont nous disposons pour nos différents utilisateurs.



La division des fonctionnalités à votre disposition est faite come suite :

① - « Helpme » Logo / Accueil :

Ces 2 boutons seront disponibles dans toutes nos pages sauf quelques-uns (Où ils sont toujours disponibles mais en forme de **Flèche**) sont utilisés comme bouton de retour à l'Accueil (**Cette page**).

② - Catégories :

Lorsque vous survolez ce bouton, un sous-menu apparaîtra contenant **3 de nos catégories** de cas des personnes dans le besoin (**Éducatif** / **Santé** / **Autres**), on cliquant sur l' un des 3 catégories vous serais mener à


à une liste des cas spécifique des personnes dans le besoin en attente pour des dons.



(Voici comment le sous-menu s'affichera)

③ - Associations :

Il s'agit d'un bouton de lien comme le précédent mais cela vous amène à notre **liste d'associations accréditées** que nous avons chargées d'utiliser notre plateforme pour offrir l'aide à ceux qui en ont besoin.



Comme ceci, vous pouvez voir tous les détails de nos association (**Si vous êtes un donateur**) vous pouvez faire un don directement aux associations (En utilisant les coordonnées financières mentionnées respectivement), (**Si vous êtes une personne dans le besoin**) vous pouvez cliquer sur le bouton « **Envoyer un message** » et une fenêtre de discussion apparaîtra et vous pourrez les informer de votre cas, ils s'occuperont du reste pour vous.

The image shows a web form titled "New message" with a close button (X) in the top right corner. The form contains three input fields: "Recipient:", "Your E-mail:", and "Message:". Below these fields are two buttons: a grey "Close" button and a blue "Send message" button.

Voici comment s'affiche la boîte d'envoi de message à des associations, vous remplissez les champs nécessaires ([l'Email de recopiant](#), [Votre Email](#), [le Message](#)) concernant votre urgence médicale et vous cliquez sur le bouton « [Envoyer Message](#) »


④ - [À Propos de Nous](#) :

En cliquant sur ce bouton de lien, vous serez redirigé vers une page Web " [À propos de nous](#) ", cette page contiendra toutes les raisons et arguments sur " [Pourquoi nous choisir](#) " en dessous, vous trouverez une liste [des ingénieurs Web intelligents qui ont réalisé cette plateforme](#) avec leurs rôles dans l'équipe de développement mentionnés et leurs liens sociaux pour contact.

Ⓖ - [Footer](#) :

Cette partie est présente sur toutes nos pages web sauf ([Connexion](#) & [Inscription](#)) c'est une liste des liens concédés utiles avec nos coordonnées


De localisation et contact pour éviter le défilement de la souris.



ACCUEILCATÉGORIES ▾ASSOCIATIONS


ConnexionS'inscrire

Pourquoi nous choisir ?




Facile

Commencez à envoyer des dons en 10 minutes ou moins. Paiements instantanés et aucun processus d'approbation




Confiance

Depuis notre lancement en 2016, nous avons été approuvés par l'état en 2019 pour la collect des millions et aider les gens.



Liberté


Disponible à l'échelle nationale et mondiale dans toutes les principales devises. Crowdfunder tout ce que vous voulez.



Support






Notre support 24h/24 et 7j/7 et nos associations actives vous garantissent la meilleure expérience possible.

Rencontrer l'équipe




Yacine Dada

Développeur Front-End








"Ce fut un plaisir de travailler sur ce projet, aider les autres rend tout le monde heureux et améliore la vie dans la communauté."




Abdelrahmene Mounzir

Développeur Back-End








"Aider les autres est mon plaisir, je mets tout ce que j'ai appris dans ce projet afin que nous puissions faire une meilleure communauté."




Chaima Sehili

Développeur Back-End








"Quand j'ai entendu parler de ce projet, j'avais hâte de mettre la main dessus et de travailler avec mon équipe pour en faire une réalité."




Raouf Bouakkaz

Développeur Front-End








"J'ai toujours eu l'impression que les anciennes méthodes de don étaient lentes et peu fiables. Ce projet est la meilleure chose dans ma carrière."



Islam Bouchou

Développeur Back-End



"S'entraider est nécessaire en tant que société, c'est pourquoi j'ai aidé avec ce projet. Le regarder maintenant me rend fier."

(Footer)

Liens	Nos réseaux sociaux	Localisation
Accueil	Facebook	Sahat El Wiam , Sidi Bel Abbès 22000
Associations	Instagram	
Catégorie – Éducation	Twitter	E-mail
Catégorie – Santé	YouTube	Team10@esi-sba.Dz
Catégorie – Autres		N° Téléphone
À propos de nous		+213 48 74 94 52

© 2021 ESI-SBA Helpme. Conçu et Développé par Team10

⑦ - Comment Ça Marche ? :

C'est un lien d'ancrage, lorsque vous cliquez dessus il vous amène à la 4ème partie de notre page d'Accueil qui contient **un tableau expliquant comment utiliser notre site Web** en fonction de qui vous êtes (**Personne dans le besoin, Donateur, Association**).

Comment ça marche ?

Vous trouverez ici plus d'informations sur quel types de services nous proposons à nos clients et comment vous pouvez en bénéficier.

Si vous êtes Une Association :



Enregistrez-vous sur notre plateforme en faisant cela, vous pouvez commencer à ajouter les cas des personnes dans le besoin en utilisant votre **compte**.



Utilisez vos réseaux sociaux pour faire connaître vos cas ajoutés et informer les gens de notre plate-forme qui permet d'aider facilement les autres.



Tout est fait maintenant, vous n'avez plus à faire que d'attendre à la gentillesse des lecteurs de faire un don et tout l'argent sera envoyé en conséquence.

Si vous avez Besoin D'aide :



Visitez notre page d'**associations** certifiées, choisissez une qui vous convient le mieux et contactez-la par e-mail ou par numéro de téléphone.



Envoyez la toutes les informations et documents qu'elle a besoin concernant votre urgence et elle s'occupera du reste pour vous.



Une fois elle ajoutera votre cas à l'une des catégories (**Santé, Éducation, Autre**) nos donateurs pourront le voir et vous faire un don directement à votre compte.

Si vous êtes Un Donateur :



Visitez nos différentes catégories (**Santé, Éducation, Autre**) qui ont des cas d'urgence, choisissez un et faites-lui un don.



Effectuez le paiement selon votre cœur, nous n'imposons aucun montant fixe sur nos donateurs, tout montant est apprécié.




Nous vous remercions pour votre don et la personne que vous venez d'aider l'aussi, nous apprécions si vous aidez plus de gens quand vous pouvez.

Ⓑ - 2ème Partie de Notre Page d'Accueil :

C'est là que nous accueillons les gens dans notre association caritative, nous leur donnons une description de notre plateforme et de ce qu'elle fait, y compris ci-dessous une liste de nos catégories avec description.


Bienvenue à la charité helpme

Nous sommes une plate-forme caritative indépendante gérée par des associations Algériennes certifiées, nous atteignons tous les coins du pays en partageant l'espoir et en donnant l'aide à tous qui ont besoin, que ce soit en domaine : Éducative, Santé ... etc. Chaque jour, de plus en plus d'associations et des donateurs se joignent et participent à nos œuvres caritatives, avec cela le nombre de nos projets financés ne cesse d'augmenter et les gens trouvent avec qui partager leur joie. Avec votre aide, nous pouvons atteindre plus de personnes et résoudre leurs problèmes.




Education

Cette catégorie est proposée à ceux qui ont besoin d'aide pour des objectifs éducatifs qu'ils soit : Étudiants, Enseignants ... Ici, ils peuvent demander de l'aide pour Rembourser leur dette étudiante, Collecter plus d'argent pour s'inscrire à une bourse ... Votre aide est vraiment appréciée car ils sont l'avenir de demain.



Santé

Cette partie de la plateforme est dédiée à ceux qui ont besoin de soins médicaux urgents : Chirurgies, Paiement d'un fauteuil roulant, Don de sang ... Cette catégorie est aussi offerte aux personnels médicaux & aux hôpitaux qui ont besoin de nouveaux équipements et technologies. Les dons ici sont toujours appréciés.



Autres

Ici, vous trouverez tout ce qui n'est pas lié à la santé ou à l'éducation, cela varie Des dons physiques, Du financement pour construire des camps pour les sans-abri ou bien pour la plantation des arbres en masse pour lutter contre la déforestation. Les dons ici affectent directement la communauté, donc chaque euro compte.

Ⓒ - 3ème Partie de Notre Page d'Accueil :

Dans cette partie, nous montrons à nos visiteurs nos réalisations statistiques et analytiques pour leur faire savoir que nous aidons la communauté autant que possible et que nous continuerons à le faire.

Statistiques Techniques

Depuis nos débuts en 2016, de nombreux événements sont passés et pour montrer ce que nous avons donné à la communauté, nous avons rassemblé ces analyses qui représentent le travail acharné que nous faisons ici.



€ 72 M
Fonds Levés



4345
Dons



2088
Projets Terminés



216
Associations

⑤ - 5ème Partie de Notre Page d'Accueil :

Cette partie présente à nos donateurs un ensemble de cas urgents qui sont **proches d'atteindre leur objectif financier**, ces cas sont choisis parmi nos 3 listes mentionnées précédemment.



Commencez à **aider** les gens maintenant !

Voici des exemples des cas urgents que nous avons , choisissez celui qui vous convient et vous pouvez lui faire un don en un seul clic.




Patient Cancéreux

Je suis atteint d'un cancer et j'ai besoin d'aide pour ma chirurgie et mon traitement de chimiothérapie, si il vous plait ayez pitié de moi et donnez-moi un coup de main.

87 %

[Donner](#) [Détails](#)



Aider les enfants

Nous avons trouvé un groupe d'enfants ayant désespérément besoin d'aide principalement dans le domaine de l'éducation, donc nous avons créé cet article pour que vous puissiez les aider.

35 %

[Donner](#) [Détails](#)



Aider un inconnu

J'ai besoin de votre argent en ce moment, donnez-le-moi ou vous en subirez les conséquences. *sort un flingue* , donne moi ton argent maintenant !

48 %

[Donner](#) [Détails](#)

⑥ - 6ème Partie de Notre Page d'Accueil :

Ici, nous montrons à nos visiteurs quelques avis de nos donateurs occasionnels ou bien les grands contributeurs à notre plateforme des dons.



Que disent les gens à propos de nous



"Je ne comprends pas comment nous avons fait des dons sans l'aide de cette plate-forme auparavant, cela facilite grandement les dons et les demandes d'aide."

- Raouf Bouakkaz



"Je ne sais pas quoi dire d'autre, les résultats de ce que font nos associations ici parlent d'eux-mêmes."

- Islam Bouchou



"Exactement ce que je cherchais. Je tiens à vous remercier personnellement pour votre plate-forme exceptionnelle. Merci beaucoup pour votre aide."

- Abdelrahmene Mounzir



"Helpme est la vraie affaire ! Je suis vraiment impressionné à plusieurs niveaux. Je souhaite bon courage à nos associations et je remercie nos donateurs."

- Chaima Sehlil



"moi je comprend pas le français."

- Nassim Rayan Zargani



"J'adore votre système. Je ne suis pas en mesure de vous dire à quel point je suis heureux avec Help Me, c'est exactement ce qui manquait à notre financement participatif."

- Yacine Dada

⑥ - S'inscrire :

Comme vous pouvez le voir, cette partie est destinée à nos associations, à ceux qui veulent s'inscrire et commencer à accepter des offres et à aider les autres. Nous leur présentons un formulaire d'inscription à remplir et en faisant ça nous, les administrateurs, obtenons leurs informations, **vérifions sa validité** et nous nous **assurons que tout est réel et certifié**, puis leur envoyer un e-mail soit en refusant leur inscription, soit en l'acceptant. S'ils sont acceptés, ils peuvent commencer à utiliser notre plateforme selon nos conditions d'utilisation.

← **Formulaire d'inscription**

Déposez ici le logo de votre association ou [Parcourir](#)

Nom d'association

Numéro de téléphone

E-mail

Mot de passe

Confirmez le mot de passe

Lieu d'association

Déposez ici le certificat fourni par l'état qui prouve que vous êtes une association valide ou [Parcourir](#)

Powered by PQDNA

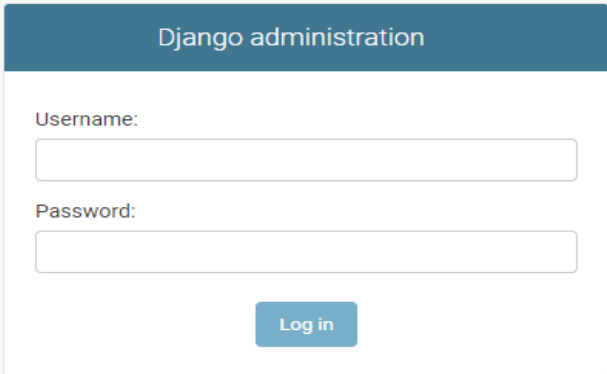
N° de compte CCP - Clé CCP

☐ J'ai lu et j'accepte les [Termes et Conditions](#)

SOUMETTRE

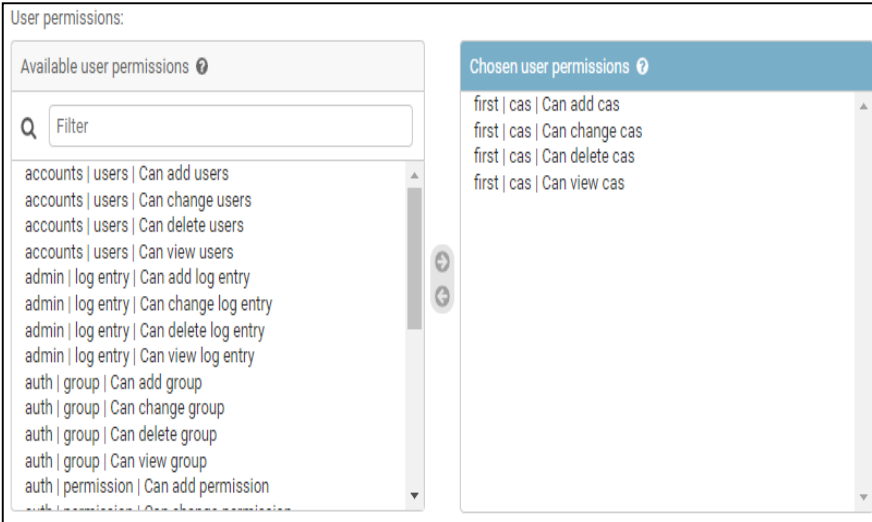
⑦ - Connexion :

Si vous êtes une association inscrite et vous voulez accéder à votre compte comme association appuyer sur les bouton « **Connexion** » sur la navigation bar de notre site après click, cette page vous apparaitre pour remplir le **Nom d'Utilisateur** et le **Mot de Passe**.



The screenshot shows the Django administration login interface. It features a dark blue header with the text "Django administration". Below the header, there are two input fields: "Username:" and "Password:". A blue "Log in" button is positioned below the password field. The entire form is centered on a light gray background.

Après l'inscription de l'association le **SuperUser** va vérifier les documents de l'association (agrément). Si elle vérifie les conditions le **SuperUser** va lui donne la main pour accéder au Admin Panel en précisant las permissions donnée à l'association (**Ajouter**, **Modifier** et **Supprimer** des cas)

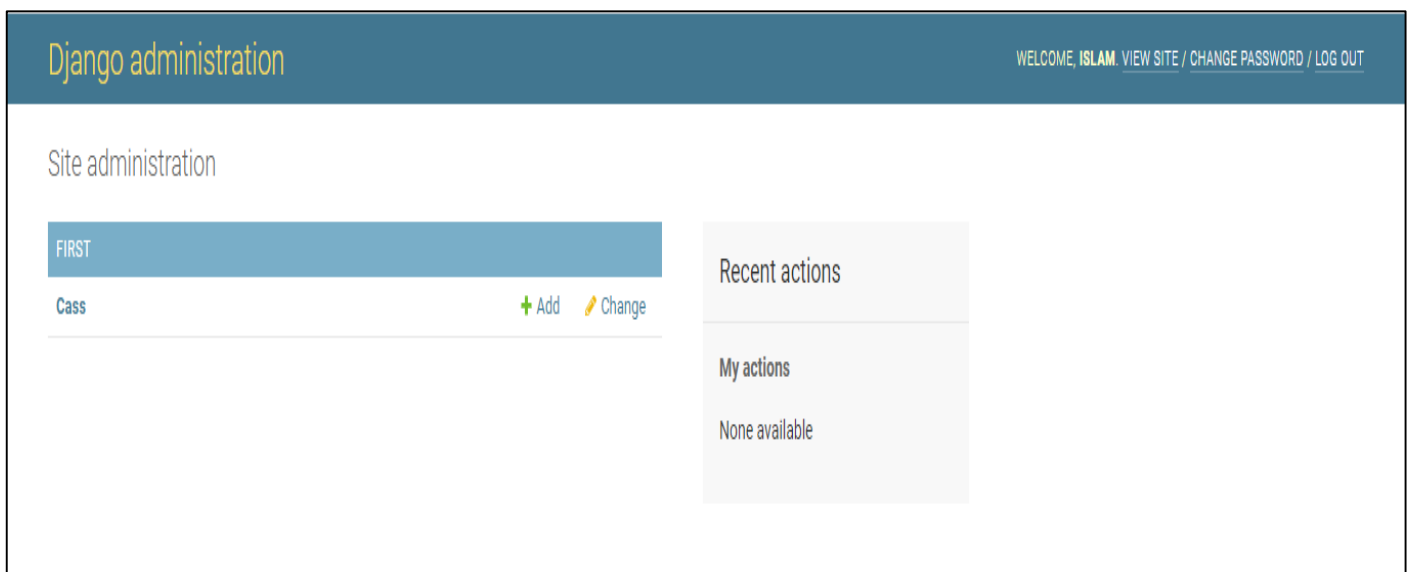


The screenshot displays the "User permissions" configuration page in the Django administration interface. It is divided into two main sections: "Available user permissions" on the left and "Chosen user permissions" on the right. The left section includes a search bar labeled "Filter" and a list of permissions such as "accounts | users | Can add users", "accounts | users | Can change users", "accounts | users | Can delete users", "accounts | users | Can view users", "admin | log entry | Can add log entry", "admin | log entry | Can change log entry", "admin | log entry | Can delete log entry", "admin | log entry | Can view log entry", "auth | group | Can add group", "auth | group | Can change group", "auth | group | Can delete group", "auth | group | Can view group", and "auth | permission | Can add permission". The right section, titled "Chosen user permissions", shows a list of selected permissions: "first | cas | Can add cas", "first | cas | Can change cas", "first | cas | Can delete cas", and "first | cas | Can view cas". Arrows between the two sections allow for moving permissions back and forth.

Ⓐ - Utilisation de votre **Compte d'Association** :

Après la connexion vous serez dirigé vers la page **Admin** qui est composé de :

- **View Site** : Pour revenir à notre page home.
- **Change Password** : Où l'utilisateur peut modifier son profile.
- **Log Out** : Pour faire un log out de votre profil sur Admin panel.
- **Add Cases** : Où l'association peut ajouter des cas (Un formulaire vous sera présenté et après remplissage et validation le cas sera ajouter)



(Voici le formulaire a remplir présenté a les association , tous les champs sont obligatoire pour la validation et l'ajout des cas)

FIRST

Cass [+ Add](#)

Add cas

Titre: Nom: Prenom: Img: Aucun fichier choisiResumé: Description: Age: Wilaya: Email: Category: Montant requis: Montant initial: [Save and add another](#)[Save and continue editing](#)[SAVE](#)

- **Change Cases** : pour que l'association changer leurs cas ou les Supprimer.

Select cas to change

Action: 0 of 2 selected

- ☐ CAS
- ☐ cas object (3)
- ☐ cas object (2)

2 cass

Select cas to change

Action: 2 of 2 selected

- ☒ CAS
- ☒ cas object (3)
- ☒ cas object (2)

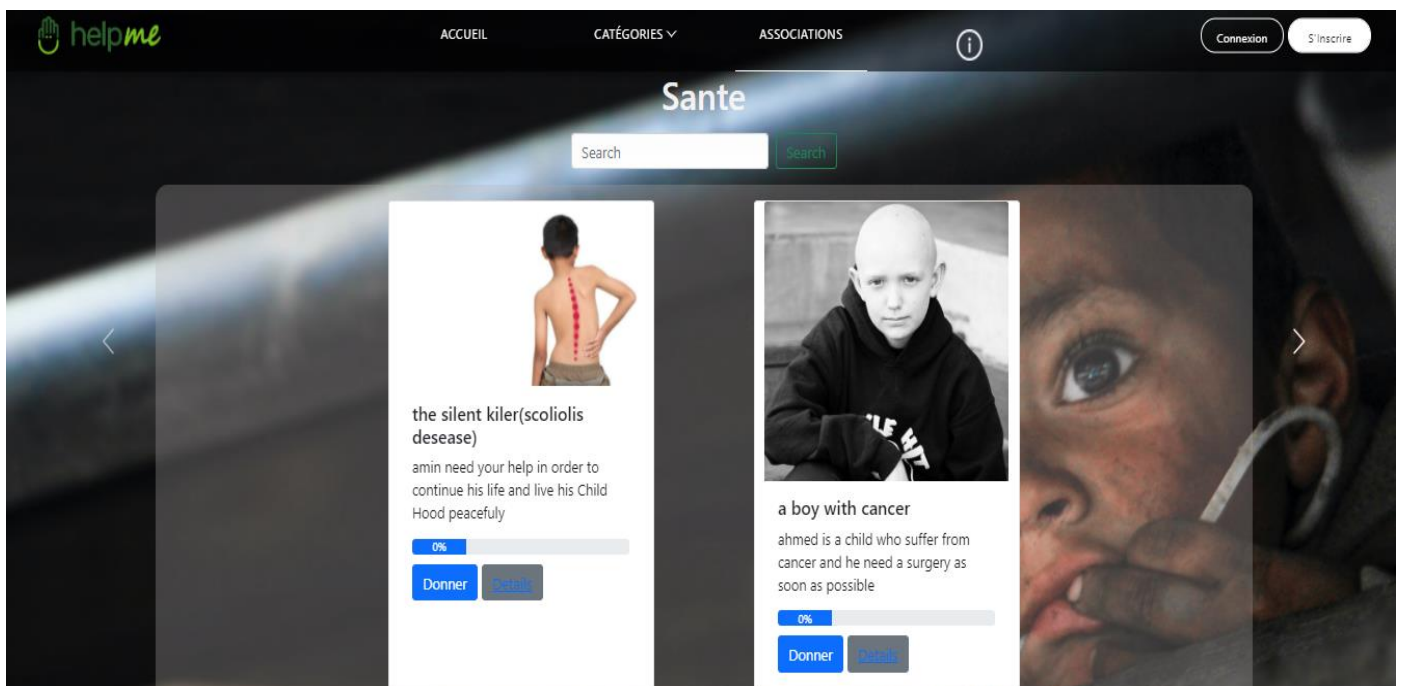
2 cass

Après la création des cas, ces derniers va se placer dans une nouvelle page chacun selon son catégorie (**Santé**, **Education**, **Autre**)

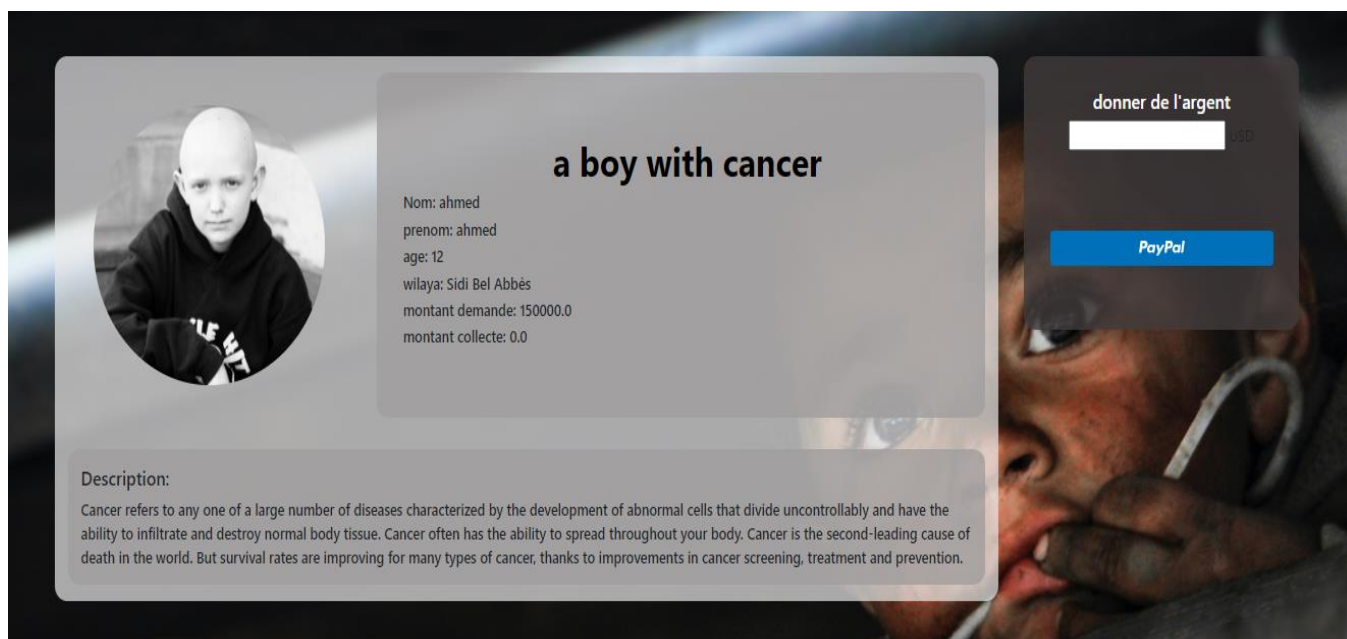
Ⓑ - Page des Catégories :

Cette page contiendra tous les cas avec ses informations (**Sans Détails**) classée selon leurs catégories. Prenons par exemple la page santé vous sera dirigée vers une page qui contiendra tous les cas de Santé et qui a les fonctionnalités suivant :

- **Bar de Recherche filtré** : Pour rechercher à un certain cas selon les wilayas (par exemple on peut rechercher par wilayas)
- **Bouton de Détails** : Qui va vous dirigez vers une page détaillée contiendra toutes les informations de ces cas où le donateur peut faire un don.



On clique sur le bouton « Détails » vous serez dirigé vers une page qui contiendra tous les détails de certain case :



© - Méthode de Paiement :

Le donateur peut faire un don pour ce cas par **PayPal** en utilisant (**PayPal Slide Intégration**) en spécifiant le montant et appuyant sur le bouton **PayPal** en bleu.

