

2018-08-14

Earliest date

2023-06-30

Latest date

STARK Background

1/4/2017



6/30/2023



0.02

Minimum Price

6.04

Maximum Price

3.10

Average STARK price

4.77

Daily Average Price Change


36.71

Average Trading Volume (Million)

STARK Stock Price Historical Data



News Topic



| Date | Topic | Description |
|------------|------------------|---|
| 2018-08-14 | Others | คำอธิบายและวิเคราะห์ของฝ่ายจัดการ ไตรมาสที่ 2 สิ้นสุดวันที่ 30 มิ.ย. 2561 |
| 2018-08-14 | Performance | สรุปผลการดำเนินงานของบจ. ไตรมาสที่ 2 (F45-1) |
| 2018-08-21 | Warrant | แบบรายงานผลการใช้สิทธิของ SMM-W4 (F53-5) |
| 2018-08-22 | Warrant | กำหนดการใช้สิทธิครั้งสุดท้ายและขอพักการขายหลักทรัพย์ SMM-W4 |
| 2018-08-30 | Business Related | การห้ามซื้อหรือขายและพ้นสภาพจากการเป็นหลักทรัพย์จดทะเบียนของ SMM-V |
| 2018-09-05 | Warrant | กำหนดการใช้สิทธิของ SMM-W4 |
| 2018-09-21 | Warrant | 25 กันยายน 2561 เป็นวันซื้อขายสุดท้ายของ SMM-W4 |
| 2018-09-21 | Warrant | แบบรายงานผลการใช้สิทธิของ SMM-W4 (F53-5) |
| 2018-10-22 | Warrant | แบบรายงานผลการใช้สิทธิของ SMM-W4 (F53-5) |
| 2018-10-25 | Right Offering | หนังสือขอขายวันที่ 26 ตุลาคม 2561 |

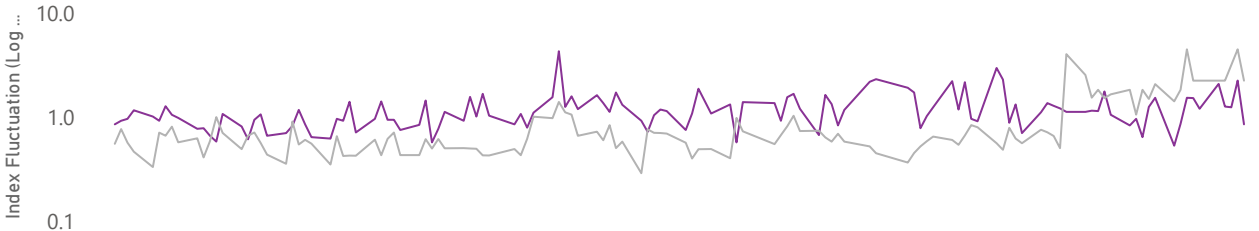
Sectoral Analysis

Date

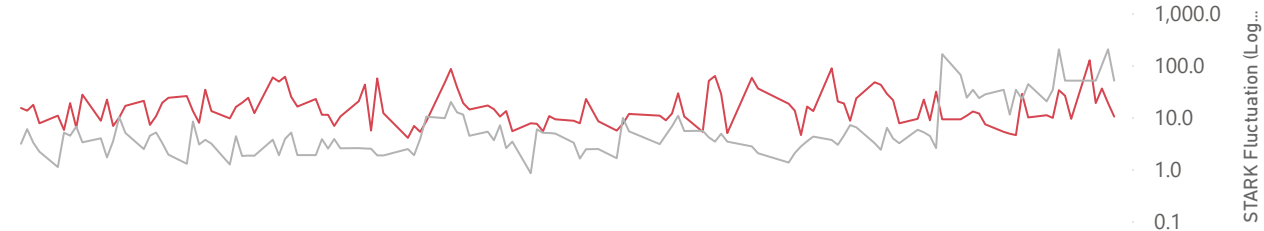
1/1/2023

6/30/2023

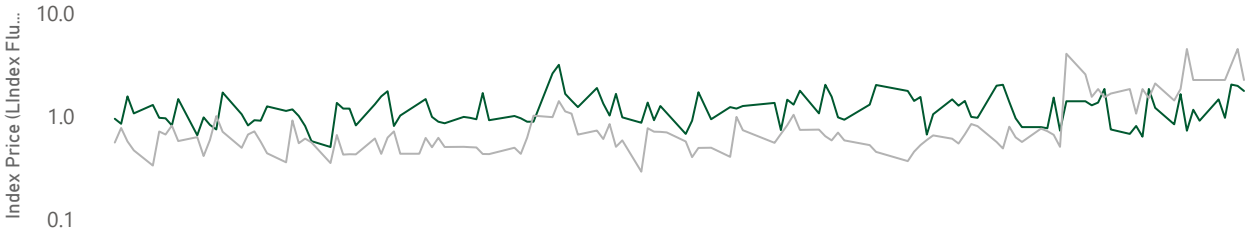
AGRO STARK



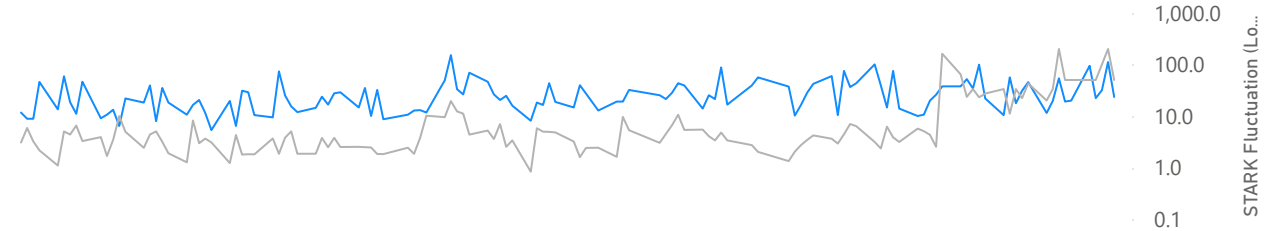
CONSUMP STARK



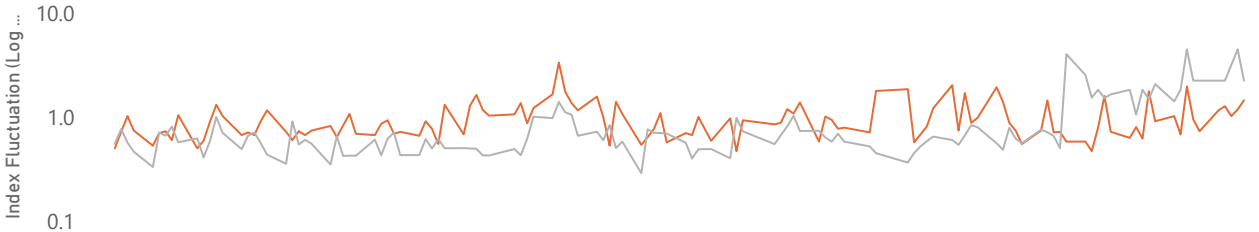
FINCIAL STARK



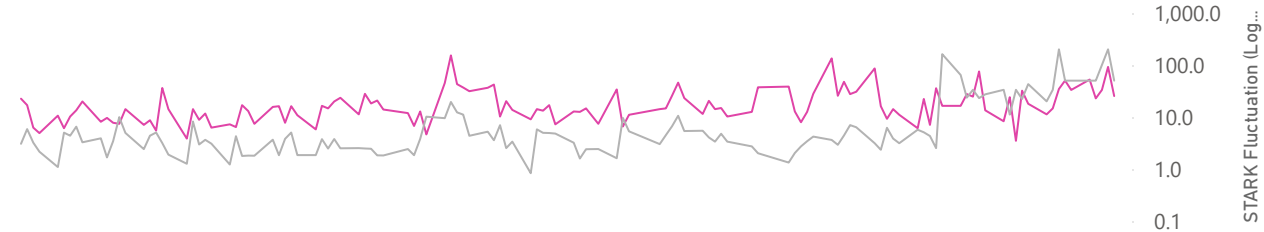
INDUS STARK



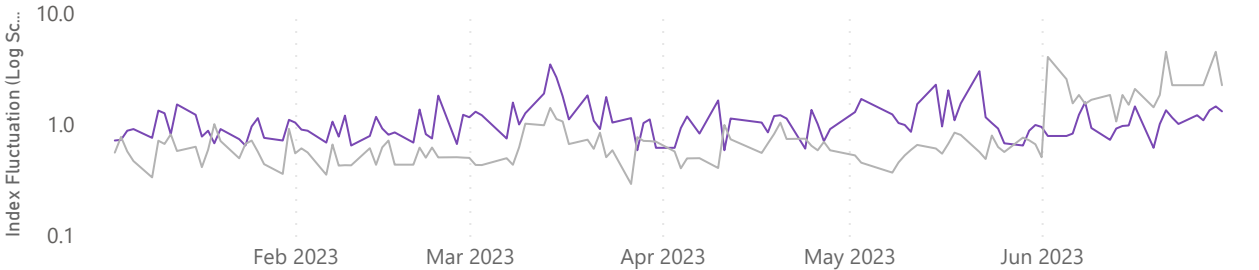
PROPCON STARK



RESOURC STARK



SERVICE STARK



TECH STARK

