
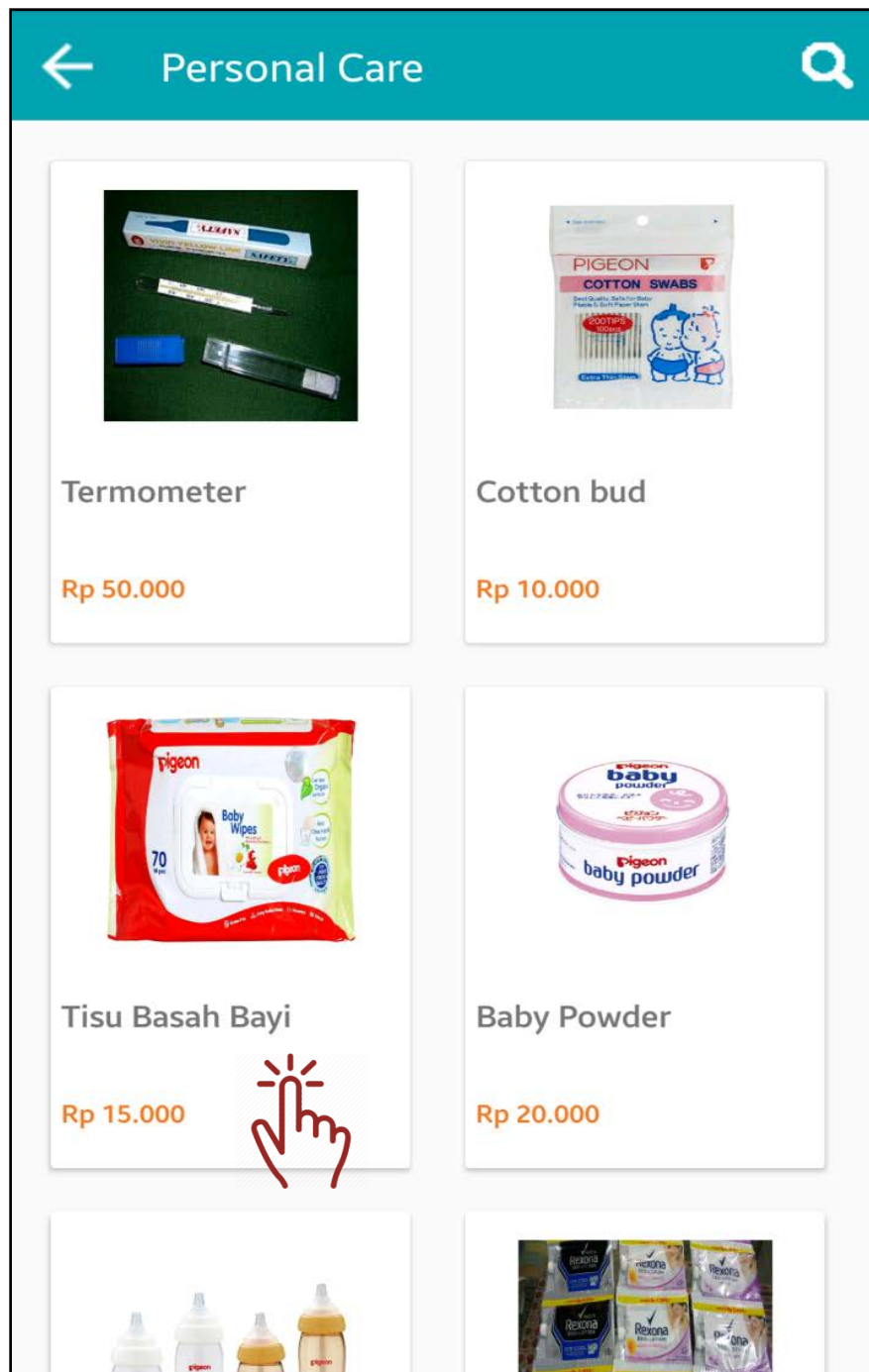


Setelah pengguna login ke aplikasi, maka pengguna akan diarahkan ke halaman utama aplikasi. Jika pengguna ingin melakukan transaksi, maka ia dapat memilih salah satu dari kategori yang tersedia di halaman tersebut. Selain itu, pengguna juga bisa memilih menu dengan tombol lambang  atau melihat keranjang belanjaan (*cart*) jika sudah terisi barang.



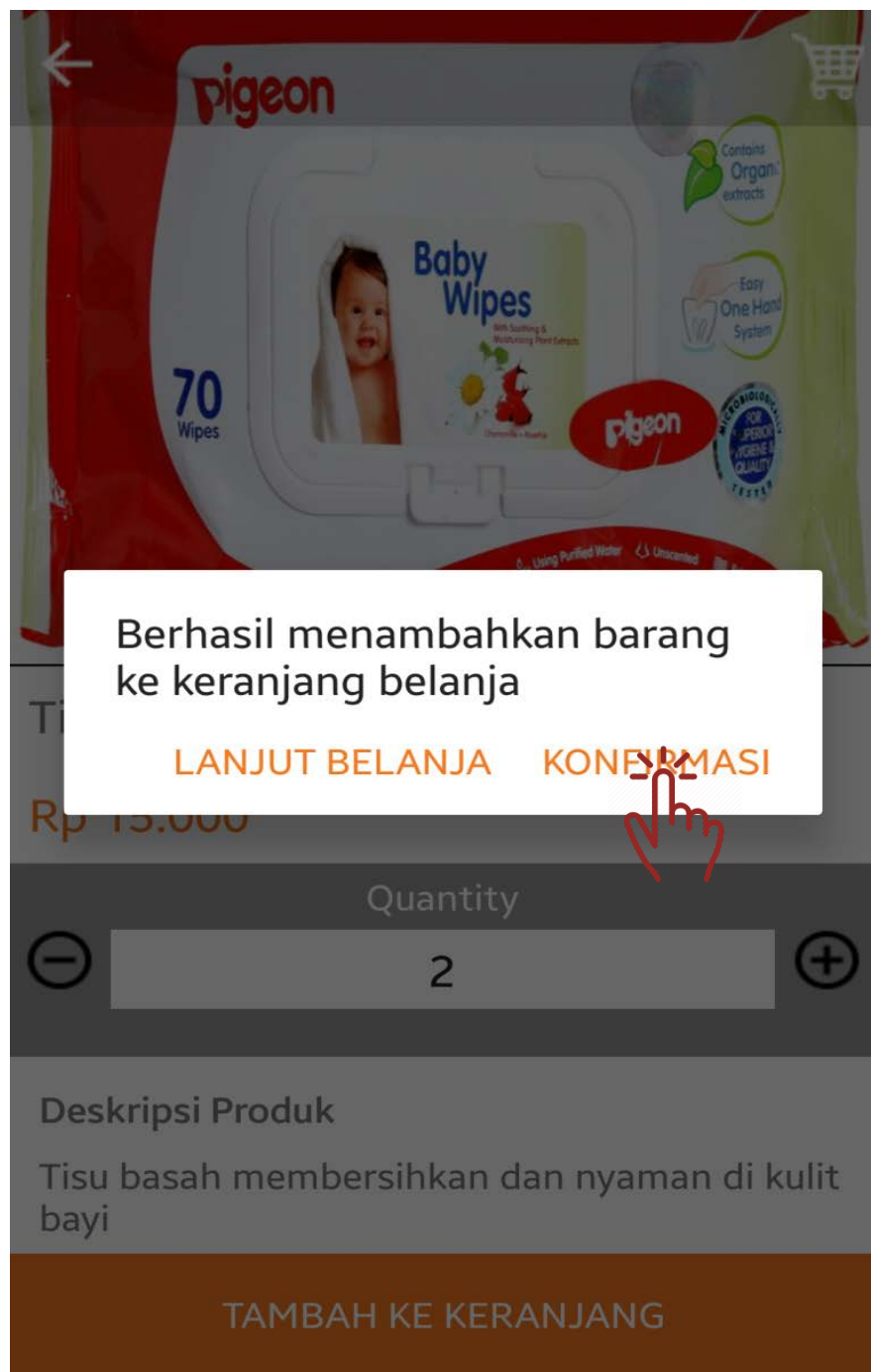
Saat pengguna memilih salah satu kategori dari yang tersedia di aplikasi, maka aplikasi akan diarahkan ke daftar barang yang termasuk dalam kategori yang dimaksud. Untuk melihat lebih banyak produk, maka pengguna bisa melakukan *scroll* ke bawah. Untuk memilih produk yang diinginkan, pengguna cukup melakukan *tap* di produk tersebut.



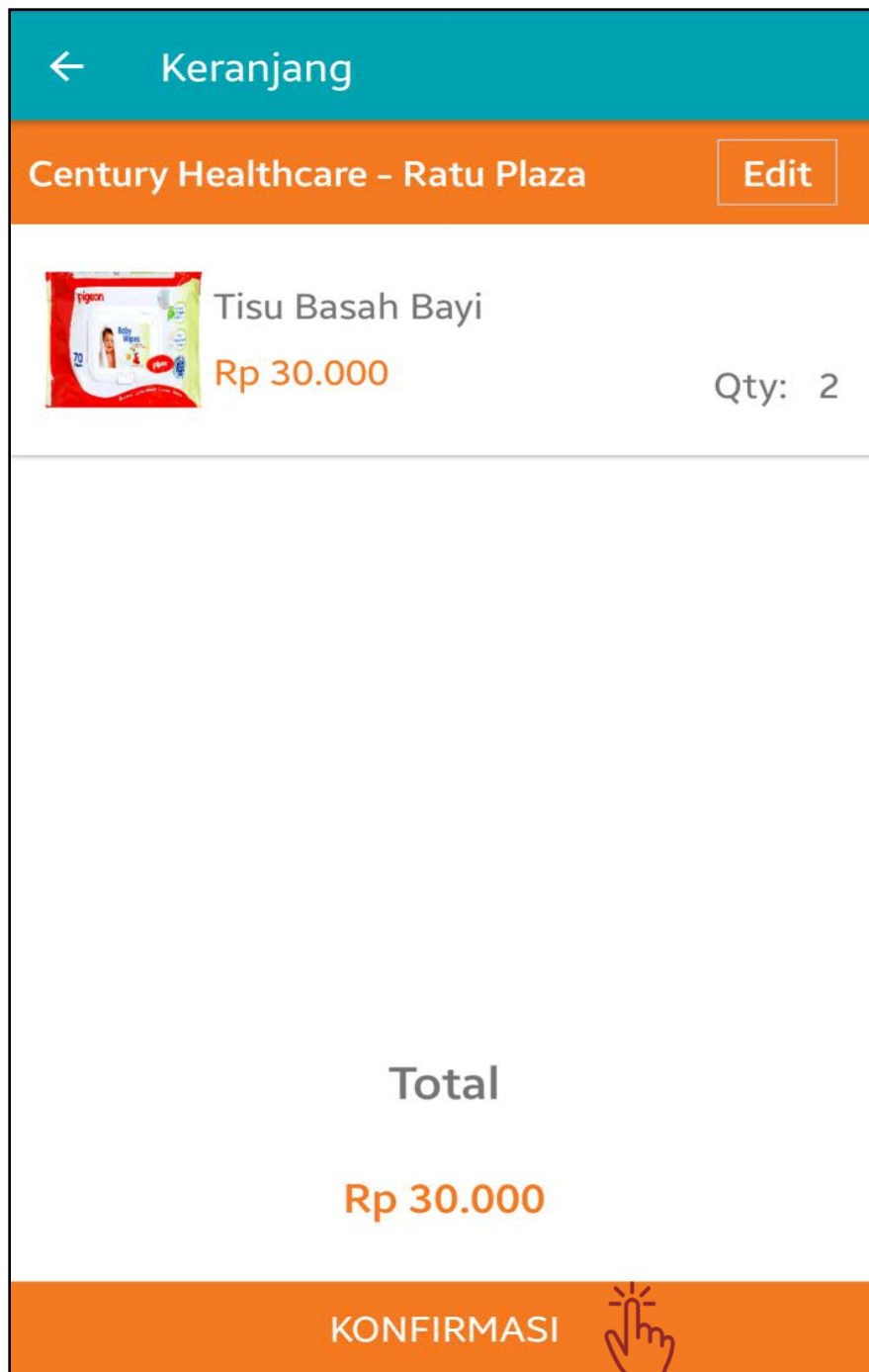
Jika pengguna sudah memilih ke produk yang diinginkan, maka akan diarahkan ke halaman detail produk yang memuat informasi harga dan deskripsi produk. pengguna bisa memasukkan produk ke keranjang belanjannya dengan terlebih dahulu memasukkan jumlah (*quantity*) produk yang diinginkan.



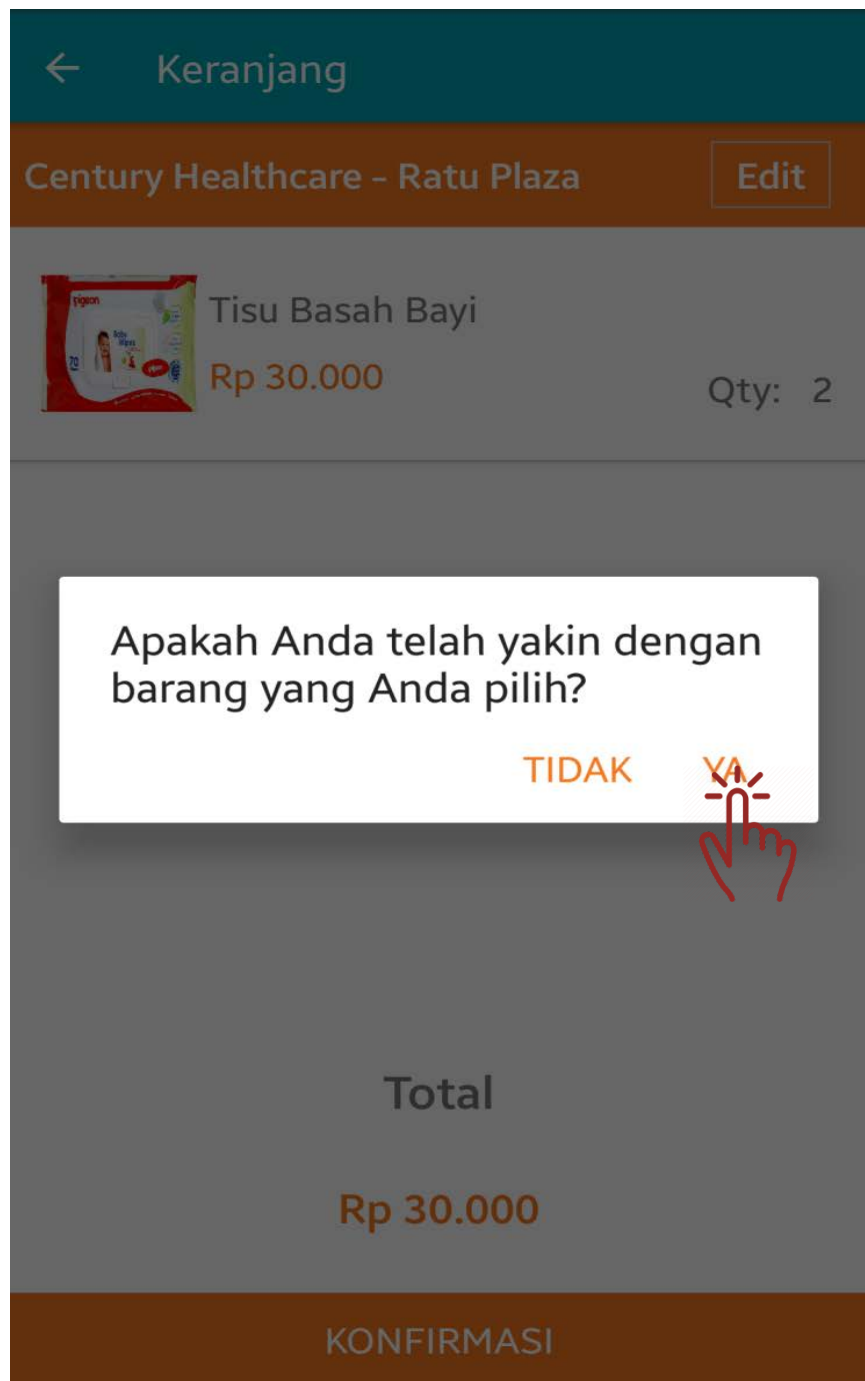
Pengguna kemudian dapat memasukkan produk belanjaan mereka setelah selesai memilih kuantitas ke dalam *cart* dengan memilih tombol "Tambah ke Keranjang".



Ketika pengguna menekan tombol konfirmasi, akan muncul sebuah kotak dialog yang berisi pesan "Berhasil menambahkan ke keranjang belanja". Pengguna dapat mengulang proses tersebut untuk menambah produk yang akan dibeli dengan pilihan "Lanjut Belanja". Jika merasa sudah cukup, pengguna dapat memilih pilihan "Konfirmasi" dari kotak dialog untuk mengakses keranjang belanja atau mengaksesnya dari menu di halaman utama.



Pilihan "konfirmasi" akan mengarahkan pengguna ke keranjang belanjannya, di sana pengguna bisa mengedit barang belanjannya, melihat harga yang harus dibayar atau melakukan konfirmasi pembayaran dengan pilihan "konfirmasi".



Akan muncul kotak dialog "Apakah Anda telah yakin dengan barang yang Anda pilih?". Jika ingin kembali mengecek barang di keranjang belanja pengguna bisa menekan "Tidak". Sementara jika pengguna sudah yakin melanjutkan bisa menekan "Ya".





## Status Pembelian

Total Harga:

**Rp 30.000**

Kode Transaksi:



1709 1100 0447 4

Lokasi Pengambilan:

Century Healthcare - Ratu Plaza  
JL. Jenderal Sudirman Kav. 9,  
Sudirman - South Jakarta Ratu Plaza  
Ground Floor 0 - 06, 10270, RT.1/  
RW.3, Gelora, Tanah Abang, Central  
Jakarta City, Jakarta 10270

Apabila pengguna menekan "Ya" di kotak dialog konfirmasi pada halaman belanja, maka pengguna akan diarahkan ke halaman status pembelian yang memuat info harga total, kode transaksi dalam bentuk *barcode*, serta lokasi pengambilan. Adapun jika pengguna telah menekan back, bisa mengakses lagi status pembelian dari menu di halaman utama.