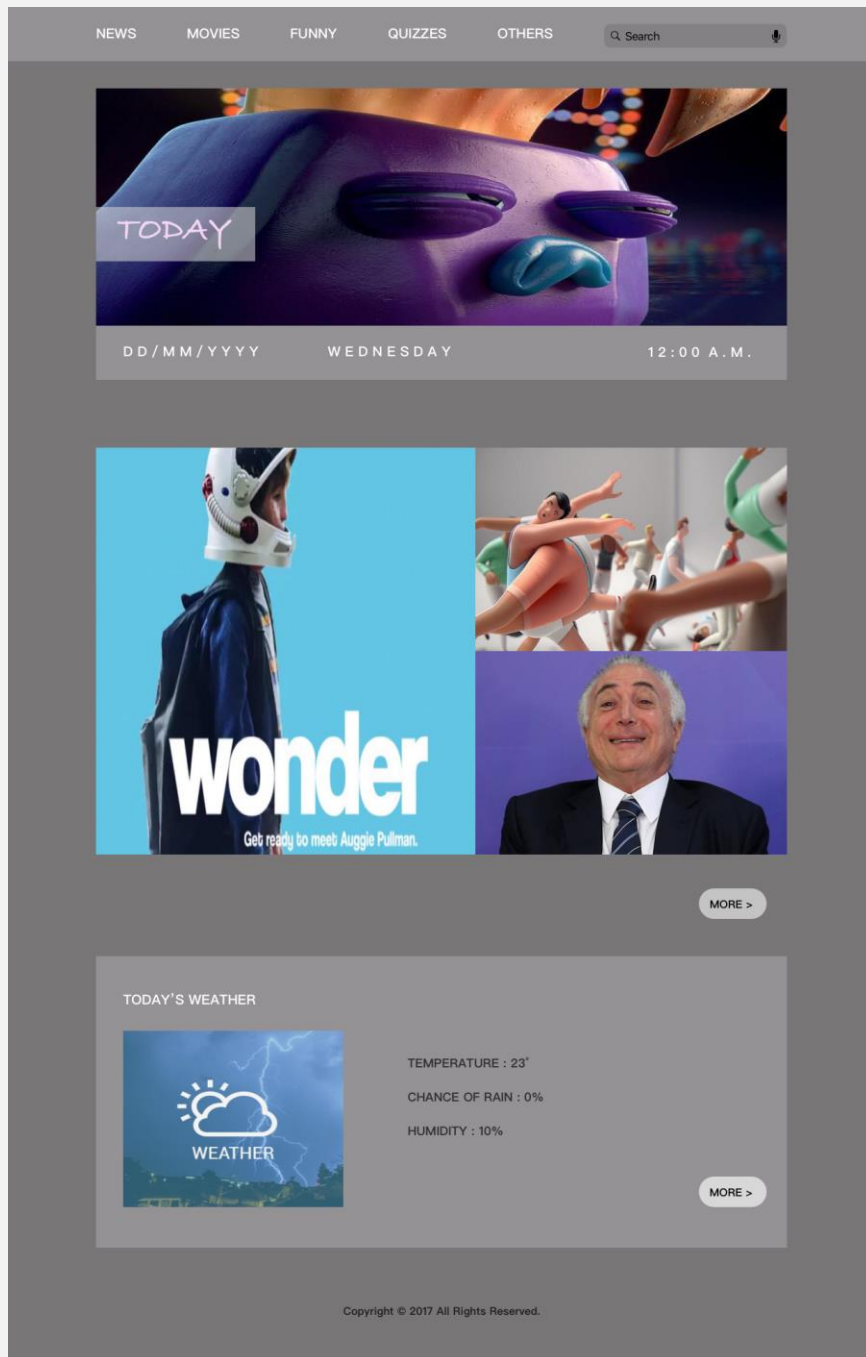


RWD_DESIGN 作業

I105I9005 陳郁玟



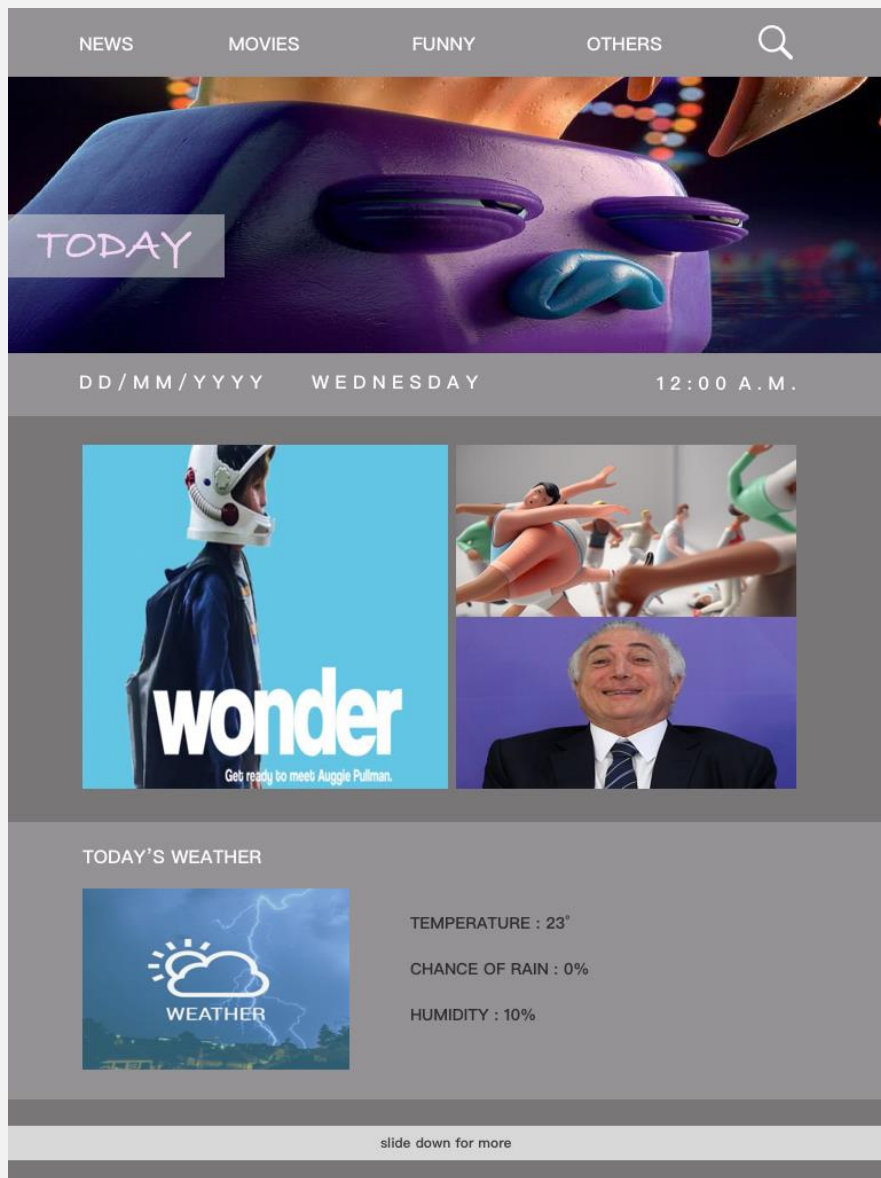
L

■ 設計：

- 1) 主導覽列的固定。
- 2) 點選圖片內容會反黑，呈現文字。

■ 目的：

- 1) 方便使用者選取導覽列，不會因為頁面往下拉而使導覽列消失。
- 2) 使用者能夠清楚的知道自己點選的是哪一個欄位。




M

■ 設計：

- 1) 減少導覽列顯示的項目。
- 2) 在最下面增加了按鈕可以顯示更多內容，
- 3) 將按鈕底色換成比較明顯的顏色。

■ 目的：

- 1) 因為版面的縮減，這樣看起來才不會太擠。
- 2) 原本的按鈕在每個欄位的下面都有一個，為了讓使用者在不同的裝置方便瀏覽又不占空間，將按鈕置放在最下方。
- 3) 方便使用者觀看，知道要點擊哪裡。



S

■ 設計：

- 1) 導覽列變成了漢堡選單。
- 2) 每個欄位分別縮減到一排一個。
- 3) 內文的文字相對減少。

■ 目的：

- 1) 對於小的裝置，能夠大幅縮小空間。
- 2) 即使要點選內容，一排一排的設計也不會顯得太過複雜繁瑣。
- 3) 因為版面小，看到的內容盡量呈現重點方便了解。