



RAPPORT DE Maquette-N1

Y O U C O D E

Réalisé par :
YAHYA BOUHLAL

Année universitaire 2019/2020

18 / 12 /2019

Premier pas dans le Web Design

Contexte du projet

Vous faites partie de l'équipe design du site d'une agence de communication, votre mission est de reproduire les éléments manquants au dossier du projet partagé dans le drive de la classe. le dossier contient:

- ★ L'image du design du site web (wireframe low & high fidelity en version bureau)
- ★ Les assets
- ★ UI Style guide

Compétences requises

- ★ Prise de main des outils de Wireframing low/high fidelity (ex : Photoshop, Balsamiq)

Compétences visées

- ★ Maquetter une application
 - Niveau1

Durée

- 09 jours

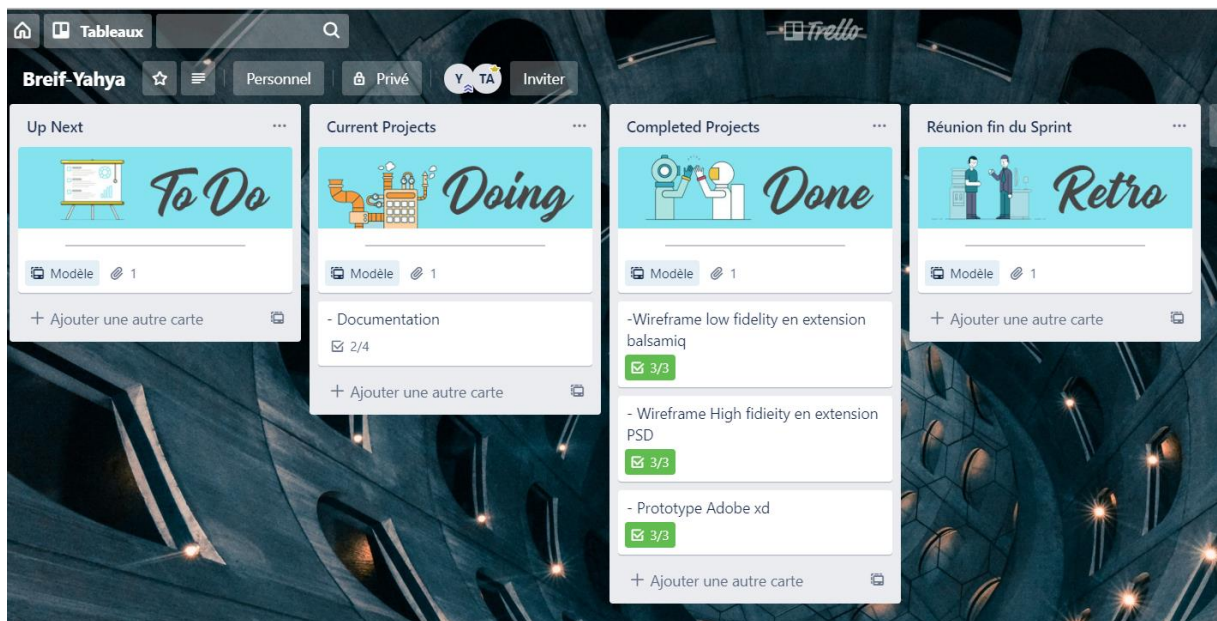
Livrables

- ★ Tableau trello de chaque île décrivant comment vous allez procéder pour atteindre l'objectif escompté.
- ★ Repo Github (avec des commits journalières) du dossier complet incluant les éléments suivants :
 - Low fidelity wireframe (un projet balsamiq).
 - High fidelity wireframe (un projet photoshop avec deux art board de plus représentant les versions tablet et mobile du site.

Déroulement

→ Journée 1:

Organisation du groupe (Trello).



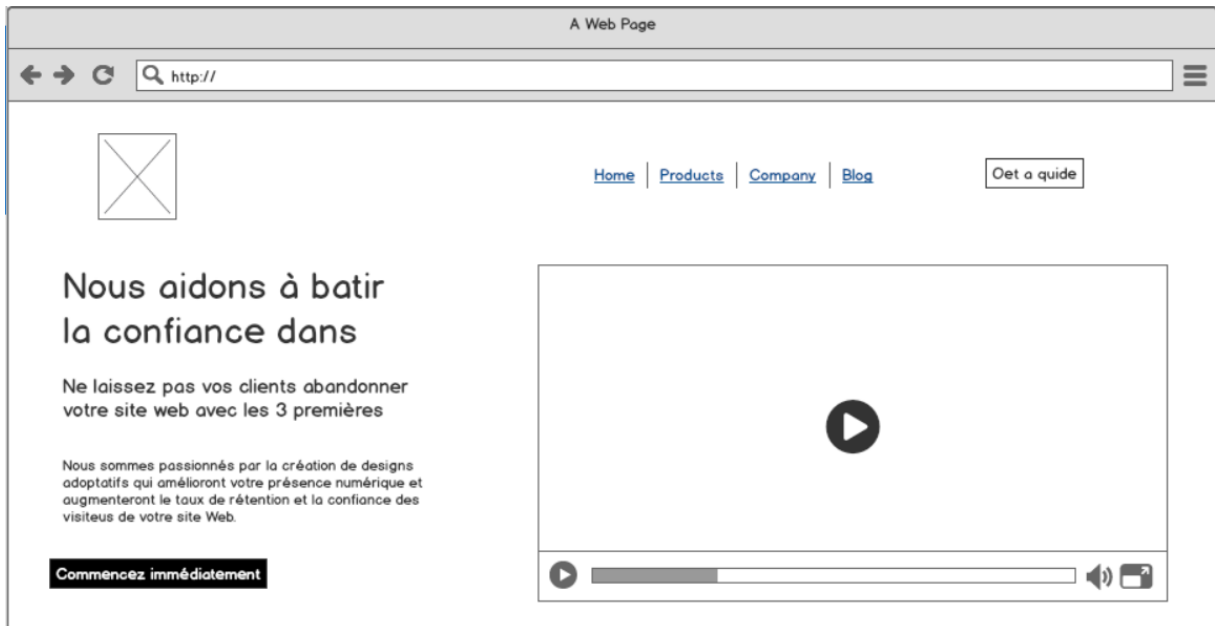
◆ Documentation

- 8-points Grid system, Vertical Rhythm, Modular Grid, Vertical Scale

◆ Ajout des couleurs dans le swatch photoshop depuis la charte graphique



◆ Wireframe low fidelity en extension balsamiq



- **Journée 2:**
 - Documentation:
 - Atomic Design, Responsive web design
 - Finalisation du design bureau du site web



Notre équipe est opérationnelle

Ti Jani



Internet Marketer

Chou Ni



Internet Marketer

Ouad id



Internet Marketer

Ja Bane



Internet Marketer

Laissez-nous vous épater

Prêt à aller plus loin ?

Commençons par parler de votre projet ou de
votre idée et découvrons comment YouCode
Studio peut vous aider à développer votre
entreprise

[Obtenir un devis](#)

[Consultation libre](#)

-Wireframe High Fed. finalisation de la version bureau en extension psd



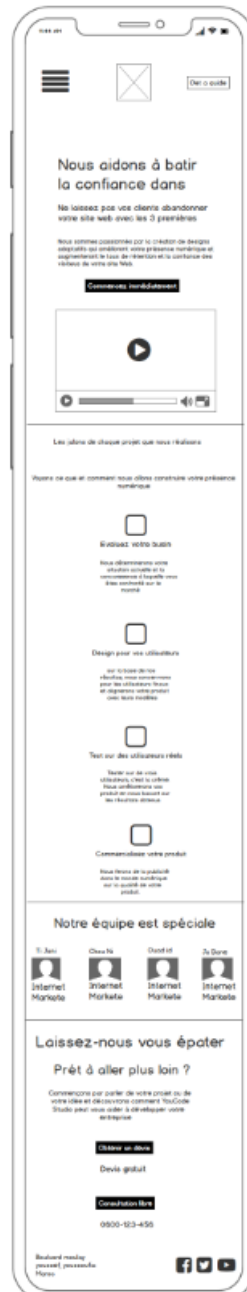
- **Journée 3-4 :**
 - Design de la version tablette du site
 - Documentation :
 - UI vs UX
 - Low Fed. Wireframe de la version tablette



- High Fed. Wireframe de la version tablette



- **Livrables Journée 5 :**
 - Low Fed. Wireframe de la version mobile



- High Fed. Wireframe de la version mobile

Nous aidons à bâtir la confiance dans la conception

Nous sommes convaincus que la confiance de chaque client est la clé de son succès. Nous aidons à bâtir la confiance dans la conception de produits et services numériques. Nous aidons à bâtir la confiance dans la conception de produits et services numériques.

Les plans de chaque projet que nous réalisons

Bâtir votre confiance

Nous aidons à bâtir la confiance de chaque client. Nous aidons à bâtir la confiance de chaque client. Nous aidons à bâtir la confiance de chaque client.

Design pour votre business

Nous aidons à bâtir la confiance de chaque client. Nous aidons à bâtir la confiance de chaque client. Nous aidons à bâtir la confiance de chaque client.

Tout ce que vous devez savoir

Nous aidons à bâtir la confiance de chaque client. Nous aidons à bâtir la confiance de chaque client. Nous aidons à bâtir la confiance de chaque client.

Comment nous vous aidons

Nous aidons à bâtir la confiance de chaque client. Nous aidons à bâtir la confiance de chaque client. Nous aidons à bâtir la confiance de chaque client.

Seuls nos clients et leurs données

David Bouchard, Directeur Général

Nous aidons à bâtir la confiance de chaque client. Nous aidons à bâtir la confiance de chaque client. Nous aidons à bâtir la confiance de chaque client.

Benjamin Gauthier, Directeur Général

Nous aidons à bâtir la confiance de chaque client. Nous aidons à bâtir la confiance de chaque client. Nous aidons à bâtir la confiance de chaque client.

Nous aidons à bâtir la confiance de chaque client.


- **Journée 6 :**
 - Reproduire la charte graphique

UI STYLE GUIDE

01-Colors



Dark Gray
#3d3d3f #6c6d70



Light Gray
#e8eae9



Bleu
#3f549c #5067b3 #7086cc



Teal
#35c2d #5cdce6 #91ecf2



Purple
#5f539b #776bb3 #998fcc

02-Gradients



Bleu Teal
0%#5f539b 50% #5067b3 100% #35c2cd



Purple Blue
copy CSS to get gradient stops



Dark Purple Blue
copy CSS to get gradient stops

03-Typography

Titles & headings

Heading 1 - 54px

Heading 2 - 36px

Heading 3 - Regular, 28px

Heading 4 - medium, 24px

Heading 5 - bold, 20px

Heading 6 - blod, 20px

Body text

20 px lorem ipsum dolor sit amet,
Consectetur adipiscing elit. Duis sed
urna sed neque blandit gravida
vitae bibendum dictum, nisl nisi.

Bold Italic [Heperlink](#)

- unordered list

- unordered list

1- Ordered list

2- Ordered list


Small text - 16px

04-Buttons

Styling



Normal



Hover

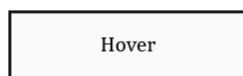


Active

Other styles



Normal



Hover



Active

Sizes

Large

256 x 64 pixel

Medium

208 X 56 pixel

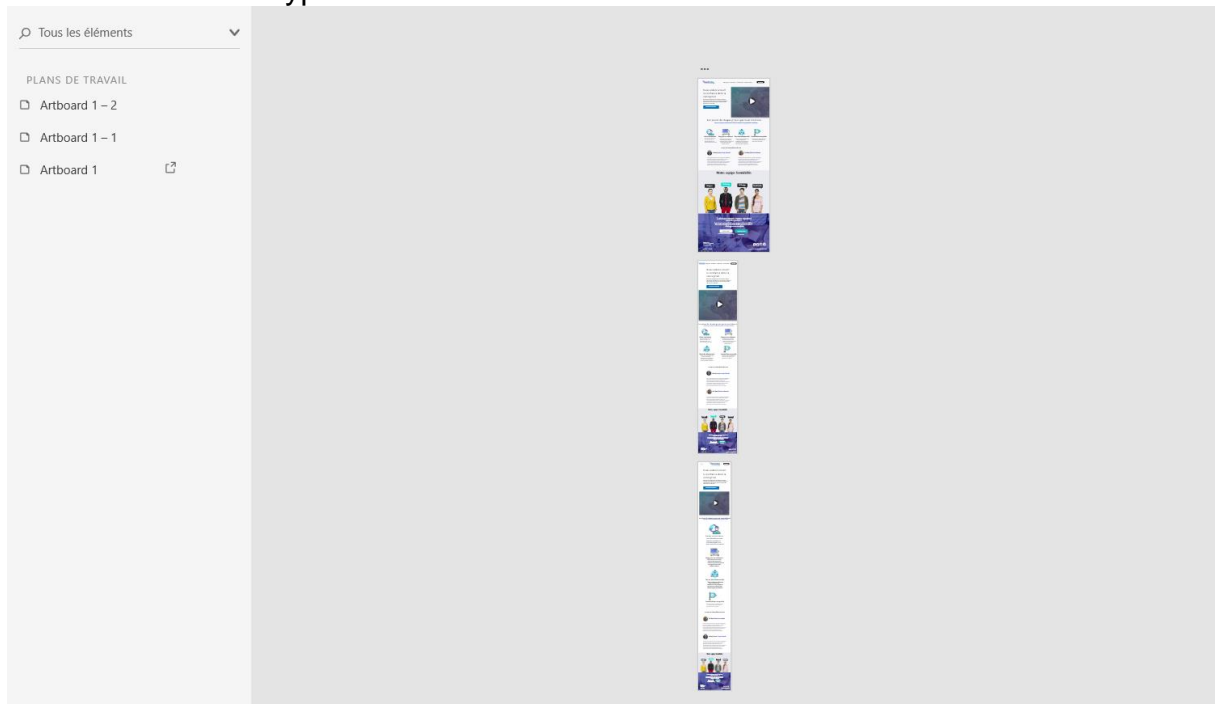
Small

144 x 40 pixel

05-Iconography



- **Journée 7-8 :**
 - Prototype
 - Documentation :
 - Découverte Adobe XD
 - Prototype du site sur les trois écrans



- **Journée 9 :**
 - Présentation collective
 - Synthèse et perspectives