

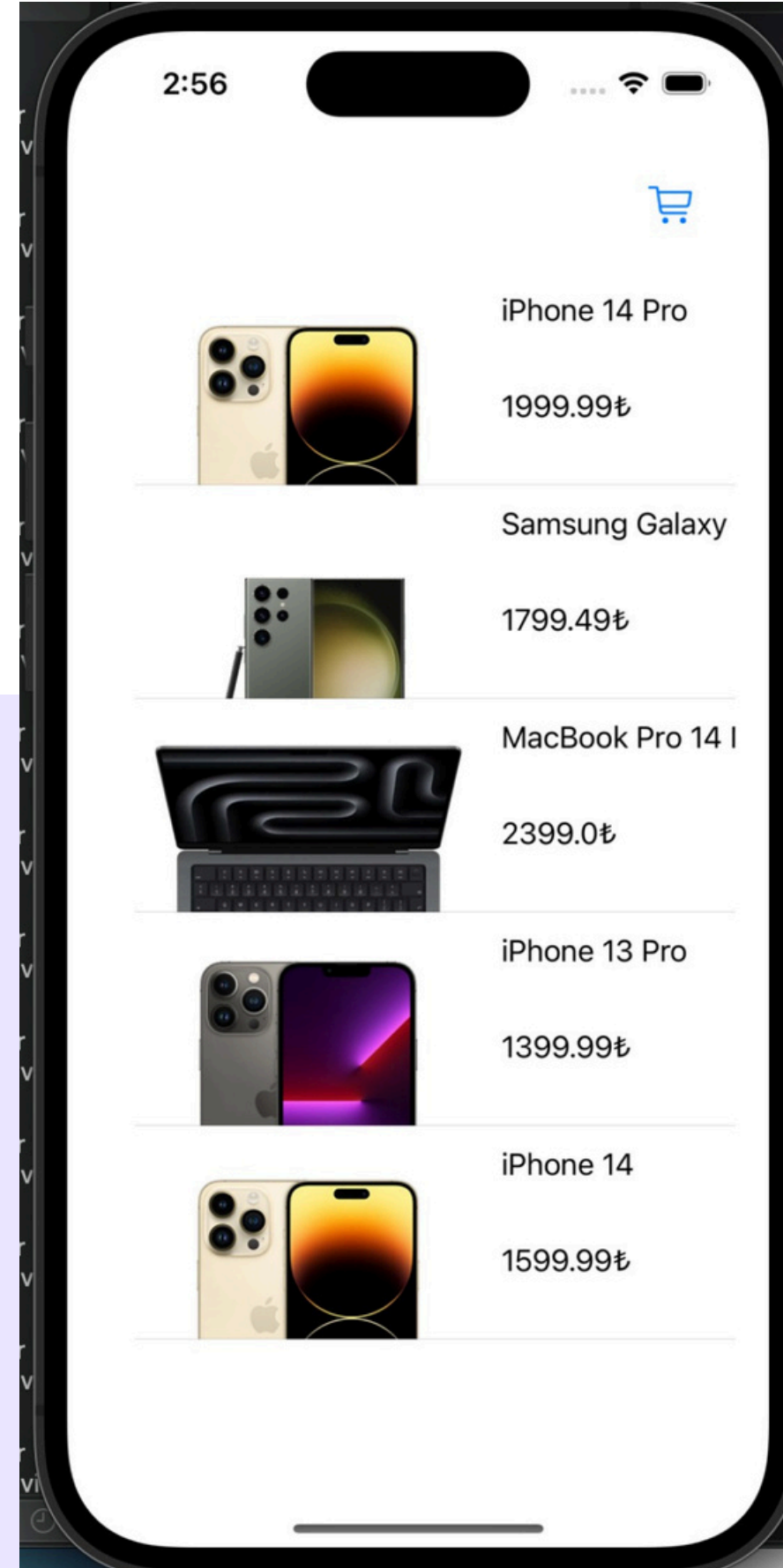
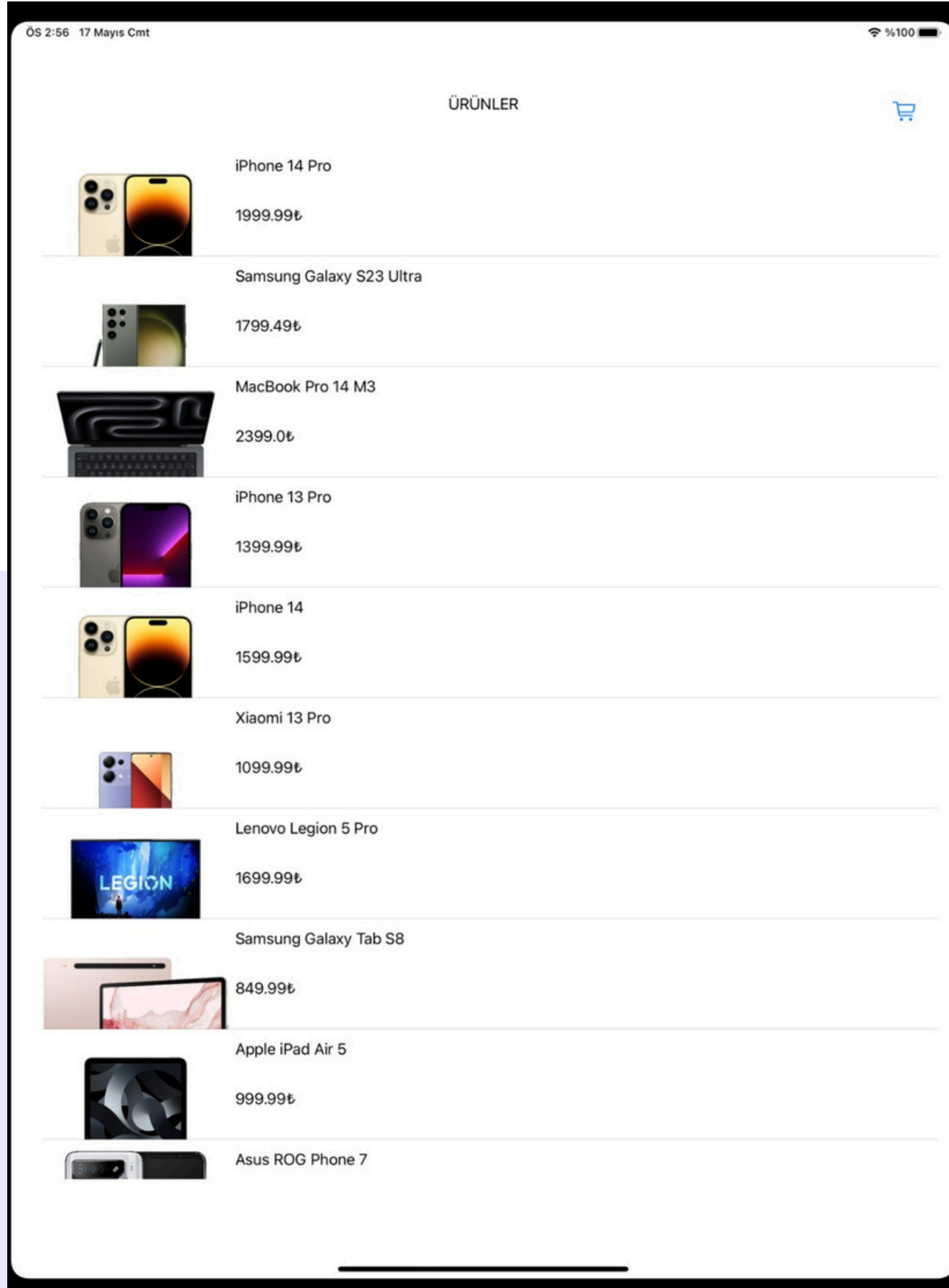
MOBİL UYGULAMA GELİŞTİRME II

# Parakende Satış Uygulaması



Tuğberk Erin 1211602030

# Ürün Listeleme Ekranı



Ürünleri Keşfedin – Ana Listeleme Ekranı

Uygulamamız açıldığında kullanıcıyı ilk karşılayan ekran, ürünlerin listelendiği ana sayfadır. Bu ekranda:

- 🛒 **Ürünlere Ait Kısa Öz Nitelikler:** Her ürünün adı, fiyatı ve temel bilgileri sade bir yapıyla sunulur.
- 🛒 **Sepete Hızlı Erişim:** Ekranın belirgin bir alanında yer alan buton sayesinde kullanıcılar istedikleri zaman sepetlerine ulaşabilir.

Kullanıcı deneyimi ön planda tutularak tasarlanan bu ekran, ürünleri keşfetmeyi kolaylaştırırken alışveriş sürecini de hızlandırır.

# ÜRÜN DETAY SAYFASI



Lenovo Legion 5 Pro

Yüksek performanslı oyun dizüstü bilgisayar.

1699.99₺

×

1

+

Sepete Ekle

## Ürün Detayları – Satın Almadan Önce Tüm Bilgiler Elinizin Altında

Bu ekranda seçilen ürüne ait tüm detaylar kullanıcıya sade ve etkili bir şekilde sunulmaktadır.

🖼️ **Ürün Görseli:** Ürünün yüksek kaliteli ve açıklayıcı görseli

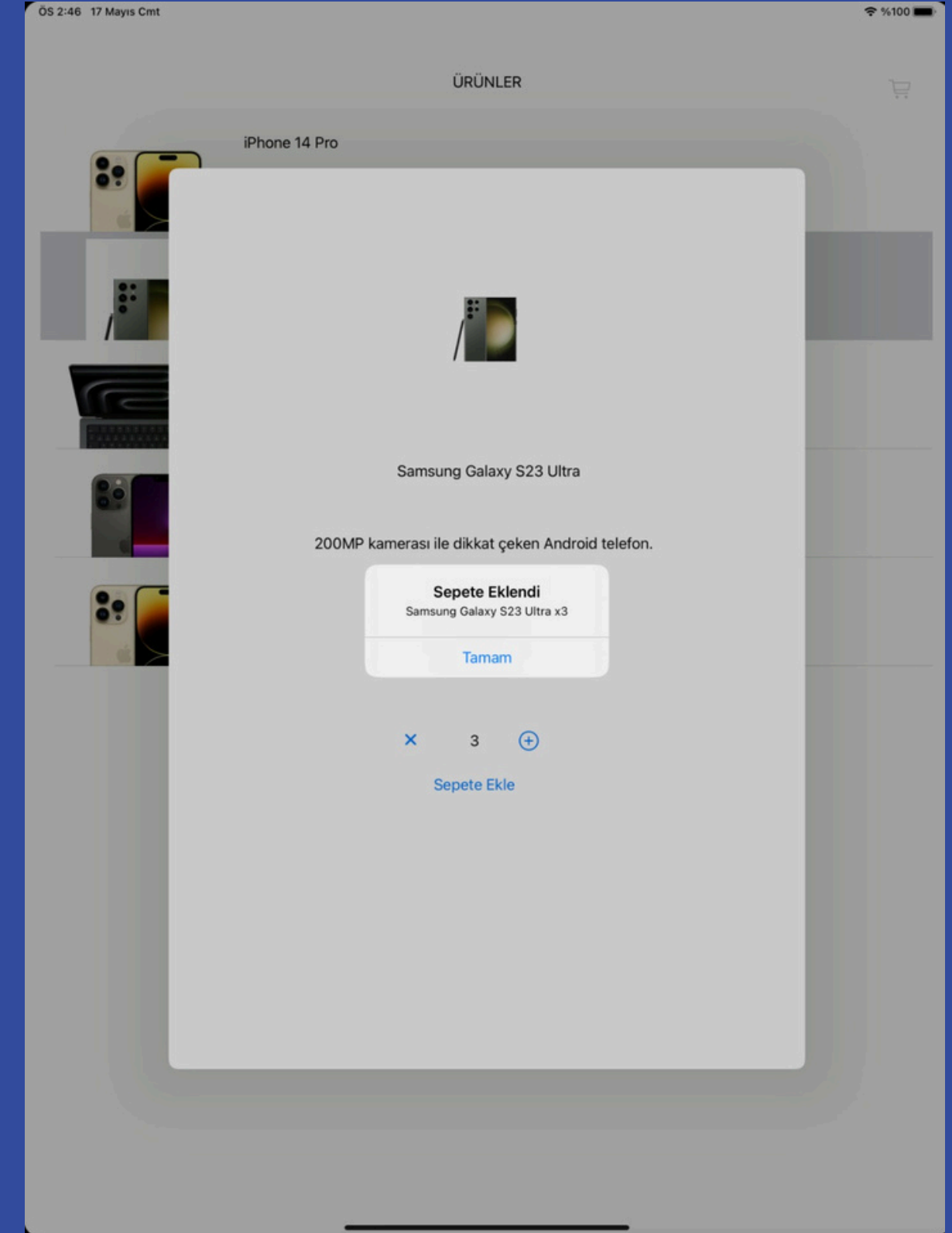
🚩 **Ürün Adı:** Net ve dikkat çekici şekilde belirtilmiştir

📝 **Açıklama ve Özellikler:** Ürüne dair detaylı bilgiler, kullanım alanı ve teknik özellikler

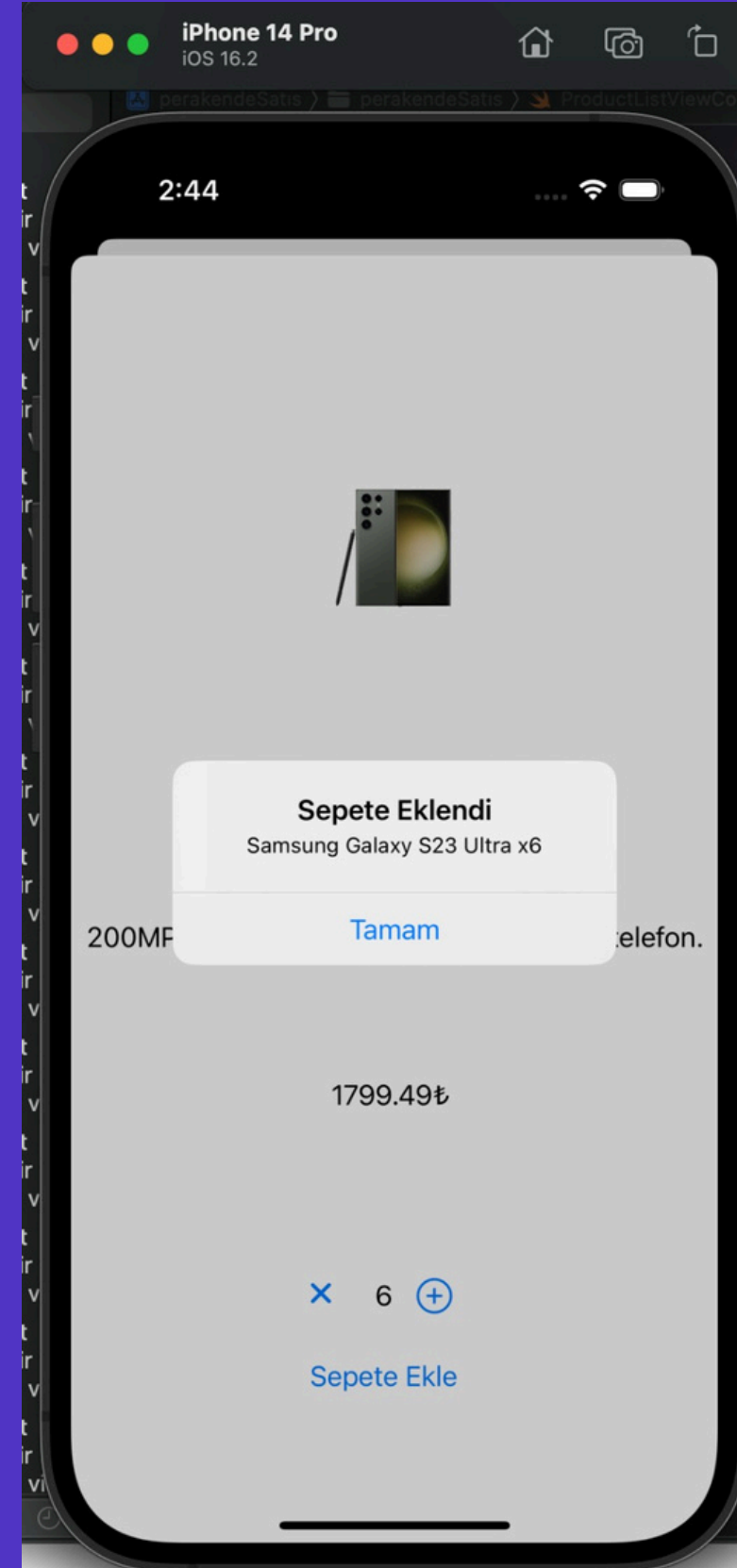
💰 **Fiyat Bilgisi:** Güncel fiyat, varsa indirim bilgisiyle birlikte

🛒 **Sepete Ekle Butonu:** Kullanıcı, bu buton aracılığıyla ürünü kolayca sepetine ekleyebilir

Bu ekran sayesinde kullanıcılar, ürünü daha yakından tanıyarak alışveriş kararlarını güvenle verebilirler. Tasarım, hem telefon hem tablet deneyimlerde hızlı ve sezgisel kullanım önceliğiyle oluşturulmuştur.



# ÜRÜN DETAY SAYFASI



# SEPET İÇERİĞİ

## Sepet Ekranı – Alışverişinizi Tamamlamaya Bir Adım Kaldı

Sepet ekranı, normal koşullarda konsol çıktısında doğru şekilde ürünleri içermektedir; ancak görsel olarak kullanıcı arayüzüne aktarılırken bazı hatalar yaşanmaktadır.

## Bu sayfanın içeriğinde:

 Sepete Eklenen Ürünler: Her bir ürün, adı ve fiyat bilgisiyle birlikte listelenmektedir.

💰 **Toplam Tutar:** Sepetteki tüm ürünlerin toplam tutarı net bir şekilde gösterilir.

🇹🇷 Ödeme Etkileşimi: Kullanıcının kart bilgilerini girebileceği alan ve “Ödeme Yap” butonu ile alışveriş tamamlanabilir.

Kullanıcı dostu bir ödeme deneyimi hedeflenmiş olup, görsel aktarım sorunlarının giderilmesiyle ekranın işlevselliği tam anlamıyla sağlanacaktır.

```
🛒 Sepetteki ürün sayısı (toplam adet): 7
🛒 Sepetteki ürün sayısı (farklı ürün): 2
🛒 Sepetteki ürünler: ["Samsung Galaxy S23 Ultra x6", "MacBook Pro 14 M3 x1"]
```

UI ile hata yaşanmadığı durumda ekrana yansıtılacak o bilgiler konsol çıktısında görülmektedir.



# ÖDEME KART BİLGİLERİ EKRANI

### Kart Bilgileri

Lütfen kart bilgilerinizi giriniz

Ödeme Ekranı – Güvenli ve Kolay Alışveriş  
Bu ekranda kullanıcılar, sepetlerindeki ürünleri satın alabilmek için kart bilgilerini güvenli bir şekilde girebilirler.

 Kart Bilgileri Giriş Alanları:

- Kart Numarası
- Son Kullanma Tarihi
- CVV (Güvenlik Kodu)

 Doğrulama ve Uyarılar:

Kullanıcı eksik veya hatalı bilgi girdiğinde, ekran üzerinde uyarı (alert) mesajı gösterilir:

– "Lütfen tüm alanları doldurun."

 Başarılı İşlem Durumu:

Tüm bilgiler doğru girildiğinde ve doğrulama tamamlandığında kullanıcıya şu mesaj gösterilir:  
"Ödeme başarıyla gerçekleştirildi"

### Kart Bilgileri

Lütfen kart bilgilerinizi giriniz

### Hata

Lütfen tüm alanları doldurun.

### Başarılı

Ödemeniz başarıyla gerçekleştirildi.



# Teşekkürler