



دليل مستخدم صوتلي

مرحباً بك في صوتلي — منصتك المتكاملة لإنتاج محتوى صوتي طبيعي باستخدام أحدث تقنيات الذكاء الاصطناعي. هذا الدليل يساعدك على البدء بسرعة وتحويل نصوصك إلى تسجيلات احترافية خلال دقائق.



1 كتابة النص والترجمة Your Canvas –

كل مشروع صوتي يبدأ من هنا :

✓ طرق إدخال النص :

- كتابة مباشرة داخل مربع النص
- الإملاء الصوتي عبر المايكروفون
- لصق نصوص جاهزة من مصادر خارجية

✓ الترجمة الذكية:

اختر اللغة الهدف من بين 13 لغة مدعومة، واضغط “ترجمة.” يمكنك الاستماع للنص الأصلي والمترجم للمقارنة.

2 اختيار الصوت وتخصيص المشاعر Voice Engineering –

هنا تبدأ الجودة:

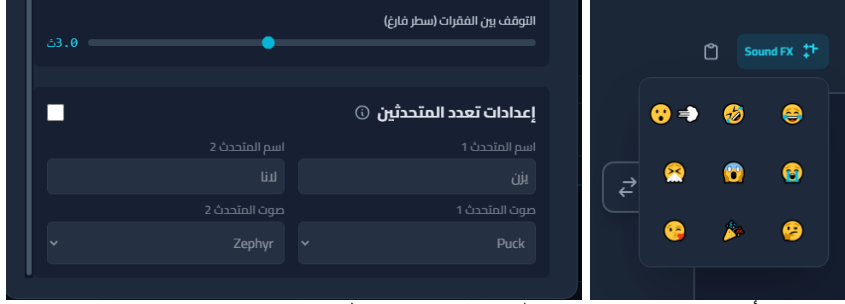
✓ اختر الصوت المناسب:

عدة أصوات عالية الدقة مدعومة بتقنية Gemini HD.

✓ التحكم بالمشاعر: (Emotional Tone)

- سعيد
- حزين
- رسمي
- افتراضي





✓ تعدد المتحدثين Multi-Speaker –

اكتب الحوار بهذا الشكل:

يزن: مرحباً، كيف حالك؟

لانا: بخير، شكراً لك.

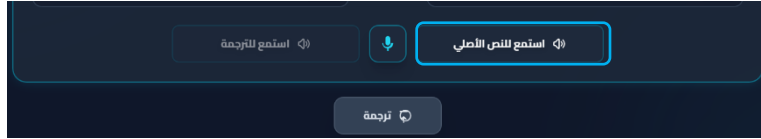
يمكنك تعديل الأسماء وفق اختيارك .. المهم ان تتوافق الأسماء في الإعدادات مع النص ووضع:بعد كل إسم. للتحكم بالتوقف بين كل فقرة وأخرى يمكنك تحديد الفترة الزمنية وفق اختيارك الخاص بين 0 إلى 5 ثواني ولتنفيذ ذلك في المحادثة اترك سطرًا فارغًا وسيتعرف التطبيق على ان ذلك يعني توقف بين الفقرات. يمكنك ايضا اضافة العديد من المؤثرات الصوتية الإنسانية إلى الحوار سواء بالحالة الفردية او تعدد المتحدثين مثل (ضحكة خفيفة / سعلة / تنهيدة وغيرها من المؤثرات) / إستمع إلى النص الأصلي وسيكون وفق خيارك وإعداداتك وسيقوم النظام تلقائياً بتوزيع الأصوات على المتحدثين.

3 التوليد والمعاينة Generate & Preview –

اضغط “استمع للنص” لبدء التوليد.

✓ مميزات مهمة:

- توليد سريع
- جودة صوت ثابتة
- “نظام الكاش”: إعادة التشغيل لا تستهلك الرصيد إن لم يتغير النص أو الإعدادات



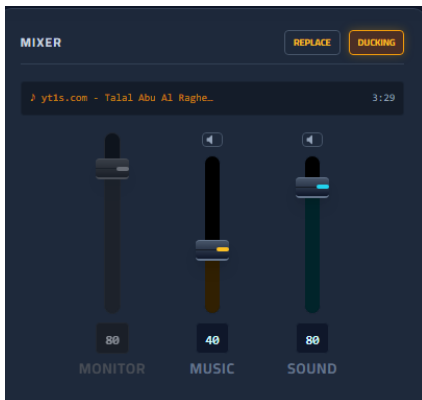
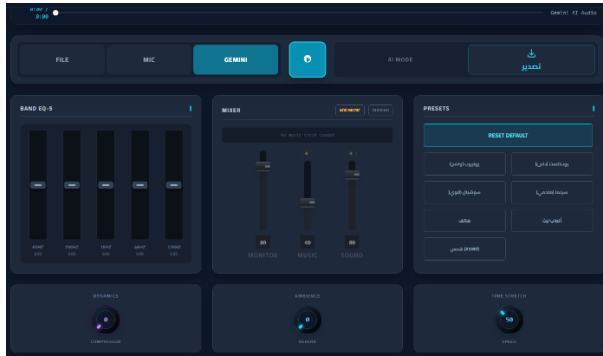
4 استوديو الصوت الاحترافي Audio Studio –

منطقة الإبداع الحقيقي.

✓ المكسر Mixer –

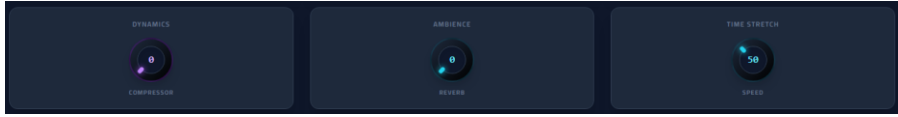
- إضافة موسيقى
- إضافة ملف صوتي
- تسجيل صوت بالمايك
- التحكم بارتفاع الصوت
- موازنة الصوت مع الخلفية

في حال كنت قد قمت بتوليد صوت من النص وقمت بفتح الاستوديو ستجد الصوت متضمن بالاستوديو .

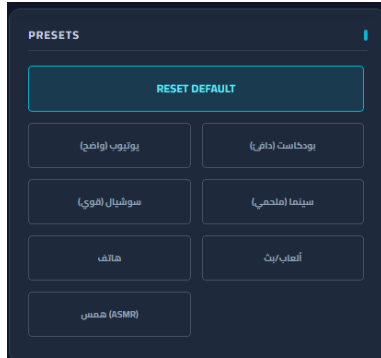


✓ الخفوت التلقائي Auto Ducking –

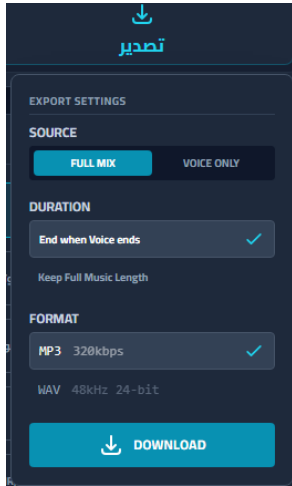
انخفاض موسيقى تلقائي عند الكلام — مثل محطات الراديو .



- ✓ المؤثرات Effects –
- EQ-5 Band
- Compressor
- Reverb



✓ الإعدادات الجاهزة Presets –
 “بودكاست – سينما – يوتيوب – إعلان”
 وغيرها.



5 التصدير Export –

- اختر طريقة إخراج المشروع:
- ✓ الصيغ المدعومة:
- MP3: مثالي للنشر
- WAV: جودة استوديو
- ✓ خيارات الدمج:
- Full Mix
- Voice Only
- ✓ خيارات الطول:
- Trim to Voice
- Full Length



💡 نصائح احترافية

- متصفح Microsoft Edge يوفر مصادر
- صوت مجانية عالية الجودة تدعمها المنصة.
- السجلات تحفظ كل أعمالك تلقائيًا.

صوتلي © 2025 — صوتك، ذكاؤنا.

ابدأ الآن... واصنع صوتك كما تخيلته.