


Сергей Якунин, веб-дизайнер

---

# Знаки Екатеринбурга

---

2015





НАШ ЕКАТЕРИНБУРГ

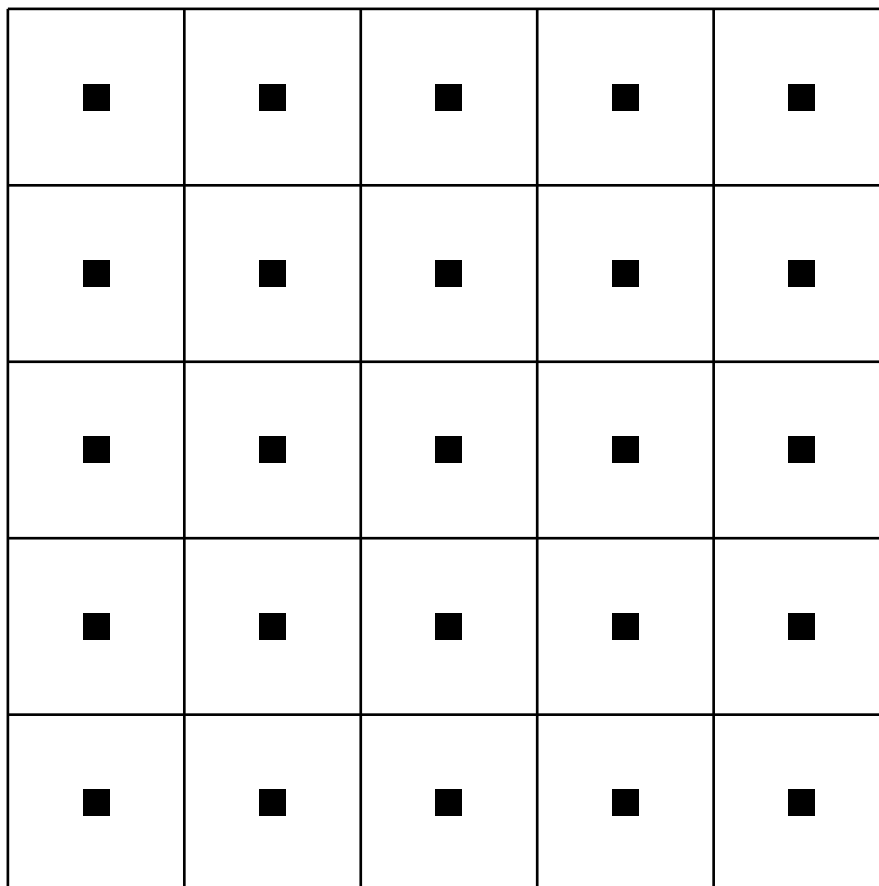


---


# Правила создания

---



25 клеток



25 центров




Уберем сетку




Оставим только нужные для знака центры






Разместим на центрах, к примеру, квадраты.  
Цвет выберем как на гербе →






Увеличим квадраты

# Основной логотип



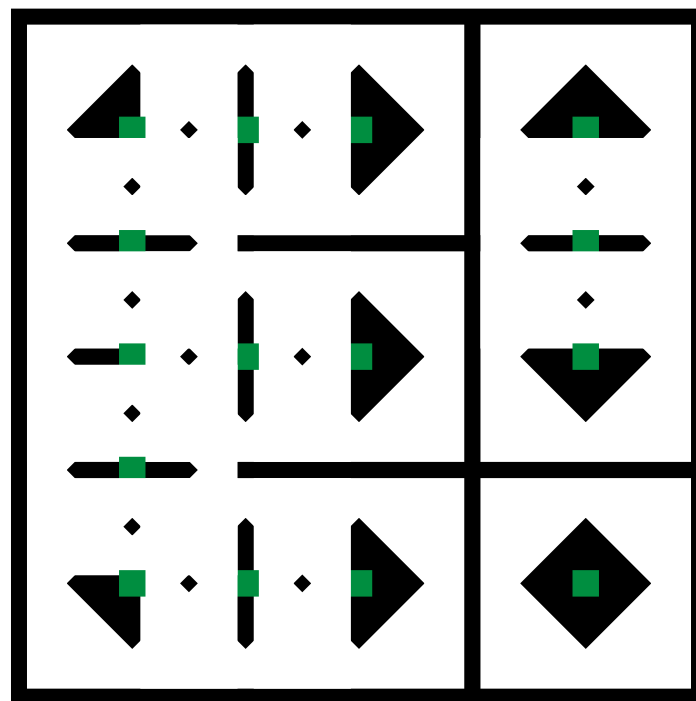
Основной логотип имеет форму квадрата.  
Более «динамичные» композиции получаются  
при использовании дополнительных  
логотипов, о чем далее.



НАШ ЕКАТЕРИНБУРГ


Пример с подписью, размещенной по центру.  
Цвет фона берем с герба →






# НАШ ЕКАТЕРИНБУРГ

Базовый вариант в черно-белых тонах




# НАШ ЕКАТЕРИНБУРГ

При уменьшении знака толщина линий  
сохраняется




**НАШ ЕКАТЕРИНБУРГ**

При уменьшении знака толщина линий  
сохраняется



**НАШ ЕКАТЕРИНБУРГ**



**СДЕЛАНО В  
ЕКАТЕРИНБУРГЕ**

Альтернативный вариант размещения  
подписи — узкий шрифт



---

# Примеры использования

---



НАШ ЕКАТЕРИНБУРГ






НАШ ЕКАТЕРИНБУРГ







СДЕЛАНО В  
ЕКАТЕРИНБУРГЕ




---

# Примеры дополнительных ЛОГОТИПОВ

---



Зимой




НАШ ЕКАТЕРИНБУРГ







Летом



НАШ ЕКАТЕРИНБУРГ




---


English version

---

Для англоязычной аудитории



**OUR EKATERINBURG**



**MADE IN  
EKATERINBURG**

---

Зачем знаку  
альтернативные  
версии?

---

1) жесткие правила оформления  
подойдут не всем,

2) дополнительные версии, как  
второе дыхание, увеличивают  
срок службы всего стиля.

---

# Спасибо!

---

Сергей Якунин  
[yakunins.com](http://yakunins.com)

