

MFPEA

Email Address – mfpea@gmail.com

Password – mfpea@n#

Login ဝင်ဖို့အတွက် အပေါ်က ပေးထားတဲ့ Email Address နဲ့ Password ရိုက်ပြီး
math solve တွက်လို့ ရတဲ့ result ထည့်ပြီး Login ဝင်နိုင်ပါသည်။

MFPEA Login Register

Login

Email Address

Password

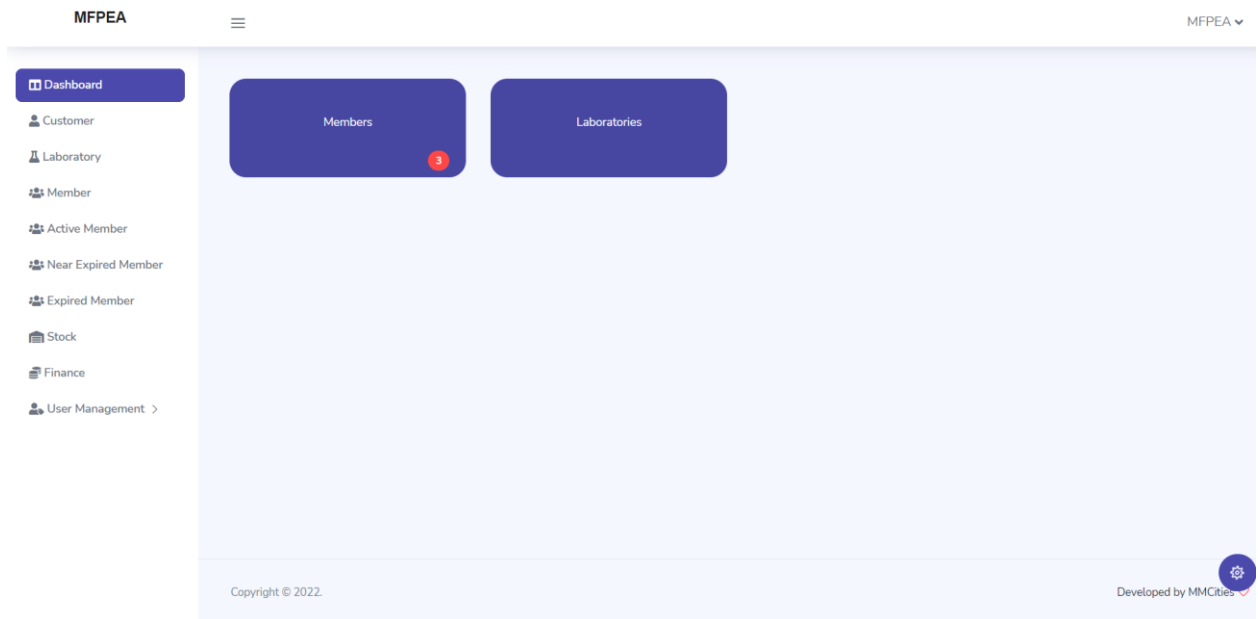
Please solve the following math function: 10 * 5

☐ Remember Me

[Forgot Your Password?](#)

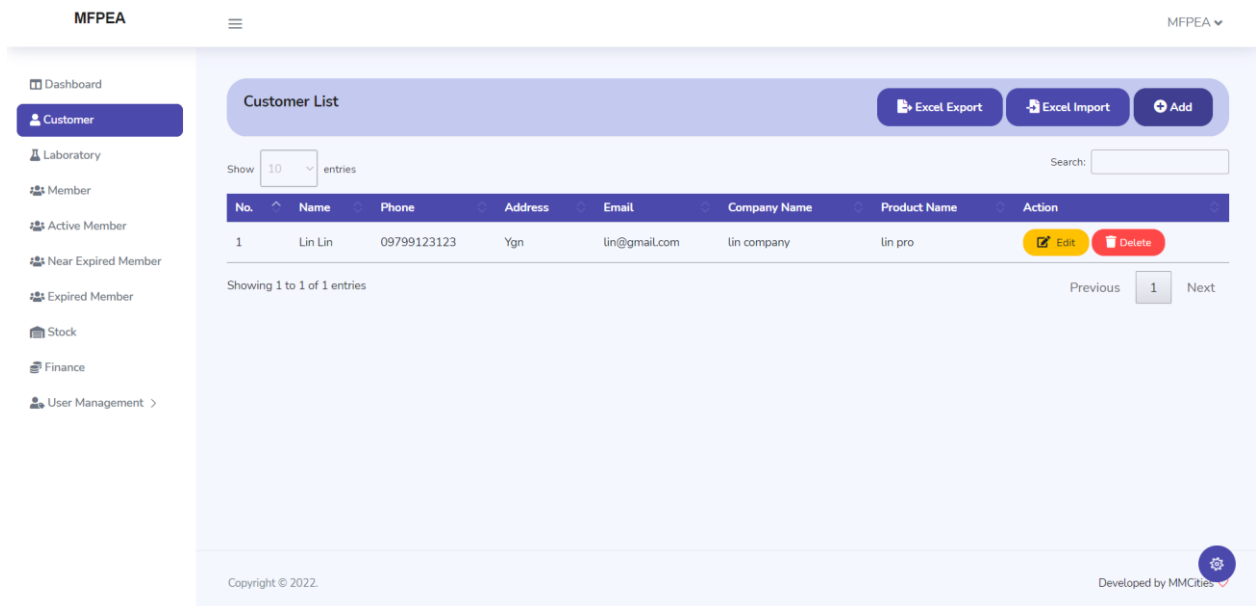
Dashboard

Login success ဖြစ်တာနဲ့ တွေ့ရမယ့် Page ဖြစ်ပါတယ်။

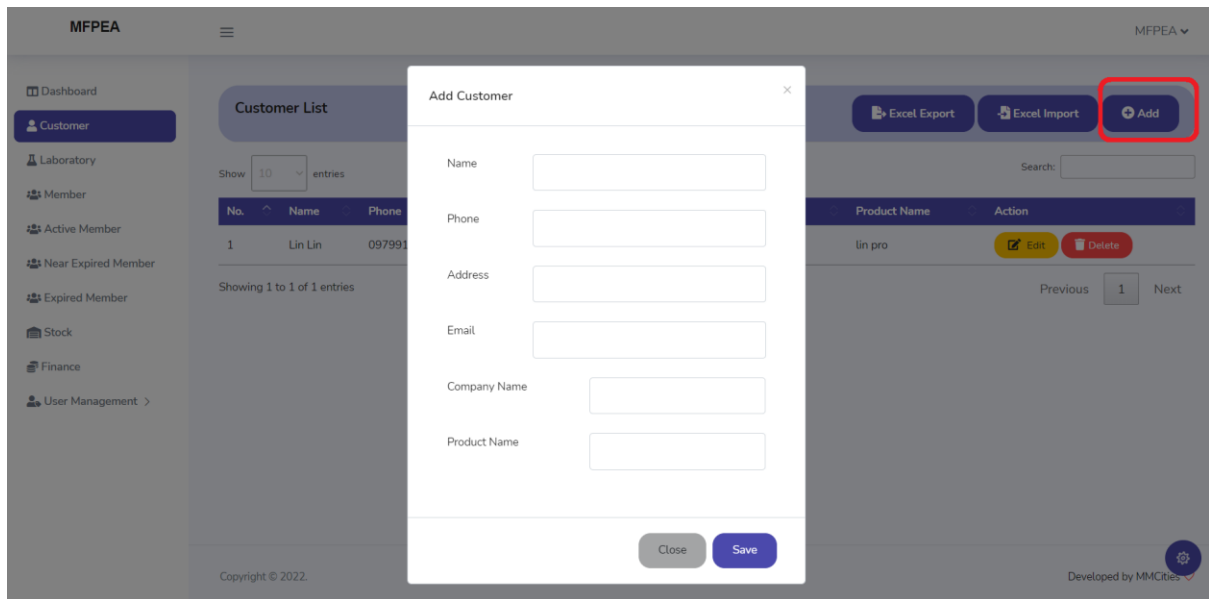


Customer

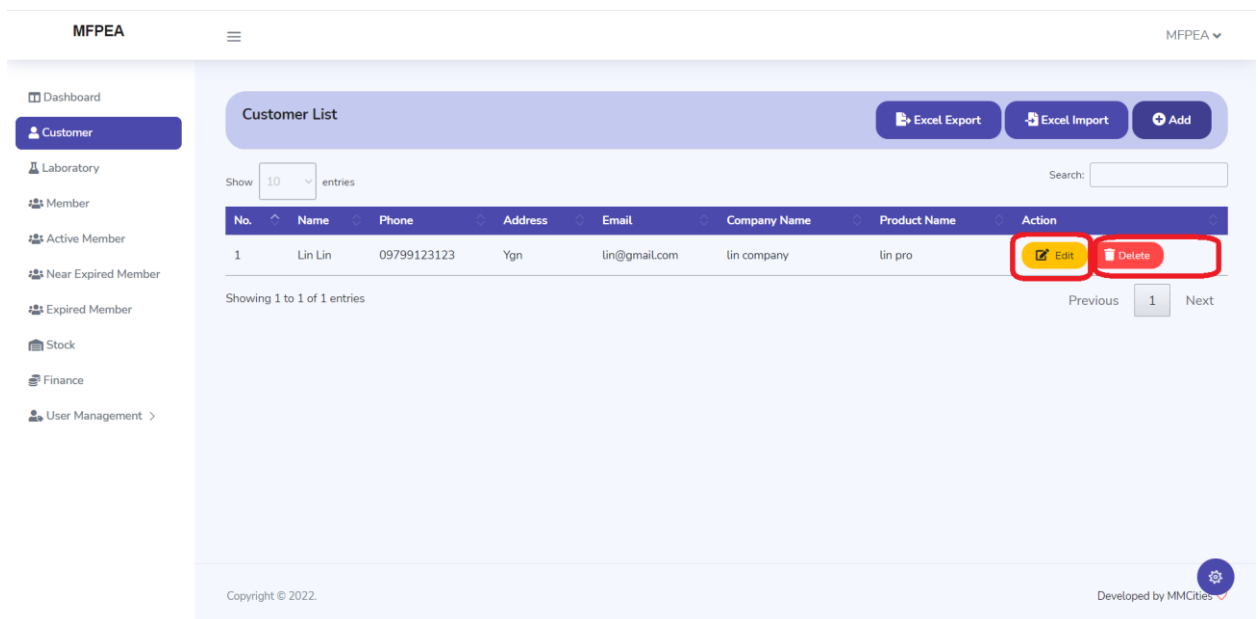
ထည့်ထားတဲ့ customer အကုန်လုံးကို ပြထားပါတယ်။



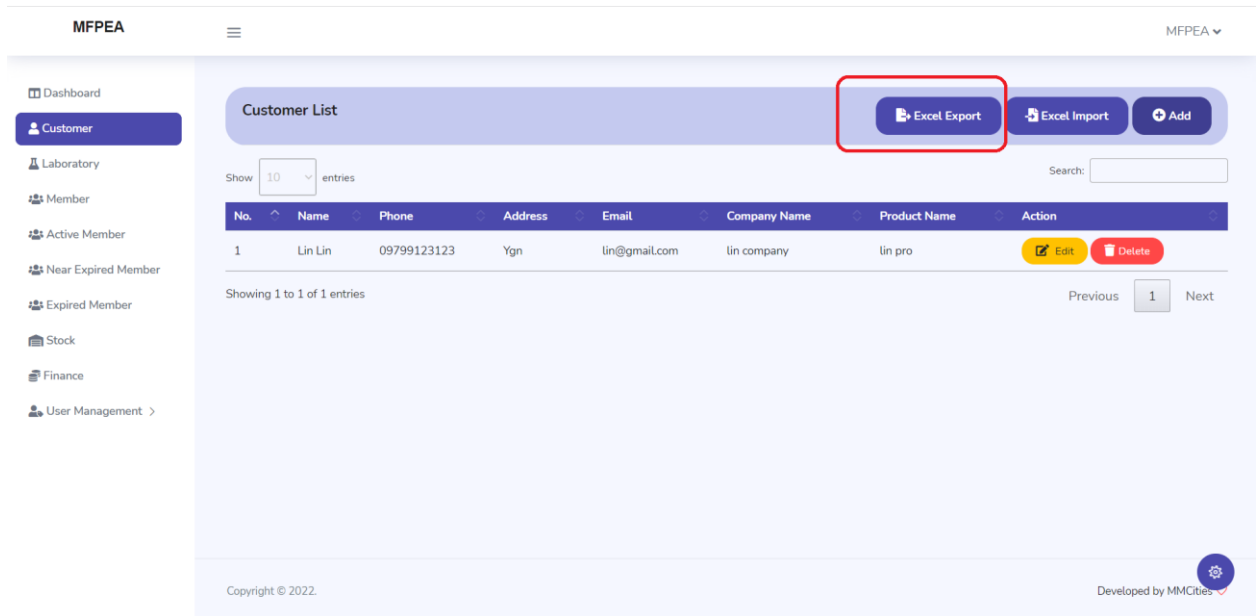
Customer တွေ ထည့်ဖြည့်ချင်ရင် Add button နှိပ်ပြီး ဖြည့်နိုင်ပါသည်။



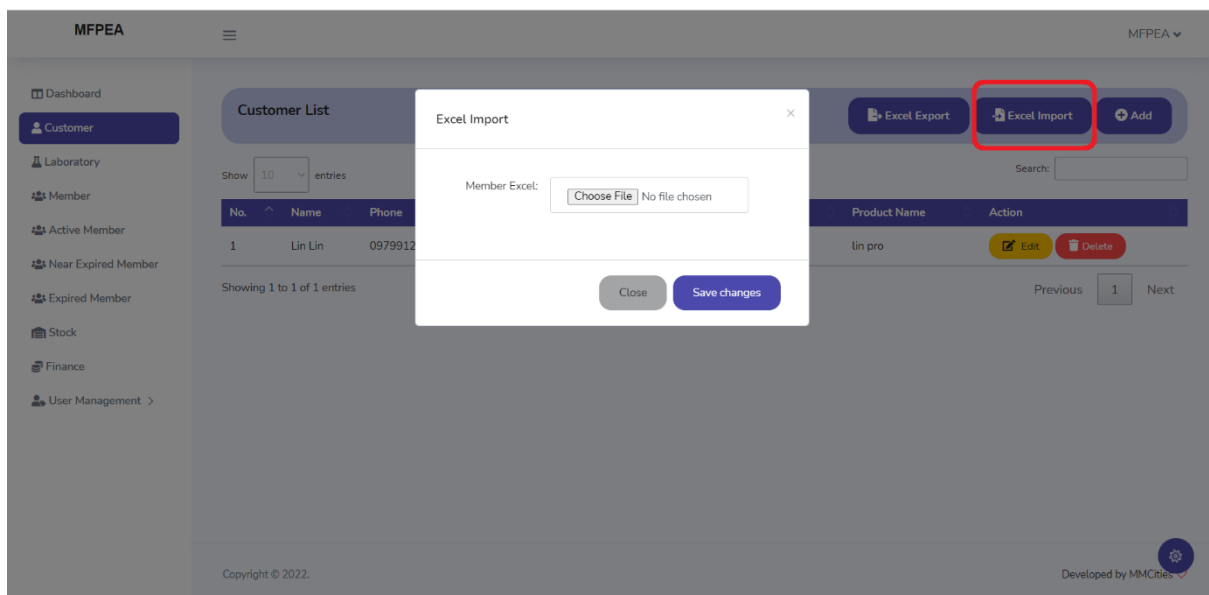
Customer data တွေ ပြင်ချင်တယ်ဆို Edit button နှိပ်နိုင်ပြီး ဖျက်ချင်တယ်ဆို delete button နှိပ်နိုင်ပါသည်။



Customer data တွေကို excel file အဖြစ် download ဆွဲထားချင်ရင် Excel Export ကို နှိပ်နိုင်ပါသည်။

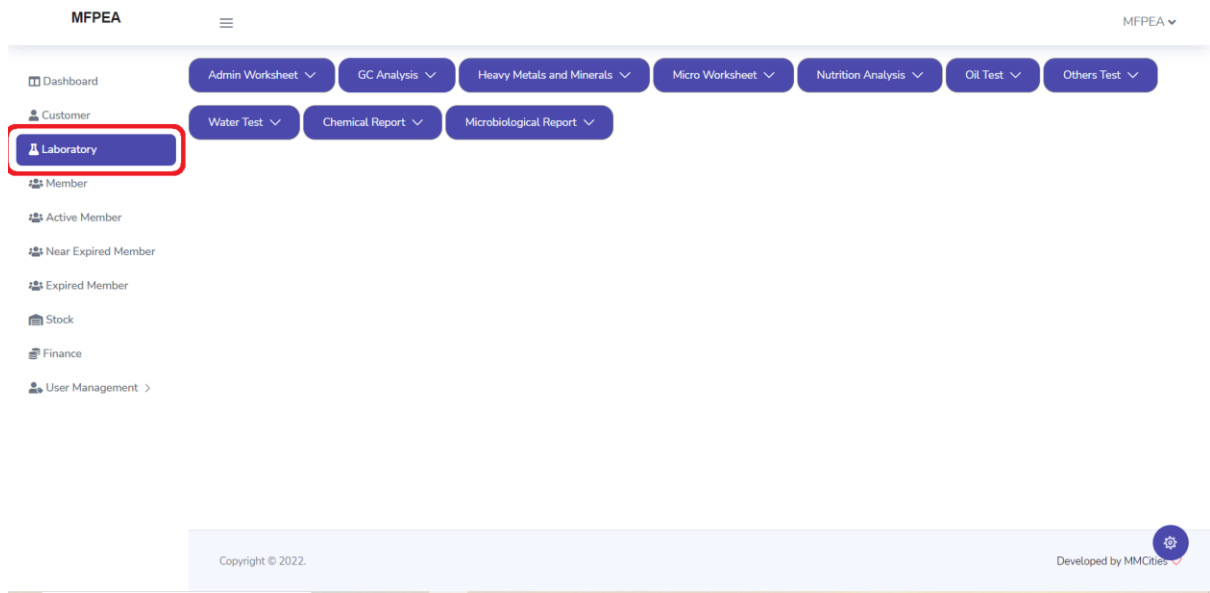


Customer data တွေကို excel file ကနေ database ထဲ သွင်းချင်တဲ့ အခါ Excel Import ကို နှိပ်ပြီး သွင်းနိုင်ပါသည်။



Laboratory

Sidebar ထဲက Laboratory ကို ဝင်လိုက်ရင် မြင်ရမယ့် အပိုင်းဖြစ်ပါတယ်။ အဲ့ထဲကမှ Lab Form တွေကို ဖြစ်နိုင်ပါသည်။



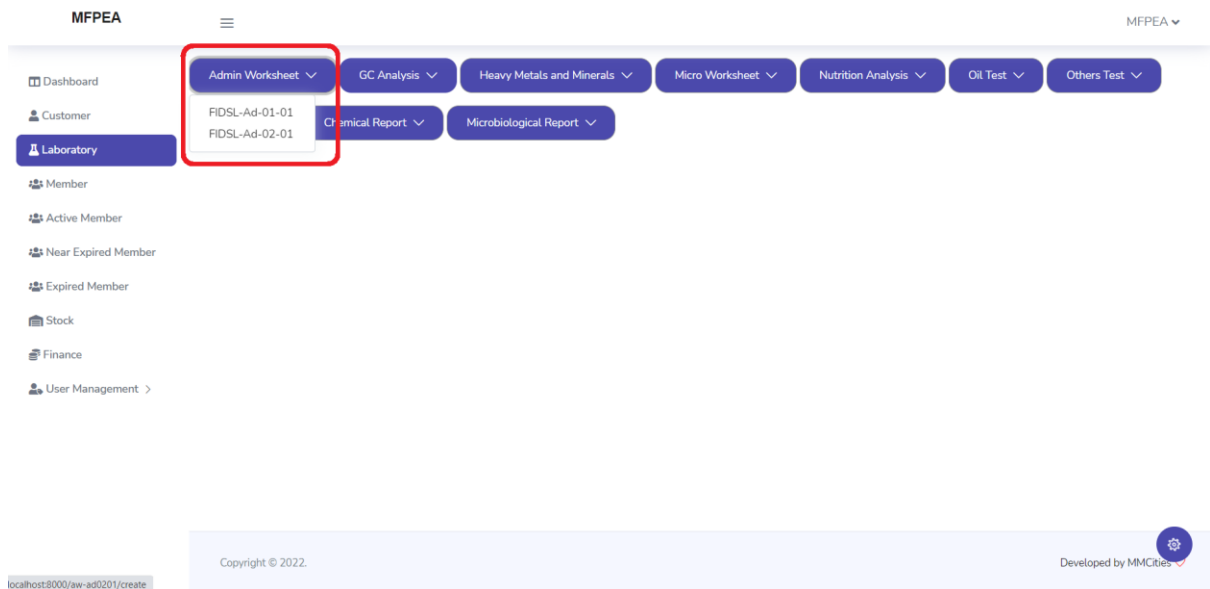
Admin Worksheet

Admin Worksheet ထဲတွင်

1. FIDSL-Ad-01-01

2. FIDSL-Ad-02-01

တို့ ပါဝင်ပါသည်။



localhost:8000/aw-ad0201/create

Form ကို Create လုပ်ချင်ရင် ဖြည့်မယ့် Form နံပါတ်လေးတွေထဲ ဝင်ပြီး Create လုပ်နိုင်ပါသည်။ Form နံပါတ်ထဲ ဝင်လိုက်ရင် မြင်ရမယ့် Page တွေသည် Create Page တွေ ဖြစ်ပါသည်။

MFPEA

Dashboard

Customer

Laboratory

Member

Active Member

Near Expired Member

Expired Member

Stock

Finance

User Management

Admin Worksheet

GC Analysis

Heavy Metals and Minerals

Micro Worksheet

Nutrition Analysis

Oil Test

Others Test

FIDSL-Ad-01-01

FIDSL-Ad-02-01

Chemical Report

Microbiological Report

List

FIDSL-Ad-01-01

Company's Name

Address

Sample Name/Code

Packaging Type

Sampling Procedure

Type of Test and Method

Customer Name

Contact Person

Description of Sample

Type of Request

Decision Rule

Sample Quantity

List ထဲ ဝင်လိုက်ရင် Form နဲ့ သက်ဆိုင်တဲ့ data အကုန်ပြထားပြီး တယောက်ချင်းစီရဲ့ Detail, Edit, Delete, Report တွေကို အသုံးပြုနိုင်ပါသည်။

MFPEA

Dashboard

Customer

Laboratory

Member

Active Member

Near Expired Member

Expired Member

Stock

Finance

User Management

Admin Worksheet

GC Analysis

Heavy Metals and Minerals

Micro Worksheet

Nutrition Analysis

Oil Test

Others Test

FIDSL-Ad-01-01

FIDSL-Ad-02-01

Chemical Report

Microbiological Report

List

FIDSL-Ad-01-01

Company's Name

Address

Sample Name/Code

Packaging Type

Sampling Procedure

Type of Test and Method

Customer Name

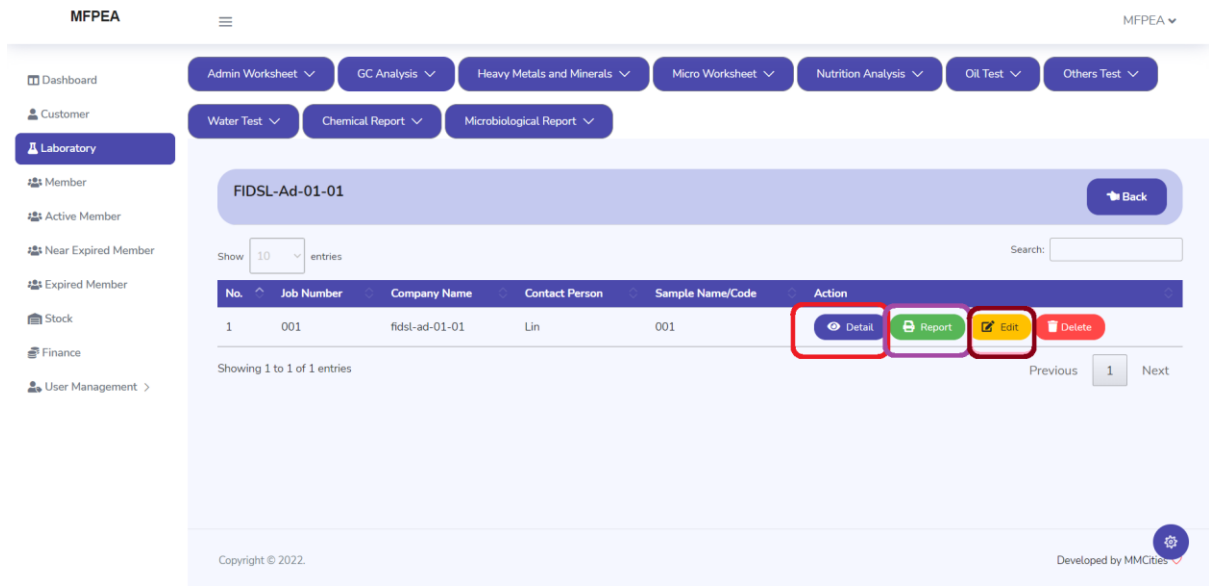
Contact Person

Description of Sample

Type of Request

Decision Rule

Sample Quantity



Signature Maker

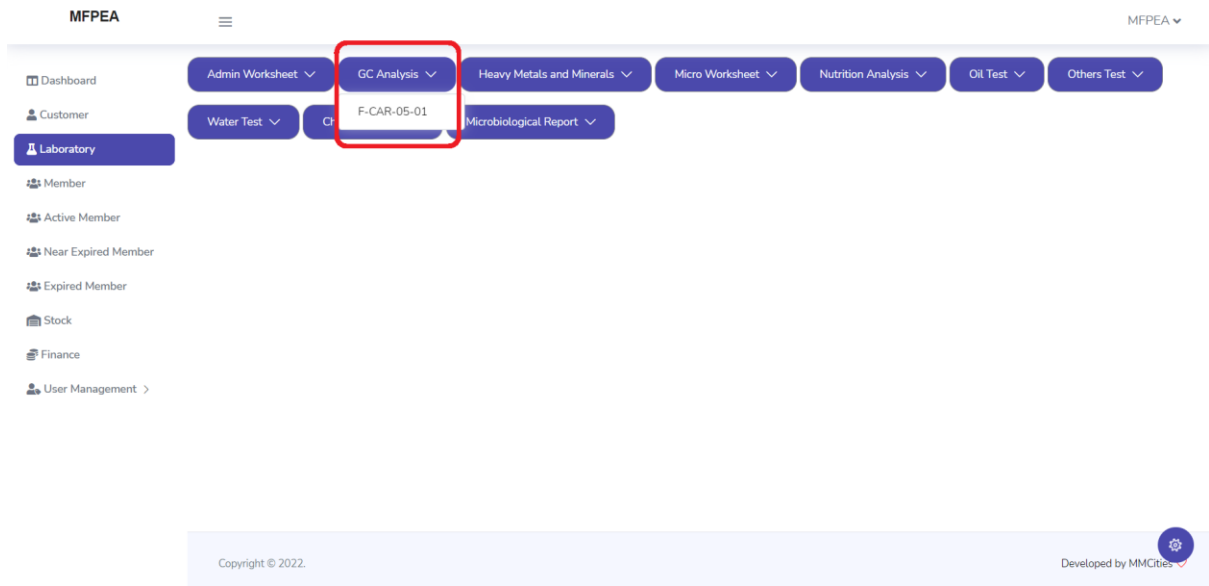
လက်မှတ်စာလုံး တွေကို Photo အဖြစ်ပြောင်းပြီး Form တွေရဲ့ signature ထဲ ဖြည့်ချင်တဲ့အခါ အောက်က Link ထဲ ဝင်ပြီး လုပ်နိုင်ပါသည်။

<https://myphotosign.com/>

GC Analysis

GC Analysis ထဲတွင်

1. F-CAR-05-01
ပါဝင်ပါသည်။



Form ထဲ ဝင်ပြီး Create လုပ်နိုင်ပါသည်။

The screenshot shows the MFPEA dashboard with the 'F-CAR-05-01' form open. The form is titled 'F-CAR-05-01' and has a 'List' button in the top right corner. The form contains several input fields: Job Number, Analysis Report No, Customer Name (with a dropdown menu), Sample Name, Received Date (with a date picker), Analysis Date (with a date picker), Issue Date (with a date picker), Result, Test Parameter, Test Method, and Result. There is a '+' button and a settings gear icon in the bottom right corner of the form.

List ထဲ ဝင်လိုက်ရင် Form နဲ့ သက်ဆိုင်တဲ့ data အကုန်ပြထားပြီး တယောက်ချင်းစီရဲ့ Detail, Edit, Delete, Report တွေကို အသုံးပြုနိုင်ပါသည်။

MFPEA

MFPEA

Dashboard

Customer

Laboratory

Member

Active Member

Near Expired Member

Expired Member

Stock

Finance

User Management

Admin Worksheet

GC Analysis

Heavy Metals and Minerals

Micro Worksheet

Nutrition Analysis

Oil Test

Others Test

Water Test

F-CAR-05-01

Microbiological Report

List

F-Car-05-01

Job Number

Analysis Report No

Customer Name

Sample Name

Received Date

Analysis Date

Issue Date

Result

Test Parameter

Test Method

Result

MFPEA

MFPEA

Dashboard

Customer

Laboratory

Member

Active Member

Near Expired Member

Expired Member

Stock

Finance

User Management

Admin Worksheet

GC Analysis

Heavy Metals and Minerals

Micro Worksheet

Nutrition Analysis

Oil Test

Others Test

Water Test

F-CAR-05-01

Microbiological Report

Back

Show 10 entries

Search:

No.	Job Number	Report Number	Sample Name	Received Date	Action
1	F car 0501	001	sample	2022-08-01	Detail Report Edit Delete

Showing 1 to 1 of 1 entries

Previous 1 Next

Copyright © 2022.

Developed by MMCities

Heavy Metals and Minerals

Heavy Metals and Minerals ထဲတွင်

1. F-CAR-05-00
2. FIDSL-Che-04-00/40
3. FIDSL-Che-04-00/45
4. FIDSL-Che-04-00/42
5. FIDSL-Che-04-00/36
6. FIDSL-Che-04-00/48
7. FIDSL-Che-04-00/43

8. FIDSL-Che-04-00/37
9. FIDSL-Che-04-00/49
- 10.FIDSL-Che-04-00/47
- 11.FIDSL-Che-04-00/50
- 12.FIDSL-Che-04-00/44

တို့ ပါဝင်ပါသည်။

Form တွေရဲ့ route လမ်းကြောင်းတွေသည် Admin Worksheet အတိုင်း နှိပ်ပြီး အသုံးပြုနိုင်ပါသည်။

Micro Worksheet

Micro Worksheet ထဲတွင်

1. F-MAR-05-01
2. F-M01-01-01
3. F-M02-01-01
4. F-M03-01-01
5. F-M04-01-01
6. FIDSL-03-M-05
7. FIDSL-03-M-06

တို့ ပါဝင်ပါသည်။

Form တွေရဲ့ route လမ်းကြောင်းတွေကို Admin Worksheet အတိုင်း နှိပ်ပြီး အသုံးပြုနိုင်ပါသည်။

Nutrition Analysis

Nutrition Analysis ထဲတွင်

1. F-CAR-05-01
2. FIDSL-Che-04-00/01
3. FIDSL-04-Che/02
4. FIDSL-Che-04-00/03
5. FIDSL-Che-04-01/04

6. FIDSL-Che-04-00/04
7. FIDSL-04-Che/24
8. FIDSL-04-Che/27

တို့ ပါဝင်ပါသည်။

Form တွေရဲ့ route လမ်းကြောင်းတွေကို Admin Worksheet အတိုင်း နှိပ်ပြီး အသုံးပြုနိုင်ပါသည်။

Oil Test

Oil Test ထဲတွင်

1. FIDSL-04-Che/06
2. FIDSL-04-Che/07
3. FIDSL-04-Che/08
4. FIDSL-04-Che/09
5. FIDSL-04-Che/10
6. FIDSL-04-Che/11
7. FIDSL-04-Che/12
8. FIDSL-04-Che/13
9. FIDSL-04-Che/14

တို့ ပါဝင်ပါသည်။

Form တွေရဲ့ route လမ်းကြောင်းတွေကို Admin Worksheet အတိုင်း နှိပ်ပြီး အသုံးပြုနိုင်ပါသည်။

Others Test

Others Test ထဲတွင်

1. FIDSL-05
2. FIDSL-04-Che/15
3. FIDSL-Che-04-01
4. FIDSL-04-Che/21
5. FIDSL-04-Che/18

6. FIDSL-04-Che/25
7. FIDSL-04-Che/16
8. FIDSL-04-Che/17
9. FIDSL-04-Che/13
10. FIDSL-Che-04-00/27
11. FIDSL-Che-04-00/28
12. FIDSL-Che-04-00/38

တို့ ပါဝင်ပါသည်။

Form တွေရဲ့ route လမ်းကြောင်းတွေကို Admin Worksheet အတိုင်း နှိပ်ပြီး အသုံးပြုနိုင်ပါသည်။

Water Test

Water Test ထဲတွင်

1. FIDSL-04-Che/26
2. FIDSL-04-Che/20
3. FIDSL-04-Che/19
4. FIDSL-04-Che/28

တို့ ပါဝင်ပါသည်။

Form တွေရဲ့ route လမ်းကြောင်းတွေကို Admin Worksheet အတိုင်း နှိပ်ပြီး အသုံးပြုနိုင်ပါသည်။

Chemical Report

Chemical Report ထဲတွင်

1. FIDSL-Ad-06-03-01341/22
2. FIDSL-Ad-06-03-01087/22
3. FIDSL-Ad-06-03-00879/22
4. FIDSL-Ad-06-03-01288/22
5. FIDSL-Ad-06-03-01354/22
6. FIDSL-Ad-06-03-01351/22

တို့ ပါဝင်ပါသည်။

Form တွေရဲ့ route လမ်းကြောင်းတွေကို Admin Worksheet အတိုင်း နှိပ်ပြီး
အသုံးပြုနိုင်ပါသည်။

Microbiological Report

Microbiological Report ထဲတွင်

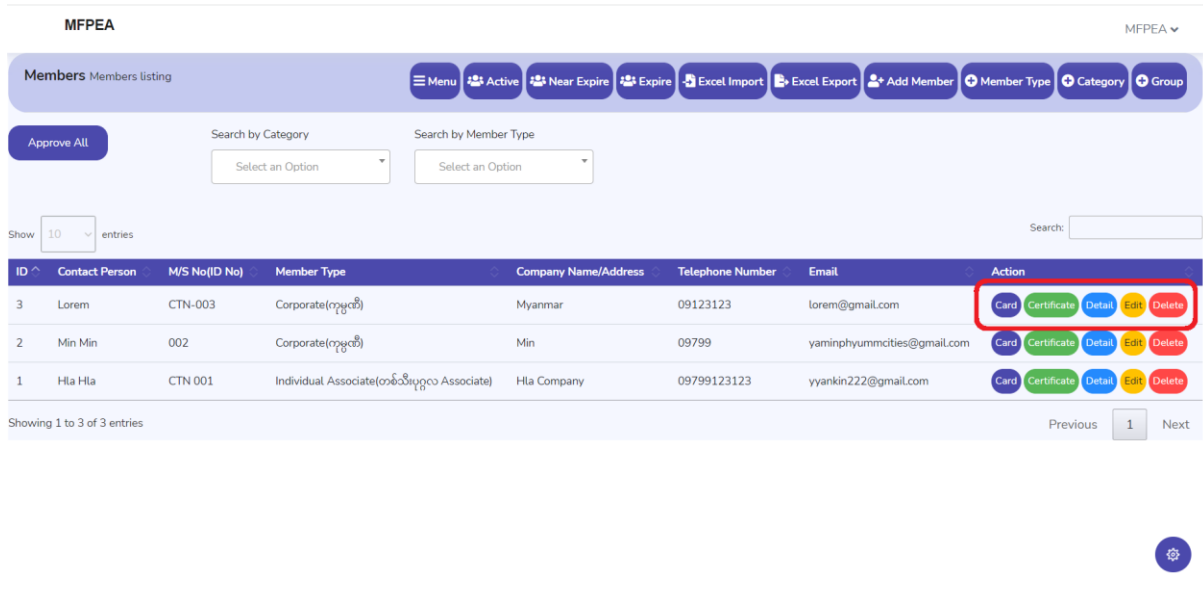
1. FIDSL-Ad-06-03-01250/22
2. FIDSL-Ad-06-03-01254/22
3. FIDSL-Ad-06-03-00084/22
4. FIDSL-Ad-06-03-00086/22
5. FIDSL-Ad-06-03-00088/22
6. FIDSL-Ad-06-03-01357/22
7. FIDSL-Ad-06-03-00396/22

တို့ ပါဝင်ပါသည်။

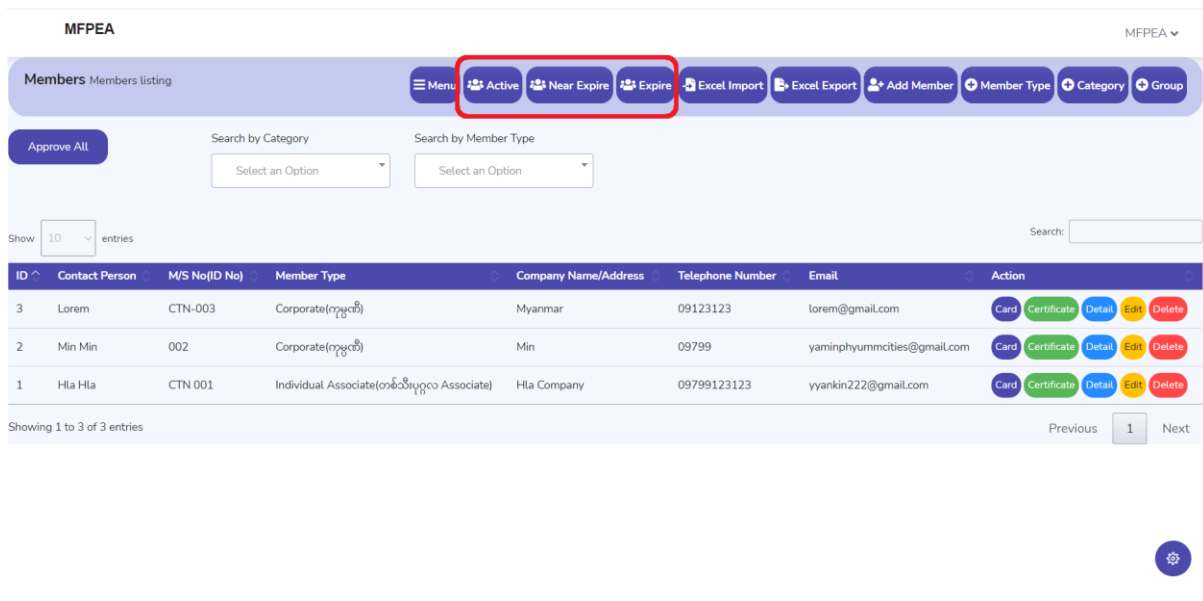
Form တွေရဲ့ route လမ်းကြောင်းတွေကို Admin Worksheet အတိုင်း နှိပ်ပြီး
အသုံးပြုနိုင်ပါသည်။

Member

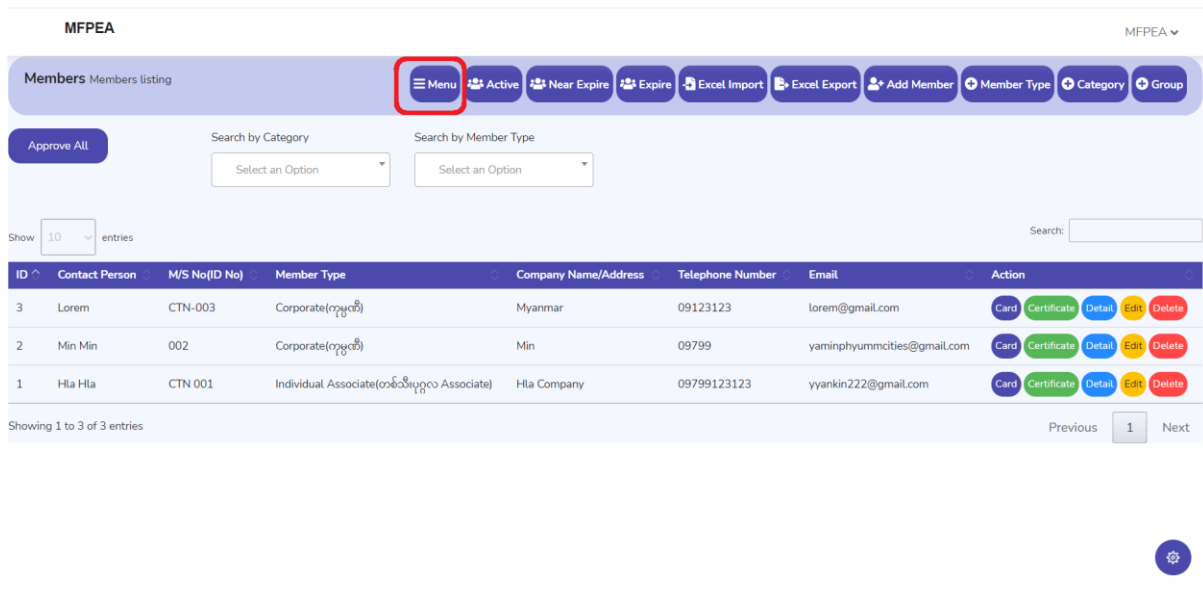
Sidebar ထဲက Member ထဲကို ဝင်လိုက်ရင် Member တစ်ဦးချင်းစီကို ထုတ်ပြထားပြီး
Card, Certificate, Detail, Edit, Delete ကို Button တွေထဲ ဝင်ပြီး လုပ်နိုင်ပါသည်။



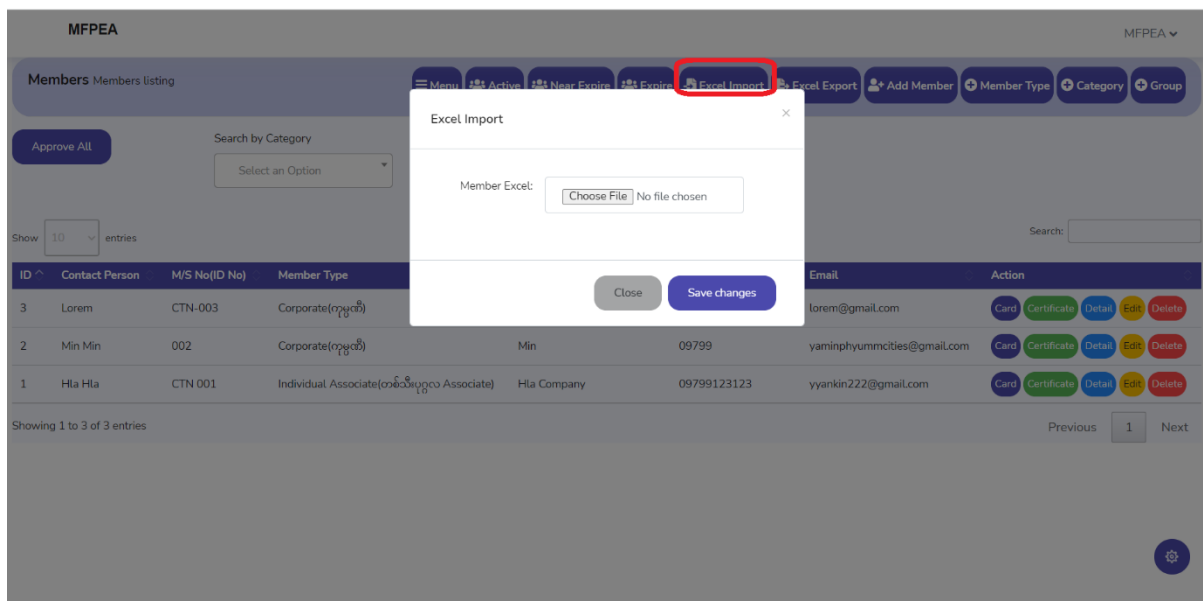
Active ဖြစ်နေသော Member, Expired ဖြစ်ရန်နီးသော Member နှင့် Expired ဖြစ်နေသော Member List ကို ကြည့်ချင်ရင် Active, Near Expire, Expire Button တွေကို နှိပ်နိုင်ပါသည်။



Sidebar ဆီ ပြန်သွားချင်ရင်တော့ Menu button ကို နှိပ်နိုင်ပါသည်။



Excel က data ကို database ထဲ သွင်းချင်ရင် Excel Import ကို နှိပ်နိုင်ပါသည်။



Excel အနေဖြင့် Download ဆွဲထားချင်ရင် Excel Export ကို နှိပ်နိုင်ပါသည်။

MFPEA MFPEA

Members Members listing

Menu Active Near Expire Expire Excel Import Excel Export Add Member Member Type Category Group

Approve All

Search by Category Select an Option

Search by Member Type Select an Option

Show 10 entries

Search:

ID	Contact Person	M/S No(ID No)	Member Type	Company Name/Address	Telephone Number	Email	Action
3	Lorem	CTN-003	Corporate(ကုမ္ပဏီ)	Myanmar	09123123	lorem@gmail.com	Card Certificate Detail Edit Delete
2	Min Min	002	Corporate(ကုမ္ပဏီ)	Min	09799	yaminphymcities@gmail.com	Card Certificate Detail Edit Delete
1	Hla Hla	CTN 001	Individual Associate(တစ်သီးပုဂ္ဂလိက Associate)	Hla Company	09799123123	yyankin222@gmail.com	Card Certificate Detail Edit Delete

Showing 1 to 3 of 3 entries

Previous 1 Next

Member Type, Category, Group တွေကို Create, Edit, Delete လုပ်ချင်ရင် Member Type, Category, Group Button အသီးသီးကို နှိပ်ပြီး အသုံးပြုနိုင်ပါသည်။

MFPEA MFPEA

Members Members listing

Menu Active Near Expire Expire Excel Import Excel Export Add Member Member Type Category Group

Approve All

Search by Category Select an Option

Search by Member Type Select an Option

Show 10 entries

Search:

ID	Contact Person	M/S No(ID No)	Member Type	Company Name/Address	Telephone Number	Email	Action
3	Lorem	CTN-003	Corporate(ကုမ္ပဏီ)	Myanmar	09123123	lorem@gmail.com	Card Certificate Detail Edit Delete
2	Min Min	002	Corporate(ကုမ္ပဏီ)	Min	09799	yaminphymcities@gmail.com	Card Certificate Detail Edit Delete
1	Hla Hla	CTN 001	Individual Associate(တစ်သီးပုဂ္ဂလိက Associate)	Hla Company	09799123123	yyankin222@gmail.com	Card Certificate Detail Edit Delete

Showing 1 to 3 of 3 entries

Previous 1 Next

Member တွေကို Category တွေ Member Type တွေကို ရှာချင်ရင်တော့ Search by Category နဲ့ Search by Member Type တွေရဲ့ အောက်က Select Option တွေကို ရွေးပြီး ရှာနိုင်ပါသည်။

MFPEA MFPEA

Members Members listing

Menu Active Near Expire Expire Excel Import Excel Export Add Member Member Type Category Group

Approve All

Search by Category Search by Member Type

Select an Option Select an Option

Show 10 entries Search:

ID	Contact Person	M/S No(ID No)	Member Type	Company Name/Address	Telephone Number	Email	Action
3	Lorem	CTN-003	Corporate(ကုမ္ပဏီ)	Myanmar	09123123	lorem@gmail.com	Card Certificate Detail Edit Delete
2	Min Min	002	Corporate(ကုမ္ပဏီ)	Min	09799	yaminphymcities@gmail.com	Card Certificate Detail Edit Delete
1	Hla Hla	CTN 001	Individual Associate(တစ်သီးပုဂ္ဂလိက Associate)	Hla Company	09799123123	yyankin222@gmail.com	Card Certificate Detail Edit Delete

Showing 1 to 3 of 3 entries Previous 1 Next

Member တွေ ထပ်ဖြည့်ဖို့ Add Member button ကို အသုံးပြုနိုင်ပါသည်။

MFPEA MFPEA

Members Members listing

Menu Active Near Expire Expire Excel Import Excel Export Add Member Member Type Category Group

Approve All

Search by Category Search by Member Type

Select an Option Select an Option

Show 10 entries Search:

ID	Contact Person	M/S No(ID No)	Member Type	Company Name/Address	Telephone Number	Email	Action
3	Lorem	CTN-003	Corporate(ကုမ္ပဏီ)	Myanmar	09123123	lorem@gmail.com	Card Certificate Detail Edit Delete
2	Min Min	002	Corporate(ကုမ္ပဏီ)	Min	09799	yaminphymcities@gmail.com	Card Certificate Detail Edit Delete
1	Hla Hla	CTN 001	Individual Associate(တစ်သီးပုဂ္ဂလိက Associate)	Hla Company	09799123123	yyankin222@gmail.com	Card Certificate Detail Edit Delete

Showing 1 to 3 of 3 entries Previous 1 Next

Member Certificate ထုတ်ဖို့အတွက် Member ဖြည့်တဲ့ အခါ Myanmar လိုပါ ဖြည့်ပေးဖို့ လိုပါသည်။ Active, Near Expired, Expired Member တွေ သိဖို့ အတွက် Expired Date ကို ဖြည့်ပြီး သိနိုင်ပါသည်။

MFPEA
MFPEA

Dashboard
Customer
Laboratory
Member
Active Member
Near Expired Member
Expired Member
Stock
Finance
User Management

Create MemberBack

Contact Person

အသင်းဝင်စာမည်နဲ့လိပ်စာ

M/S No(ID No)

Date

mm/dd/yyyy

အသင်းဝင်အမှတ်

ရက်စွဲ

ရက်-လ-နှစ်

Member Type

Select an option...

ဆက်သွယ်ရန်မှန်မမှန်ပါ

Category

Select an option...

မက်ခ်

NRC

လျှောက်ထားသူ၏နိုင်ငံသားစီစစ်ရေးကော်မရှင်အမှတ်

Fax

Email

Entrance Fee

Photo Upload

Choose File | No file chosen

Annual Fee

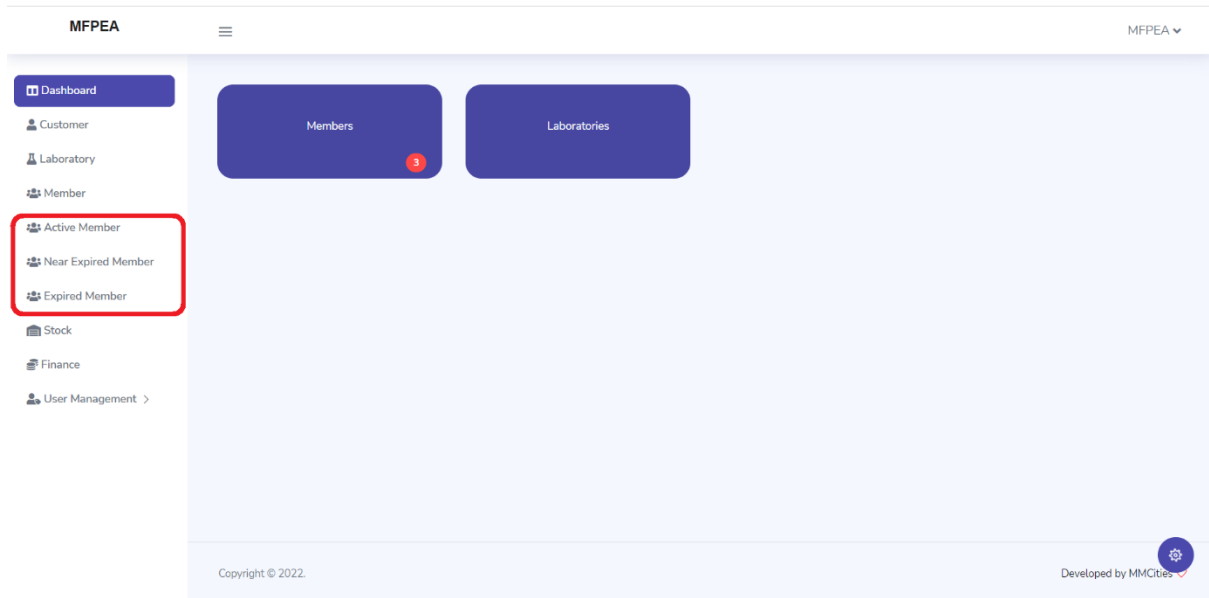
Expired Date

mm/dd/yyyy

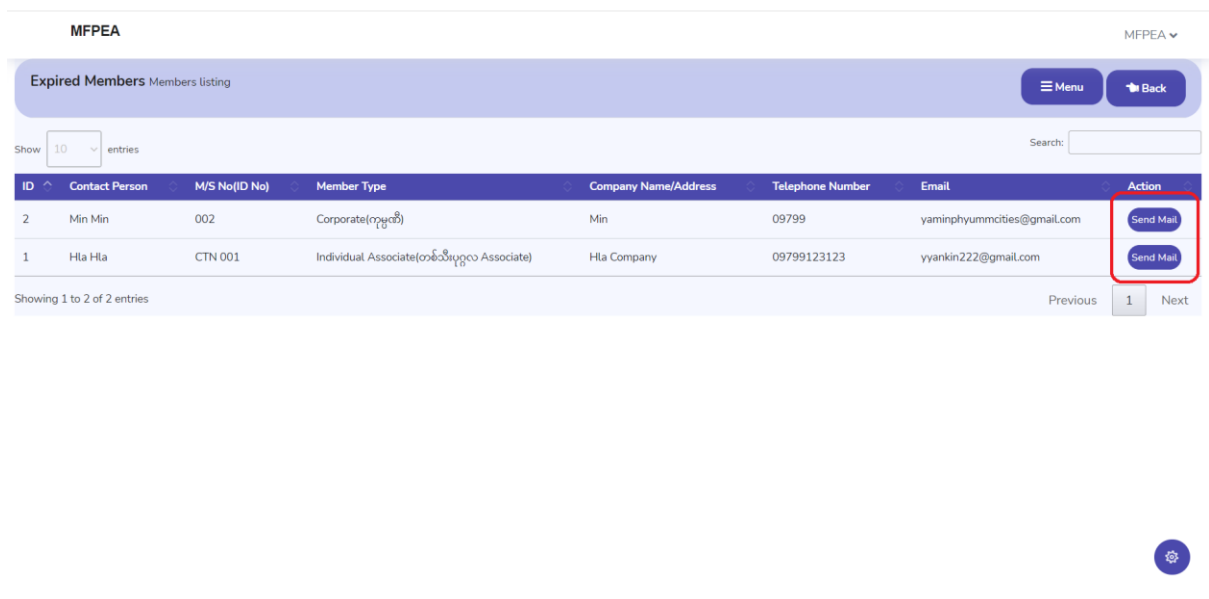
Save

Sidebar ထဲက Active Member, Near Expired Member, Expired Member ထဲတွင်လည်း Active ဖြစ်နေသော Member, Expired ဖြစ်ရန်နီးသော Member နှင့်

Expired ဖြစ်နေသော Member တွေကို ကြည့်နိုင်ပါသည်။



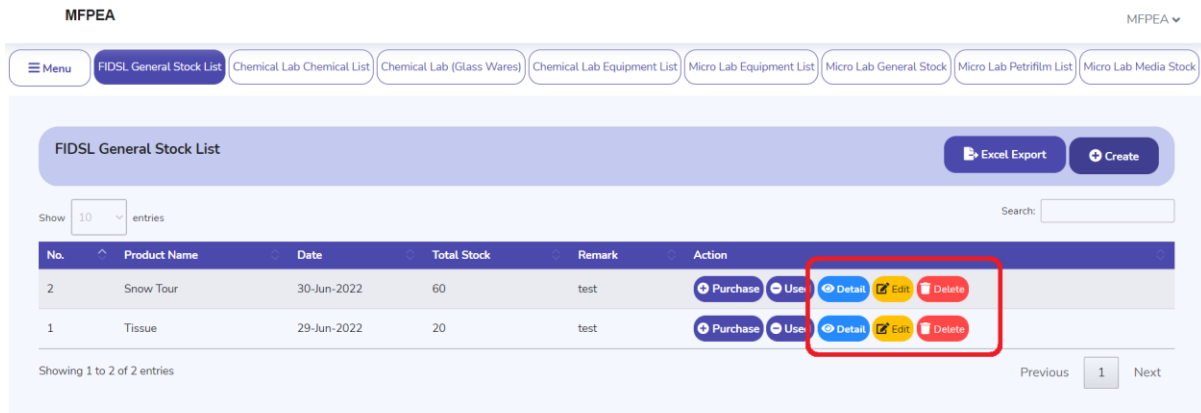
Near Expired နဲ့ Expired ထဲတွင် Member တွေကို ပို့ နိုင်မယ့် Gmail Button ရှိပါတယ်။ နှိပ်လိုက်တာနဲ့ အဲ့ Account ကို Mail ပို့သွားမှာ ဖြစ်ပါတယ်။



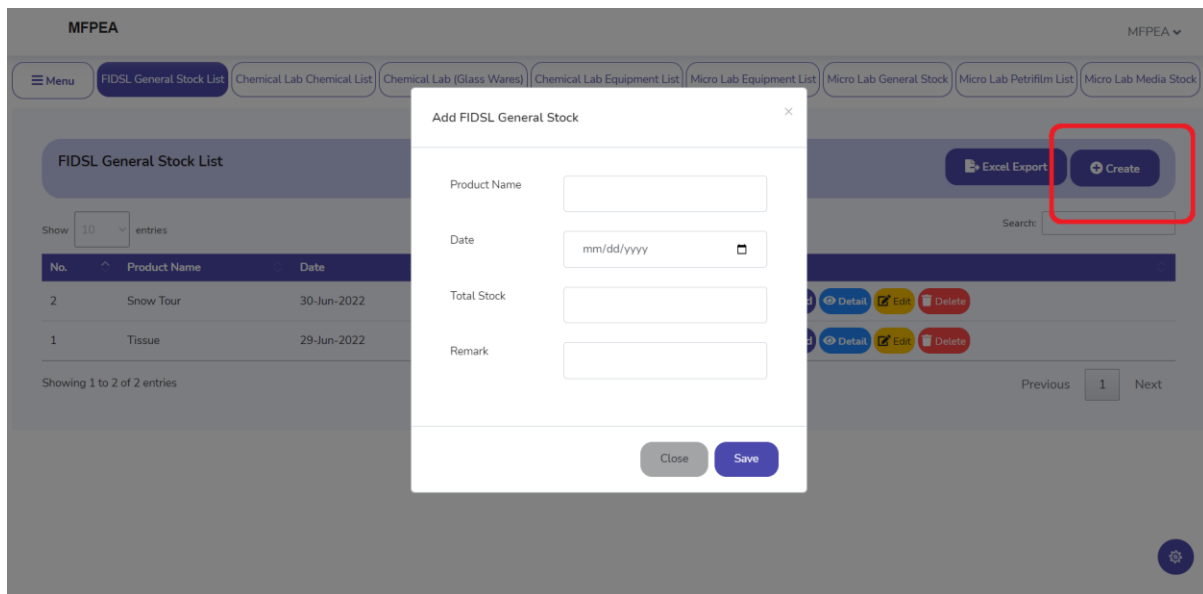
Stock

FIDSL General Stock List

Sidebar ထဲက Stock ထဲ ဝင်လိုက်တာနဲ့ FIDSL General Stock List ကို မြင်ရမှာပါ။
Stock တစ်ခုချင်းစီကို ပြထားပြီး Detail, Edit, Delete ကို လုပ်နိုင်ပါသည်။



Create Button နှိပ်ပြီး Stock တွေကို Create လုပ်နိုင်ပါသည်။



Stock ထပ်ထည့်တာတို့ အသုံးပြုလိုက်တာတို့ဆို Purchased, Used Button ထဲဝင်လုပ်နိုင်ပြီး Purchased, Used List တွေကိုလည်း ကြည့်နိုင်ပါသည်။

MFPEA

MFPEA

Menu

FIDSL General Stock List

Chemical Lab Chemical List

Chemical Lab (Glass Wares)

Chemical Lab Equipment List

Micro Lab Equipment List

Micro Lab General Stock

Micro Lab Petrifilm List

Micro Lab Media Stock

FIDSL General Stock List

Excel Export

Create

Show 10 entries

Search:

No.	Product Name	Date	Total Stock	Remark	Action
2	Snow Tour	30-Jun-2022	60	test	<div><div>Purchase</div><div>Used</div><div>Detail</div><div>Edit</div><div>Delete</div></div>
1	Tissue	29-Jun-2022	20	test	<div><div>Purchase</div><div>Used</div><div>Detail</div><div>Edit</div><div>Delete</div></div>

Showing 1 to 2 of 2 entries

Previous

1

Next

Purchase Create and List

MFPEA

MFPEA

Menu

FIDSL General Stock List

Chemical Lab Chemical List

Chemical Lab (Glass Wares)

Chemical Lab Equipment List

Micro Lab Equipment List

Micro Lab General Stock

Micro Lab Petrifilm List

Micro Lab Media Stock

Purchase FIDSL General Stock List

Back

Purchase

Purchase Stock

Date

mm/dd/yyyy

Submit

Show 10 entries

Search:

No.	Product Name	Date	Purchase Stock	Action
No data available in table				

Showing 0 to 0 of 0 entries

Previous

Next

Used Create and List

MFPEA MFPEA

Menu FIDSL General Stock List Chemical Lab Chemical List Chemical Lab (Glass Wares) Chemical Lab Equipment List Micro Lab Equipment List Micro Lab General Stock Micro Lab Petrifilm List Micro Lab Media Stock

Used FIDSL General Stock List Back

Used Stock

Used Stock

Date

Submit

Show 10 entries Search:

No.	Product Name	Used Stock	Date	Action
No data available in table				

Showing 0 to 0 of 0 entries Previous Next

Stock Data တွေကို Excel အနေဖြင့် Download ဆွဲထားချင်ရင် Excel Export ကို နှိပ်နိုင်ပါသည်။

MFPEA MFPEA

Menu FIDSL General Stock List Chemical Lab Chemical List Chemical Lab (Glass Wares) Chemical Lab Equipment List Micro Lab Equipment List Micro Lab General Stock Micro Lab Petrifilm List Micro Lab Media Stock

FIDSL General Stock List Excel Export Create

Show 10 entries Search:

No.	Product Name	Date	Total Stock	Remark	Action
2	Snow Tour	30-Jun-2022	60	test	Purchase Used Detail Edit Delete
1	Tissue	29-Jun-2022	20	test	Purchase Used Detail Edit Delete

Showing 1 to 2 of 2 entries Previous 1 Next

နောက်ထပ် Stock တွေ ဖြစ်တဲ့ Chemical Lab Chemical List, Chemical Lab (Glass Wares), Chemical Lab Equipment List, Micro Lab Equipment List, Micro Lab General Stock, Micro Lab Petrifilm Stock, Micro Lab Media Stock တွေကိုလည်း FIDSL General Stock အတိုင်း အသုံးပြုနိုင်ပါသည်။

Finance

Finance Form တွေသည် Lab Form ဖြည့်တာနဲ့ Finance ထဲပါ တခါတည်း data တွေ ဝင်သွားမှာ ဖြစ်ပါတယ်။

Admin Worksheet

FIDSL-Ad-01-01 Finance List

MFPEA

MFPEA

Dashboard

Admin Worksheet

GC Analysis

Heavy Metals and Minerals

Micro Worksheet

Nutrition Analysis

Oil Test

Others Test

Customer

FIDSL-Ad-01-01

FIDSL-Ad-02-01

Chemical Report

Microbiological Report

Laboratory

Member

Active Member

Near Expired Member

Expired Member

Stock

Finance

User Management

FIDSL-Ad-01-01 Finance

10 entries

Search:

Job Number	Company	Contact	Sample Name/Code	Test Fee Received Date	Remark	Receive Voucher	Amount	Date	Action
001	fidsl-ad-01-01	Lin	001	01-Aug-2022	test	16593400670000005	1000	01-Aug-2022	Add

Page 1 to 1 of 1 entries

Previous 1 Next

Copyright © 2022.

Developed by MMCities

Finance မှာမှ Voucher No, Amount တွေဖြည့်ချင်ရင်တော့ Add Button ကိုနှိပ်နိုင်ပါသည်။

MFPEA

MFPEA

Dashboard

Admin Worksheet

GC Analysis

Heavy Metals and Minerals

Micro Worksheet

Nutrition Analysis

Oil Test

Others Test

Customer

FIDSL-Ad-01-01

FIDSL-Ad-02-01

Chemical Report

Microbiological Report

Laboratory

Member

Active Member

Near Expired Member

Expired Member

Stock

Finance

User Management

FIDSL-Ad-01-01 Finance

10 entries

Search:

Job Number	Company	Contact	Sample Name/Code	Test Fee Received Date	Remark	Receive Voucher	Amount	Date	Action
001	fidsl-ad-01-01	Lin	001	01-Aug-2022	test	16593400670000005	1000	01-Aug-2022	Add

Page 1 to 1 of 1 entries

Previous 1 Next

Copyright © 2022.

Developed by MMCities

Add Form မှာ Voucher, Amount တွေ ဖြည့်ပြီးနေရင် Form ထဲ Data တွေနေမှာပါ။ ပြင်ချင်တာရှိရင်လည်း အဲဒါ ရှိက်ပြီး ပြင်လို့ ရပါတယ်။ Voucher တွေ မဖြည့်ရသေးရင်တော့ အလွတ် အတိုင်း ပေါ်နေမှာပါ။ ထည့်ပြီး Add နှိပ်လိုက်ရင် ရပါပြီ။

The screenshot shows the MFPEA web application interface. On the left is a sidebar menu with options: Dashboard, Customer, Laboratory, Member, Active Member, Near Expired Member, Expired Member, Stock, Finance (highlighted), and User Management. The top navigation bar includes buttons for Admin Worksheet, GC Analysis, Heavy Metals and Minerals, Micro Worksheet, Nutrition Analysis, Oil Test, Others Test, Water Test, Chemical Report, and Microbiological Report. The main content area displays the 'FIDSL-Ad-01-01 Finance' form with fields for Amount (1000), Date (08/01/2022), and Remark (test). An 'Add' button is at the bottom right of the form. A 'Back' button is in the top right corner of the form area. The footer shows 'Copyright © 2022' and 'Developed by MMCities'.

GC Analysis Finance

GC Analysis ထဲတွင်

1. F-CAR-05-01

တို့ ပါဝင်ပါသည်။

Finance Form တွေရဲ့ route လမ်းကြောင်းတွေသည် Admin Worksheet အတိုင်း နှိပ်ပြီး အသုံးပြုနိုင်ပါသည်။

Heavy Metals and Minerals Finance

Heavy Metals and Minerals ထဲတွင်

2. F-CAR-05-00

3. FIDSL-Che-04-00/40

4. FIDSL-Che-04-00/45
5. FIDSL-Che-04-00/42
6. FIDSL-Che-04-00/36
7. FIDSL-Che-04-00/48
8. FIDSL-Che-04-00/43
9. FIDSL-Che-04-00/37
- 10.FIDSL-Che-04-00/49
- 11.FIDSL-Che-04-00/47
- 12.FIDSL-Che-04-00/50
- 13.FIDSL-Che-04-00/44

တို့ ပါဝင်ပါသည်။

Finance Form တွေရဲ့ route လမ်းကြောင်းတွေသည် Admin Worksheet အတိုင်း နှိပ်ပြီး အသုံးပြုနိုင်ပါသည်။

Micro Worksheet Finance

Micro Worksheet ထဲတွင်

8. F-MAR-05-01
9. F-M01-01-01
- 10.F-M02-01-01
- 11.F-M03-01-01
- 12.F-M04-01-01
- 13.FIDSL-03-M-05
- 14.FIDSL-03-M-06

တို့ ပါဝင်ပါသည်။

Finance Form တွေရဲ့ route လမ်းကြောင်းတွေကို Admin Worksheet အတိုင်း နှိပ်ပြီး အသုံးပြုနိုင်ပါသည်။

Nutrition Analysis Finance

Nutrition Analysis ထဲတွင်

9. F-CAR-05-01
- 10.FIDSL-Che-04-00/01
- 11.FIDSL-04-Che/02
- 12.FIDSL-Che-04-00/03
- 13.FIDSL-Che-04-01/04
- 14.FIDSL-Che-04-00/04
- 15.FIDSL-04-Che/24
- 16.FIDSL-04-Che/27

တို့ ပါဝင်ပါသည်။

Finance Form တွေရဲ့ route လမ်းကြောင်းတွေကို Admin Worksheet အတိုင်း နှိပ်ပြီး
အသုံးပြုနိုင်ပါသည်။

Oil Test Finance

Oil Test ထဲတွင်

- 10.FIDSL-04-Che/06
- 11.FIDSL-04-Che/07
- 12.FIDSL-04-Che/08
- 13.FIDSL-04-Che/09
- 14.FIDSL-04-Che/10
- 15.FIDSL-04-Che/11
- 16.FIDSL-04-Che/12
- 17.FIDSL-04-Che/13
- 18.FIDSL-04-Che/14

တို့ ပါဝင်ပါသည်။

Finance Form တွေရဲ့ route လမ်းကြောင်းတွေကို Admin Worksheet အတိုင်း နှိပ်ပြီး
အသုံးပြုနိုင်ပါသည်။

Others Test Finance

Others Test ထဲတွင်

- 13.FIDSL-05
- 14.FIDSL-04-Che/15
- 15.FIDSL-Che-04-01
- 16.FIDSL-04-Che/21
- 17.FIDSL-04-Che/18
- 18.FIDSL-04-Che/25
- 19.FIDSL-04-Che/16
- 20.FIDSL-04-Che/17
- 21.FIDSL-04-Che/13
22. FIDSL-Che-04-00/27
23. FIDSL-Che-04-00/28
24. FIDSL-Che-04-00/38

တို့ ပါဝင်ပါသည်။

Finance Form တွေရဲ့ route လမ်းကြောင်းတွေကို Admin Worksheet အတိုင်း နှိပ်ပြီး အသုံးပြုနိုင်ပါသည်။

Water Test Finance

Water Test ထဲတွင်

5. FIDSL-04-Che/26
6. FIDSL-04-Che/20
7. FIDSL-04-Che/19
8. FIDSL-04-Che/28

တို့ ပါဝင်ပါသည်။

Finance Form တွေရဲ့ route လမ်းကြောင်းတွေကို Admin Worksheet အတိုင်း နှိပ်ပြီး အသုံးပြုနိုင်ပါသည်။

Chemical Report Finance

Chemical Report ထဲတွင်

7. FIDSL-Ad-06-03-01341/22

8. FIDSL-Ad-06-03-01087/22
9. FIDSL-Ad-06-03-00879/22
- 10.FIDSL-Ad-06-03-01288/22
- 11.FIDSL-Ad-06-03-01354/22
- 12.FIDSL-Ad-06-03-01351/22

တို့ ပါဝင်ပါသည်။

Finance Form တွေရဲ့ route လမ်းကြောင်းတွေကို Admin Worksheet အတိုင်း နှိပ်ပြီး အသုံးပြုနိုင်ပါသည်။

Microbiological Report Finance

Microbiological Report ထဲတွင်

8. FIDSL-Ad-06-03-01250/22
9. FIDSL-Ad-06-03-01254/22
- 10.FIDSL-Ad-06-03-00084/22
- 11.FIDSL-Ad-06-03-00086/22
- 12.FIDSL-Ad-06-03-00088/22
- 13.FIDSL-Ad-06-03-01357/22
- 14.FIDSL-Ad-06-03-00396/22

တို့ ပါဝင်ပါသည်။

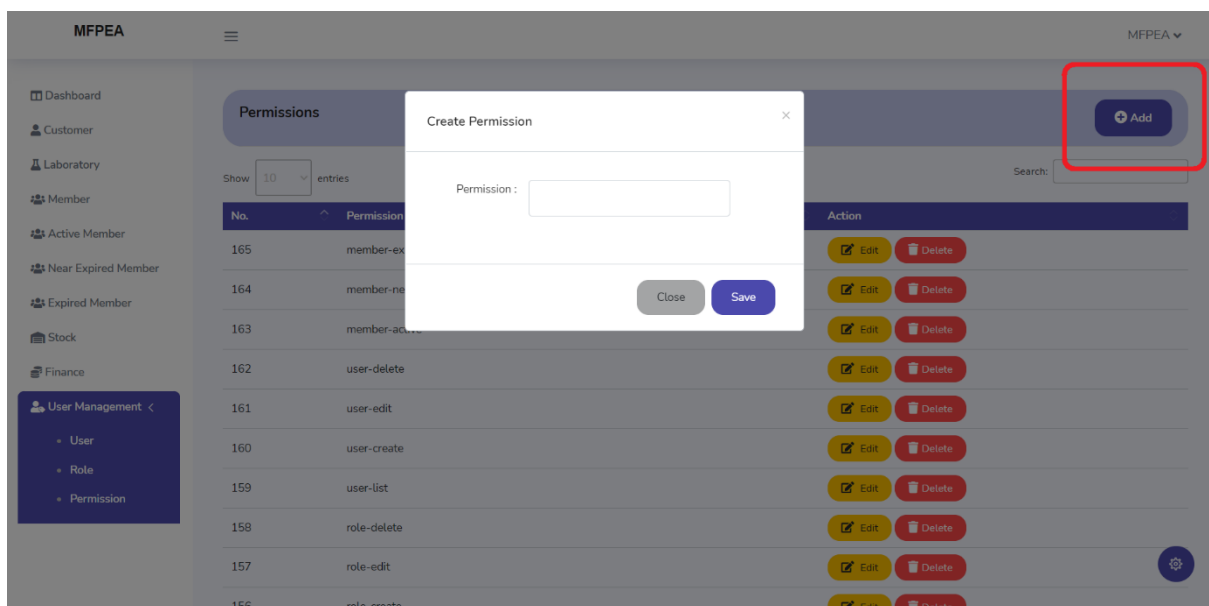
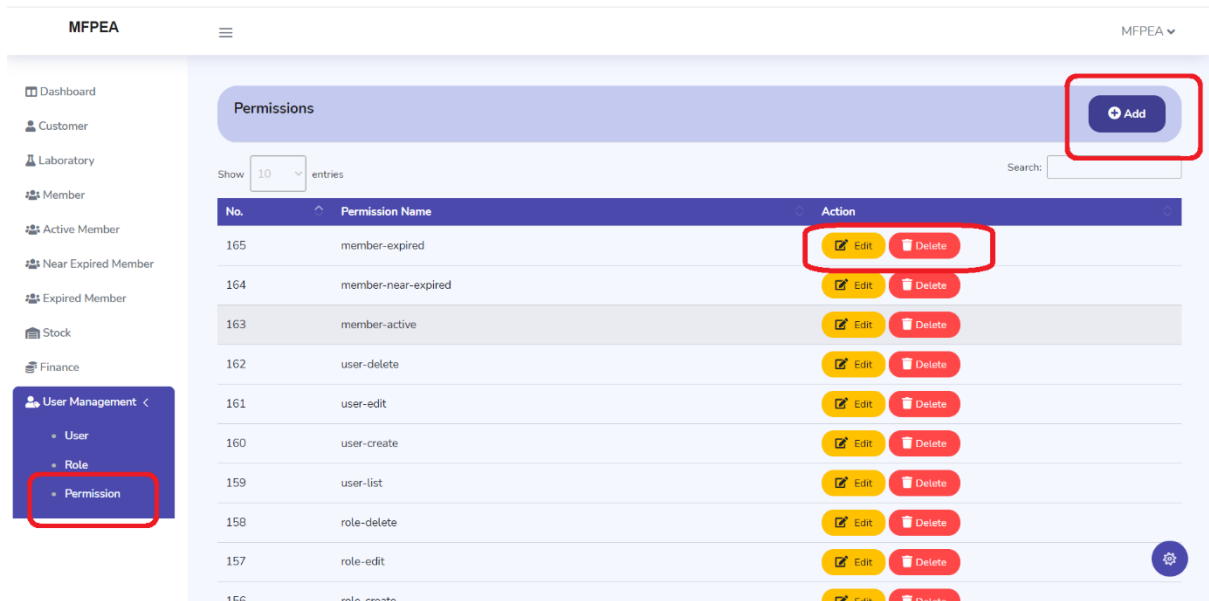
Finance Form တွေရဲ့ route လမ်းကြောင်းတွေကို Admin Worksheet အတိုင်း နှိပ်ပြီး အသုံးပြုနိုင်ပါသည်။

User Management

Permission

Sidebar ထဲက User Management ထဲက Permission Button ကိုနှိပ်ပြီး အသုံးပြုနိုင်ပါသည်။ Permission တွင်လည်း Add, Edit, Delete လုပ်နိုင်မှာ ဖြစ်ပြီး

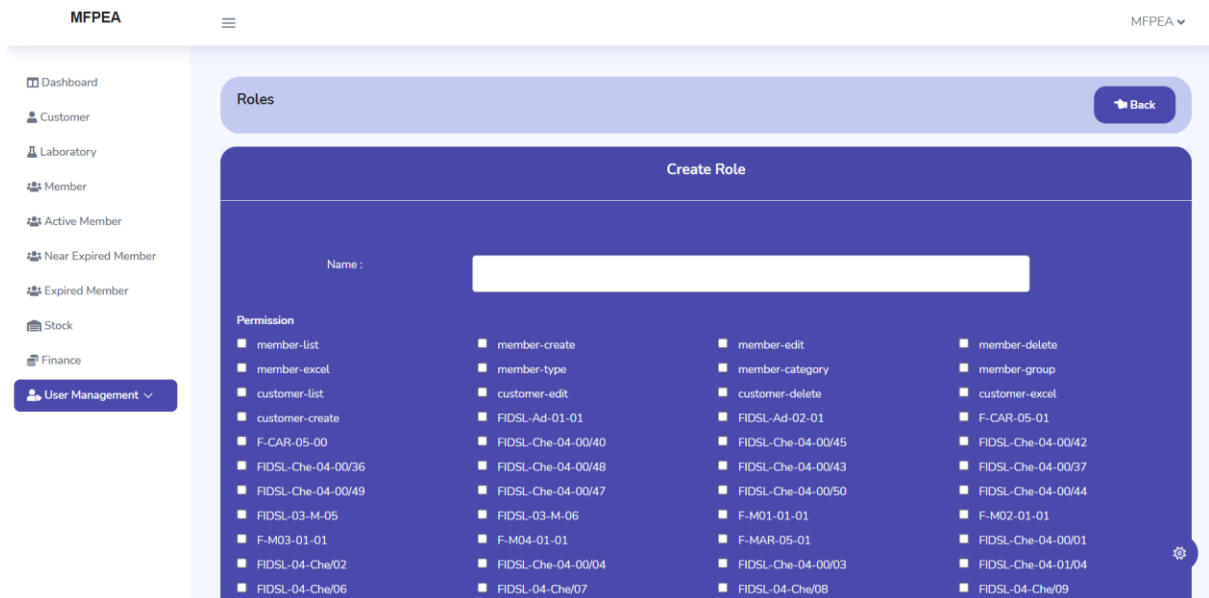
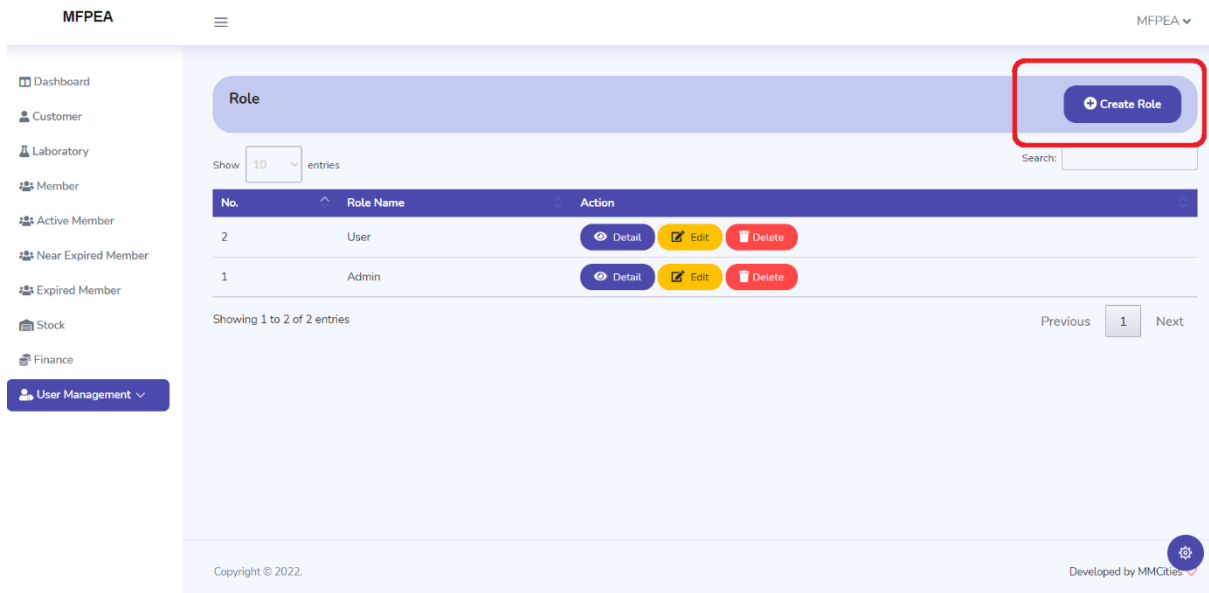
Add လုပ်တဲ့အခါ ထည့်လိုက်တဲ့ data အလုပ်လုပ်ဖို့ အတွက် Code ထဲမှာ ထည့်ပေးဖို့လည်း လိုပါတယ်။



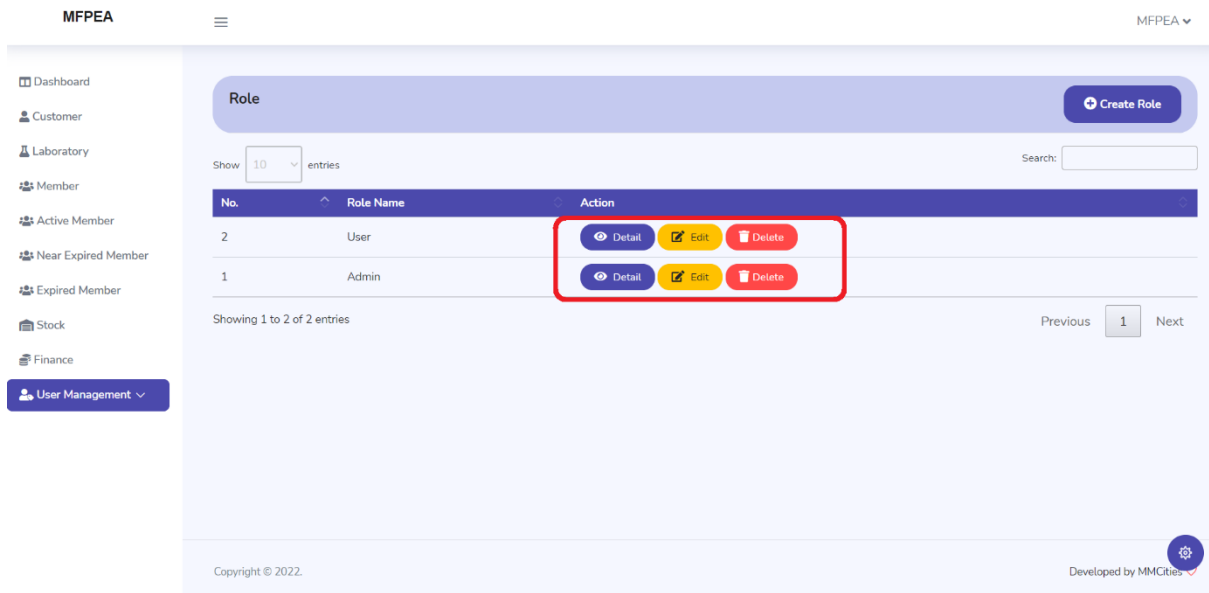
Role

Permission အများကြီး သတ်မှတ်ထားဖို့အတွက် Role တခု Create လုပ်ပြီး ချိတ်ပေးထားပါတယ်။

Create Button ထဲဝင်ပြီး Name တခုပေးပြီး ပေးချင်တဲ့ Permission ကို checked လုပ်ပြီး ပေးလို့ ရပါသည်။

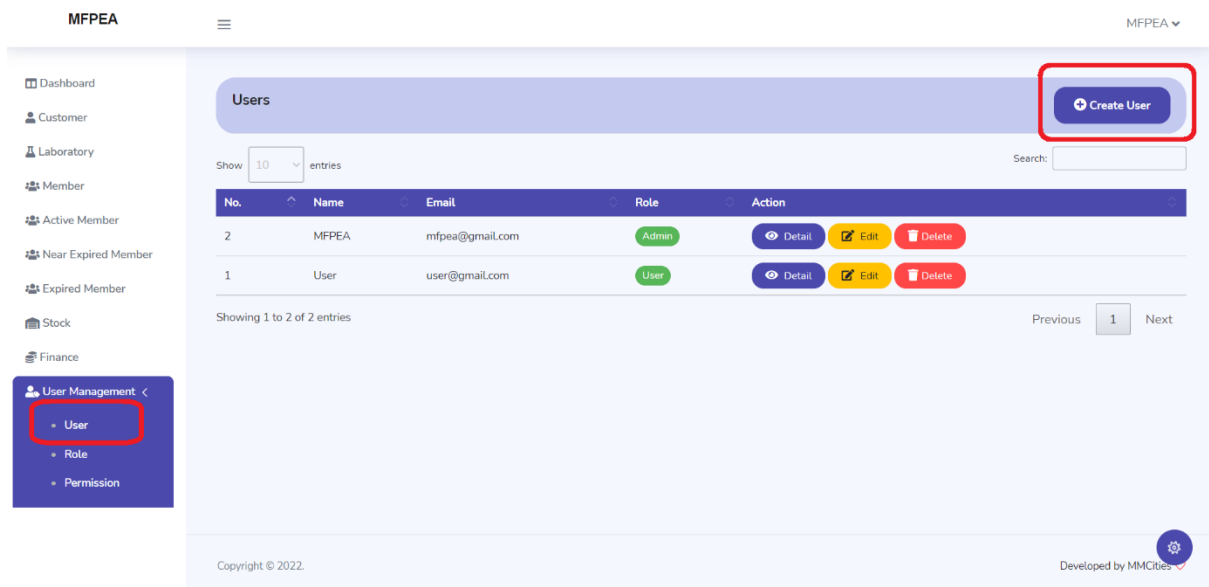


Role List ထဲတွင် Detail button နှိပ်ပြီး အသေးစိတ် ကြည့်နိုင်ပါသည်။ ပြင်ဆင်ခြင်း ဖျက်ခြင်းအတွက်လည်း Edit, Delete Button များကို အသုံးပြုနိုင်ပါသည်။



User

User Account တွေမှာ Permission ခွဲပြီး Account တွေကို Create လုပ်နိုင်ပြီး သတ်မှတ်ထားတဲ့အတိုင်း Permission တွေက အလုပ်လုပ်သွားမှာ ဖြစ်ပါတယ်။ Create လုပ်တဲ့အခါ တခါတည်း Role ပါ သတ်မှတ်ပေးရမှာ ဖြစ်ပါတယ်။



User List ထဲတွင်လည်း Detail button နှိပ်ပြီး အသေးစိတ် ကြည့်နိုင်ပါသည်။
ပြင်ဆင်ခြင်း ဖျက်ခြင်းတို့ အတွက်လည်း Edit, Delete Button များကို
အသုံးပြုနိုင်ပါသည်။

No.	Name	Email	Role	Actions
2	MFPEA	mfpea@gmail.com	Admin	Detail Edit Delete
1	User	user@gmail.com	User	Detail Edit Delete

Edit မှာဆို Password ပြောင်းချင်ရင် ပြောင်းမဲ့ Password အသစ် ကို ထည့်ရမှာ ဖြစ်ပြီး
Password မပြောင်းပဲ တခြား Field တွေ ပြောင်းမယ်ဆိုရင်တော့ Password
အဟောင်းကို ပြန်ထည့်ပေးဖို့ လိုပါတယ်။

The screenshot shows the 'Edit User' form in the MFPEA system. The form is titled 'Edit User' and is part of the 'Users' section. It contains fields for Name (MFPEA), Email (mfpea@gmail.com), Password, Confirm Password, and Role (Admin). The Password and Confirm Password fields are highlighted with a red box. There is an 'Update' button at the bottom right of the form.

Login ဝင်တော့မယ်ဆို User Account မှာ ထည့်ထားတဲ့ Role တွေအတိုင်းပဲ အလုပ်လုပ်မှာ ဖြစ်ပါတယ်။

ဥပမာအနေဖြင့် User List ထဲက user@gmail.com account နဲ့ Login ဝင်မယ်ဆို Role က User Role ဖြစ်သည့်အတွက် သတ်မှတ်ထားတဲ့ Permission တွေပဲ မြင်ရမှာ ဖြစ်ပါတယ်။

The screenshot shows the 'Detail Role' form in the MFPEA system. The form is titled 'Detail Role' and is part of the 'Roles' section. It shows the Name (User) and a list of Permissions: 1. member-list, 2. customer-list, 3. FIDSL-General-Stock-List, 4. FIDSL-Ad-01-01(Finance), and 5. permission-list. The Name and Permissions fields are highlighted with a red box.

အပေါ်က ပုံမှာဆိုရင်တော့ User အတွက် Permission က 5 ခုပဲ သတ်မှတ်ထားသည့် အတွက် 5 ခု အဲ့အကြောင်းအရာလောက်ပဲ အသုံးပြုနိုင်မှာ ဖြစ်ပါတယ်။

Admin Role မှာတော့ Permission အကုန်သတ်မှတ်ထားသည့်အတွက် အကုန်လုံးကို
မြင်နိုင်မှာပဲ ဖြစ်ပါတယ်။

