

## Yangon Yankin

Login link ကို Google Browser Address Bar မှ ရိုက်ထည့်ပါ။ ပြီးရင် username နဲ့ password ရိုက်ထည့်ပါ။ သင်္ချာမေးခွန်းဖြေပေးပါ။ လုံခြုံရေးအရ တနာရီ တခါခန့် (သို့) မိနစ် (၃၀) ခန့် ဘာမှမလုပ်ဘဲထားရင် Screen blank ဖြစ်သွားတတ်သည်။ ထိုအခါ အထက်ပါ နည်းအတိုင်း အစအဆုံး ပြန်ဝင်ပေးပါ။

FeverClinic

[Login](#) [Register](#)

### Login

E-Mail Address

Password

Please solve the following math  
function:  $8 * 3$

☐ Remember Me

[Forgot Your Password?](#)

Login ဝင်ပြီးပြီးချင်း စုစုပေါင်းလူနာကို Home Page တွင် မြင်နိုင်ပါသည်။ Home ဘေးနားတွင် အသုံးများသော menu button များစွာရှိနေပြီး အသုံးများသော အရာများသည် (က) **Create Menu** (လူနာဖြည့်ရန်) (ခ) **Lab** (ဓာတ်ခွဲအဖြေများ အသစ်ဖြည့်ရန် (သို့) **List** အလိုက်ကြည့်ရန် (ဂ) **Medical List** (ဆေးပစ္စည်း စာရင်းကြည့်ရန်၊ ဖြည့်ရန်၊ စစ်ရန်) တို့ဖြစ်သည်။

## Patient Lists

[Create](#)
[Patient List](#)
[Doctors](#)
[HR Management](#)
[Disease](#)
[Medical List](#)
[Lab](#)
[Edit History](#)
[User](#)
[Duty Roaster](#)
[Room & Bed](#)
[Donation](#)
[User Guide](#)

Search...



No.	Date	Name	Phone	NRC	Comobidy	Out Patient	Dead	Action
1	16-Feb-2022 12:12 am	Aung Aung	09799456456	12/Aung(N)123456		Out	Dead	<a href="#">Detail</a>
2	21-Jan-2022 2:59 pm	Lin Lin	094200123123	12/LIN(N)123456		<input type="checkbox"/> Yes mm/dd/yyyy <a href="#">Save</a>	<input type="checkbox"/> Yes mm/dd/yyyy <a href="#">Save</a>	<a href="#">Detail</a>
3	19-Jan-2022 9:54 pm	Poe Poe	09799123456	12/POE(N)123456		<input type="checkbox"/> Yes mm/dd/yyyy <a href="#">Save</a>	Dead	<a href="#">Detail</a>

Patient Create လုပ်ဖို့အတွက် Create Button ကို နှိပ်ပါ။

## Patient Lists

[Create](#)
[Patient List](#)
[Doctors](#)
[HR Management](#)
[Disease](#)
[Medical List](#)
[Lab](#)
[Edit History](#)
[User](#)
[Duty Roaster](#)
[Room & Bed](#)
[Donation](#)
[User Guide](#)



Search...



No.	Date	Name	Phone	NRC	Comobidy	Out Patient	Dead	Action
1	16-Feb-2022 12:12 am	Aung Aung	09799456456	12/Aung(N)123456		Out	Dead	<a href="#">Detail</a>
2	21-Jan-2022 2:59 pm	Lin Lin	094200123123	12/LIN(N)123456		<input type="checkbox"/> Yes mm/dd/yyyy <a href="#">Save</a>	<input type="checkbox"/> Yes mm/dd/yyyy <a href="#">Save</a>	<a href="#">Detail</a>
3	19-Jan-2022 9:54 pm	Poe Poe	09799123456	12/POE(N)123456		<input type="checkbox"/> Yes mm/dd/yyyy <a href="#">Save</a>	Dead	<a href="#">Detail</a>


Patient ကို ဖြည့်ပြီး save နှိပ်ပါ။ Name နဲ့ NRC ကို မဖြည့်မနေ ဖြည့်ပေးပါ။ NRC ကို မသိပါက Phone No (or) Unknown (လူနာအမည်) ကိုဖြည့်ပေးပါ။

Yangon Yankin Master ▾

---

Name:	<input type="text" value="Enter Name"/>	Sex:	<input type="text" value="Male"/>
Age :	<input type="text" value="Enter Age"/> <input type="button" value="="/>	Date of Birth:	<input type="text" value="mm/dd/yyyy"/> <input type="button" value="="/>
<input type="button" value="See Less"/>	NRC :	Phone No :	<input type="text" value="Enter Phone"/>
	<input type="text" value="Enter NRC"/>	Next of Kin:	<input type="text" value="Enter Next of Kin"/>
Address:	<input type="text" value="Enter Address"/>	Occupation:	<input type="text" value="Enter Occupation"/>
Attendant:	<input type="text" value="Enter Attendant"/>	Travel History:	<input type="text" value="Enter Travel History"/>
Symptoms:	<input type="text" value="Enter Symptoms"/>	Date Time:	<input type="text" value="09/15/2021 01:16:34 PM"/> <input type="button" value="📅"/>
Remark:	<input type="text" value="Enter Remark"/>		

Name နဲ့ NRC ကို အလွတ်မထားဘဲ ဖြည့်ပေးပါရန်။



https://yy.anawrahta.org/patient#

Save လုပ်ပြီးပါက အောက်တွင် Menu Tab တွေ ပေါ်လာပြီး ဆက်လက်ဖြည့်သွင်းနိုင်ပါသည်။ Menu Tab တခုဖြည့်ပြီးတိုင်း save နှိပ်ပါ။

Yangon Yankin Master ▾

---

Patient Adding is successfully.

Name:	<input type="text" value="Htar Htet"/>	Sex:	<input type="text" value="Female"/>
Age :	<input type="text" value="25"/> <input type="button" value="="/>	Date of Birth:	<input type="text" value="mm/dd/yyyy"/> <input type="button" value="="/>
<input type="button" value="See More"/>			<input type="button" value="🏠 Home"/>

Hospital
Past Medical History
Physical Examination
Diagnosis
Investigation
Treatment
Dead
Discharge
Progress Note

Physical Examination
Pt Overall Performance
Imaging
Monitoring
Consultation

Patient ID(NRC):	12/HTA(N)123456	Date Time:	<input type="text" value="09/15/2021 01:26:34 PM"/> <input type="button" value="📅"/>
Admission No:	<input type="text"/>	Bed(Building/Floor/Room/Bed):	<input type="text" value="Select Bed ...."/> <input type="button" value="✕"/>
Doctor with Multiple Choice:	<input type="text" value="Select Doctor with Multiple Cl"/> ▾	Incharge Doctor:	<input type="text" value="Select Incharge Doctor ...."/> ▾
Police Case :	<input type="radio"/> yes <input type="radio"/> no	Fever :	<input type="text"/>
Cough :	<input type="radio"/> yes <input type="radio"/> no	Loose Motion :	<input type="radio"/> yes <input type="radio"/> no
Sore Throat :	<input type="radio"/> yes <input type="radio"/> no	Chills :	<input type="radio"/> yes <input type="radio"/> no
Repeated shaking with chills:	<input type="radio"/> yes <input type="radio"/> no	Headache :	<input type="radio"/> yes <input type="radio"/> no
New loss of taste or smell:	<input type="radio"/> yes <input type="radio"/> no	Malaise/Myalgia:	<input type="radio"/> yes <input type="radio"/> no

Patient Information ပဲ အရင်ဖြည့်ပြီး နောက်မှ သက်ဆိုင်ရာ Medical ကို ဖြည့်ရင် အောက်ပုံအတိုင်း Search Box မှ လူနာအမည် (သို့) ဖုန်း (သို့) NRC ရိုက်ပြီး ရှာပါ။ ပြီးရင် Detail ကို နှိပ်ပါ။ Patient Detail ထဲက Create New Medical History မှာ ဝင်ပြီး ဖြည့်လို့ ရပါသည်။

## Patient Lists

[Create](#) [Patient List](#) [Doctors](#) [HIR Management](#) [Disease](#) [Medical List](#) [Lab](#) [Edit History](#) [User](#) [Duty Roaster](#) [Room & Bed](#) [Donation](#) [User Guide](#)

Search...

No.	Date	Name	Phone	NRC	Comobidy	Out Patient	Dead	Action
1	16-Feb-2022 12:12 am	Aung Aung	09799456456	12/Aung(N)123456		<span>Out</span>	<span>Dead</span>	<a href="#">Detail</a>
2	21-Jan-2022 2:59 pm	Lin Lin	094200123123	12/LIN(N)123456		<input type="checkbox"/> Yes <input type="text" value="mm/dd/yyyy"/> <a href="#">Save</a>	<input type="checkbox"/> Yes <input type="text" value="mm/dd/yyyy"/> <a href="#">Save</a>	<a href="#">Detail</a>
3	19-Jan-2022 9:54 pm	Poe Poe	09799123456	12/POE(N)123456		<input type="checkbox"/> Yes <input type="text" value="mm/dd/yyyy"/> <a href="#">Save</a>	<span>Dead</span>	<a href="#">Detail</a>

[Home](#) [Print this Patient](#) [Export PDF](#) [+ Create New Medical History](#) [Edit Patient](#)

## Patient Info

Patient ID	Date Time	Name	Date Of Birth	Age	Sex	Address	Phone No	NRC	Next of Kin	Attendent	Occupation	Syr
493	15/09/2021 01:16:34 PM	Htar Htet		25	female	Ygn	09799123123	12/HTA(N)123456	Next of Kin	Attendent	Occupation	Syn

## Medical Record Info Form View

Date Time	Hospital ID	Patient ID	Admission No	Police Case	Doctors with Multiple Choice	Nurses with Multiple Choice	Incharge Doctor	Option
-----------	-------------	------------	--------------	-------------	------------------------------	-----------------------------	-----------------	--------

ထပ်တိုး Date အသစ်ဖြင့် Patient Detail ၏ Create New Medical History တွင်ပင် အထက်ပါ အတိုင်း ပြုလုပ်နိုင်သည်။

Print ထုတ်လိုလျှင် Detail Button ထဲက Print this Patient Button ကို နှိပ်ပြီး ထုတ်နိုင်ပါသည်။  
 PDF ထုတ်လိုလျှင် Detail Button ထဲက Export PDF Button ကို နှိပ်ပြီး ထုတ်နိုင်ပါသည်။

[Home](#)
[Print this Patient](#)
[Export PDF](#)
[+ Create New Medical History](#)
[Edit Patient](#)

### Patient Info

Patient ID	Date Time	Name	Date Of Birth	Age	Sex	Address	Phone No	NRC	Next of Kin	Attendent	Occupation	Syr
493	15/09/2021 01:16:34 PM	Htar Htet		25	female	Ygn	09799123123	12/HTA(N)123456	Next of Kin	Attendent	Occupation	Syn

### Medical Record Info Form View

Date Time	Hospital ID	Patient ID	Admission No	Police Case	Doctors with Multiple Choice	Nurses with Multiple Choice	Incharge Doctor	Option
-----------	-------------	------------	--------------	-------------	------------------------------	-----------------------------	-----------------	--------

### Medical Record Info Table View

Doctor အသစ်ဖြည့်ချင်ရင် (သို့) ရှိပြီးသား စာရင်းကြည့်ချင်ရင် Doctor Menu Button ထဲ ဝင်လုပ်လို့ ရပါသည်။

### Patient Lists

[Create](#)
[Patient List](#)
[Doctors](#)
[HR Management](#)
[Disease](#)
[Medical List](#)
[Lab](#)
[Edit History](#)
[User](#)
[Duty Roaster](#)
[Room & Bed](#)
[Donation](#)
[User Guide](#)

Search... 

No.	Date	Name	Phone	NRC	Comobidy	Out Patient	Dead	Action
1	16-Feb-2022 12:12 am	Aung Aung	09799456456	12/Aung(N)123456		<span>Out</span>	<span>Dead</span>	<span>Detail</span>
2	21-Jan-2022 2:59 pm	Lin Lin	094200123123	12/LIN(N)123456		<input type="checkbox"/> Yes <input type="text" value="mm/dd/yyyy"/>  <span>Save</span>	<input type="checkbox"/> Yes <input type="text" value="mm/dd/yyyy"/>  <span>Save</span>	<span>Detail</span>
3	19-Jan-2022 9:54 pm	Poe Poe	09799123456	12/POE(N)123456		<input type="checkbox"/> Yes <input type="text" value="mm/dd/yyyy"/>  <span>Save</span>	<span>Dead</span>	<span>Detail</span>

Doctor Edit, Speciality, Degree ဖြည့်ခြင်း၊ ပြင်ခြင်း အောက်ပုံတွင် ပြထားသည့် button များနှိပ်ပြီး ပြုလုပ်နိုင်ပါသည်။

Yangon Yankin Master ▾

**Doctors List**

Home Add Doctor Speciality Record Degree Record

Show 10 entries Search:

No.	Doctor Name	Phone	Degree	Speciality	Option
1	Dr.Eaindra Min Thet	09770036018	M.B.,B.S	Alternative Medicine	<input checked="" type="checkbox"/> Edit <input type="checkbox"/> Delete
2	Dr.Eimon Thetkhine	09797177912	M.B.,B.S	Alternative Medicine	<input checked="" type="checkbox"/> Edit <input type="checkbox"/> Delete
3	Khaing Phoo Zin	09979926742	(N/A)	Nurse Assistant	<input checked="" type="checkbox"/> Edit <input type="checkbox"/> Delete
4	Thet Thet Soe	09408833678	(N/A)	Nurse Assistant	<input checked="" type="checkbox"/> Edit <input type="checkbox"/> Delete
5	Pyae Pyae	09406880574	(N/A)	Nurse Assistant	<input checked="" type="checkbox"/> Edit <input type="checkbox"/> Delete
6	Win Cho Han	09955806223	(N/A)	Nurse Assistant	<input checked="" type="checkbox"/> Edit <input type="checkbox"/> Delete
7	Mya Mya Thin	09772389151	(N)	Nurse	<input checked="" type="checkbox"/> Edit <input type="checkbox"/> Delete
8	Dr. Pyay Hein Aung	095660330	M.B.,B.S	Biochemistry	<input checked="" type="checkbox"/> Edit <input type="checkbox"/> Delete
9	Dr.Ngwe Kyal Su Aung	092450191	M.B.,B.S	Alternative Medicine	<input checked="" type="checkbox"/> Edit <input type="checkbox"/> Delete
10	Dr.Tun Aunq Phyo	09973872275	M.B.,B.S	Alternative Medicine	<input checked="" type="checkbox"/> Edit <input type="checkbox"/> Delete

HR ဖြည့်ချင်ရင် HR Management Button ထဲ ဝင်လုပ်လို့ ရပါသည်။

FeverClinic Master ▾

**Patient Lists**

Create Patient List Doctors HR Management Disease Medical List Lab Edit History User Duty Roaster Room & Bed Donation User Guide

Search...

No.	Date	Name	Phone	NRC	Comobidy	Out Patient	Dead	Action
1	16-Feb-2022 12:12 am	Aung Aung	09799456456	12/Aung(N)123456		<input checked="" type="checkbox"/> Out	<input checked="" type="checkbox"/> Dead	<input type="button" value="Detail"/>
2	21-Jan-2022 2:59 pm	Lin Lin	094200123123	12/LIN(N)123456		<input type="checkbox"/> Yes <input type="button" value="Save"/> mm/dd/yyyy	<input type="checkbox"/> Yes <input type="button" value="Save"/> mm/dd/yyyy	<input type="button" value="Detail"/>
3	19-Jan-2022 9:54 pm	Poe Poe	09799123456	12/POE(N)123456		<input type="checkbox"/> Yes <input type="button" value="Save"/> mm/dd/yyyy	<input checked="" type="checkbox"/> Dead	<input type="button" value="Detail"/>

Disease, Lab တို့လည်း Doctor, HR Management လုပ်သလို ဝင်လုပ်ရုံပါပဲ။

FeverClinic Master ▾

**Patient Lists**

Create Patient List Doctors HR Management **Disease** Medical List Lab Edit History User Duty Roaster Room & Bed Donation User Guide

Search...

No.	Date	Name	Phone	NRC	Comobidy	Out Patient	Dead	Action
1	16-Feb-2022 12:12 am	Aung Aung	09799456456	12/Aung(N)123456		<b>Out</b>	<b>Dead</b>	<b>Detail</b>
2	21-Jan-2022 2:59 pm	Lin Lin	094200123123	12/LIN(N)123456		<input type="checkbox"/> Yes mm/dd/yyyy <b>Save</b>	<input type="checkbox"/> Yes mm/dd/yyyy <b>Save</b>	<b>Detail</b>
3	19-Jan-2022 9:54 pm	Poe Poe	09799123456	12/POE(N)123456		<input type="checkbox"/> Yes mm/dd/yyyy <b>Save</b>	<b>Dead</b>	<b>Detail</b>

Lab ကို နှိပ်ရင် အောက်ပါအတိုင်း မြင်ရမည်။

Yangon Yankin Master ▾

**Lab**

Add Lab Add Lab Category Group Export Excel Import Excel Back

Sort by

Show 10 entries Search:

No.	Name	Unit	Normal Range	Group	Lab Category	Option
44	item3	ml	0.11	B	Blood test	<b>Edit</b> <b>Delete</b>
43	item	a	a	Urea & Electrolyte	Blood test	<b>Edit</b> <b>Delete</b>
42	Alkaline Phosphatase	U/L	30-120	LFT Enzymes	Blood test	<b>Edit</b> <b>Delete</b>
41	Chloride	mmol/L	96-106	Urea & Electrolyte	Blood test	<b>Edit</b> <b>Delete</b>
40	Potassium	mmol/L	3.5-5.2	Urea & Electrolyte	Blood test	<b>Edit</b> <b>Delete</b>
39	Sodium	mmol/L	136-145	Urea & Electrolyte	Blood test	<b>Edit</b> <b>Delete</b>

Add Lab ကို နှိပ်ရင် အောက်ပါအတိုင်း မြင်ရမည်။ Normal Range တွင် ကျား/မ ၂ခု ရှိရင် / ခံပြီး ပုံပါအတိုင်း ရိုက်ပါ။ လောလောဆယ် Group တွင် ဘာမှ မဖြည့်ပဲ ထားပါ။ Group သည် ည် LFT (liver Function test) / CP စသည်များ တခုတည်း ဖော်ပြရန် ရည်ရွယ်သည်။ Lab Category တွင် Blood Test ရွေးပါ။ Add Lab Category Button တွင် Category ဖြည့်ခြင်း၊ Edit လုပ်ခြင်းများ ပြုလုပ်နိုင်သည်။

The screenshot shows a web application interface for managing lab tests. A modal dialog titled "Inserting Lab" is open in the center. The dialog contains the following fields:

- Lab Name:** A text input field with the placeholder "Enter Lab Name..."
- Unit:** A text input field.
- Normal Range:** A text input field containing "0.00-9999.99 (M)/ 0.00-9999.99 (F)". This field is highlighted with a blue border.
- Group:** A dropdown menu.
- Lab Category:** A dropdown menu showing "!!Select Lab Category!!".

At the bottom right of the dialog are two buttons: "Save" (blue) and "Close" (red). The background of the application shows a table of lab items with columns for No., Name, Unit, and a table of Lab Categories with columns for Lab Category and Option (Edit/Delete).

Lab တွင် အသစ်ဖြည့်တိုင်း လူနာ Investigation တွင် မြင်ရမည်။ Investigation Menu မှ Create လုပ်ပြီး ကြည့်နိုင်သည်။



Age :  = Date of Birth:  =

[See More](#) [Cancel](#) [Home](#)

[Hospital](#) [Past Medical History](#) [Physical Examination](#) [Diagnosis](#) **[Investigation](#)** [Treatment](#) [Dead](#) [Discharge](#) [Progress Note](#)

[Pt Overall Performance](#) [Imaging](#) [Monitoring](#) [Consultation](#)

### Investigation

Lab Test#  
/

Patient ID(NRC) : **12/HTA(N)123456**

Test Type :  Pathologist:

Date Requested:  Date of the Analysis:

Doctor who requested the test:  Queue :



Image:  No file chosen Examination Request:




လက်ရှိ လူနာ၊ ဆင်းသွားသည့် လူနာ နှင့် စုစုပေါင်းလူနာ သိချင်ရင်တော့ Patient List Button နှိပ်ပြီး အသေးစိတ်ကြည့်နိုင်ပါသည်။

FeverClinic Master ▾

### Patient Lists

[Create](#) [Patient List](#) [Doctors](#) [HR Management](#) [Disease](#) [Medical List](#) [Lab](#) [Edit History](#) [User](#) [Duty Roaster](#) [Room & Bed](#) [Donation](#) [User Guide](#)

No.	Date	Name	Phone	NRC	Comobidy	Out Patient	Dead	Action
1	16-Feb-2022 12:12 am	Aung Aung	09799456456	12/Aung(N)123456		<input checked="" type="checkbox"/> Out	<input checked="" type="checkbox"/> Dead	<a href="#">Detail</a>
2	21-Jan-2022 2:59 pm	Lin Lin	094200123123	12/LIN(N)123456		<input type="checkbox"/> Yes <input type="text" value="mm/dd/yyyy"/>  <input type="button" value="Save"/>	<input type="checkbox"/> Yes <input type="text" value="mm/dd/yyyy"/>  <input type="button" value="Save"/>	<a href="#">Detail</a>
3	19-Jan-2022 9:54 pm	Poe Poe	09799123456	12/POE(N)123456		<input type="checkbox"/> Yes <input type="text" value="mm/dd/yyyy"/>  <input type="button" value="Save"/>	<input checked="" type="checkbox"/> Dead	<a href="#">Detail</a>

Account အသစ် Create လုပ်ချင်ရင်တော့ User Button ထဲ နှိပ်ပြီး လုပ်နိုင်ပါသည်။

FeverClinic

Master

Patient Lists

Create

Patient List

Doctors

HR Management

Disease

Medical List

Lab

Edit History

User

Duty Roaster

Room & Bed

Donation

User Guide

Search...

No.	Date	Name	Phone	NRC	Comobidy	Out Patient	Dead	Action
1	16-Feb-2022 12:12 am	Aung Aung	09799456456	12/Aung(N)123456		<div>Out</div>	<div>Dead</div>	<div>Detail</div>
2	21-Jan-2022 2:59 pm	Lin Lin	094200123123	12/LIN(N)123456		<div><div><input type="checkbox"/> Yes</div><div>mm/dd/yyyy</div><div></div></div> <div>Save</div>	<div><div><input type="checkbox"/> Yes</div><div>mm/dd/yyyy</div><div></div></div> <div>Save</div>	<div>Detail</div>
3	19-Jan-2022 9:54 pm	Poe Poe	09799123456	12/POE(N)123456		<div><div><input type="checkbox"/> Yes</div><div>mm/dd/yyyy</div><div></div></div> <div>Save</div>	<div>Dead</div>	<div>Detail</div>

စဝင်ဝင်ချင်း Login Page မှ Register ကို နှိပ်ပြီး Account အသစ် လုပ်ထားရင်တော့ User ထဲက Newly Register ထဲတွင် အသစ်လုပ်ပေးရမှာ ဖြစ်ပါတယ်။

FeverClinic

Master

User List

Home

Add New Account

Newly Register

Role Mangement

Permission Mangement

Search...

No.	Name	Email	Role	Action
1	Master	master@gmail.com	Master	<div>EditDelete</div>
2	User	user@gmail.com	Staff	<div>EditDelete</div>
3	User Two	usertwo@gmail.com	Staff	<div>EditDelete</div>
4	Test	test@gmail.com	Doctor	<div>EditDelete</div>
5	User One	userone@gmail.com	Staff	<div>EditDelete</div>
6	User Three	userthree@gmail.com	Staff	<div>EditDelete</div>

Account အသစ် create လုပ်ချင်ရင် Add New Account ကို နှိပ်ပြီး Create လုပ်လို့ရပါတယ်။

FeverClinic
Master

User List

Home
Add New Account
Newly Register
Role Mangement
Permission Mangement

Search...

No.	Name	Email	Role	Action
1	Master	master@gmail.com	Master	Edit Delete
2	User	user@gmail.com	Staff	Edit Delete
3	User Two	usertwo@gmail.com	Staff	Edit Delete
4	Test	test@gmail.com	Doctor	Edit Delete
5	User One	userone@gmail.com	Staff	Edit Delete
6	User Three	userthree@gmail.com	Staff	Edit Delete

Role Create ကို လုပ်ပြီး ပေးထားတဲ့ role ကို Permission ပါတခါတည်း ပေးချင်ပါက Role Management ကို ဝင်ပြီး လုပ်နိုင်ပါတယ်။

FeverClinic
Master

User List

Home
Add New Account
Newly Register
Role Mangement
Permission Mangement


Search...

No.	Name	Email	Role	Action
1	Master	master@gmail.com	Master	Edit Delete
2	User	user@gmail.com	Staff	Edit Delete
3	User Two	usertwo@gmail.com	Staff	Edit Delete
4	Test	test@gmail.com	Doctor	Edit Delete
5	User One	userone@gmail.com	Staff	Edit Delete
6	User Three	userthree@gmail.com	Staff	Edit Delete

Permission Create, Edit, Delete လုပ်ချင်ရင် Permission Management ထဲတွင် လုပ်နိုင်ပါသည်။

## User List

[Home](#)
[Add New Account](#)
[Newly Register](#)
[Role Mangement](#)
[Permission Mangement](#)




No.	Name	Email	Role	Action
1	Master	master@gmail.com	Master	<a href="#">Edit</a> <a href="#">Delete</a>
2	User	user@gmail.com	Staff	<a href="#">Edit</a> <a href="#">Delete</a>
3	User Two	usertwo@gmail.com	Staff	<a href="#">Edit</a> <a href="#">Delete</a>
4	Test	test@gmail.com	Doctor	<a href="#">Edit</a> <a href="#">Delete</a>
5	User One	userone@gmail.com	Staff	<a href="#">Edit</a> <a href="#">Delete</a>
6	User Three	userthree@gmail.com	Staff	<a href="#">Edit</a> <a href="#">Delete</a>

Duty Roaster ကတော့ Doctor နဲ့ HR ကို Duty ချိန် သွင်းတဲ့ အပိုင်းပါ။

## Patient Lists

[Create](#)
[Patient List](#)
[Doctors](#)
[HR Management](#)
[Disease](#)
[Medical List](#)
[Lab](#)
[Edit History](#)
[User](#)
[Duty Roaster](#)
[Room & Bed](#)
[Donation](#)
[User Guide](#)



No.	Date	Name	Phone	NRC	Comobidy	Out Patient	Dead	Action
1	16-Feb-2022 12:12 am	Aung Aung	09799456456	12/Aung(N)123456		<a href="#">Out</a>	<a href="#">Dead</a>	<a href="#">Detail</a>
2	21-Jan-2022 2:59 pm	Lin Lin	094200123123	12/LIN(N)123456		<input type="checkbox"/> Yes <input type="text" value="mm/dd/yyyy"/>  <a href="#">Save</a>	<input type="checkbox"/> Yes <input type="text" value="mm/dd/yyyy"/>  <a href="#">Save</a>	<a href="#">Detail</a>
3	19-Jan-2022 9:54 pm	Poe Poe	09799123456	12/POE(N)123456		<input type="checkbox"/> Yes <input type="text" value="mm/dd/yyyy"/>  <a href="#">Save</a>	<a href="#">Dead</a>	<a href="#">Detail</a>

Doctor Duty Roaster ထဲတွင် Duty ချိန်သွင်းထားတဲ့ ဆရာဝန် များကို တွေ့ရမှာ ဖြစ်ပြီး လအလိုက် Search Button နှိပ်ပြီး ရှာလို့ ရပါတယ်။ HR Duty Roaster နဲ့ Time တို့ကိုလည်း သက်ဆိုင်ရာ Button နှိပ်ပြီး လုပ်လို့ ရမှာ ဖြစ်ပါတယ်။ Sort By Date တွေနဲ့ လည်း Sorting စီထားတာကို ကြည့်လို့ ရပါတယ်။

FeverClinic Master ▾

**Doctor Duty List**

Back HR Duty Roaster Time

From Date

No.	Date	Time	Doctor	Note	Action
1	2022-02-14	12PM to 5PM	Daw Mu	Testing Note	<input type="button" value="Edit"/> <input type="button" value="Delete"/>
2	2022-02-13	9AM to 3PM	Win Maw	Note	<input type="button" value="Edit"/> <input type="button" value="Delete"/>

Donation အတွက် Donation Button ကို နှိပ်ပြီး အလှူရှင်ထည့်သွင်းခြင်းများ ပြုလုပ်နိုင်ပါသည်။

FeverClinic Master ▾

**Patient Lists**

Create Patient List Doctors HR Management Disease Medical List Lab Edit History User Duty Roaster Room & Bed Donation User Guide

No.	Date	Name	Phone	NRC	Comobidy	Out Patient	Dead	Action
1	16-Feb-2022 12:12 am	Aung Aung	09799456456	12/Aung(N)123456		<input type="button" value="Out"/>	<input type="button" value="Dead"/>	<input type="button" value="Detail"/>
2	21-Jan-2022 2:59 pm	Lin Lin	094200123123	12/LIN(N)123456		<input type="checkbox"/> Yes <input type="text" value="mm/dd/yyyy"/> <input type="button" value="Save"/>	<input type="checkbox"/> Yes <input type="text" value="mm/dd/yyyy"/> <input type="button" value="Save"/>	<input type="button" value="Detail"/>
3	19-Jan-2022 9:54 pm	Poe Poe	09799123456	12/POE(N)123456		<input type="checkbox"/> Yes <input type="text" value="mm/dd/yyyy"/> <input type="button" value="Save"/>	<input type="button" value="Dead"/>	<input type="button" value="Detail"/>




Patient ကို ပြင်လိုက်သော Account ကို Edit History ထဲတွင် ကြည့်နိုင်ပါသည်။

FeverClinic Master ▾

**Patient Lists**

Create Patient List Doctors HR Management Disease Medical List Lab **Edit History** User Duty Roaster Room & Bed Donation User Guide

Search...

No.	Date	Name	Phone	NRC	Comobidy	Out Patient	Dead	Action
1	16-Feb-2022 12:12 am	Aung Aung	09799456456	12/Aung(N)123456		Out	Dead	Detail
2	21-Jan-2022 2:59 pm	Lin Lin	094200123123	12/LIN(N)123456		<input type="checkbox"/> Yes mm/dd/yyyy  Save	<input type="checkbox"/> Yes mm/dd/yyyy  Save	Detail
3	19-Jan-2022 9:54 pm	Poe Poe	09799123456	12/POE(N)123456		<input type="checkbox"/> Yes mm/dd/yyyy  Save	Dead	Detail




Stock ပိုင်းဖြည့်ချင်ရင်၊ လက်ကျန်ကြည့်ချင်ရင် Medical List Button နှိပ်ပြီး ဝင်လုပ်လို့ ရပါတယ်။

FeverClinic Master ▾

**Patient Lists**

Create Patient List Doctors HR Management Disease **Medical List** Lab Edit History User Duty Roaster Room & Bed Donation User Guide

Search...

No.	Date	Name	Phone	NRC	Comobidy	Out Patient	Dead	Action
1	16-Feb-2022 12:12 am	Aung Aung	09799456456	12/Aung(N)123456		Out	Dead	Detail
2	21-Jan-2022 2:59 pm	Lin Lin	094200123123	12/LIN(N)123456		<input type="checkbox"/> Yes mm/dd/yyyy  Save	<input type="checkbox"/> Yes mm/dd/yyyy  Save	Detail
3	19-Jan-2022 9:54 pm	Poe Poe	09799123456	12/POE(N)123456		<input type="checkbox"/> Yes mm/dd/yyyy  Save	Dead	Detail

FeverClinic

Master

Medical List

Add Medical List

Category

Prescriptive Medicine

Home

Search...

No.	Name	Start Date	Final Stock	Category	Note	Action
1	BB	21-Jan-2022	200	ထိုးဆေး-IM-အသားထိုးဆေး	test	<div>Detail</div> <div>Delete</div>
2	AA	20-Dec-2021	34	Others	Note	<div>Detail</div> <div>Delete</div>

Yanگون Yankin

Master

◀ Back

🏠 Home

Show 

10

 entries

Search:

No.	Date	Patient Name	Prescriptive Doctor	Item Name	Quantity
3	2021-09-15	pt	Dr.Eaindra Min Thet	mask	<div>Out</div>
2	2021-09-15	pt	Daw Mu Mu Maw	Vitamin B12 ((Tha	<div>Out</div>
1	2021-09-14	pt	Daw Mu Mu Maw	PPE	<div>Out</div>

Showing 1 to 3 of 3 entries

Previous

1

Next

Detail ဝင်ကြည့်လျှင် အောက်ပါအတိုင်း မြင်ရမည်။ Final Stock သည် နောက်ဆုံးစာရင်း ဖြစ်သည်။ Start Date သည် ပထမဆုံး ပစ္စည်းဖြည့်သော ရက်ဖြစ်သည်။ Recent Stock သည် Final Stock မတိုင်ခင် ပစ္စည်း ဖြစ်သည်။

Refill Date နဲ့ Refill Quantity သည် ပစ္စည်း ထပ်ဖြည့်သော မှတ်တမ်း ဖြစ်သည်။ Out Date နဲ့ Out Quantity သည် ပစ္စည်း ထုတ်သော မှတ်တမ်း ဖြစ်သည်။

Refill/ Out ထည့်ခြင်း၊ ထုတ်ခြင်း၊ ကြည့်ခြင်းများ အတွက် Detail Button ထဲကို ဝင်ပြီး လုပ်နိုင်ပါသည်။

အဆိုပါ မှတ်တမ်း အသေးစိတ်သည် အောက်တွင် ရက်အလိုက်၊ အရေအတွက် အလိုက် ဖော်ပြထားပြီး နောက်ဆုံးဖြည့်သော Date ကို အပေါ်ဆုံးတွင် မြင်ရမည်။ Default သည် Out Medical List ဖြစ်ပြီး Refill Medical List ကို ကြည့်လိုရင် ဘေးက ခလုတ်ကို နှိပ်ပြီး ရက်အလိုက် ကြည့်နိုင်သည်။

ပစ္စည်းထုတ်စာရင်း မှတ်လိုရင် Add New Out ကို နှိပ်ပါ။ ကျလာသော Form အတိုင်း ဖြည့်ပါ။ Save Changes လုပ်ရင် Software မှ သိရှိာ တွက် ပြီး နုတ်သွားသလို စာရင်းထဲလည်း ဝင်သွားပါသည်။ Add New Refill သည်လည်း ဤကဲ့သို့ ဖြစ်ပြီး ဖြည့်သည်နှင့် Software က ပေါင်းပေးသည်။

FeverClinic

Master ▾

Last Detail Medical List

Add New Out

Add New Refill

Back

📌 Name : BB

📌 Start Date : 21/01/2022

📌 Note : test

Category : ထိုးဆေး-IM-အသားထိုးဆေး

📌 Final Stock : 200

Out Medical List

Refill Medical List

mm/dd/yyyy

📅 🔍

No.	Out Date	Out Quantity	Note	Approve By
1	21/12/2021	1	Lorem	Daw Mu



Name = ပစ္စည်း အမည်၊ နာမည်တူများကို ရှိပြီး အမျိုးအစားခွဲ၍ ဖော်ပြလိုလျှင် ( ) ဖြင့် ထည့်ရေးပါ။

Quantity သည် အရေအတွက် ဖြစ်သည်။

Start Date သည် ပထမဆုံး စဖြည့်သော နေ့ဖြစ်ပြီး မသိပါက မဖြည့်ပဲ ထားနိုင်ပါသည်။

Category ကို Click နှိပ်ပြီး ရွေးပေးပါ။

Note သည် ရေးလိုရာ ရေးနိုင်သည်။

**\*\*\* မှတ်ချက် - ပစ္စည်းအသစ် မဖြည့်ခင် Search တွင် ပစ္စည်း ရှိ/မရှိ သေချာ ကြည့်ရမည်။  
မဟုတ်ပါက အမျိုးအစားတူ (၂)ခု ထပ်သွားနိုင်ပါသည်။**

Bed, Room, Floor, Building ဖြည့်ခြင်း၊ ပြင်ခြင်း၊ ဖျက်ခြင်း များအတွက် Room & Bed နှိပ်ပြီး လုပ်နိုင်ပါသည်။

FeverClinic

Master

Patient Lists

Create

Patient List

Doctors

HR Management

Disease

Medical List

Lab

Edit History


User


Duty Roaster




Room & Bed

Donation

User Guide





No.	Date	Name	Phone	NRC	Comobidy	Out Patient	Dead	Action
1	16-Feb-2022 12:12 am	Aung Aung	09799456456	12/Aung(N)123456		<div>Out</div>	<div>Dead</div>	<div>Detail</div>
2	21-Jan-2022 2:59 pm	Lin Lin	094200123123	12/LIN(N)123456		<div><input type="checkbox"/> Yes mm/dd/yyyy </div> <div>Save</div>	<div><input type="checkbox"/> Yes mm/dd/yyyy </div> <div>Save</div>	<div>Detail</div>
3	19-Jan-2022 9:54 pm	Poe Poe	09799123456	12/POE(N)123456		<div><input type="checkbox"/> Yes mm/dd/yyyy </div> <div>Save</div>	<div>Dead</div>	<div>Detail</div>

Building, Floor, Room များကိုလည်း Button တွေထဲ ဝင်ပြီး ဖြည့်နိုင်ပါသည်။ ခုတင် နံပါတ် ဘယ်လောက်မှာ လူနာ နေသွားသည် ကို သိလိုပါက Summary ထဲတွင် ကြည့်နိုင်ပါသည်။ လက်ရှိတွင်

လူနာရှိနေသော အခန်းကို သိလိုလျှင် Occupied ထဲတွင် ကြည့်နိုင်ပါသည်။ အခန်းလွတ်တွေကို ကြည့်ချင်ရင်တော့ Vacant ထဲတွင် ကြည့်နိုင်ပါသည်။ Search တွင်လည်း ဖြည့်ပြီး အသေးစိတ် ရှာနိုင်ပါသည်။ အောက်တွင်တော့ Total Bed List ကို ပြထားပါသည်။

FeverClinic Master ▾

Home Building Floor Room Bed

Bed

Building:  Floor:  Room:  Bed:  Search

Search Name...

No.	Building	Floor	Room	Bed	Vacant/Occupied	Action
1	B-2	F-B	R-2	Bed-1	Vacant	<a href="#">Edit</a> <a href="#">Delete</a>
2	B-1	F-A	R-1	Bed-2	Vacant	<a href="#">Edit</a> <a href="#">Delete</a>
3	B-1	F-A	R-1	Bed-1	Vacant	<a href="#">Edit</a> <a href="#">Delete</a>

Disease ထည့်ခြင်း၊ ပြင်ခြင်း၊ ဖျက်ခြင်းများအတွက် Home Page မှ Disease Button ထဲ ဝင်လုပ်နိုင်သည်။

FeverClinic Master ▾

Patient Lists


Create Patient List Doctors HR Management Disease Medical List Lab Edit History User Duty Roaster Room & Bed Donation User Guide

Search...
















No.	Date	Name	Phone	NRC	Comobidy	Out Patient	Dead	Action
1	16-Feb-2022 12:12 am	Aung Aung	09799456456	12/Aung(N)123456		<a href="#">Out</a>	<a href="#">Dead</a>	<a href="#">Detail</a>
2	21-Jan-2022 2:59 pm	Lin Lin	094200123123	12/LIN(N)123456		<input type="checkbox"/> Yes <input type="text" value="mm/dd/yyyy"/> <a href="#">Save</a>	<input type="checkbox"/> Yes <input type="text" value="mm/dd/yyyy"/> <a href="#">Save</a>	<a href="#">Detail</a>
3	19-Jan-2022 9:54 pm	Poe Poe	09799123456	12/POE(N)123456		<input type="checkbox"/> Yes <input type="text" value="mm/dd/yyyy"/> <a href="#">Save</a>	<a href="#">Dead</a>	<a href="#">Detail</a>

Disease ထည့်ခြင်းကို Add Disease Button နှိပ်ပြီး လုပ်နိုင်သလို ပြင်ချင်လျှင်လည်း Edit Button ကို နှိပ်နိုင်ပါသည်။

Yangon Yankin Master ▾

 [Add Disease](#) [Home](#)

Show  entries Search:

No. ▲	Disease Name	Code	Disease Category	Option
1	Paratyphoid fever Be	A01.2	I Certain infectious and parasitic diseases / (A00-A09) Intestinal infectious diseases	 Edit  Delete 
2	Paratyphoid fever C	A01.3	I Certain infectious and parasitic diseases / (A00-A09) Intestinal infectious diseases	 Edit  Delete
3	Paratyphoid fever, unspecified	A01.4	I Certain infectious and parasitic diseases / (A00-A09) Intestinal infectious diseases	 Edit  Delete
4	Other Salmonella infections	A02	I Certain infectious and parasitic diseases / (A00-A09) Intestinal infectious diseases	 Edit  Delete
5	Salmonella gastro-enteritis	A02.0	I Certain infectious and parasitic diseases / (A00-A09) Intestinal infectious diseases	 Edit  Delete
6	Salmonella septicaemia	A02.1	I Certain infectious and parasitic diseases / (A00-A09) Intestinal infectious diseases	 Edit  Delete
7	Localised Salmonella infections	A02.2	I Certain infectious and parasitic diseases / (A00-A09) Intestinal infectious diseases	 Edit  Delete