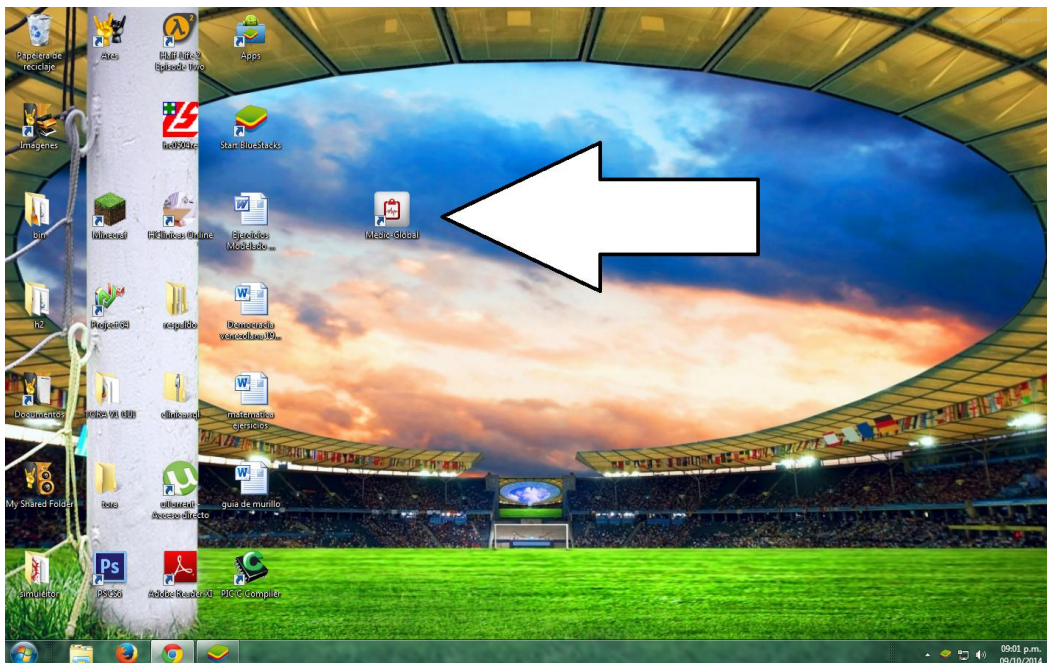


INGRESO Y SALIDA DEL SISTEMA.

1.1 Ingreso al sistema:

El Sistema intra-hospitalario Medic-Global es una aplicación a la cual puede ser accedida con el sistema instalado desde cualquier navegador de internet. Para ingresar al sistema primero debe buscar en el escritorio es el icono con el nombre Medic-Global.



Este icono Lo llevara al inicio de sección aquí se deben ingresar los datos correspondientes de usuario para entrar al sistema.



La ventana principal muestra además la opciones de entrar como invitado sin necesidad de ingresar su id y clave este módulo permite ingresar al sistema y puede generar cualquier tipo de consulta de los pacientes registrados pero no puede modificar ni agregar ningún registro.

Una vez ingresados los datos correctos se permite el ingreso al sistema.



1.2 Salida del sistema En la parte superior derecha, cuenta con un botón de Salir.



Es importante haber grabado la información actual antes de optar por salir por medio del menú. Al salir, el sistema mostrará nuevamente la pantalla de ingreso al sistema (como para iniciar una nueva sesión con un usuario del sistema). Recuerde que aunque no se encuentre trabajando dentro del sistema, el navegador puede permanecer abierto pero si dura más de tres minutos sin utilizar la sesión se cierra automáticamente.

2 MENÚ HISTORIAS PEDIÁTRICAS

2.1 lista de Pacientes:

En este módulo se encuentra las opciones agregar pacientes nuevos, buscar pacientes, agregar consultas a pacientes ya registrados además consultar de historias, editar pacientes o eliminarlos.

[Inicio](#) [Historias Pediátricas](#) [Pabellon](#) [Inventario](#) [Sistema](#) [Salir](#)

Pacientes Pediatria

Buscar paciente.....

[Agregar Paciente Nuevo](#) [Buscar](#)

Mostrando la pagina 1 de 1 paginas.

Codigo	Nombre	Apellido	Operaciones
A0007	ADSAADSADSA	SADDASDDASAD	   
A0006	DSADADSAASD	ASDDAASDSADASD	   
A0005	ASDASSAD	ASDSADSADSAD	   
A0004	ASSADSDA	SADSADSAD	   
A0003	ASDASDSAASAD	SDAASDSADASDASD	   
A0002	CARLOS JESUS	JIMENEZ MORENO	   
A0001	YONATHAN DANIEL	SUAREZ	   

[Numero de pacientes registrados: 7](#)

[Imprimir lista de pacientes](#)

BOTONES DEL MENÚ HISTORIAS: La forma de utilizar esta herramienta es la misma que en cualquier aplicación que use Windows, también puede usar los comandos del teclado para activar y seleccionar opciones, así como la funcionalidad a través del ratón. Cabe mencionar que en algunos módulos del sistema, los botones y las barras pueden estar visibles o no, dependiendo de las acciones a ejecutar. Los botones principales se encuentran dentro de la zona centro o área de trabajo y son los siguientes:




2.2 OPCIÓN IMPRIMIR LISTA DE PACIENTES: Al presionar esta opción se genera una lista en formato PDF con la cual se puede visualizar o imprimir los pacientes registrados en pediatría.

Centro medico Quirurgico Medic-Global		
RIF.J-30661965-8		
Historia Clinica Pediatrica		
codigo	Nombre	Apellido
A0001	YONATHAN	SUARES
A0002	CARLOS JESUS	JIMENEZ
		fecha : 09-10-2014
		hora : 21:27:46 pm

2.3 OPCIÓN AGREGAR PACIENTE NUEVO: Se utiliza para ingresar un paciente nuevo al área de pediatría al sistema.

Historia Clinica Pediatrica

Foto de Perfil: 

BUSCAR A0000.....

Buscar

Agregar Paciente Nuevo

Expediente creado: 14-10-20 00:04:16

CODIGO:A0008

Nombre:

Apellido:

Lugar de nacimiento:

Fecha de Nacimiento: 1 / 1 / 1960

Direccion:

Edad:

Sexo: M

Madre:

Edad: 00... Profesion:

Telf:

Padre:

Edad: 00... Profesion:

Telf:

Motivo de Consulta

E:A:

ANTE.PER:

ANTE.FLIARES:

EXAMEN FISICO: PESO:

TALLA


P.C

DIAGNOSTICO:

TRATAMIENTO:

Listar

Agregar

Este formulario genera automáticamente un código de historia clínica único y muestra las casillas que deben ser llenadas para poder registrar un paciente. Si el usuario desea subir una foto del paciente para la historia clínica puede tomarla directamente presionando el icono  El cual lo re-direccionara a una nueva ventana donde podrá tomar la foto como se puede ver en la siguiente imagen:

FOTOS

Configurar

Tomar foto

Reset






Cerrar esta ventana

Se cierra la ventana de la webcam, Y luego se selecciona la foto en el botón examinar y listo. Para finalizar el registró del paciente después de llenar el formulario se debe presionar el botón agregar y el sistema insertara el paciente en la base de datos.

2.4 DATOS GENERALES DEL PACIENTE: Esta opción muestra los datos del paciente que se desea consultar. Al presionar el  icono

PACIENTE PEDIATRIA

[EXPEDIENTE COMPLETO](#) | [ELIMINAR](#) | [EDITAR](#)

NOMBRE: YONATHAN DANIEL APELLIDO: SUAREZ Expediente Creado: 2014-10-18 13:57:57

LUGAR DE NACI. RUBIO

FECHA DE NACI 28/1/1994 EDAD 20 años con 8 meses y 20 días SEXO M

DIRECCION CENTRO DOS CUADRAS ARRIBA DE TRAKI CALLE 12 CON CARRERA 9 Y 10 BAJANDO DEL IUTEP

MADRE MARIA CASTELLANO: EDAD 40 PROFESION MADRE TELEFONO 024545454

PADRE DANIEL SUARE EDAD: 45 PROFESION POLICIA TELEFONO: 215150515

M:C: ETC ETC ETC

E:A: ETC ETC

ANTECEDENTES PERSONALES: ASMATICO

ANTECEDENTES FAMILIARES: NO HAY REGISTROS

EXAMEN FISICO / PESO: 60 TALLA: 172 CM P.C: ETC

DIACNOSTICO: DOLOR DE CABEZA

TRATAMIENTO: ATAMEL



[volver a lista de pacientes](#)

[NUEVA CONSULTA](#) | [EVOLUCIONES](#) | [IMPRIMIR EXPEDIENTE](#)

Este formulario muestra la historia clínica de los pacientes registrados y las opciones de editar, eliminar he imprimir el expediente.


2.5 IMPRIMIR EXPEDIENTE: se presiona el botón IMPRIMIR EXPEDIENTE y se abrirá una ventana en el navegador que mostrara el expediente en formato PDF.

Página: 1 de 1

—

+

Zoom automático



Centro medico Quirurgico Medic-Global

RIF-J-30661965-8

HISTORIA CLINICA PEDIATRICA

EXPEDIENTE CREADO:	2014-10-18 13:57:57	Nº HISTORIA :	A0001
--------------------	---------------------	---------------	-------

NOMBRE:	YONATHAN DANIEL	APELLIDO :	SUAREZ
LUGAR DE NACIMIENTO:	RUBIO		
Fecha/Nacimiento:	28/1/1994	EDAD:	20 años con 8 meses y 20 días
		SEXO:	M
DIRECCION:	CENTRO DOS CUADRAS ARRIBA DE TRAKI CALLE 12 CON CARRERA 9 Y 10 BAJANDO DEL IUTEP		
MADRE:	MARIA CASTELLANOS	EDAD:	40
		PROFESION:	MADRE
TEL:	024545454		
PADRE:	DANIEL SUARE	EDAD:	45
		PROFESION:	POLICIA
TEL:	215150515		
M:C:	ETC ETC ETC		
E:A:	ETC ETC		
ANT. PERSONALES:	ASMATICO		
ANT. FAMILIARES:	NO HAY REGISTROS		
EXAMEN FISICO:	PESO:	60	TALLA:
			172 CM
P.C:	ETC		
DIACNOSTICO:	DOLOR DE CABEZA		
TRATAMIENTO:	ATAMEL		

fecha : 20-10-2014

hora : 00:48:13 am

2.6 EVOLUCIONES: esta opción muestra las evoluciones actuales y antiguas del paciente registrado.

<

2.7 Agregar Nueva Evolución: esta opción permite agregar las enfermedades actuales, diagnóstico y tratamientos, etc. además de consultar los que ya se encuentran registrados

EVOLUCION PEDIATICA

CODIGO: A0001

Nombre: YONATHAN

Apellido: SUAREZ

M:C ACTUAL HOLA

E:A: ACTUAL HOLA

EXAMEN FISICO: PESO: 60

TALLA 172 CM

P.C ETC

DIAGNOSTICO ACTUAL: dolor de cabeza

TRATAMIENTO ACTUAL: atamel

Actualizar

DATOS GENERALES

EVOLUCIONES

LISTAR

2.8 IMPRIMIR EVOLUCIONES: se imprimen la lista de los antiguos diagnósticos y evoluciones además de los actuales.



Centro medico Quirurgico Medic-Global
RIF: J-30661965-8

EVOLUCIONES

FECHA	DIAGNOSTICO	EVOLUCIONES
2014-09-29 12:11:17	dolor de cabeza	atamel
2014-10-08 21:01:20	DSFSDFSDF	SDFDSFDSFSD
2014-10-08 21:05:51	HOLA	HOLA
2014-10-08 21:34:39	nauseas	postinor
2014-10-09 21:28:34	dolor de cabeza	atamel

fecha : 09-10-2014
hora : 21:43:36 pm

2.9 EDITAR PACIENTE: Para editar un paciente se presiona el botón EDITAR y consultara el paciente en un formulario allí se debe sustituir los datos que se desean.

EDITAR HISTORIA

NOMBRE: YONATHAN DANIEL

APELLIDO: SUAREZ

Expediente Creado: 2014-10-18 13:57:57

LUGAR DE NACI. RUBIO

FECHA DE NACI 28/1/1994

EDAD 20 años con 8 meses y 20 días

SEXO M

DIRECCION CENTRO DOS CUADRAS ARRIBA DE TRAKI CALLE 12 CON CARRERA 9 Y 10 BAJANDO DEL IUTEP

MADRE MARIA CASTELLANO: EDAD 40

PROFESION MADRE

TELEFONO 024545454

PADRE DANIEL SUARE

EDAD: 45

PROFESION POLICIA

TELEFONO: 215150515

M:C: ETC ETC ETC

E:A: ETC ETC

ANTECEDENTES PERSONALES: ASMATICO

ANTECEDENTES FAMILIARES: NO HAY REGUSTROS

EXAMEN FISICO / PESO: 60

TALLA: 172 CM

P.C: ETC


DIACNOSTICO: DOLOR DE CABEZA

TRATAMIENTO: ATAMEL

[volver a lista de pacientes](#)

Regresar

Actualizar



2.10 ELIMINAR HISTORIA. Se selecciona el paciente que se desea eliminar ya sea en la lista de pacientes presionando el icono ✖ , o en el menú datos generales esta la opción eliminar, cualquiera de estas dos opciones servirá.

Cuando se Edite un paciente o se Elimine cualquier registro el sistema mostrara una pantalla donde le preguntara si está seguro de ejecutar esta opción si es lo que el Usuario desea presione aceptar si se equivocó presione cancelar.

Esta seguro que desea Editar este paciente?

Aceptar

Cancelar

Esta pantalla de comprobación aparece constantemente cuando se realiza algún cambio

3 MENÚ PABELLÓN:

Este menú tiene las opciones de agregar paciente nuevo y la lista de los mismos ya registrados previamente en pabellon.

[Inicio](#) | [Historias Pediatricas](#) | **[Pabellon](#)** | [Inventario](#) | [Sistema](#) | [Salir](#)

HOSPITALIZACION Y CIRUGIA


Agregar Paciente Nuevo
SIRVE PARA INGRESAR
PACIENTES


[PACIENTES LISTA >](#)
ELIMINAR PRODUCTOS YA
AGREGADOS

Bienvenido Dr. demo | 09-10-2014

Av. Lucio Oquendo Nro. 3-51 La Concordia Diagonal a La Funeraria CEICOTACH. San cristobal- Edo. Tachira
Telf:(0414)722.78.12 (044)706.11.74 (0416)67.655.47

3.1 AGREGAR PACIENTE DE CIRUGIAS: formulario con todos los datos del paciente para cirugías.

[Listar](#)

DATOS DEL PACIENTE

SERVICIO N°DE HISTORIA

APELLIDO NOMBRE

SEXO ESTADO CIVIL OCUPACION

LUGAR DE NACIMIENTO FECHA DE NACIMIENTO / / EDAD: NACIONALIDAD:

DIRECCION ACTUAL COMPLETA

AVISAR EN CASO DE EMERGENCIAS A: PARENTESCO

DIRECCION

FECHA DE INGRESO HORA FECHA DE ADMISION ANTERIOR

MOTIVO DE LA CONSULTA

ENFERMEDAD ACTUAL (hacer relato conciso y completo de las dolencias, indicando fecha de comienzo duracion y tratamiento de cada una de ella)

DIAGNOSTICO PROVISIONAL MUERTE ☐ EGRESO DE CURACION ☐ MEJORAS ☐ AUTOPSIA ☐ OTRO ☐

DIAGNOSTICO PRINCIPIO-FINAL

DIAGNOSTICO ANATOMOPATOLOGICO

DIAGNOSTICO ASOCIADO

INTERVENCION PRINCIPAL

INTERVENCION SECUNDARIA

Inicio
Historias Pediatricas
Pabellon
Inventario
Sistema
Salir

Pacientes pabellón

Buscar paciente.....

Agregar Paciente Nuevo

Buscar

Mostrando la pagina 1 de 1 paginas.

Codigo	Nombre	Apellido	Operaciones
A0003	ASDASDASDASD	ASDDASASDDASD	  
A0004	JUANCHITO	CASTELLANOS	  
A0001	SUAREZ	YONATHAN	  
A0002	DSASDASDASDASD	DASADSDSAADSSAD	  

[Numero de pacientes registrados: 4](#)

[Imprimir lista de pacientes](#)

Codigo de Paciente: A0001		<input type="button" value="Eliminar"/> <input type="button" value="Editar"/>		SERVICIO CIRUGIA	
APELLIDO SUAREZ			NOMBRE YONATHAN		
SEXO M	ESTADO CIVIL CASADO		OCUPACION VENDEDOR		
LUGAR DE NACIMIENTO RUBIO		FECHA DE NACIMIENTO 28/1/1994		EDAD: 20	NACIONALIDAD: V
DIRECCION ACTUAL COMPLETA CENTRO DOS CUADRAS MAS ARRIBA DE TRAKI BAJANDO PO					
AVISAR EN CASO DE EMERGENCIAS A: MARIA CASTELLANOS			PARENTESCO MADRE		
DIRECCION LA ORTIZA					
FECHA DE INGRESO 29-09-2014		HORA 12:41:59 P		FECHA DE ADMISION ANTERIOR 15/8/14	
MOTIVO DE LA CONSULTA					
CIRUGIA					
ENFERMEDAD ACTUAL (hacer relato conciso y completo de las dolencias, indicando fecha de comienzo duracion y tratamiento de cada una de ella)					
GASTRITIS					
DIAGNOSTICO PROVISIONAL ETC				EGRESO DE CURACION MEJORAS	
DIAGNOSTICO PRINCIPIO-FINAL ETC					
DIAGNOSTICO ANATOMOPATOLOGICO ETC					
DIAGNOSTICO ASOCIADO ETC					
INTERVENCION PRINCIPAL ETC					
INTERVENCION SECUNDARIA ETC					

3.4 EVOLUCIONES: muestra las evoluciones del paciente en el pabellón se pueden agregar nuevas evoluciones presionando el botón AGREGAR NUEVA EVOLUCION.

Nombre: YONATHAN		Codigo: A0001	Agregar Nueva Evolucion
Apellido: SUAREZ		EVOLUCIONES	
FECHA	SERVICIO	EVOLUCION MEDICA	
29-09-2014	cirugia	cirugia	

[volver a lista de pacientes](#)

DATOS GENERALES	CONTROL DE GASAS Y COMPRESAS	IMPRIMIR EVOLUCIONES
-----------------	------------------------------	----------------------

3.5 AGREGAR NUEVA EVOLUCION:

EVOLUCION MEDICA

NOMBRE: ASDDASASDDASAD

APELLIDO: ASDASDASDAD

CODIGO: A0003

SERVICIO: HOSPITALIZACION

FECHA 14-10-20 01:38:12

EVOLUCION MEDICA

[Listar](#)

Actualizar

3.6 CONTROL DE GASAS Y COMPENSAS: registra las gasas consumidas por el paciente y las descuento del inventario.

CONTROL DE GASAS Y COMPRESAS

DATOS DEL PACIENTE

FECHA DE INGRESO 09-10-2014

N DE HISTORIA

A0001

NOMBRE DE USUARIO YONATHAN

TIPO DE INTERVENCION

CIRUJANO

PRIMER AYUDANTE

SEGUNDO AYUDANTE

ANESTESIOLOGO

INSTRUMENTISTA

CIRCUANTE

COMPRESAS

CANTIDAD

GASAS

CANTIDAD

CUENTA COMPLETA ☐ SI ☐ NO

SE NOTIFICO AL CIRUJANO ☐ SI ☐ NO

OBSERVACION

BIOPSIA: ☐ SI ☐ NO

DREN: ☐ SI ☐ NO

RECUPERACION: ☐ SI ☐ NO

Agregar

3.7 IMPRIMIR EXPEDIENTE esta opción genera el expediente de cirugía en formato PDF.



Centro medico Quirurgico Medic-Global

IMP-J-30881085-8

HOSPITALIZACION CIRUGIAS Y MATERNIDAD

SERVICIO :		CIRUGIA		N HISTORIA :		A0001	
DATOS DEL PACIENTE:							
APELLIDO: YONATHAN				NOMBRE: SUAREZ			
SEXO:	M	EDAD:	20	Edo.Civil:	CASADO	OCUPACION:	VENDEDOR
LUGAR DE NACIMIENTO: RUBIO				F/Nacimiento:	28/1/1994	NACIONALIDAD:	V
DIRECCION ACTUAL COMPLETA:				CENTRO DOS CUADRAS MAS ARRIBA DE TRAKI BAJANDO PO			
AVISAR EN CASO DE EMERGENCIA A:				MARIA CASTELLANOS 0414-2454541		PARENTESCO:	MADRE
DIRECCION: LA ORTIZA							
FECHA DE INGRESO:		18-10-2014		HORA:	14:38:13 P	FECHA DE ADMISION ANTERIOR:	18-08-2014
MOTIVO DE LA CONSULTA:							
CIRUGIA							
ENFERMEDAD ACTUAL:							
DOLOR DE BRAZO							
DIACNOSTICO PROVINCIONAL:				ETC			
EGRESO CURACION:				AUTOPCIA			
DIACNOSTICO PRINCIPIO FINAL:				ETC			
DIACNOSTICO ANATOMOPATOLOGICO:				ETC			
DIACNOSTICO ASOCIADO:				ETC			
INTERVENCION PRINCIPAL:				ETC			
INTERVENCION SECUNDARIA:				ETC			
FECHA DE EGRESO:		HORA		FIRMA DEL MEDICO TRATANTE:			
FIRMA DEL JEFE DE SERVICIO:				FIRMA DEL CIRUJANO			

fecha : 20-10-2014

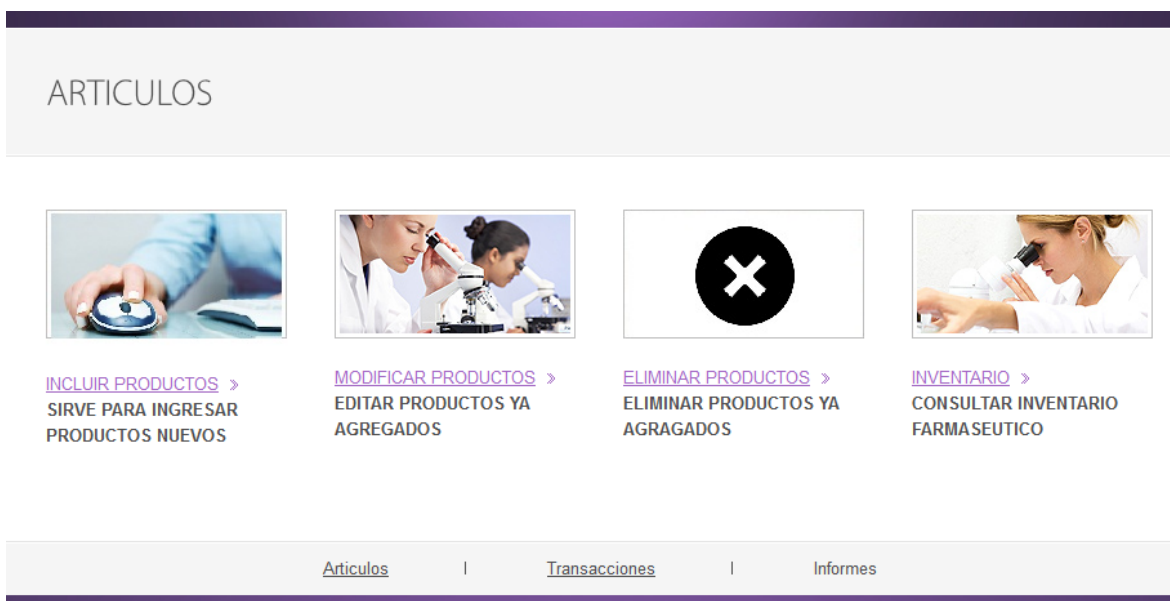
hora : 14:38:13 P

4. MENÚ INVENTARIO:

En este menú se encuentra las opciones artículos, transacciones, informes.



4.1 OPCIÓN ARTÍCULOS: tiene las opciones INCLUIR PRODUCTOS, ELIMINAR PRODUCTOS, MODIFICAR PRODUCTOS y la opción INVENTARIO.



4.1.2 OPCIÓN INCLUIR PRODUCTO: Se utiliza para ingresar un nuevo artículo al sistema. Se ingresan los datos del producto y se presiona el botón GUARDAR.

INGRESAR PRODUCTO

CODIGO:

DESCRIPCION :

TIPO : ▼

Precio base:

Precio Publico:

Proveedor: yonathan ▼

reset

Guardar

INVENTARIO



[Ver Inventario >](#)


[Articulos](#) | [Transacciones](#) | [Informes](#)

4.1.3 OPCIÓN ELIMINAR PRODUCTO: Se utiliza para eliminar los productos de la base de datos. Se selecciona el producto que se quiere eliminar y pulsas borrar.

ELIMINAR PRODUCTO

atamel ▼

Borrar



[Articulos](#) | [Transacciones](#) | [Informes](#)

4.1.4 OPCIÓN MODIFICAR PRODUCTO: Se utiliza para modificar los productos de la base de datos.

Modificar Productos

Codigo 12345678	Descripcion atamel	Modelo pastillas	Modificar
--------------------	-----------------------	---------------------	---------------------------

[Articulos](#) | [Transacciones](#) | [Informes](#)

Al presionar el botón modificar se mostrara el siguiente formulario en el cual se realiza la modificación.

Modificar Productos

Modelo

insumos

Descripcion

gasas

Marca

Precio base

30

Precio al publico

33.6

Modificar

4.1.5 OPCIÓN INVENTARIO: Su función es mostrar el inventario total de los productos que tengo registrados.

INVENTARIO					
Codigo 1	Descripcion gasas	modelo insumos	Cantidad 50	Precio Base 30	Precio Publico 33.6

[Articulos](#) | [Transacciones](#) | [Informes](#)

4.2 MENÚ TRANSACCIONES: Esta posee las opciones CARGOS, DESCARGOS, AJUSTE DE PRECIO Y PROVEEDORES.



4.2.1 OPCIÓN CARGOS: Su función es ingresar a los productos ya registrados las cantidades que lleguen, para ello se selecciona el usuario se escribe la cantidad y el motivo y se cargan los productos al sistema.

Cargar Producto

usuario: YONATHAN ▾
Descripción: atamel ▾
Cantidad: 000...
motivo : Motivo del cargo...



[Articulos](#) | [Transacciones](#) | [Informes](#)

4.2.2 OPCIÓN DESCARGOS: Su función quitar o descontar productos de los ya registrados esto reste a la cantidad a los productos ya agregados.

Descargar Productos

usuario:

YONATHAN

Descripción:

atamel

Cantidad:

000...

motivo :

Motivo del cargo...

Descargar

Borrar Formulario



[Articulos](#)

|

[Transacciones](#)

|

[Informes](#)

4.2.3 OPCIÓN AJUSTE DE PRECIO: Su función es modificar los precios de los productos. Primero Se tiene que seleccionar el producto al que se le va a cambiar el precio y luego de llenar los campos con los precios nuevos y se presiona el botón cambiar.

Precio Nuevo

Producto:


atamel

Precio publico...

Precio base...

Cambiar

Borrar Formulario



[Articulos](#)

|

[Transacciones](#)

|

[Informes](#)

4.2.4 OPCIÓN PROVEEDORES: Su función es agregar los proveedores a la base de datos para que sean utilizados para poder registrar un producto.

Proveedor

Codigo:

codigo...

Descripcion:

nombre...

Direccion:

direccion...

Contacto:

contacto...

Reset

Guardar

[Eliminar proveedor](#)

Articulos

|

Transacciones

|

Informes

4.3 MENÚ INFORMES Este menú cuenta con los kardex o controles de los movimientos de los productos ya sea diario, semanal o mensual. También se puede consultar el movimiento por producto.

Inicio

Historias Pediátricas

Pabellon

Inventario

Sistema

Salir

Kardex

[Control Diario >](#)
movimientos de Productos de hoy

[Control Semanal >](#)
Movimientos De Productos Semanales

[Control mensual >](#)
Movimiento de Productos Del Ultimo Mes

[Movimiento/Producto >](#)
Consultar Los Movimientos Por Productos

Articulos

|

Transacciones

|

Informes

4.3.1 OPCIÓN CONTROL DIARIO: Su función es mostrar en pantalla todos los movimientos de productos que se han hecho durante el día ya sean cargos o descargos.

Control Diario				
Descripcion	Cantidad	Tipo	Usuario	Fecha
atamel	20	Ingreso	YONATHAN	09-10-14 - 22:35:20
Totales:	20			
Articulos Transacciones Informes				

4.3.2 OPCIÓN CONTROL SEMANAL: este funciona de manera que solo se ven los movimientos de los productos que entraron o salieron en la semana.

Control Semanal				
Descripcion	Cantidad	Tipo	Usuario	Fecha
atamel	20	Ingreso	YONATHAN	09-10-14 - 22:35:20
Totales:	20			
Articulos Transacciones Informes				

4.3.3 OPCIÓN CONTROL MENSUAL: Esta opción funciona de manera que solo se ven los movimientos de los productos que entraron o salieron en el presente mes.

Control Mensual				
Descripcion	Cantidad	Tipo	Usuario	Fecha
atamel	20	Ingreso	YONATHAN	09-10-14 - 22:35:20
Totales:	20			

Articulos		Transacciones		Informes
---------------------------	--	-------------------------------	--	--------------------------

4.3.4 OPCIÓN MOVIMIENTO/PRODUCTO: consultar los movimientos de los productos que se seleccionan.

Control Por Producto

atamel

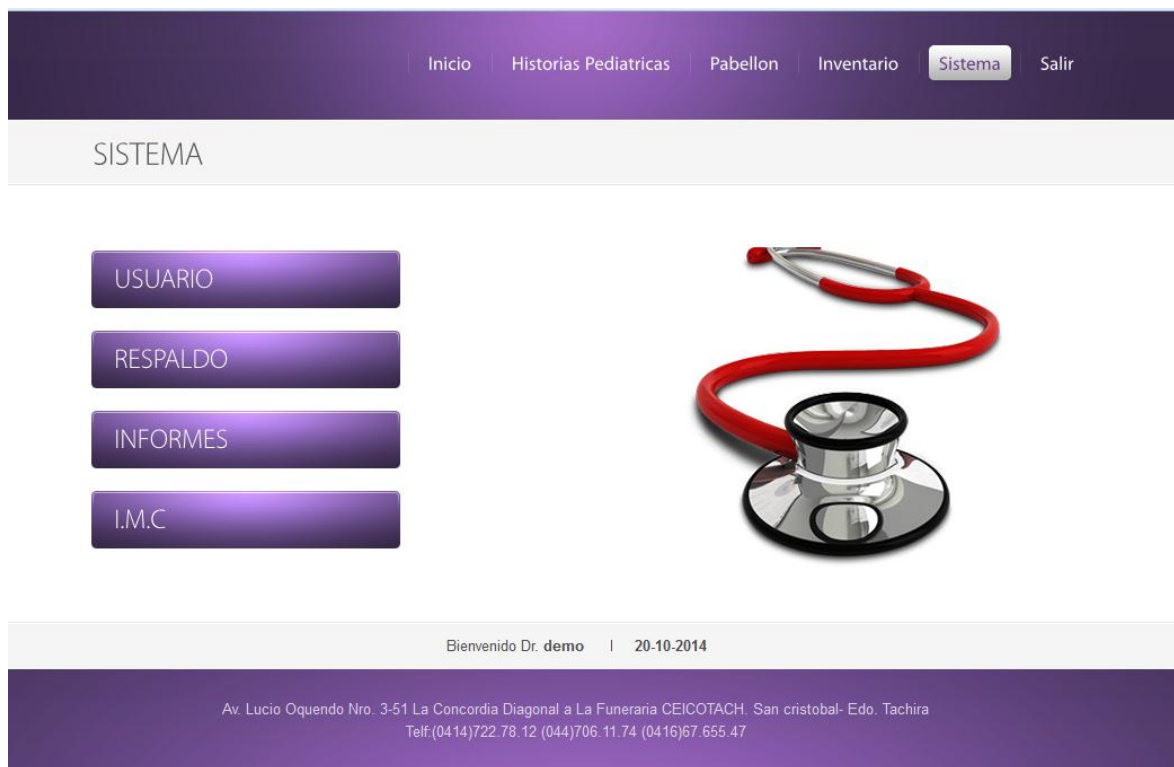
Articulos		Transacciones		Informes
---------------------------	--	-------------------------------	--	--------------------------

Después de seleccionar el producto se presiona ver movimiento.

Movimiento Por Producto				
Descripcion	Cantidad	Tipo De Movimiento	Usuario	Fecha Moviment
gasas	50	Ingreso	YONATHAN	2014-10-19 15:51:
Cantidad Actual=50				
Regresar				

Articulos		Transacciones		Informes
---------------------------	--	-------------------------------	--	--------------------------

5. MENÚ SISTEMA: En esta opción se encuentra USUARIOS, RESPALDO, INFORMES y la herramienta de INDICE DE MASA CORPORAL.



5.1 OPCIÓN USUARIO: Esta opción sirve para agregar un nuevo usuario o eliminar uno ya registrado. Al registrar un nuevo administrador quedara almacenado en la base de datos del software por lo cual se debe primero verificar su nombre de usuario y clave.

The screenshot shows a web application interface for creating a new user. It features a dark purple header bar at the top. Below it is a light grey section with the text 'INTRODUCE TU ID Y CLAVE PARA CREAR UN NUEVO USUARIO' in dark grey. The main content area has a white background. It contains two text input fields: 'usuario.....' and 'Clave.....'. Below these fields is a grey button with the text 'Ingresar'. At the bottom of the page is a dark purple footer. The first part of the footer contains the text 'PAGINA PRINCIPAL'. The second part, separated by a thin white line, contains the address 'Av. Lucio Oquendo Nro. 3-51 La Concordia Diagonal a La Funeraria CEICOTACH. San cristobal- Edo. Tachira' and the phone numbers 'Telf.(0414)722.78.12 (044)706.11.74 (0416)67.655.47'.

Luego de verificar su clave se puede registrar el nuevo usuario o eliminar uno existente



5.2 OPCIÓN RESPALDO: esta opción genera nos muestra el menú de respaldo el cual tiene dos opciones hacer un respaldo y cargar respaldo.



5.2.1 HACER RESPALDO este módulo me muestra si él se hizo el respaldo y donde quedo ubicado. Se recomienda hacer un respaldo de la base de datos constantemente.

RESPALDO DE LA BASE DE DATOS

Dump y Download la Base de Datos

- Base de Datos: 'clinica' en 'localhost'.

- Ya que esta disponible Zlib, salvare la Base de Datos comprimida, como 'clinica_20-10-2014._07-10-17.sql.gz'

- He establecido conexion con la Base de datos.

- He salvado las 10 tablas en 0 minutos y 1 segundos.

- El Dump de la Base de Datos esta completo.

- He salvado la Base de Datos en: /clinica/respaldos/clinica_20-10-2014._07-10-17.sql.gz

- Puede descargarsela directamente: [clinica_20-10-2014._07-10-17.sql.gz](#) (3.047 bytes)

lunes 20 octubre 2014

©2014 SISTEMA INTRA-HOSPITALARIO

vers.1.1.1

REGRESAR

5.2.2 CARGAR RESPALDO este módulo carga la base de datos con el ultimo respaldo hecho de manera fácil y segura.

5.3 OPCION INFORMES: este módulo nos muestra la clasificación por sexo de los pacientes en pediatría y los rangos de edades, además de la gráfica en tiempo real.

Inicio

Historias Pediátricas

Pabellon

Inventario

Sistema

Salir

Pacientes Pediatría

GRAFICOS

CLASIFICACION POR SEXO:

E

M

PACIENTES REGISTRADOS:

RANGO DE EDADES

EDADES DE 0 a 2:

EDADES DE 3 a 5:

EDADES DE 6 a 7:

EDADES DE 8 a 15:

NUMERO / EVOLUCIONES

1

6

7

3

0

0

1

6

Rango de edades(consultas pediátricas)

3.0

2.0

1.0

0.0

0-2


3-5

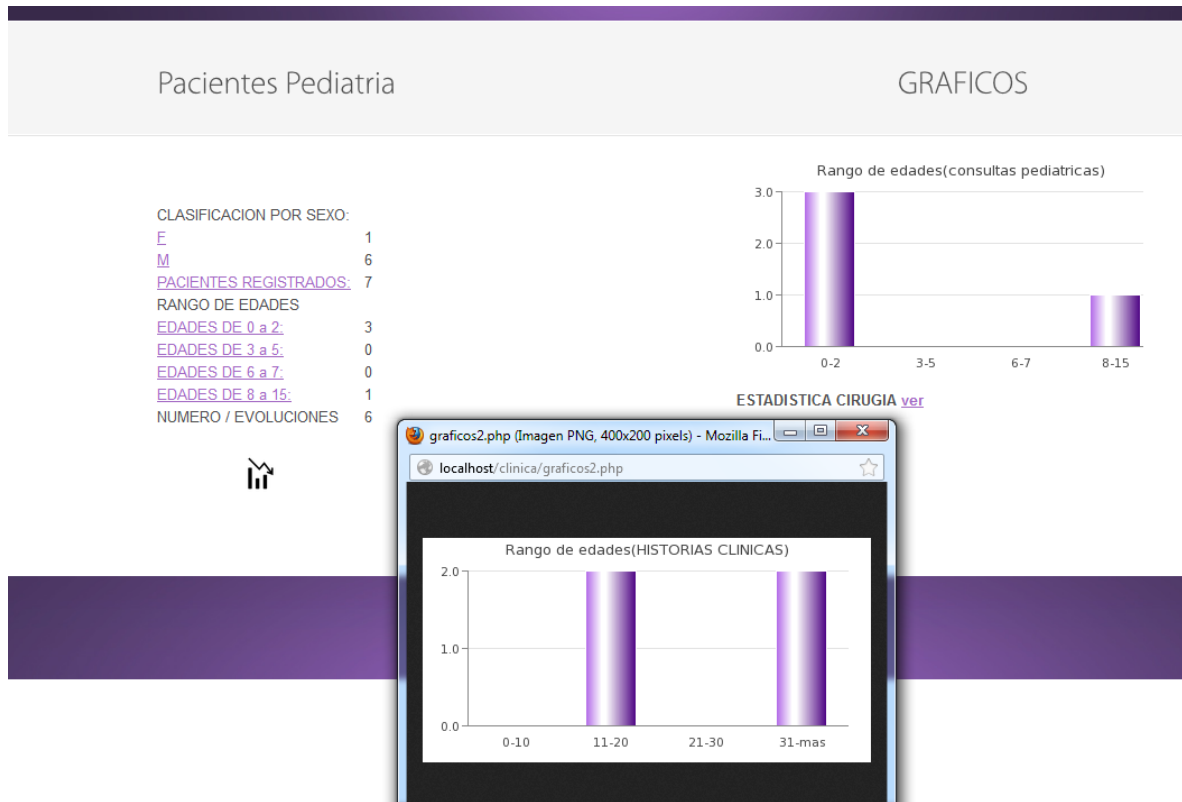
6-7

8-15

ESTADISTICA CIRUGIA

ver

5.3.1 GRAFICOS al presionar el icono  se puede consultar la gráfica en una ventana emergente.



5.4 IMC con ella se puede obtener el índice de masa corporal de un paciente rápidamente solo ingresando su peso y estatura.

INDICE DE MASA CORPORAL

INDICE DE MASA CORPORAL

Peso	80	Kg
Altura	1.78	mts
Calcular		

[REGRESAR](#) | Bienvenido Dr. |