



## YCD BANK PERFORMANS RAPORU

### BANKA GENELİ

#### ÖZET

##### İhtiyaç Kredisi

338.751

##### Otomobil Kredisi

337.773

##### Konut Kredisi

333.911

#### BANKA GENELİ

#### BÖLGELER

#### ŞUBELER

Tümünü  
seç

Ocak  
2019

Şubat  
2019

Mart 2019

Nisan  
2019

Mayıs  
2019

Haziran  
2019

Temmuz  
2019

Ağustos  
2019

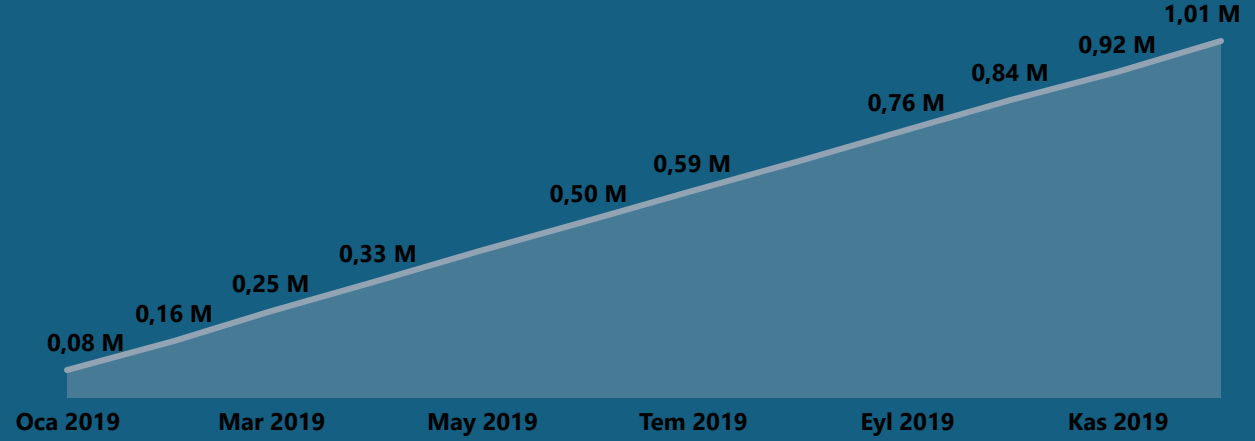
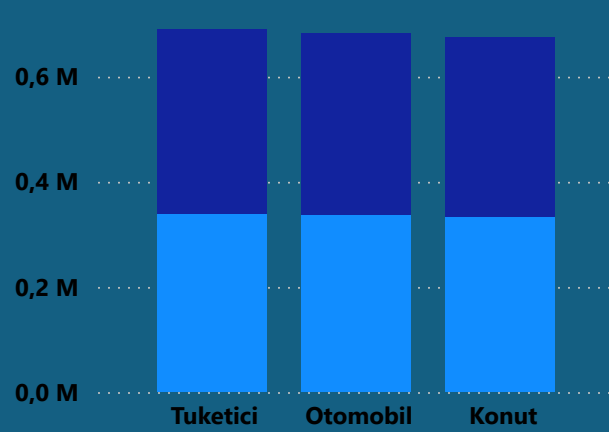
Eylül 2019

Ekim 2019

Kasım  
2019

Aralık  
2019

● Toplam Kredi Satışı ● Toplam Kredi Hedefi

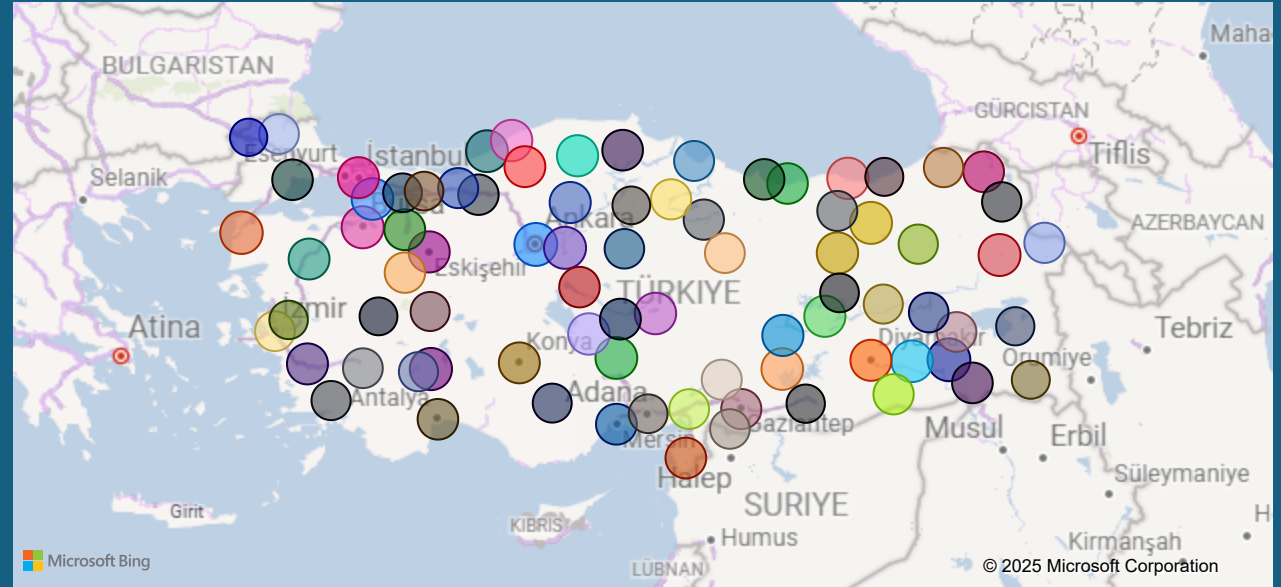


#### Satışı En Yüksek Olan Bölge

Karadeniz

#### Satışı En Düşük Olan Bölge

Ege





Tümü

## YCD BANK PERFORMANS RAPORU

## BÖLGELER

## ÖZET

## İhtiyaç Kredisi

338.751

## Otomobil Kredisi

337.773

## Konut Kredisi

333.911

## BANKA GENELİ

## BÖLGELER

## ŞUBELER


Tümünü  
seçOcak  
2019Şubat  
2019

Mart 2019

Nisan  
2019Mayıs  
2019Haziran  
2019Temmuz  
2019Ağustos  
2019

Eylül 2019

Ekim 2019


Kasım  
2019Aralık  
2019

Tüketici Kredisi En İyi Şube

Siirt-Şubesi

Tüketici Kredisi En Kötü Şube

Şanlıurfa-Şubesi




Otomobil Kredisi En İyi Şube

Diyarbakır-Şubesi

Otomobil Kredisi En Kötü Şube

Adana-Şubesi



Konut Kredisi En İyi Şube

Çanakkale-Şubesi

Konut Kredisi En Kötü Şube

Adana-Şubesi

Bölgesi	Tüketici Kredisi Toplam Satış	Tüketici Kredisi Toplam Hedef	Otomobil Kredisi Toplam Satış	Otomobil Kredisi Toplam Hedef	Konut Kredisi Toplam
⊕ Akdeniz	34.809	37.999	32.759	34.865	3
⊕ Doğu Anadolu	62.262	63.680	61.154	61.402	6
⊕ Ege	31.512	32.393	32.694	32.055	3
⊕ Güneydoğu	38.697	40.857	36.975	37.575	3
⊕ İç Anadolu	46.997	47.755	45.831	46.256	4
⊕ Karadeniz	67.422	68.625	68.011	69.647	6
⊕ Marmara	57.052	59.525	60.349	63.325	5
<b>Toplam</b>	<b>338.751</b>	<b>350.834</b>	<b>337.773</b>	<b>345.125</b>	<b>33</b>



Tümü

## YCD BANK PERFORMANS RAPORU

Tümü

## ŞUBELER

## ÖZET

## İhtiyaç Kredisi

338.751

## Otomobil Kredisi

337.773

## Konut Kredisi

333.911

## BANKA GENELİ

## BÖLGELER

## ŞUBELER

Tümünü  
seçOcak  
2019Şubat  
2019

Mart 2019

Nisan  
2019Mayıs  
2019Haziran  
2019Temmuz  
2019Ağustos  
2019

Eylül 2019

Ekim 2019

Kasım  
2019Aralık  
2019

## Tüketici Kredisi Hedef/Gerçekleşme

30.326

Hedef: 31.965 (%-5.13)

## Otomobil Kredisi Hedef/Gerçekleşme

28.141

Hedef: 28.512 (%-1.3)

## Konut Kredisi Hedef/Gerçekleşme

29.075

Hedef: 30.481 (%-4.61)

Sube Kodu	Sube Adı	Bolgesi	Tüketici Kredisi Toplam Satış	Tüketici Kredisi Toplam Hedef	Otomobil Kredisi Toplam Satış	Otomobil Kredisi
1	İstanbul-Şubesi	Marmara	4.214	4.781	5.118	
2	Balıkesir-Şubesi	Marmara	4.227	4.749	4.216	
3	Çanakkale-Şubesi	Marmara	4.101	4.238	4.097	
4	Edirne-Şubesi	Marmara	3.394	3.256	3.479	
5	Kırklareli-Şubesi	Marmara	3.977	3.733	4.138	
6	Tekirdağ -Şubesi	Marmara	3.903	4.212	4.248	
7	Bilecik-Şubesi	Marmara	4.398	4.413	4.284	
8	Bolu-Şubesi	Marmara	4.679	5.535	4.400	
9	Bursa -Şubesi	Marmara	4.617	4.957	4.965	
10	Düzce-Şubesi	Marmara	3.555	3.661	4.659	
11	Eskişehir-Şubesi	Marmara	4.001	4.104	4.722	
12	Kocaeli (İzmit)-Şubesi	Marmara	3.336	3.338	4.056	
13	Sakarya (Adapazarı)-Şubesi	Marmara	4.501	4.610	3.656	
14	Yalova-Şubesi	Marmara	4.149	3.938	4.311	
15	Afyonkarahisar-Şubesi	Ege	2.700	2.225	4.226	
Toplam			338.751	350.834	337.773	