

Sales Overview - Analyse pour les 3 premier mois en 2019

Reset Filters

Détails des ventes

5510

Somme de Quantity

322,97K

Somme de Total

Rating des ventes

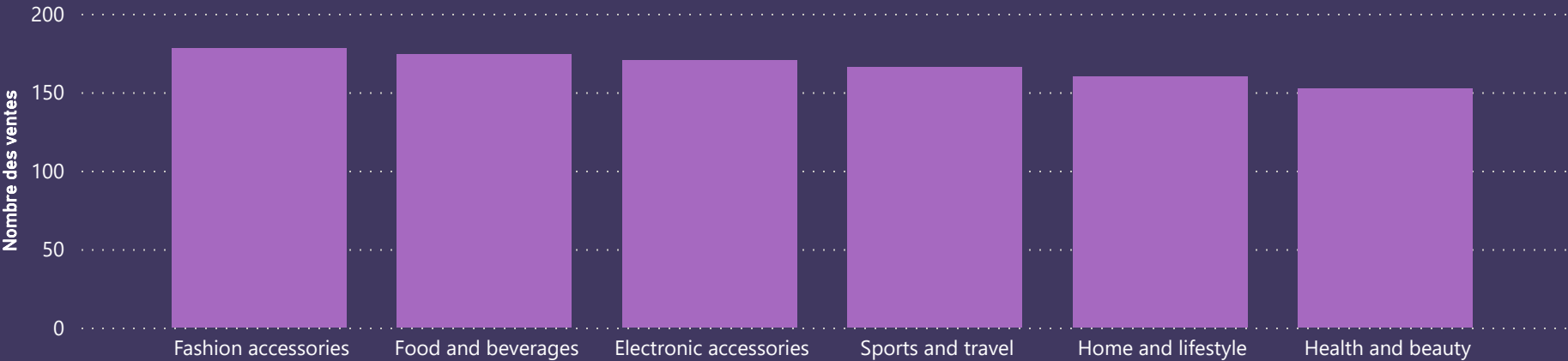
6,97

Moyenne de Rating

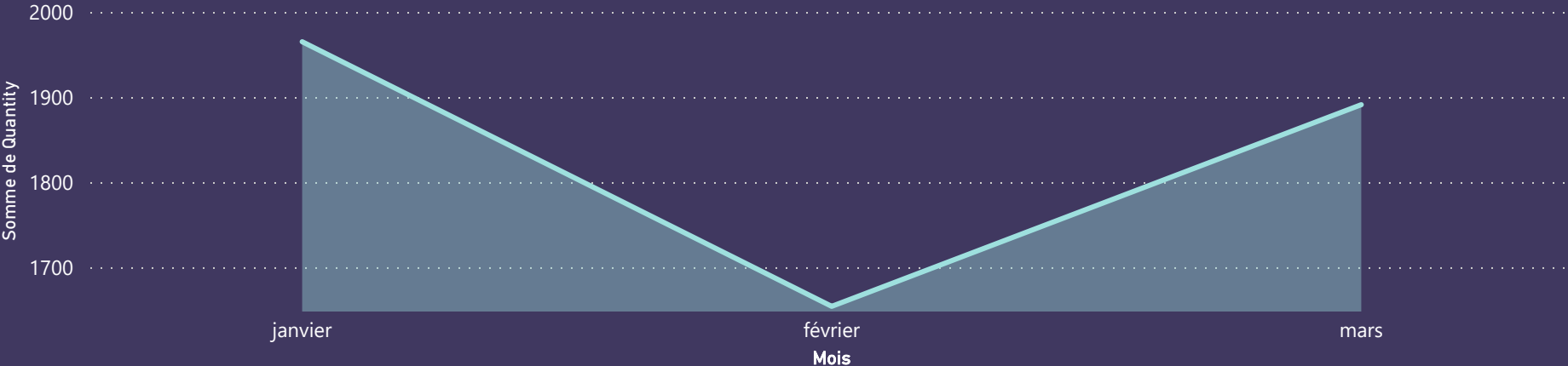
Female

Gender

Nombre de ventes par produits



Somme de Quantity par Mois



Ventes et bénéfices par villes

Gender

Tout

City

Tout

Customer_type

Tout

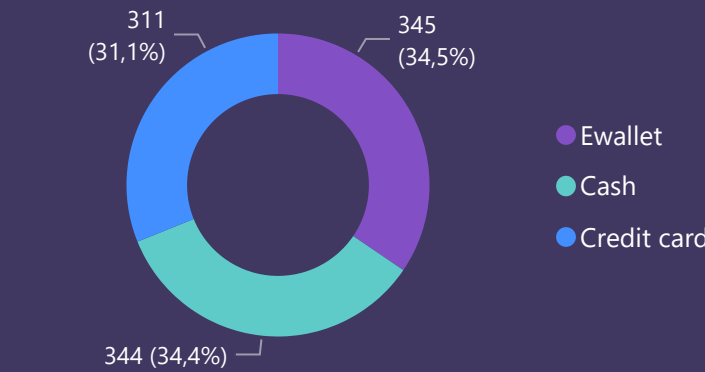
Produits

- ☐ Electronic accessories
- ☐ Fashion accessories
- ☐ Food and beverages
- ☐ Health and beauty
- ☐ Home and lifestyle
- ☐ Sports and travel

Les noms de product Line

Produits	Nombre de ventes	Moyenne de Quantity	Moyenne de Total
Sports and travel	166	5,54	332,07
Home and lifestyle	160	5,69	336,64
Health and beauty	152	5,62	323,64
Food and beverages	174	5,47	322,67
Fashion accessories	178	5,07	305,09
Electronic accessories	170	5,71	319,63

Méthod de paiement



Sex féminin ou masculin

