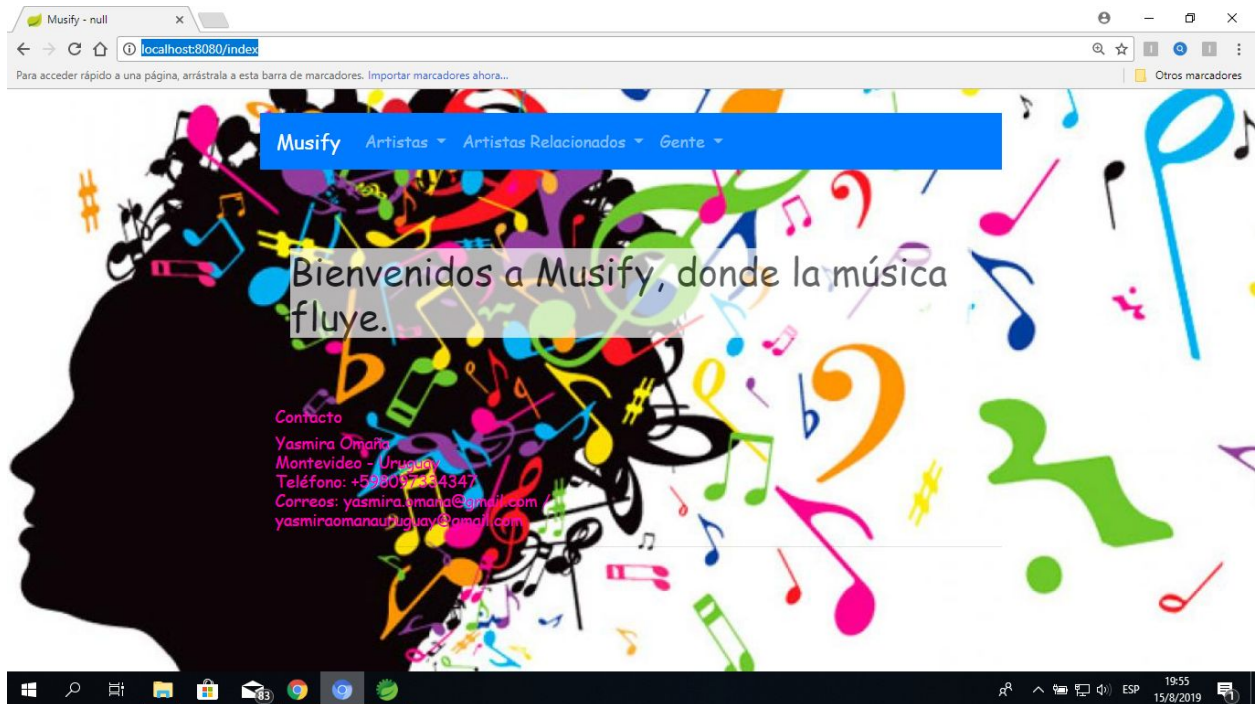
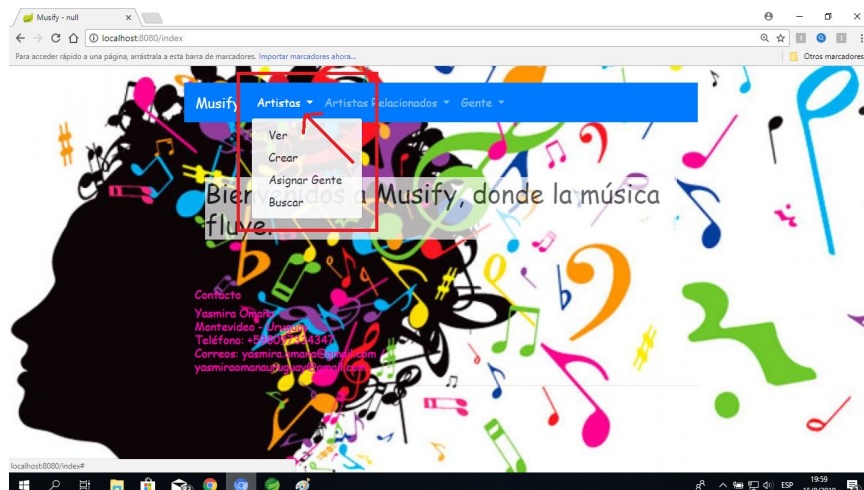


Manual de usuario Musify

- Pantalla Inicial: <http://localhost:8080/index>
- Encontramos la pantalla de inicio con un menú principal, donde tenemos las 3 opciones principales: Artistas, Artistas Relacionados y Gente.

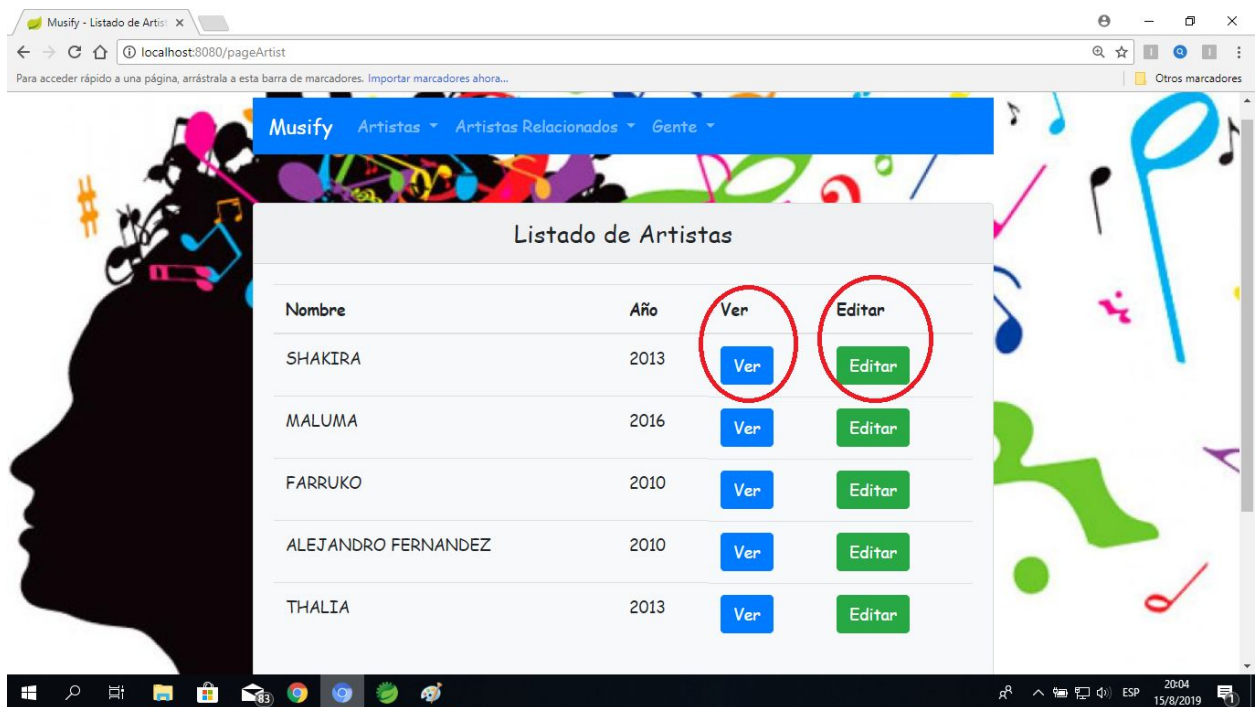


- Seleccionar cualquiera de las opciones, comenzaremos con la opción de Artistas (**CRUD DE ARTISTAS**), está despliega las

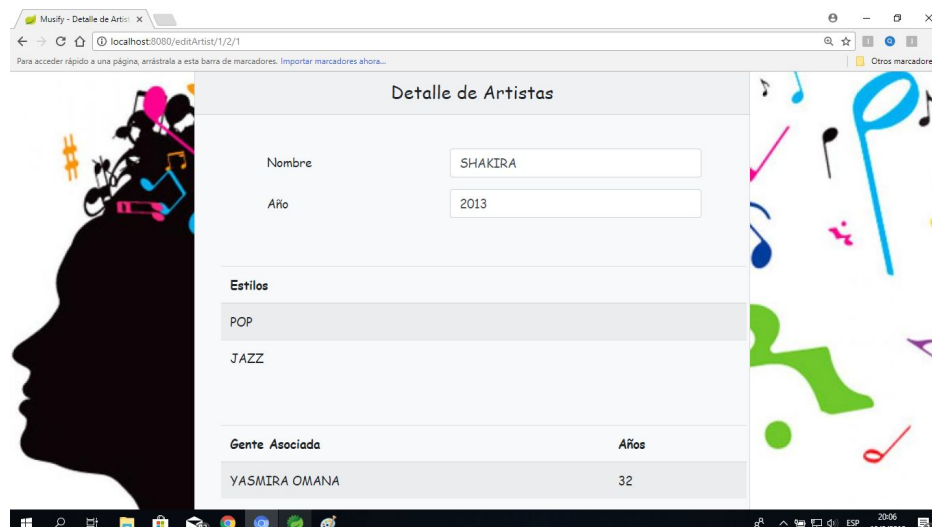


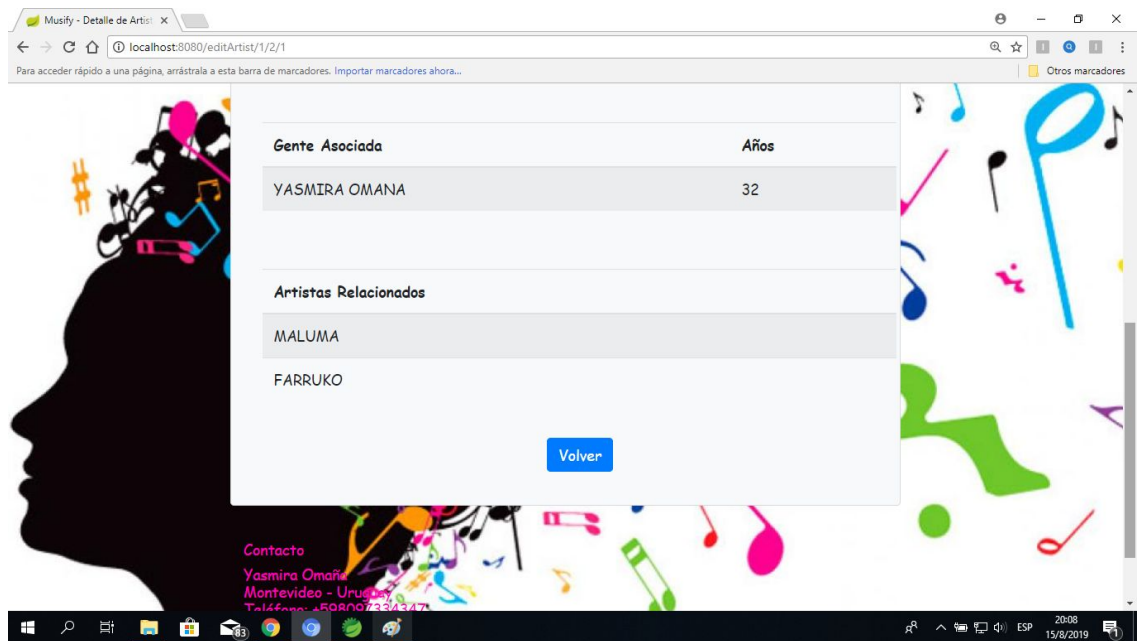
opciones Ver, Crear, Asignar Gente y Buscar (Buscar Artista por Estilo)

- Si seleccionamos Ver, nos traerá un listado con todos los artistas registrados, donde tenemos la opción de ver el detalle de un artista o podemos editar el artista.

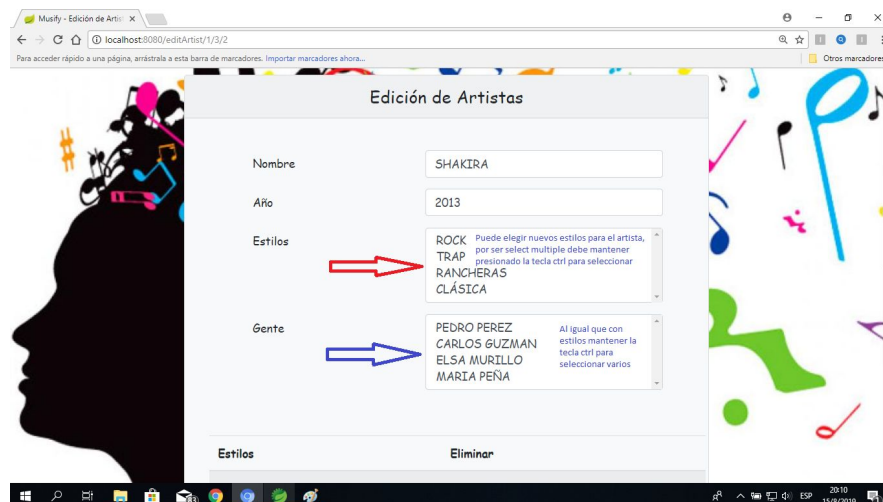


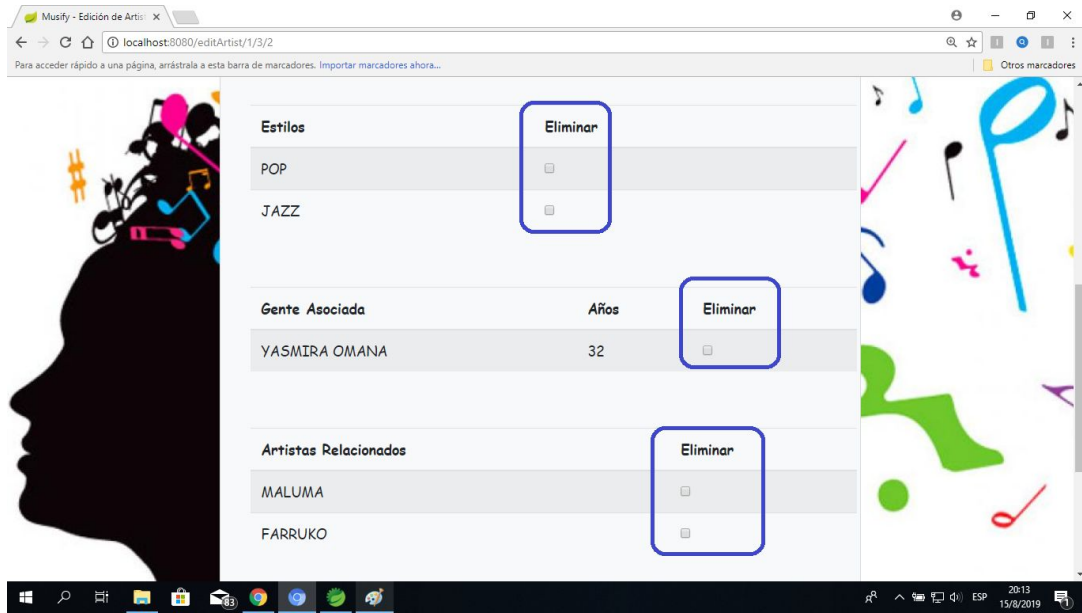
- Vamos a la opción Ver del listado de Artistas, nos muestra los estilos a los que está relacionado, la gente que tiene asociada y los artistas con los que está relacionado



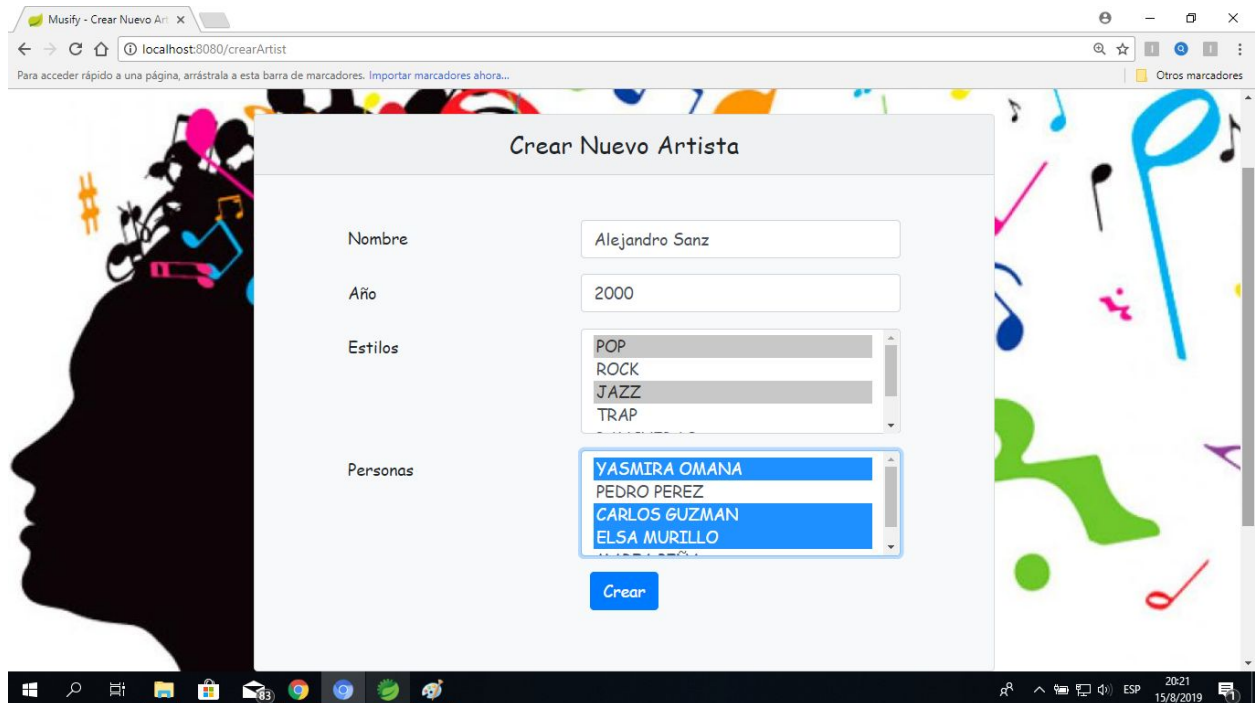


- Ahora volvemos y nos vamos a la opción de Editar Artista desde el listado, en esta pantalla de edición podemos ver el detalle del artista y habilitado para editar, aquí podemos agregar nuevos estilos y gente, también podemos eliminar uno o varios estilos, gente o artistas relacionados que tenga el artista.

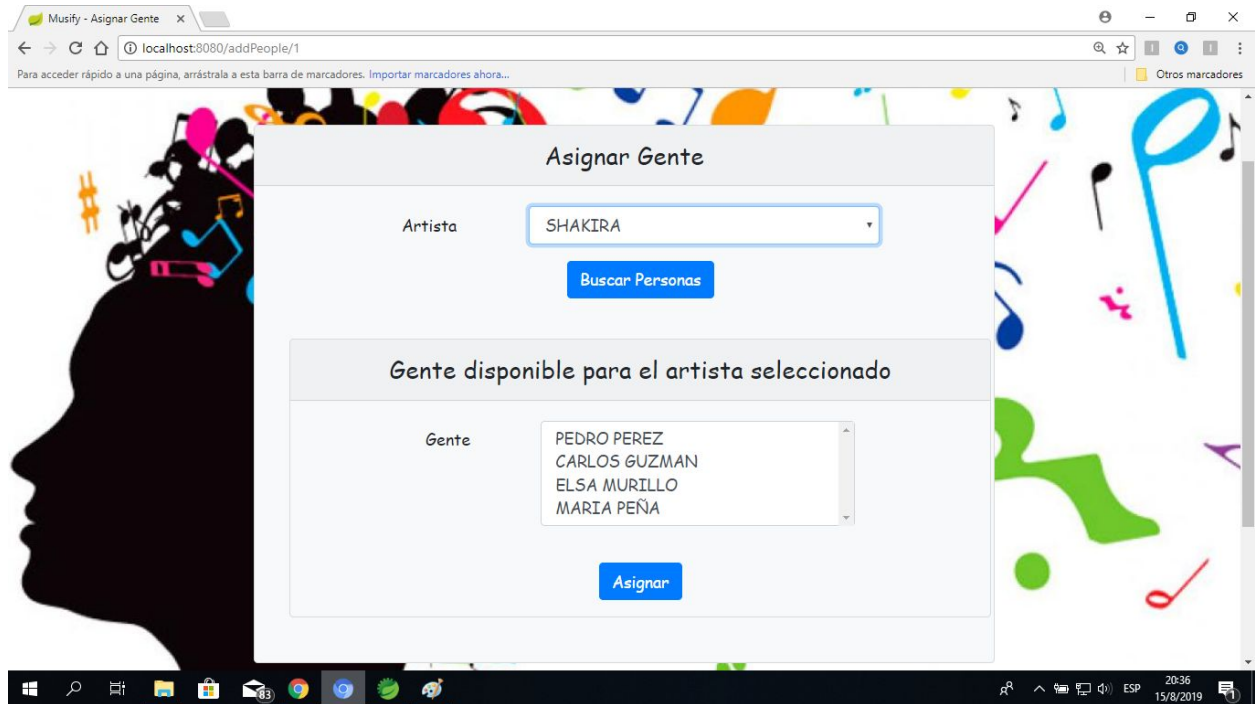




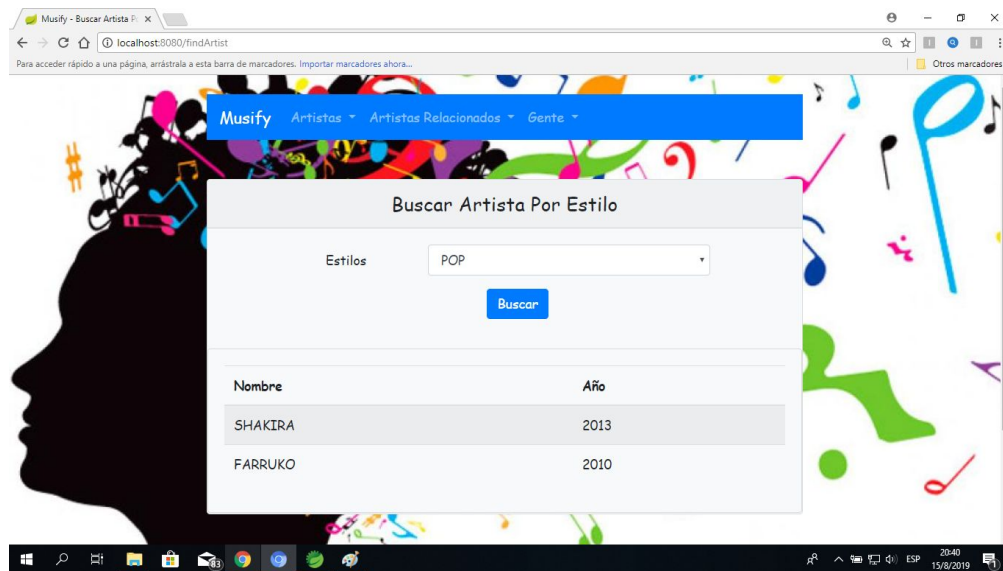
- Pasamos ahora a la opción del menú Artistas - Crear, y tenemos varios formularios para poder cargar los datos para este nuevo artista, como el nombre, el año, los estilos y personas asociadas, si consultamos el listado de artistas allí lo encontraremos.



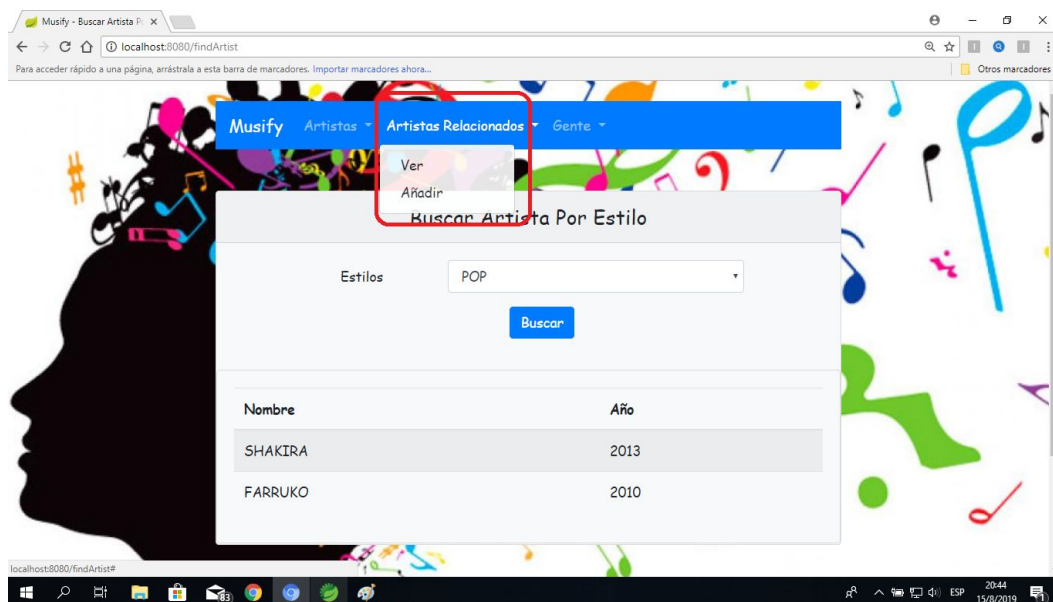
- Pasamos a la siguiente opción del menú Asignar Gente, nos mostrará un combo con los artistas existentes y un botón de buscar, por defecto viene la búsqueda para el primer artista, el resultado nos trae un listado con las personas disponibles y que no han sido asignadas a ese artista, selecciona las personas deseadas y las mismas serán asignadas al artista.



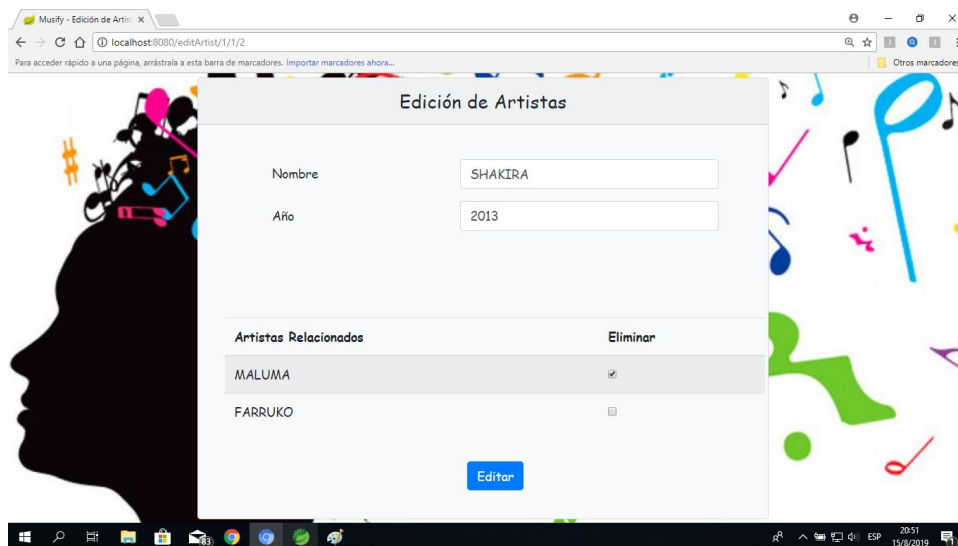
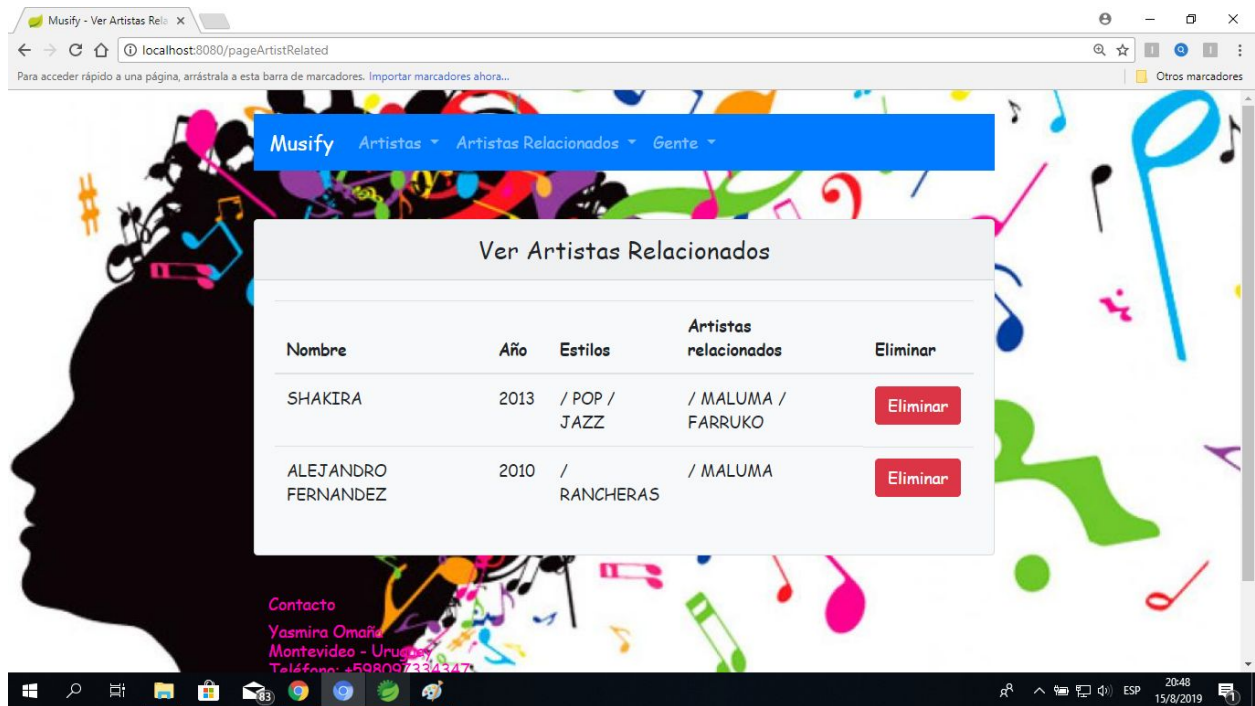
- Pasamos a la opción buscar, esta opción es la de buscar los artistas por estilo, seleccionamos el estilo y nos trae los artistas con ese estilo.



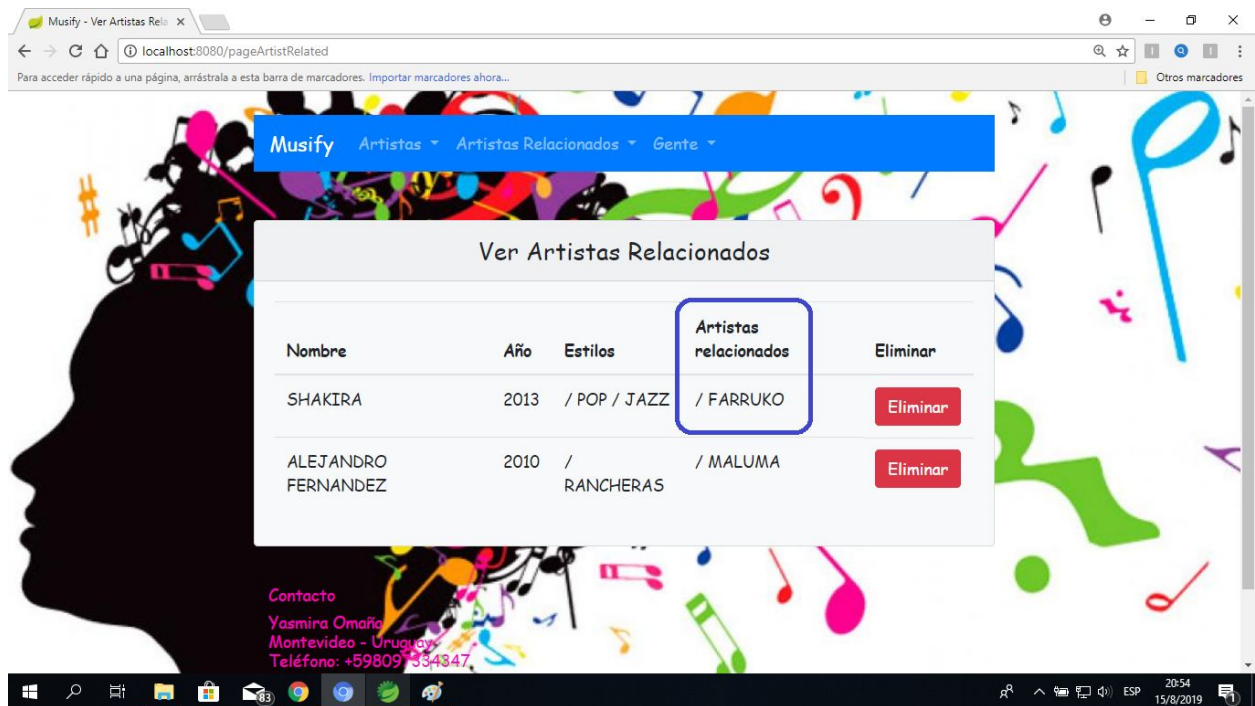
- Pasamos ahora, a la siguiente opción del menú, Artistas Relacionados, aquí podremos ver los artistas que están relacionados con otros artistas y relacionar artistas con otros.



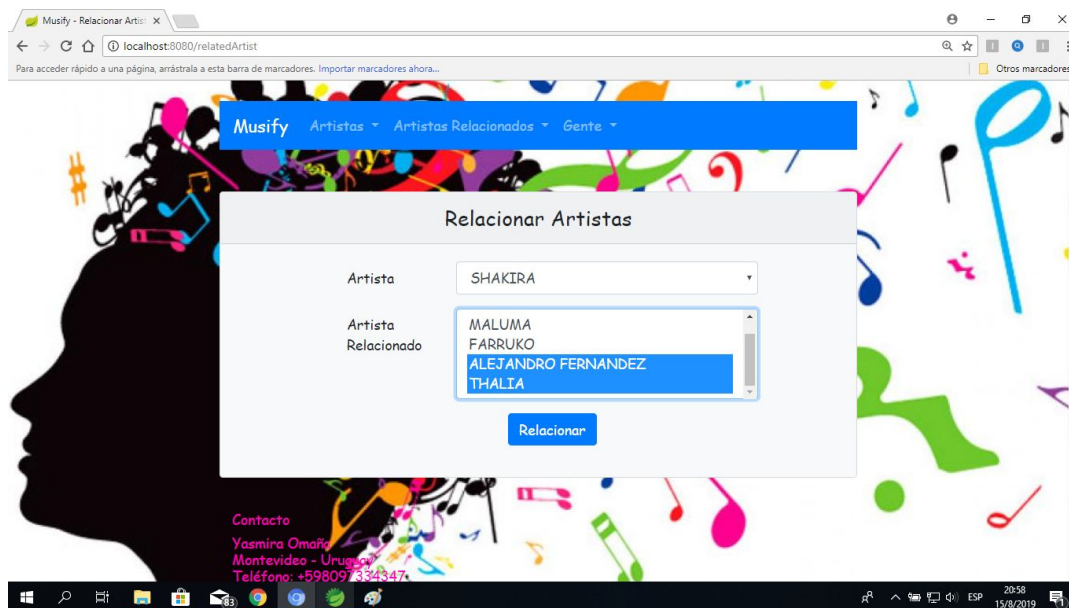
- Seleccionamos la opción Ver, nos traerá un listado con los artistas que están relacionados con otros, mostrando el artista, el estilo, y la lista de los artistas con los que tiene relación, también tiene la opción de eliminar la relación que tiene con otros, llevándonos a una pantalla de edición donde podremos seleccionar los artistas con los que ya no se quiere relación



- Observamos que ya Shakira no está relacionado Maluma



- Pasamos a la opción de Añadir, allí nos aparecerán 2 combos, en el primero seleccionamos el artista y en el segundo los artistas con quienes tendrá relación



- Vamos al listado de nuevo y vemos que Shakira quedó relacionada con Alejandro Fernández y con Thalía

Musify - Ver Artistas Relacionados

localhost:8080/pageArtistRelated

Para acceder rápido a una página, arrástrala a esta barra de marcadores. Importar marcadores ahora...

Musify Artistas Artistas Relacionados Gente

Ver Artistas Relacionados

Nombre	Año	Estilos	Artistas relacionados	Eliminar
SHAKIRA	2013	/ POP / JAZZ	/ FARRUKO / ALEJANDRO FERNANDEZ / THALIA	Eliminar
ALEJANDRO FERNANDEZ	2010	/ RANCHERAS	/ MALUMA	Eliminar

Sin título - Paint

Contacto
Yasmira
Montevideo
Teléfono
Correos:

20:58 15/8/2019

- Nos vamos a la siguiente opción del menú, Gente y Ver, aquí nos muestra un listado con las personas existentes.

Musify - Lista de Gente

localhost:8080/pagePeople

Para acceder rápido a una página, arrástrala a esta barra de marcadores. Importar marcadores ahora...

Musify Artistas Artistas Relacionados Gente

Ver
Agregar

Lista de Gente

Id	Nombre	Años	Editar	Eliminar
1	YASMIRA OMANA	32	Editar	Eliminar
2	PEDRO PEREZ	22	Editar	Eliminar
3	CARLOS GUZMAN	12	Editar	Eliminar
4	ELSA MURILLO	62	Editar	Eliminar
5	MARIA PEÑA	32	Editar	Eliminar

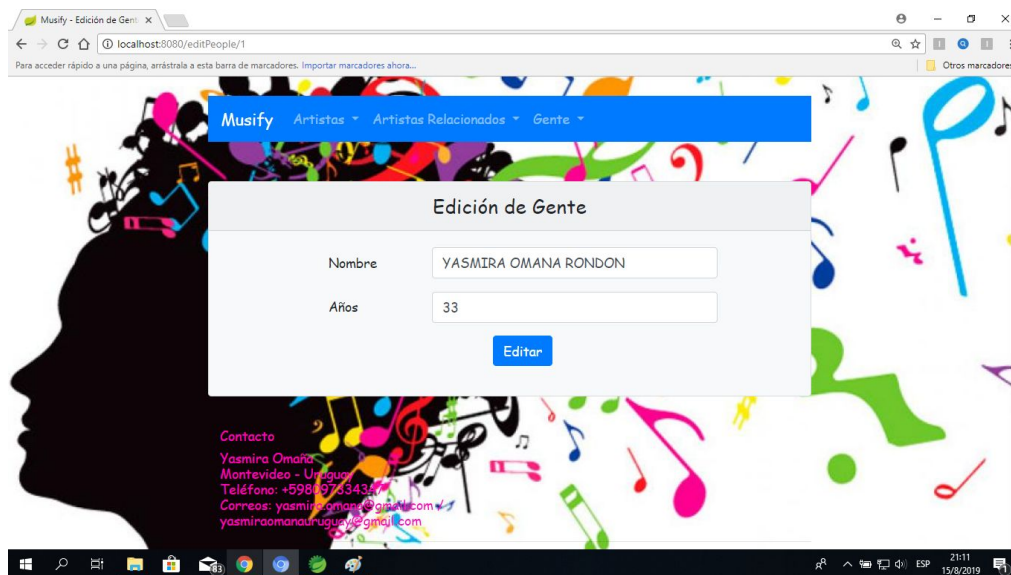
localhost:8080/pagePeople

21:00 15/8/2019

- En esta pantalla podemos Editar o Eliminar una persona, vamos a eliminar a Pedro Perez y ya no aparece en el listado



- Ahora vamos a Editar a Yasmira Omaña, cambiamos el nombre y la edad.



- Observamos el cambio al consultar nuevamente.

Musify - Lista de Gente

Para acceder rápido a una página, arrástrala a esta barra de marcadores. Importar marcadores ahora...

Musify Artistas Artistas Relacionados Gente

Lista de Gente

Id	Nombre	Años	Editar	Eliminar
1	YASMIRA OMANA RONDON	33	Editar	Eliminar
2	PEDRO PEREZ	22	Editar	Eliminar
3	CARLOS GUZMAN	12	Editar	Eliminar
4	ELSA MURILLO	62	Editar	Eliminar
5	MARIA PEÑA	32	Editar	Eliminar

- Ahora vamos a la opción Gente - Agregar

Musify - Lista de Gente

Para acceder rápido a una página, arrástrala a esta barra de marcadores. Importar marcadores ahora...

Musify Artistas Artistas Relacionados Gente

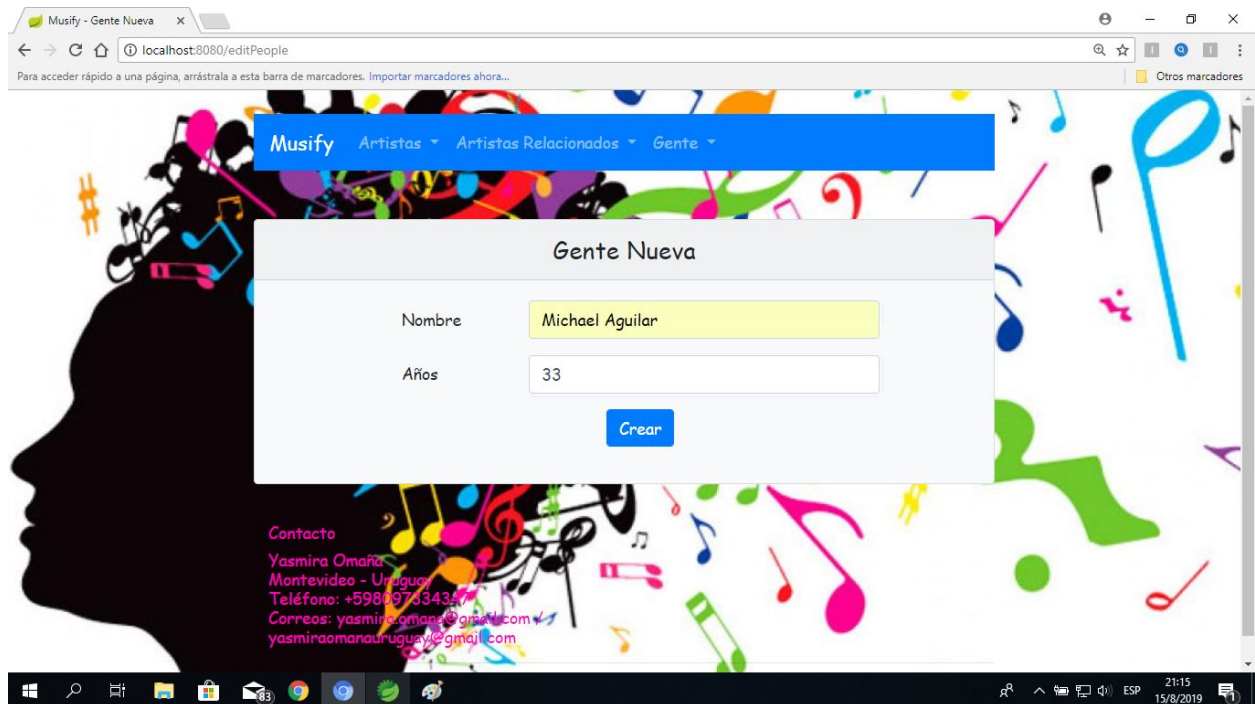
Ver
Agregar

Lista de Gente

Id	Nombre	Años	Editar	Eliminar
1	YASMIRA OMANA RONDON	33	Editar	Eliminar
2	PEDRO PEREZ	22	Editar	Eliminar
3	CARLOS GUZMAN	12	Editar	Eliminar
4	ELSA MURILLO	62	Editar	Eliminar
5	MARIA PEÑA	32	Editar	Eliminar

localhost:8080/editPeople

- Nos lleva a una pantalla con 2 campos, para el nombre y los años de la persona, llenamos y damos Crear.



- Vamos al listado y allí veremos la nueva persona.

