

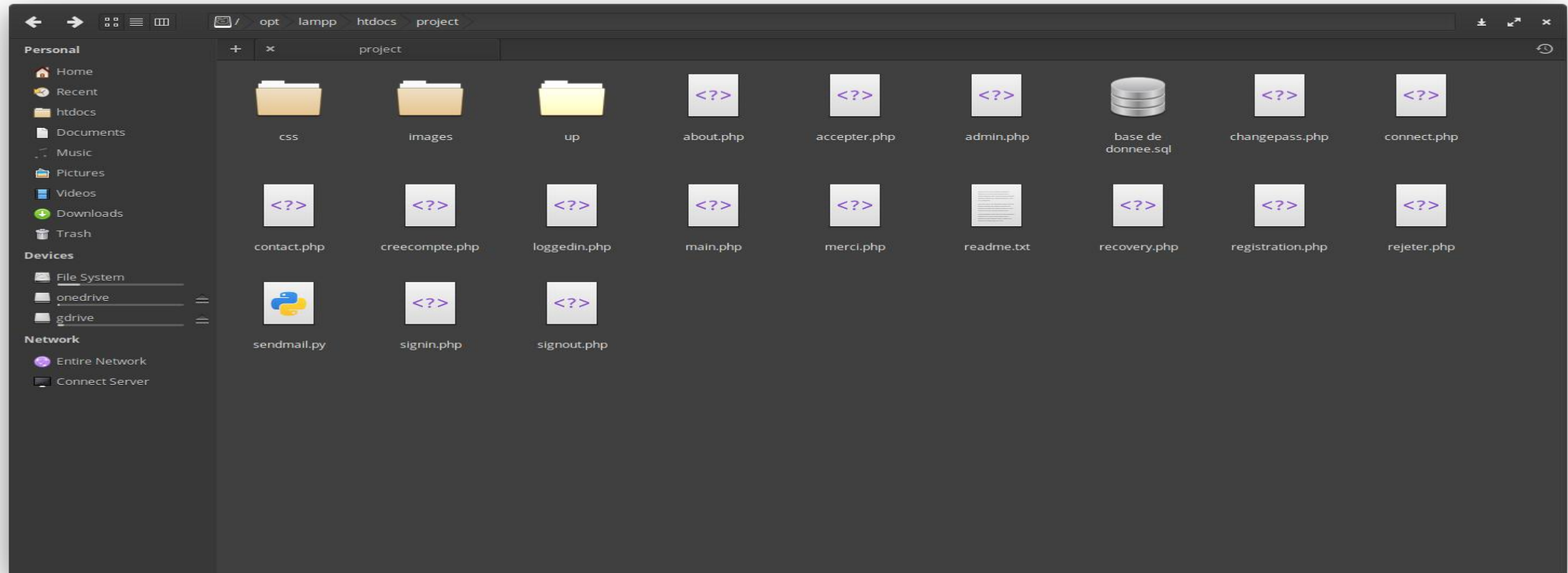


Projet DSE 2020

Développement Web

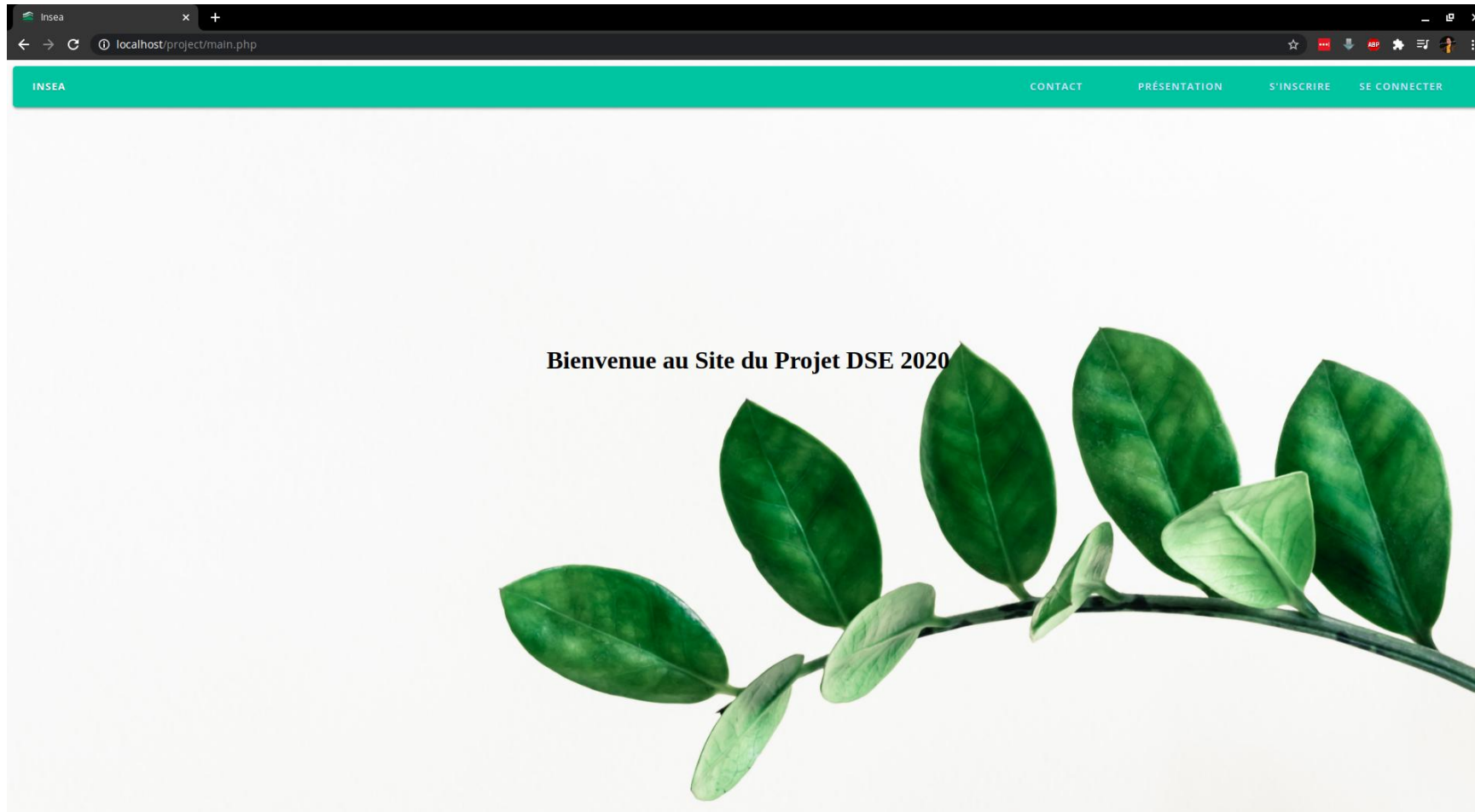
Présenté Par : Yassine Ait Malek

Encadré par : Pr. Ahmed Skalli



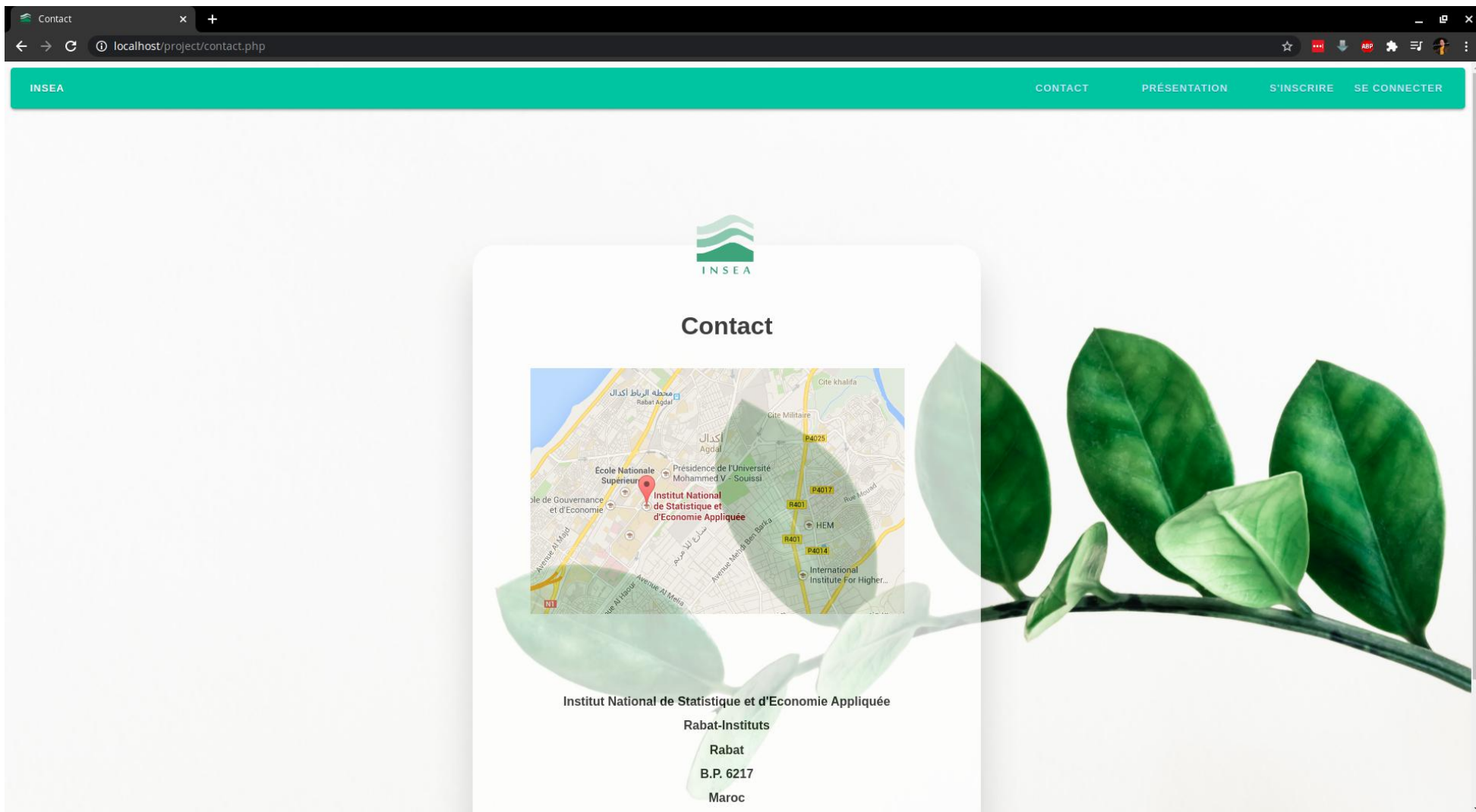
Les fichiers utilisés dans le projet

Main.php



cette page a un navbar qui fait un redirection vers les fichiers : signin.php ,creecompte.php
contact.php , about.php et aussi lui meme

contact.php




about.php

Présentation

localhost/project/about.php


INSEA

CONTACT PRÉSENTATION S'INSCRIRE SE CONNECTER

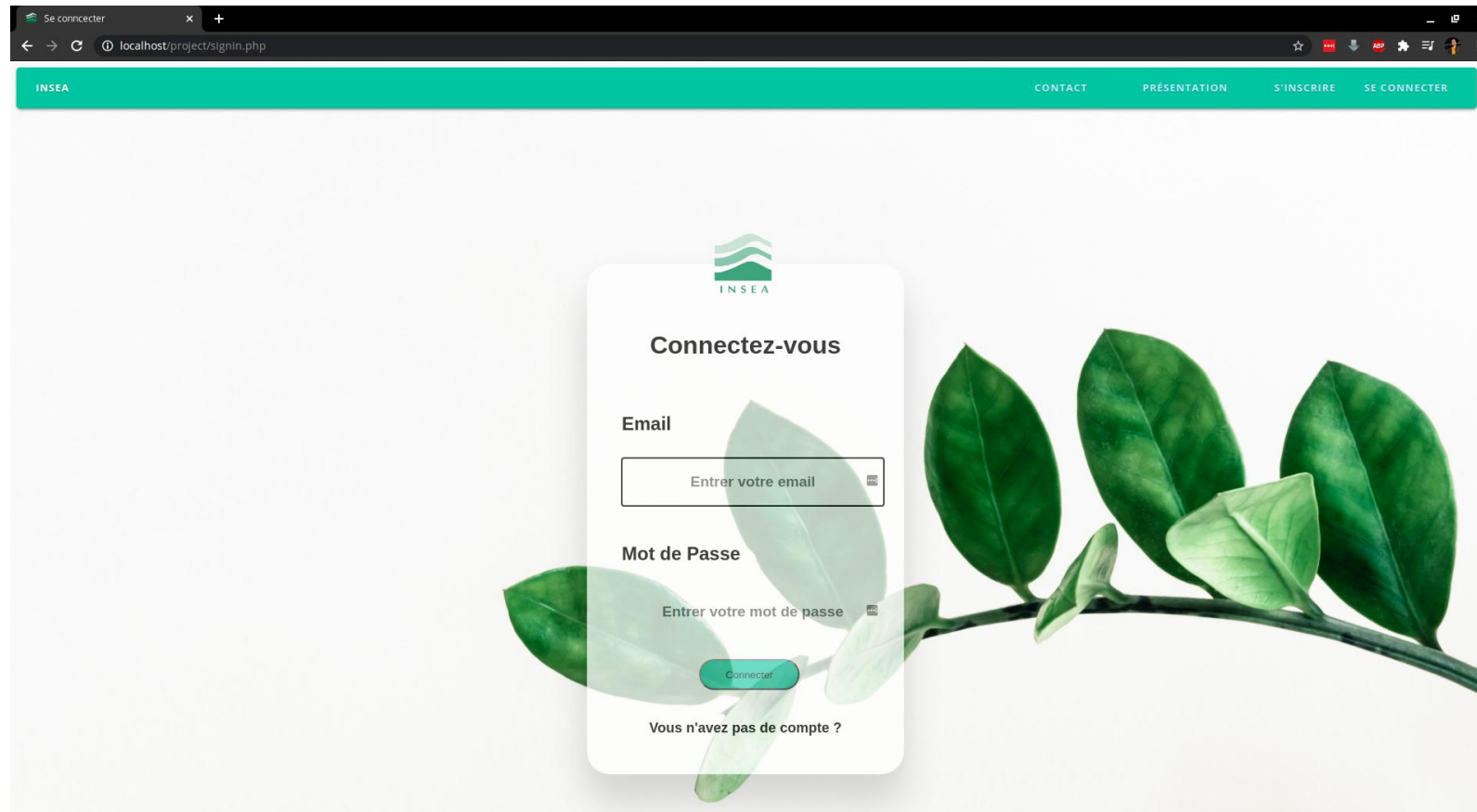


Présentation

Créé en 1961 sous l'appellation « Centre de formation des ingénieurs des travaux de la statistique », la dénomination Institut National de Statistique et d'Economie Appliquée (INSEA) a été adoptée en 1967 en application du Décret Royal n° 532-67. Ce Décret a été modifié et complété, notamment par le Décret n° 2-99-804 du 6 Chaoual 1420 (13 janvier 2000). - Jusq'en 1974, L'INSEA se limitait à la formation des ingénieurs d'application de la statistique en trois ans et des adjoints techniques en deux ans mais depuis cette date, et compte tenu des besoins importants dans le domaine de l'informatique, l'Institut a introduit un cycle de formation des Ingénieurs Analystes et un cycle de Programmeurs. L'INSEA devient, de ce fait, le premier établissement supérieur au Maroc à former des cadres en informatique. L'INSEA engloba dès lors, quatre cycles de formation. - En 1983, un cycle supérieur de formation d'Analyste Concepteur et un autre de Statisticien-Démographe ont été introduits. Cette année a connu aussi l'allongement de la durée de formation des ingénieurs d'application à quatre ans au lieu de trois ans et ce, par souci d'améliorer le niveau de cette formation. - En 1990, l'INSEA a mis fin à la formation des cadres moyens (Adjoints Technique et Programmeurs) pour des raisons d'insertion dans le monde du travail et des difficultés liées à la gestion de ce type de formation - En 1995, l'INSEA a opéré un changement majeur dans son système d'enseignement en offrant une formation, sur trois ans, menant à un diplôme d'Ingénieur d'Etat de l'INSEA. - A partir de 2011, la formation à l'INSEA est organisée en 3 cycles: Cycle Ingénieur, Cycle du Master, et Cycle de Doctorat.




signin.php



Se connecter x +

localhost/project/signin.php

INSEA CONTACT PRÉSENTATION S'INSCRIRE SE CONNECTER



Connectez-vous

Email

Mot de Passe

Connecter


Vous n'avez pas de compte ?

creecompte.php

S'inscrire

localhost/project/creecompte.php

INSEA CONTACT PRÉSENTATION S'INSCRIRE SE CONNECTER



Matricule : D133259839 **Email :** yassineaitmalek7@gmail.com

Mot de Passe : **Confirmer votre mot de passe :**

Nom : Ait Malek **Prénom :** Yassine

Date de Naissance : 12/15/1999 **Sexe :** Homme : ☒ Femme : ☐

Cycle : Ingénieurs d'Etat **Filière :** Data & Software Engineering

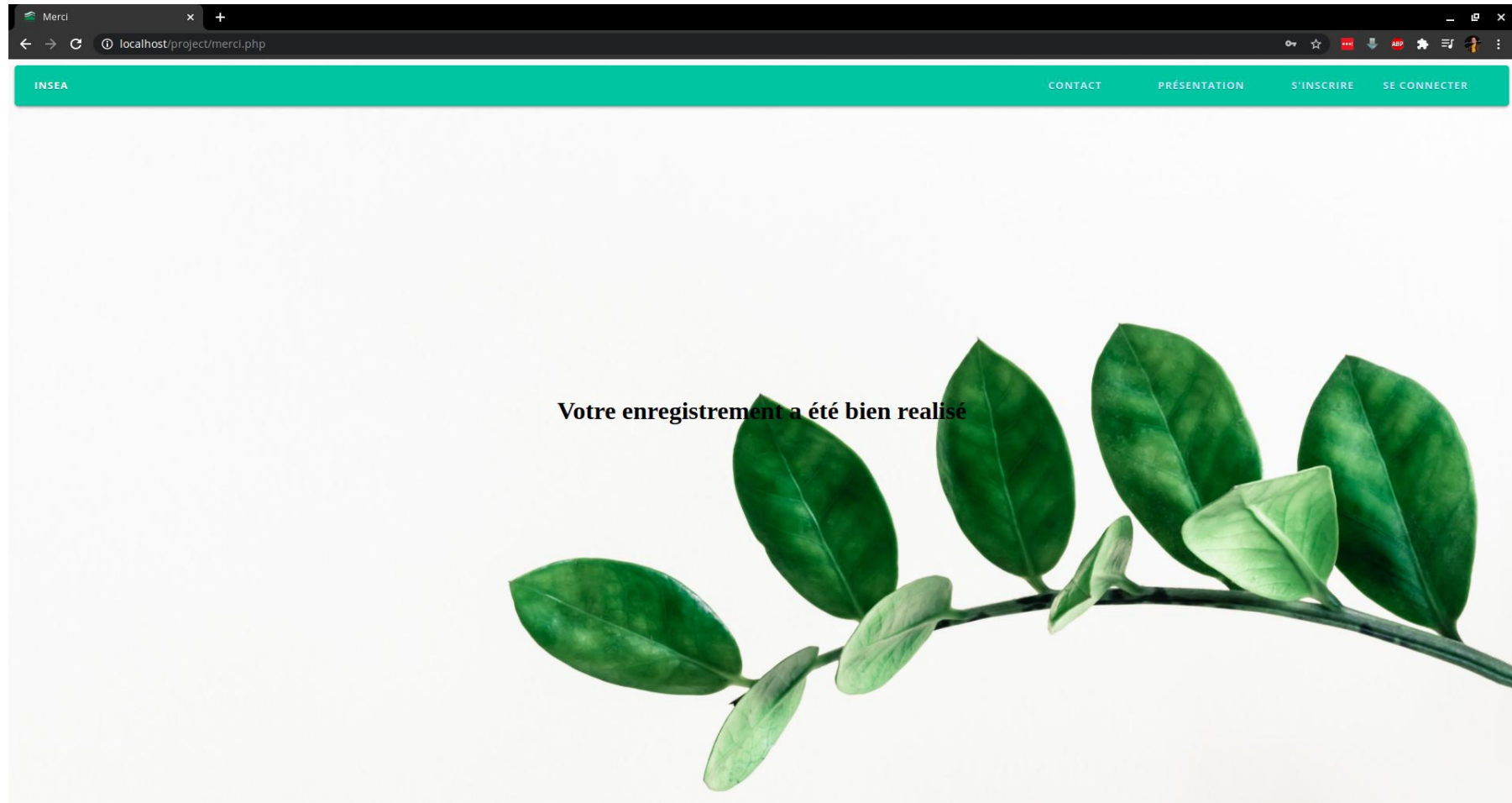
Niveau : 1er annee

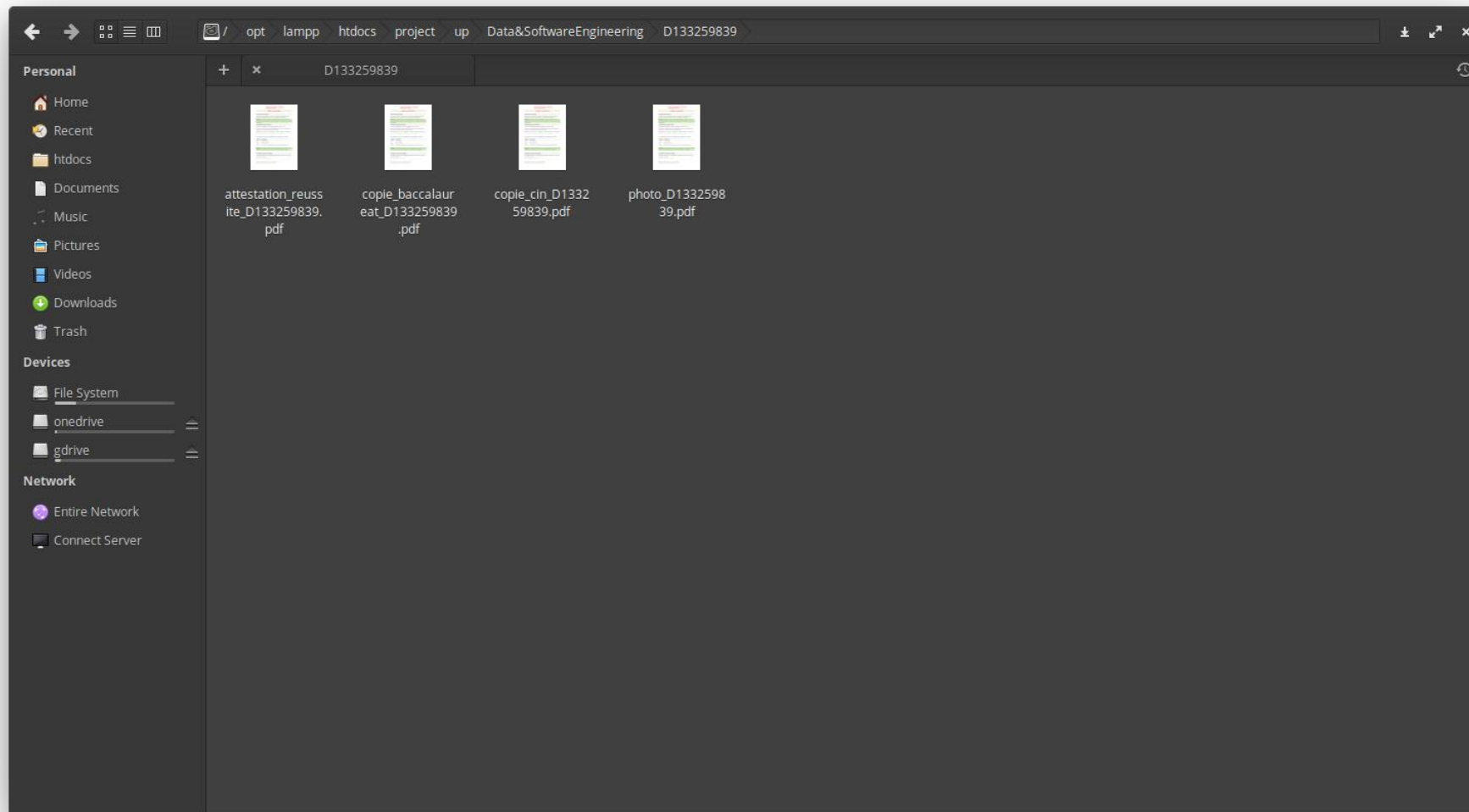
Photo : Choose File Résumé PHP ...tiques.pdf **Copie CIN :** Choose File Résumé PHP ...tiques.pdf

Copie Baccalauréat : Choose File Résumé PHP ...tiques.pdf **Attestation Réussite :** Choose File Résumé PHP ...tiques.pdf

Créer Initialiser

merci.php





les fichiers autorisés à telecharger sont png,pdf,jpg et jpeg et qui ne dépasse pas 10Mb



inseaproject@gmail.com

to me ▾



18:03 (4 minutes ago) ☆ ↶ ⋮

Votre mail de connection est : yassine.aitmalek@insea.ac.ma

[Activer votre compte](#)



Reply



Forward

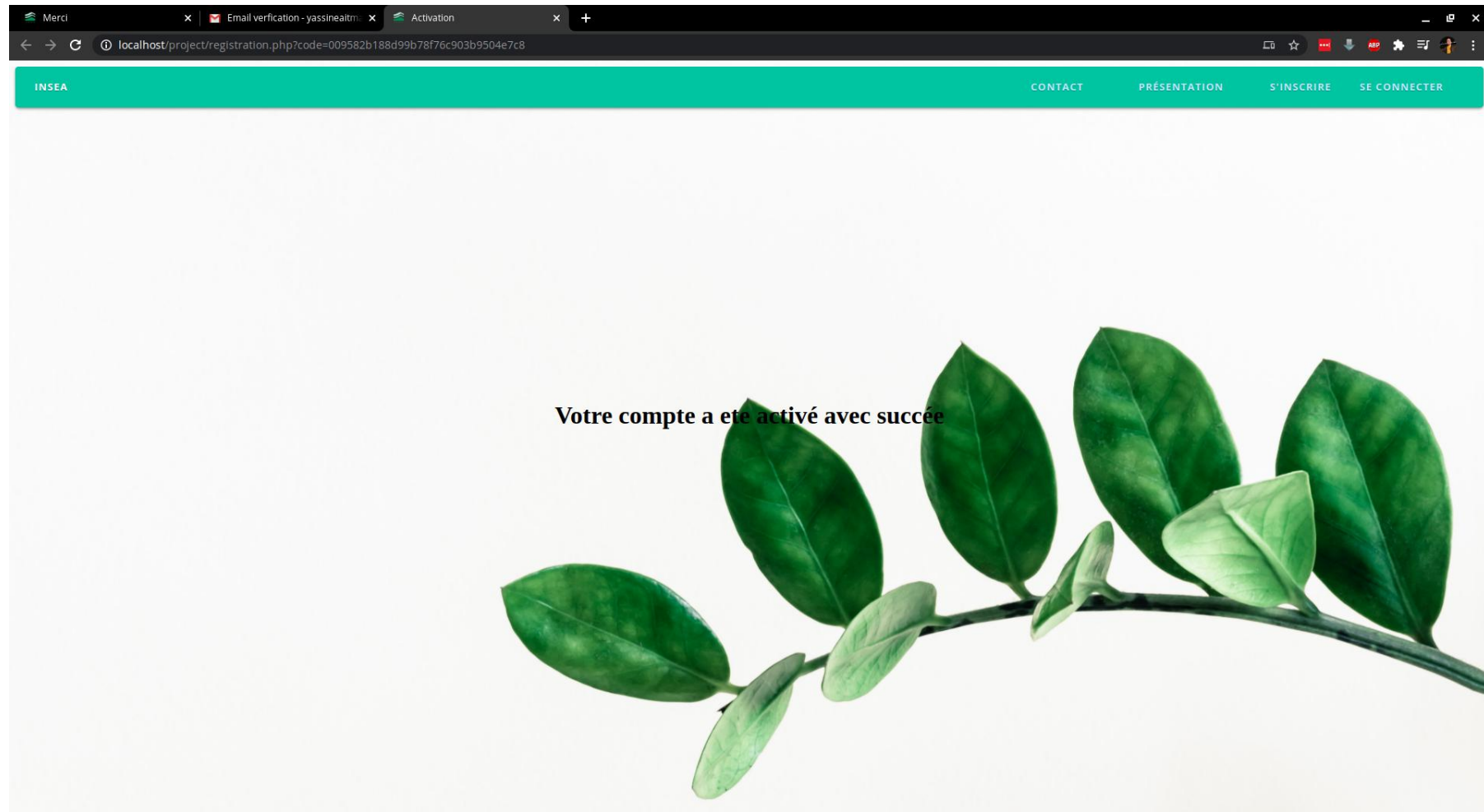
un email de confirmation va être transmis à l'utilisateur contenant le email
insea propre à l'utilisateur

sendmail.php qui envoie les email car la fonction mail ne marche pas chez moi

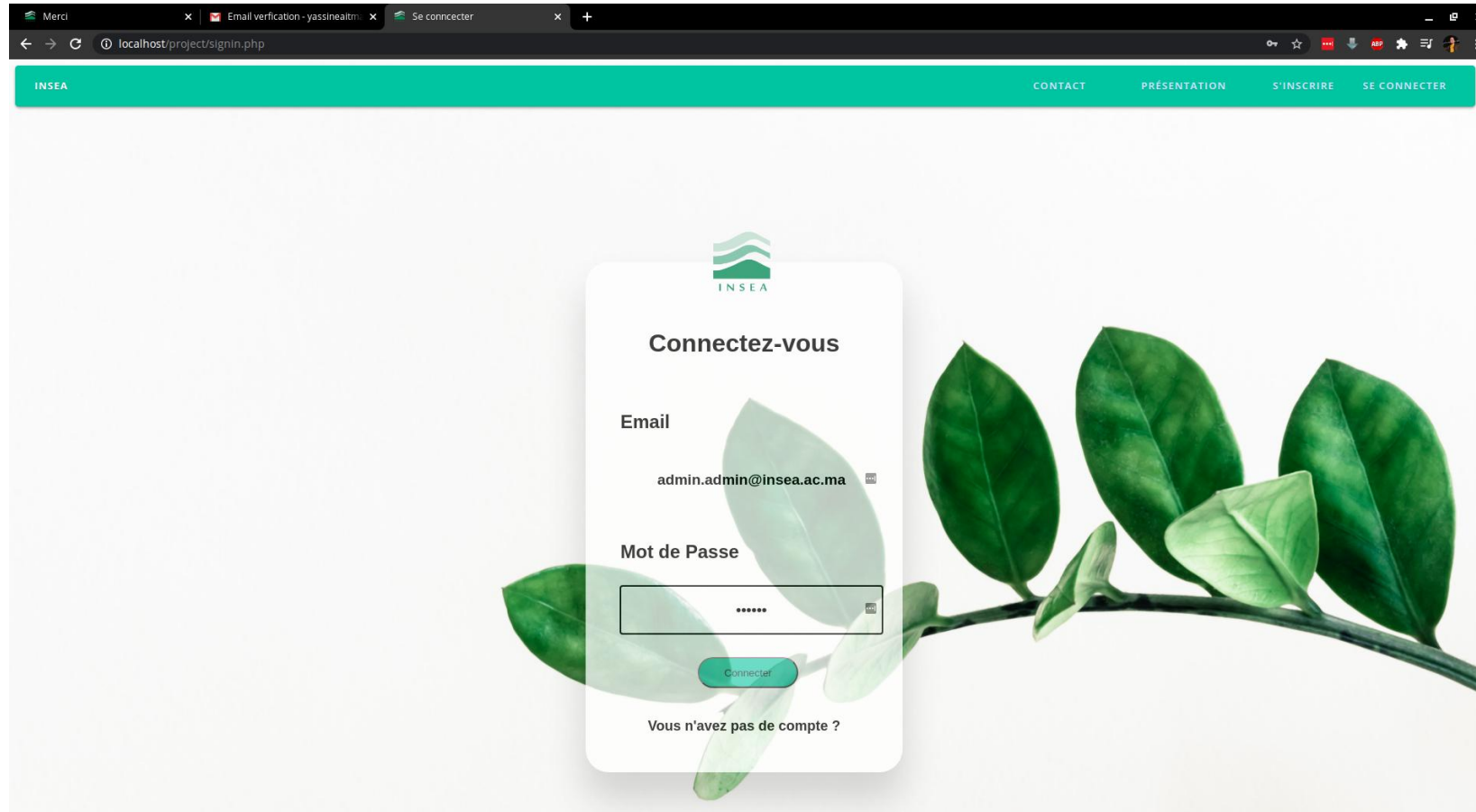
pour l'utiliser il faut installer le Python et après au niveau du terminal écrire ces deux commandes

```
pip install smtplib  
pip install email.mime
```

registration.php



accéder a la page admin pour accepter ou refuser les demandes

A screenshot of a web browser displaying the login page of the INSEA website. The browser's address bar shows 'localhost/project/signin.php'. The page has a teal header with the INSEA logo on the left and navigation links 'CONTACT', 'PRÉSENTATION', 'S'INSCRIRE', and 'SE CONNECTER' on the right. The main content area features a large, light green background image of a plant branch with several leaves. Overlaid on this is a white login card. The card has the INSEA logo at the top, followed by the title 'Connectez-vous'. Below the title are two input fields: 'Email' with the value 'admin.admin@insea.ac.ma' and 'Mot de Passe' with masked characters '.....'. A teal 'Connecter' button is positioned below the password field. At the bottom of the card, there is a link that says 'Vous n'avez pas de compte ?'.

email : admin.admin@insea.ac.ma

mdp : admin


admin.php

Admin

localhost/project/admin.php

INSEA

PARAMÈTRES



Bonjour admin admin

La Table des Nouveaux Enregistrements

Matricule	Email Recuperation	Password	Nom	Prenom	Cycle	Filiere	Niveau	Date de Naissance	Sexe	Date d'Inscription	Photo	Copie CIN	Copie baccalaureat	Attestation Reussite	Actions
D133259839	yassineaitmalek7@gmail.com	123456789	ait malek	yassine	Ingénieurs d'Etat	Data & Software Engineering	1er annee	1999-12-15	M	2020-06-26	Afficher	Afficher	Afficher	Afficher	Accepter Rejeter

La Table des Enregistrements Acceptés

Matricule	Email Recuperation	Password	Nom	Prenom	Cycle	Filiere	Niveau	Date de Naissance	Sexe	Date d'Inscription	Photo	Copie CIN	Copie baccalaureat	Attestation Reussite	Actions
-----------	--------------------	----------	-----	--------	-------	---------	--------	-------------------	------	--------------------	-------	-----------	--------------------	----------------------	---------

rejeter : rejeter.php

accepter : accepter.php

Admin

localhost/project/admin.php

INSEA

PARAMÈTRES

INSEA

Bonjour admin admin

La Table des Nouveaux Enregistrements

Matricule	Email Recuperation	Password	Nom	Prenom	Cycle	Filiere	Niveau	Date de Naissance	Sexe	Date d'Inscription	Photo	Copie CIN	Copie baccalaureat	Attestation Reussite	Actions
-----------	--------------------	----------	-----	--------	-------	---------	--------	-------------------	------	--------------------	-------	-----------	--------------------	----------------------	---------

La Table des Enregistrements Acceptés

Matricule	Email Recuperation	Password	Nom	Prenom	Cycle	Filiere	Niveau	Date de Naissance	Sexe	Date d'Inscription	Photo	Copie CIN	Copie baccalaureat	Attestation Reussite	Actions
D133259839	yassineaitmalek7@gmail.com	123456789	ait malek	yassine	Ingénieurs d'Etat	Data & Software Engineering	1er annee	1999-12-15	M	2020-06-26	Afficher	Afficher	Afficher	Afficher	Supprimer

si l'etudiant a confirmé son compte et l'admin a confirmé sa demande il peut se connecter


supprimer : rejeter.php

connecter en tant que etudiant

Se connecter x +

localhost/project/signin.php

INSEA CONTACT PRÉSENTATION S'INSCRIRE SE CONNECTER



Connectez-vous

Email

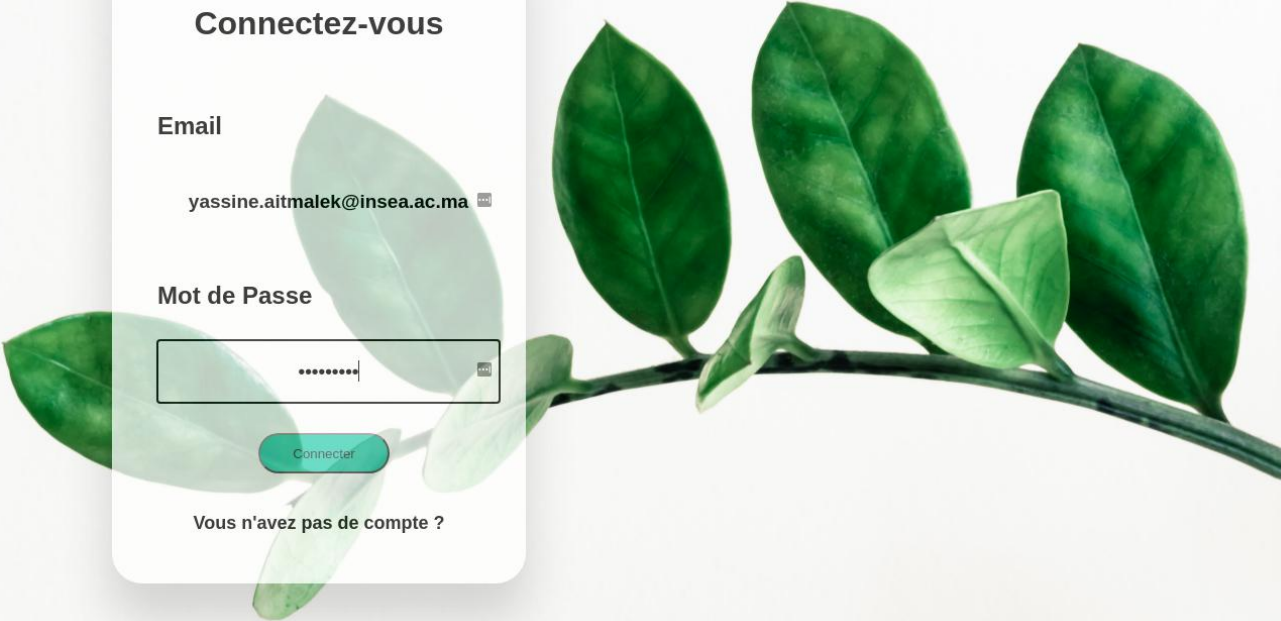
yassine.aitmalek@insea.ac.ma

Mot de Passe

.....

Connecter

Vous n'avez pas de compte ?



loggedin.php

Votre Espace

localhost/project/loggedin.php

INSEA


PARAMÈTRES

Changer le Mot de Passe

Présentation

Contact

Se Déconnecter



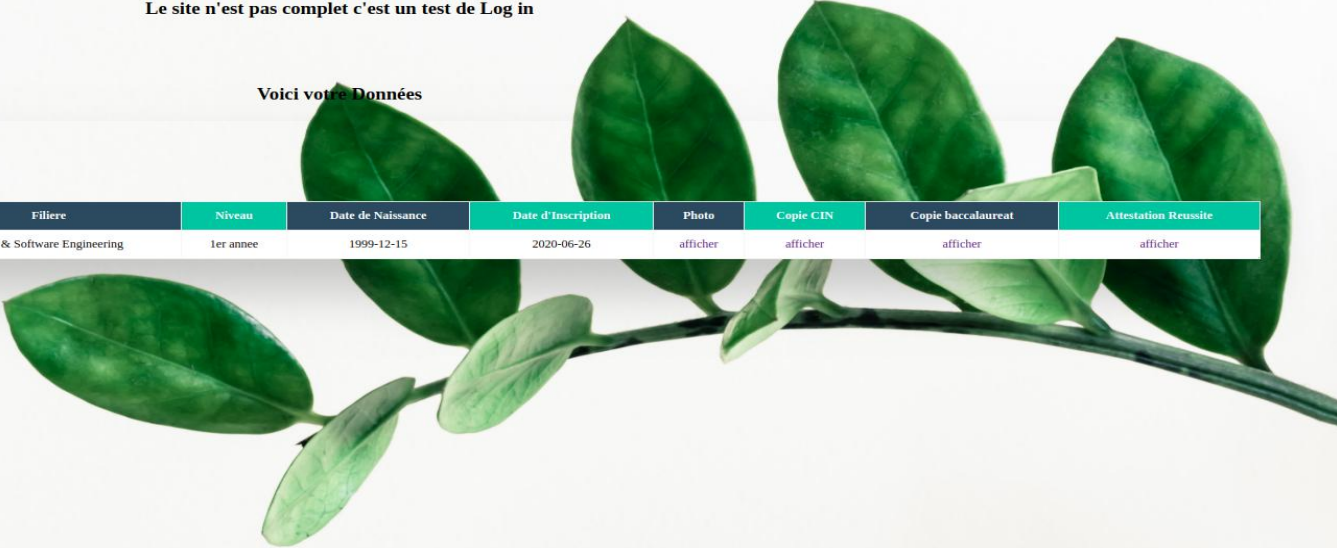
Bonjour yassine aitmalek

Le site n'est pas complet c'est un test de Log in

Voici votre Données

Matricule	Nom	Prenom	Cycle	Filiere	Niveau	Date de Naissance	Date d'Inscription	Photo	Copie CIN	Copie baccalaureat	Attestation Reussite
D133259839	ait malek	yassine	Ingénieurs d'Etat	Data & Software Engineering	1er annee	1999-12-15	2020-06-26	afficher	afficher	afficher	afficher

localhost/project/loggedin.php#



l'etudiant peut voir ses données ou bien se deconnecter
se deconnecter : signout.php

changepass.php

Changer le MDP

localhost/project/changepass.php

INSEA

PARAMÈTRES

INSEA

Ancien Mot de passe

Entrer l'Ancien MDP

Nouveau Mot de passe

Entrer le Nouveau MDP

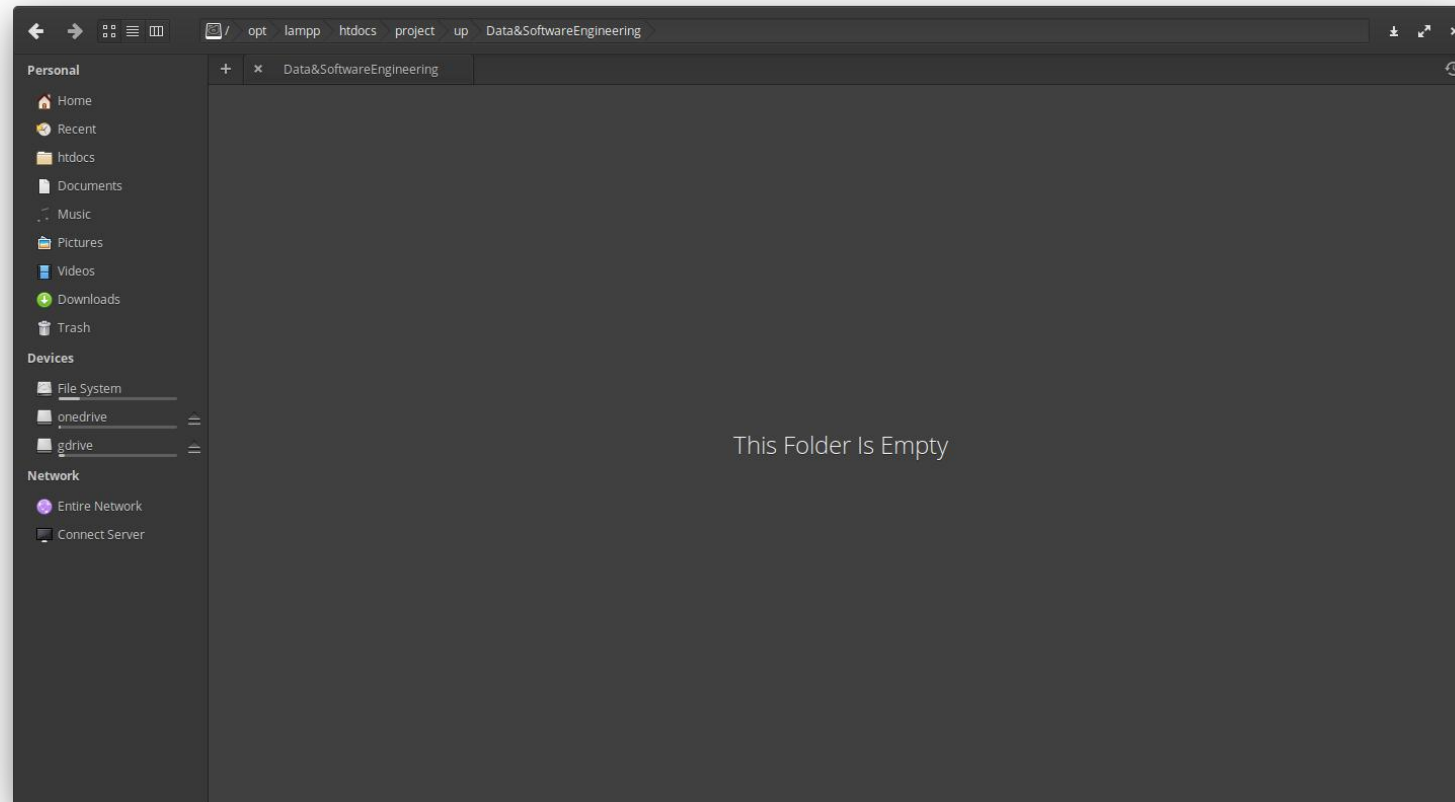
Confirmer le Nouveau Mot de passe

Confirmer le Nouveau MDP

Changer

ou bien changer le mot de pass dans les paramètres

en supprimant le compte de l'etudiant dans la page admin l'etudiant ne peut pas se connecter
et ses fichiers seront supprimer automatiquement



Merci pour votre Attention