



MEDALERT


Facilitando a vida das pessoas idosas

YASMIN CASSEMIRO VIEGAS
PAULO ANTÔNIO EUFRÁZIO ARAUJO
JÚLIO CÉSAR GONZAGA FERREIRA SILVA




Tópicos

- Explicação do Aplicativo
- Funcionalidades
- Telas do Aplicativo



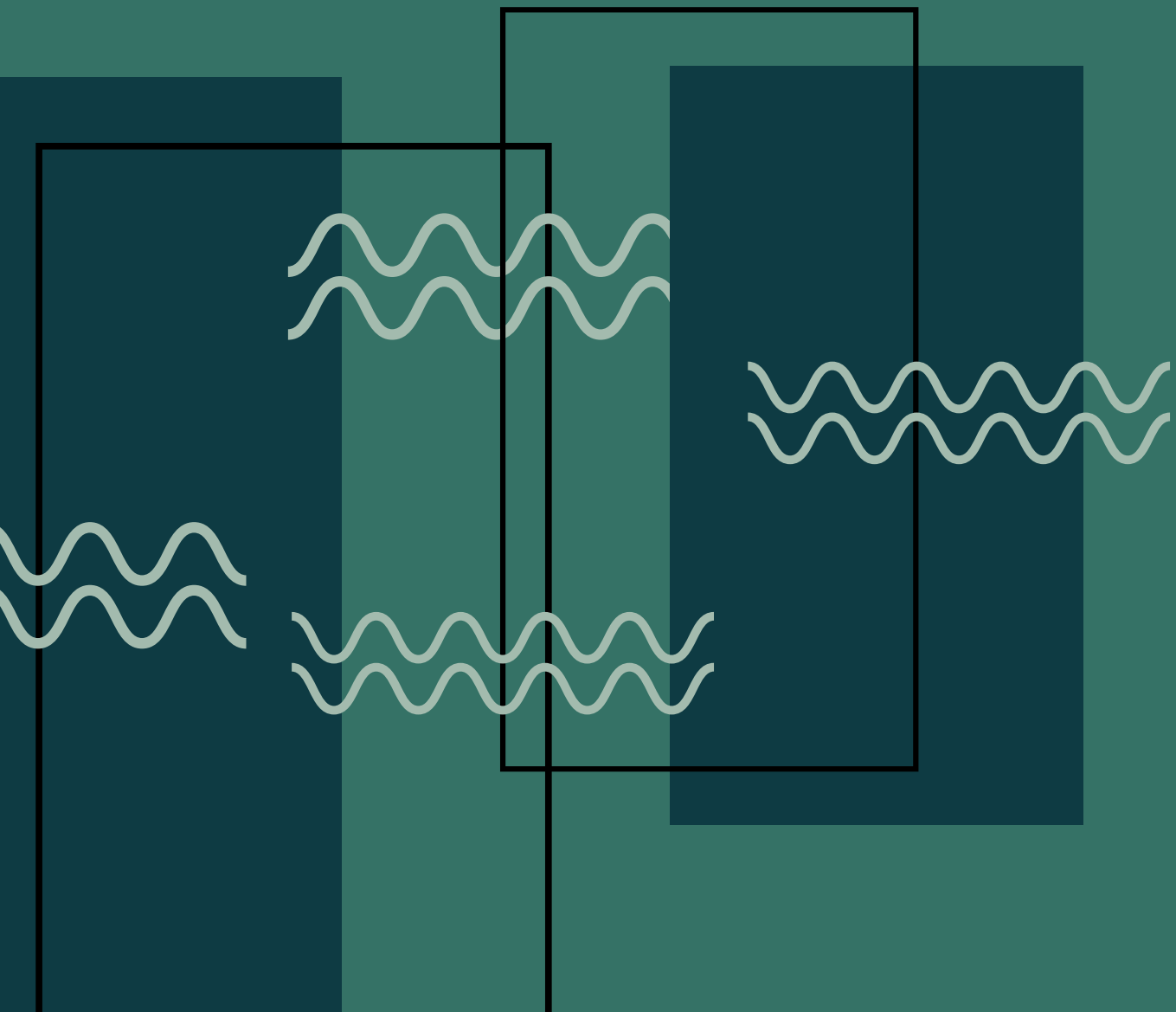
Explicação do Aplicativo

MedAlert é um aplicativo que ajuda idosos a gerenciar seus medicamentos, enviando notificações para lembrá-los de tomar os remédios e registrando uma foto como comprovação.



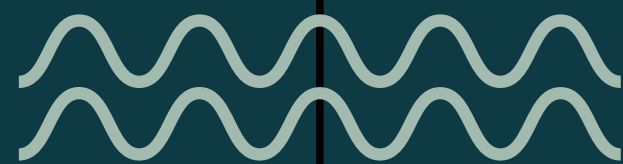
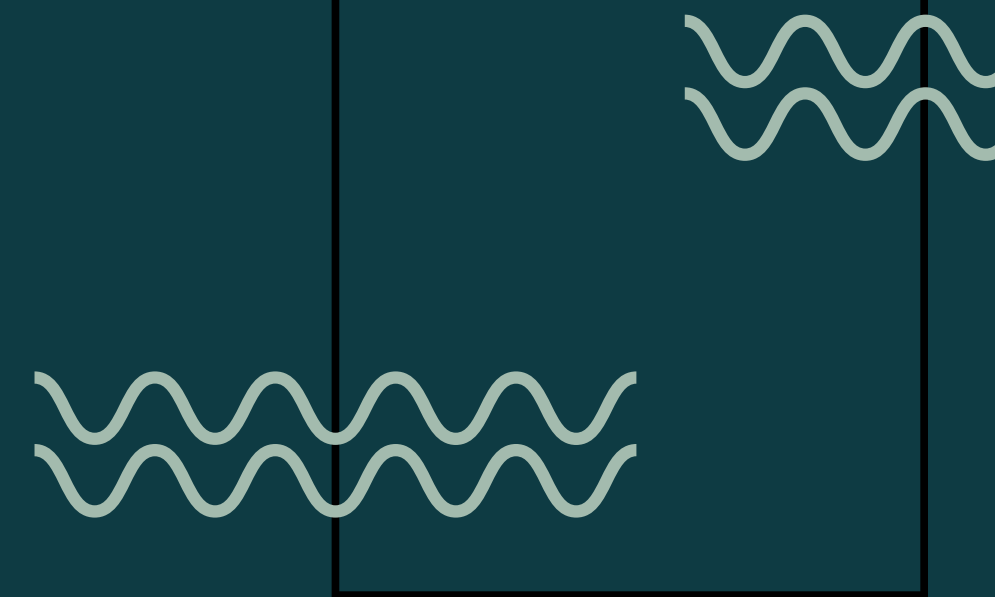
Funcionalidades

- Lembretes para cada medicamento.
- Notificações que avisam na hora certa.
- Captura de foto como comprovação de que o remédio foi tomado.
- Armazenamento seguro de dados
- Acesso ao histórico de uso



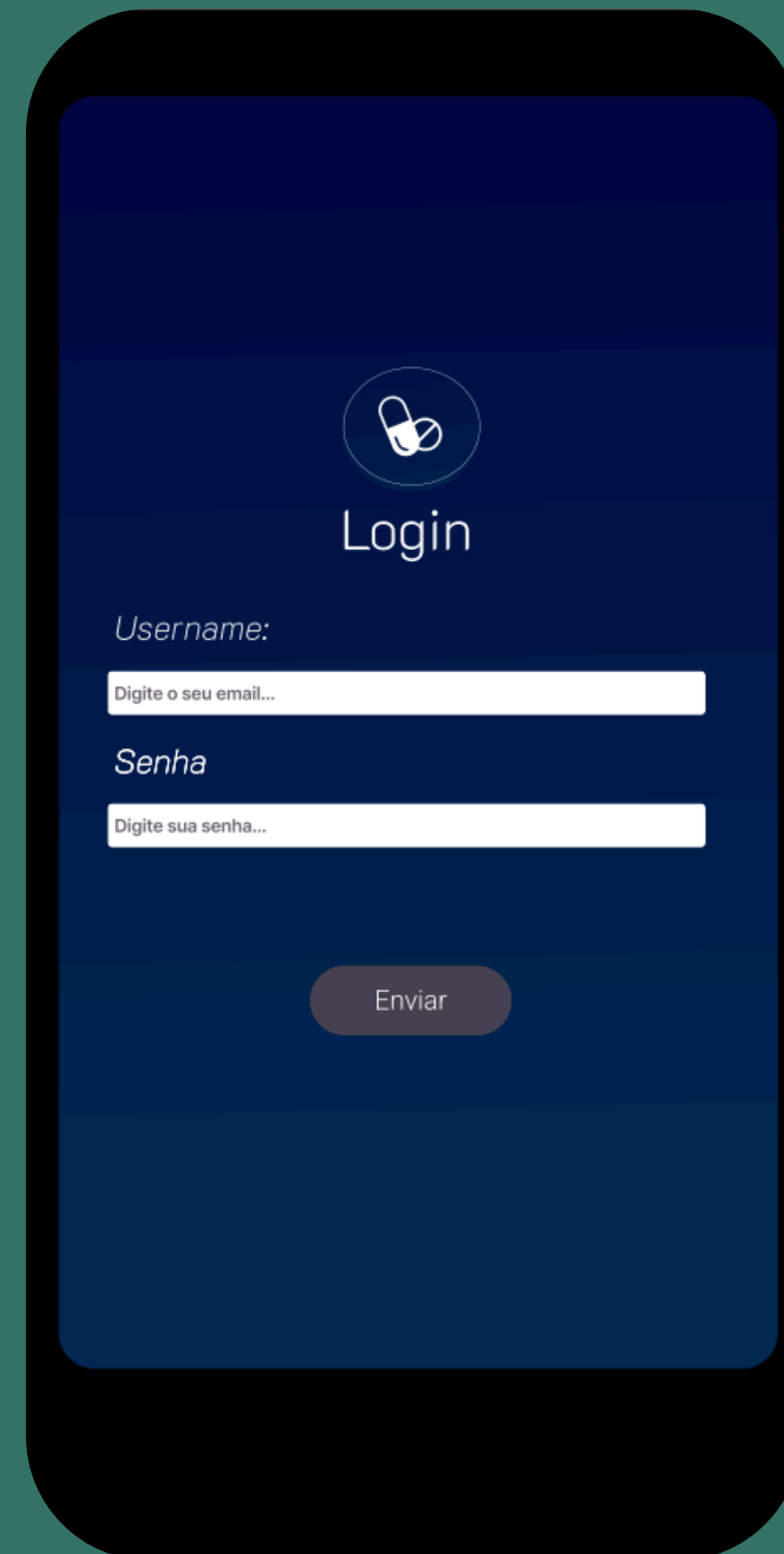
Tela 1 - Inicial

Tela inicial com o nome e o logo do aplicativo, e também as telas de login e cadastro



Tela 1 - Inicial

Tela inicial com o nome e o logo do aplicativo, e também as telas de login e cadastro



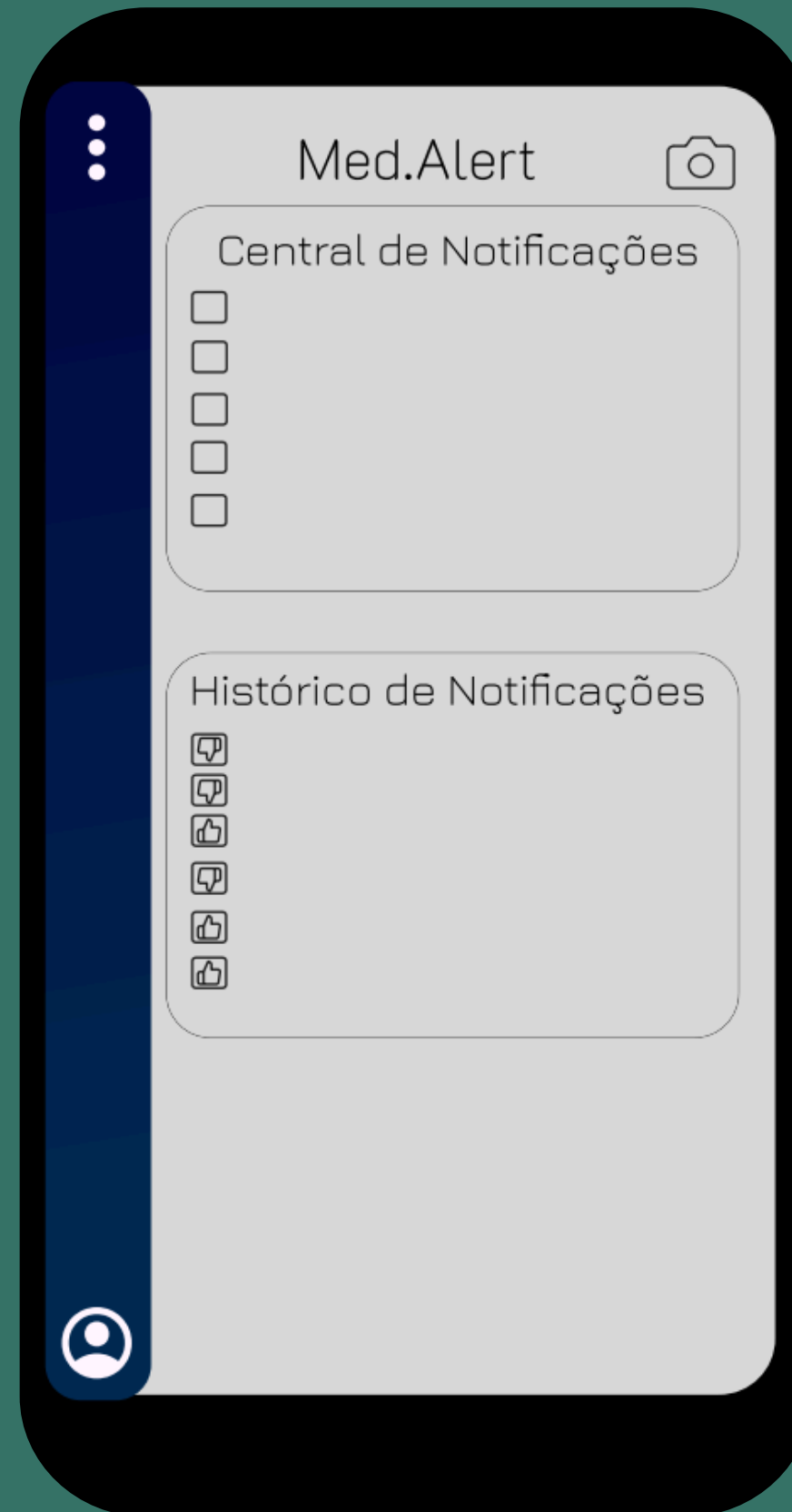
Mockup of the Login screen. It features a dark blue background with a white padlock icon inside a circle at the top center. Below the icon is the word "Login" in white. There are two input fields: "Username:" with a placeholder "Digite o seu email..." and "Senha" with a placeholder "Digite sua senha...". A dark blue button with the text "Enviar" is at the bottom.



Mockup of the Cadastro (Registration) screen. It features a dark blue background with a white padlock icon inside a circle at the top center. Below the icon is the word "Cadastro" in white. There are four input fields: "Nome:" with a placeholder "Digite o seu nome...", "Sobrenome:" with a placeholder "Digite o seu Sobrenome...", "Data de Nascimento:" with a placeholder "Digite a Data...", and "Email:" with a placeholder "Digite o seu email...". There are also two password fields: "Senha" with a placeholder "Digite sua senha..." and "Confirme a sua Senha:" with a placeholder "Confirme sua senha...". A dark blue button with the text "Enviar" is at the bottom.

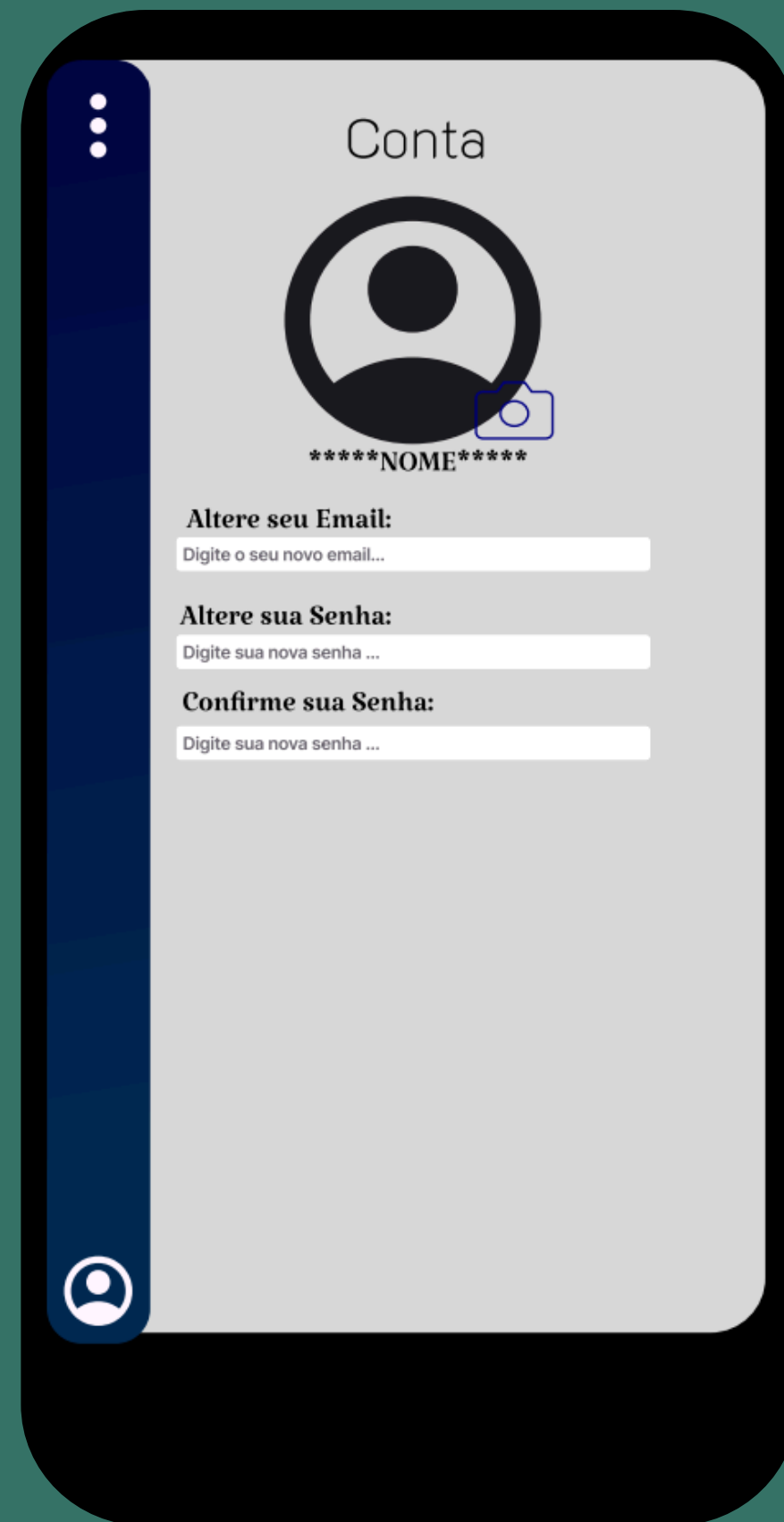
Tela 2 - Notificação

- Mostra um resumo das próximas notificações de medicamentos e um botão rápido para acessar a câmera.
- Exibe um histórico das notificações enviadas, incluindo aquelas que foram atendidas e as que foram ignoradas.



Tela 3 - Perfil

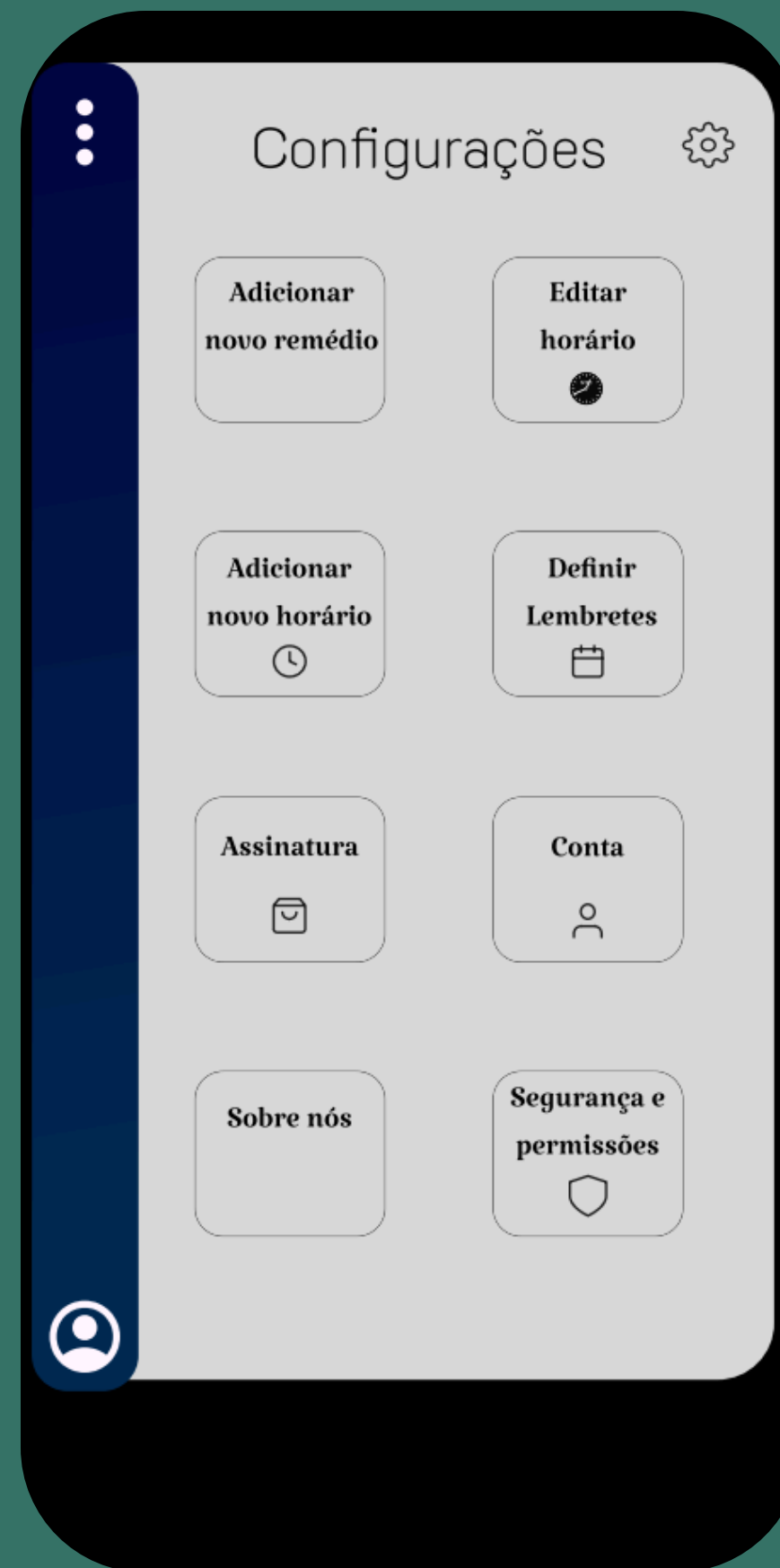
Oferece opções de gerenciamento de conta, como alterar dados pessoais, e-mail e a senha do aplicativo.



The image shows a mobile application interface for a user profile, titled "Conta". It features a dark blue header bar with a white menu icon (three vertical dots) on the left and a white user icon on the right. The main content area is light gray and contains a large circular profile picture placeholder with a camera icon in the bottom right corner. Below the profile picture is the text "*****NOME*****". Underneath, there are three sections for account management: "Altere seu Email:" with a text input field labeled "Digite o seu novo email...", "Altere sua Senha:" with a text input field labeled "Digite sua nova senha ...", and "Confirme sua Senha:" with a text input field labeled "Digite sua nova senha ...".

Tela 4 - Configuração

Permite que o usuário adicione novos medicamentos, configure os horários de notificação e defina lembretes personalizados.



OBRIGADO

Link Github

