



簡介

基本資料

打擊	右
投球	右

打擊	右
所屬球隊	聖路易紅雀 STL (2004~2022)
最高學歷	Vega Alta High School
職棒選秀	2000年美國職棒聖路易紅雀隊第四輪第113順位

[1]

經歷

美國職棒聖路易紅雀隊 捕手（小聯盟～大聯盟，2000年～2022年）
第一屆U-23泛美棒球賽波多黎各代表隊 總教練（2017年）
第二屆U-23泛美棒球賽波多黎各代表隊 總教練（2018年）
委內瑞拉聯盟Navegantes del Magallanes 總教練（2022年10月～2023年01月）
第五屆世界棒球經典賽（WBC）波多黎各代表隊 總教練（2023年）
波多黎各職棒聯盟Criollos de Caguas 總教練（2023年04月～2024年）
多明尼加聯盟Aguilas Cibaenas 總教練（2024年10月～2025年）
委內瑞拉聯盟Navegantes del Magallanes 總教練（2025年11月～）
第六屆世界棒球經典賽（WBC）波多黎各代表隊 總教練（2026年）

[1-1]

特殊事蹟

獎項

獎項	年份
羅伯托·克萊門特獎	2018
國聯捕手金手套獎	2008～2015、2018
國聯白金手套獎	2011、2012、2014、2015
國聯捕手銀棒獎	2013
捕手防守聖經獎	2007～2010、2012、2013
世界大賽冠軍	2006、2011

[1-2]

參與賽事

比賽名稱	年份
美國職棒明星賽	2009～2015、2017、2018、2021

比賽名稱	年份
美國職棒世界大賽	2006、2011
世界棒球經典賽（WBC）	2006、2009、2013、2017

[1-3]

歷年數據

生涯守備（2004~2022）

賽季	守備位置	出場數	先發	守備局數	守備機會	刺殺	助殺	失誤	雙殺	守備率
2022	P	2	0	2	0	0	0	0	0	0
2022	C	77	71	628.1	540	512	25	3	6	0.994
2022	1B	1	0	1	0	0	0	0	0	0
2022	DH	1	0	0	0	0	0	0	0	0
2021	C	118	118	1001.1	921	869	49	3	10	0.997
2021	1B	1	0	3	2	1	1	0	0	1
2020	C	42	42	337.1	328	307	16	5	1	0.985
2020	1B	2	0	5	3	3	0	0	0	1
2019	C	111	108	939.1	947	916	30	1	5	0.999
2019	1B	4	0	8	6	6	0	0	1	1
2019	3B	1	0	1	0	0	0	0	0	0
2018	C	121	120	1017.2	1010	966	42	2	8	0.998
2018	1B	5	0	12	12	9	2	1	3	0.917
2017	C	133	133	1125.2	1144	1082	55	7	13	0.994
2017	1B	1	0	2	4	4	0	0	0	1
2016	C	146	142	1218.1	1175	1113	60	2	5	0.998
2016	1B	2	1	7	11	10	1	0	0	1
2015	C	134	131	1149.2	1127	1064	56	7	9	0.994
2015	DH	1	1	0	0	0	0	0	0	0
2014	C	107	106	931.2	868	810	56	2	10	0.998
2014	1B	1	1	9	11	10	1	0	0	1
2014	DH	2	2	0	0	0	0	0	0	0

賽季	守備位置	出場數	先發	守備局數	守備機會	刺殺	助殺	失誤	雙殺	守備率
2013	C	131	128	1115.1	1043	976	63	4	11	0.996
2013	1B	5	2	18	18	17	1	0	1	1
2012	C	136	133	1161.1	1053	962	88	3	12	0.997
2012	1B	3	0	9	13	11	2	0	0	1
2011	C	137	131	1150	929	857	67	5	5	0.995
2011	1B	2	0	2	4	3	0	1	0	0.75
2010	C	135	130	1138	979	895	79	5	10	0.995
2010	1B	7	0	7	7	7	0	0	2	1
2009	C	138	136	1176.2	971	884	82	5	6	0.995
2009	1B	6	0	10	11	10	1	0	2	1
2008	C	119	114	1002	733	653	70	10	7	0.986
2008	1B	2	1	11	16	13	3	0	1	1
2008	DH	1	1	0	0	0	0	0	0	0
2007	C	107	101	861.1	651	582	63	6	8	0.991
2007	1B	1	0	1	1	1	0	0	0	1
2006	C	127	118	1037.1	817	734	79	4	6	0.995
2006	1B	4	0	5	6	5	0	1	1	0.833
2005	C	114	111	959.1	757	684	66	7	4	0.991
2005	1B	1	0	1	0	0	0	0	0	0
2004	C	51	39	344	274	256	16	2	1	0.993
19 Seasons	P	2	0	2	0	0	0	0	0	0
	C	2184	2112	18294.2	16267	15122	1062	83	137	0.995
	1B	48	5	111	125	110	12	3	11	0.976
	3B	1	0	1	0	0	0	0	0	0
	DH	5	4	0	0	0	0	0	0	0

生涯打擊 (2004~2022)

年度	球隊	背號	場次	打席	打數	得分	安打	二壘打	三壘打	全壘打	壘打數	打點
2004	STL	41	51	151	135	12	36	6	0	2	48	30
2005	STL	41	114	421	385	36	97	15	1	8	138	44
2006	STL	4	129	461	417	29	90	26	0	6	134	44
2007	STL	4	111	396	353	30	97	15	0	6	130	44
2008	STL	4	124	485	444	37	135	18	0	7	174	51
2009	STL	4	140	544	481	45	141	23	1	6	184	51
2010	STL	4	136	521	465	34	122	19	0	6	159	60
2011	STL	4	139	518	475	55	145	32	1	14	221	60
2012	STL	4	138	563	505	65	159	28	0	22	253	71
2013	STL	4	136	541	505	68	161	44	0	12	241	80
2014	STL	4	110	445	404	40	114	21	0	7	156	51
2015	STL	4	136	530	488	34	132	23	2	4	171	60
2016	STL	4	147	581	534	56	164	38	1	8	228	51
2017	STL	4	136	543	501	60	137	27	1	18	220	80
2018	STL	4	123	503	459	55	120	20	0	20	200	71
2019	STL	4	113	452	419	45	113	24	0	10	167	51
2020	STL	4	42	156	145	12	38	2	0	4	52	7
2021	STL	4	121	473	440	45	111	19	0	11	163	60
2022	STL	4	78	270	262	19	56	8	0	5	79	20
19 Seasons			2224	8554	7817	777	2168	408	7	176	3118	71

[2]

例行賽（2013~2022）

打擊

Total	出場數	打數	得分	安打	二壘安打	三壘安打	全壘打	打點	四壞	三振	盜壘	盜失
總計	1,142	4,157	434	1,146	226	4	99	556	244	570	34	13

對左/右投打

vs. Left/Right	打數	得分	安打	二壘 安打	三壘 安打	全壘 打	打點	四壞	三振	盜壘	盜壘 失敗
對左投/打	719	86	195	43	0	23	104	60	96	5	2
對右投/打	2,528	240	676	118	4	57	334	126	364	25	8

賽程

Schedule	出場 數	打數	得分	安打	二壘 安打	三壘 安打	全壘 打	打點	四壞	三振	盜壘
主場	385	1,624	156	433	83	2	32	205	93	215	17
客場	364	1,624	170	438	78	2	48	233	93	245	13
日場	230	987	108	282	46	0	29	132	57	143	9
夜場	519	2,261	218	589	115	4	51	306	129	317	21

球場類型

Stadium Type	出場 數	打數	得分	安打	二壘 安打	三壘 安打	全壘 打	打點	四壞	三振	盜壘
天然草皮	733	3,212	320	855	157	4	78	426	186	450	29
人工草皮	10	36	6	16	4	0	2	12	0	10	1

月份

Monthly	出場 數	打數	得分	安打	二壘 安打	三壘 安打	全壘 打	打點	四壞	三振	盜壘	盜壘 失敗
4月	118	516	52	144	31	1	13	75	32	74	6	1
5月	112	528	47	138	28	0	11	67	27	66	6	3
6月	119	493	53	125	22	0	11	53	30	87	3	1
7月	101	450	43	127	21	1	7	49	20	65	6	2
8月	152	648	68	180	32	1	16	91	35	75	5	2
9月	136	570	60	147	25	1	21	98	39	86	4	1
10月	5	21	1	6	1	0	0	2	0	3	0	0

對手

vs. Opponents	出場數	打數	得分	安打	二壘安打	三壘安打	全壘打	打點	四壞	三振	盜壘
vs. 金鶯	5	18	4	5	1	0	2	2	0	2	0
vs. 紅襪	4	16	2	3	2	0	0	0	0	2	0
vs. 天使	3	23	5	11	3	0	0	1	2	2	0
vs. 白襪	10	39	2	16	1	1	0	7	1	6	0
vs. 守護者	12	42	4	11	1	0	0	4	2	8	0
vs. 老虎	7	26	1	8	1	0	1	2	3	4	0
vs. 皇家	27	115	16	32	7	0	2	19	6	8	1
vs. 釀酒人	87	374	41	93	15	0	13	49	28	61	3
vs. 雙城	10	36	2	11	1	0	1	1	1	3	1
vs. 洋基	6	21	3	3	0	0	1	2	2	5	0
vs. 運動家	2	17	1	2	0	0	0	0	0	4	0
vs. 水手	2	13	0	2	0	0	0	1	1	2	0
vs. 遊騎兵	3	20	0	3	1	0	0	2	1	2	1
vs. 藍鳥	2	9	1	4	2	0	0	1	1	3	1
vs. 勇士	28	111	6	24	3	0	2	15	6	15	1
vs. 小熊	88	371	36	94	20	1	5	39	35	67	6
vs. 紅人	90	376	41	106	20	0	13	66	22	62	2
vs. 太空人	0	15	1	5	2	0	0	3	1	2	0
vs. 道奇	28	113	9	25	4	0	5	22	7	13	0
vs. 國民	30	124	13	33	5	0	4	20	9	21	1
vs. 大都會	34	153	14	46	10	0	2	15	4	19	0
vs. 費城人	20	99	14	26	5	0	8	18	7	9	0
vs. 海盜	86	393	42	101	19	1	6	45	12	52	4
vs. 教士	31	125	12	32	5	0	3	15	5	17	1
vs. 巨人	32	146	13	44	5	1	5	25	9	15	0
vs. 落磯	35	152	11	44	6	0	1	16	7	19	4
vs. 馬林魚	33	143	14	38	12	0	2	16	6	15	1
vs. 響尾蛇	30	143	17	44	8	0	4	29	8	18	3
vs. 光芒	4	15	1	5	2	0	0	3	0	4	0

球場

Stadiums	出場 數	打數	得分	安打	二壘 安打	三壘 安打	全壘 打	打點	四壞	三振	盜壘
Camden Yards	3	11	2	4	0	0	2	2	0	1	0
Fenway Park	2	6	1	1	1	0	0	0	0	0	0
Angel Stadium	0	12	3	7	3	0	0	1	2	0	0
U.S. Cellular Field	6	24	1	10	1	1	0	6	1	5	0
Progressive Field	5	19	1	6	0	0	0	1	0	5	0
Kauffman Stadium	16	69	12	22	6	0	1	11	2	5	0
Wrigley Field	47	208	13	46	8	0	2	19	13	37	4
Dodger Stadium	12	49	4	10	1	0	2	9	5	10	0
Coors Field	16	69	5	21	1	0	1	7	1	8	1
Chase Field	15	75	10	27	5	0	3	22	7	10	2
Tropicana Field	1	4	0	2	1	0	0	0	0	1	0
SAFECO Field	2	13	0	2	0	0	0	1	1	2	0
AT&T Park	14	68	5	24	2	1	1	12	6	10	0
Minute Maid Park	0	8	0	2	1	0	0	3	1	1	0
Comerica Park	2	6	0	0	0	0	0	0	2	1	0
Miller Park	42	181	21	44	9	0	11	28	12	31	1
PNC Park	41	192	22	48	8	0	3	20	7	28	2
Great American	41	177	19	48	8	0	6	28	12	31	1

Stadiums	出場數	打數	得分	安打	二壘安打	三壘安打	全壘打	打點	四壞	三振	盜壘
Citizens Bank Park	12	59	10	17	3	0	7	14	3	7	0
PETCO Park	13	53	5	12	1	0	1	9	3	10	0
Nationals Park	13	54	8	14	2	0	1	9	4	8	0
Citi Field	20	83	9	26	4	0	2	7	4	11	0
Yankee Stadium	3	11	2	1	0	0	1	1	0	3	0
Target Field	4	15	0	3	0	0	0	0	0	2	0
Marlins Park	17	79	10	24	9	0	2	10	3	7	1

投手

Total	出場數	先發	勝	敗	救援成功	救援失敗	中繼成功	完投	完封	投球局數	安打	得分
總計	2	0	0	0	0	0	0	0	0	2.0	6	4

賽程

Schedule	出場數	先發	勝	敗	救援成功	救援失敗	中繼成功	完投	完封	投球局數	安打
客場	2	0	0	0	0	0	-	0	-	2.0	6
日場	1	0	0	0	0	0	-	0	-	1.0	4
夜場	1	0	0	0	0	0	-	0	-	1.0	2

球場類型

Stadium Type	出場數	先發	勝	敗	救援成功	救援失敗	中繼成功	完投	完封	投球局數	安打
天然草皮	1	0	0	0	0	0	-	0	-	1.0	4
人工草皮	1	0	0	0	0	0	-	0	-	1.0	2

月份

Monthly	出場 數	先發	勝	敗	救援 成功	救援 失敗	中繼 成功	完投	完封	投球 局數	安打	打點
5月	1	0	0	0	0	0	-	0	-	1.0	4	-
6月	1	0	0	0	0	0	-	0	-	1.0	2	-

對手

vs. Opponents	出場 數	先發	勝	敗	救援 成功	救援 失敗	中繼 成功	完投	完封	投球 局數	安打	打點
vs. 海盜	1	0	0	0	0	0	-	0	-	1.0	4	-
vs. 光芒	1	0	0	0	0	0	-	0	-	1.0	2	-

球場

Stadiums	出場 數	先發	勝	敗	救援 成功	救援 失敗	中繼 成功	完投	完封	投球 局數	安打	打點
Tropicana Field	1	0	0	0	0	0	-	0	-	1.0	2	-
PNC Park	1	0	0	0	0	0	-	0	-	1.0	4	-

季候賽（2013~2015、2019、2021、2022）

打擊

Total	出場 數	打數	得分	安打	二壘 安打	三壘 安打	全壘 打	打點	四壞	三振	盜壘	盜壘 失敗
總計	38	136	8	29	3	0	2	7	8	20	0	0

對左/右投打

vs. Left/Right	打數	得分	安打	二壘 安打	三壘 安打	全壘 打	打點	四壞	三振	盜壘	盜壘 失敗
對左投/打	14	1	2	0	0	1	1	0	1	0	0

vs. Left/Right	打數	得分	安打	二壘 安打	三壘 安打	全壘 打	打點	四壞	三振	盜壘	盜壘 失敗
對右投/打	39	1	5	0	0	0	2	1	6	0	0

賽程

Schedule	打數	得分	安打	二壘 安打	三壘 安打	全壘 打	打點	四壞	三振	盜壘	盜壘 失敗
主場	27	0	3	0	0	0	2	0	5	0	0
客場	26	2	4	0	0	1	1	1	2	0	0
日場	26	0	5	0	0	0	2	0	5	0	0
夜場	27	2	2	0	0	1	1	1	2	0	0

球場類型

Stadium Type	打數	得分	安打	二壘 安打	三壘 安打	全壘 打	打點	四壞	三振	盜壘	盜壘 失敗
天然草皮	53	2	7	0	0	1	3	1	7	0	0

月份

Monthly	打數	得分	安打	二壘 安打	三壘 安打	全壘 打	打點	四壞	三振	盜壘	盜壘 失敗
10月	53	2	7	0	0	1	3	1	7	0	0

對手

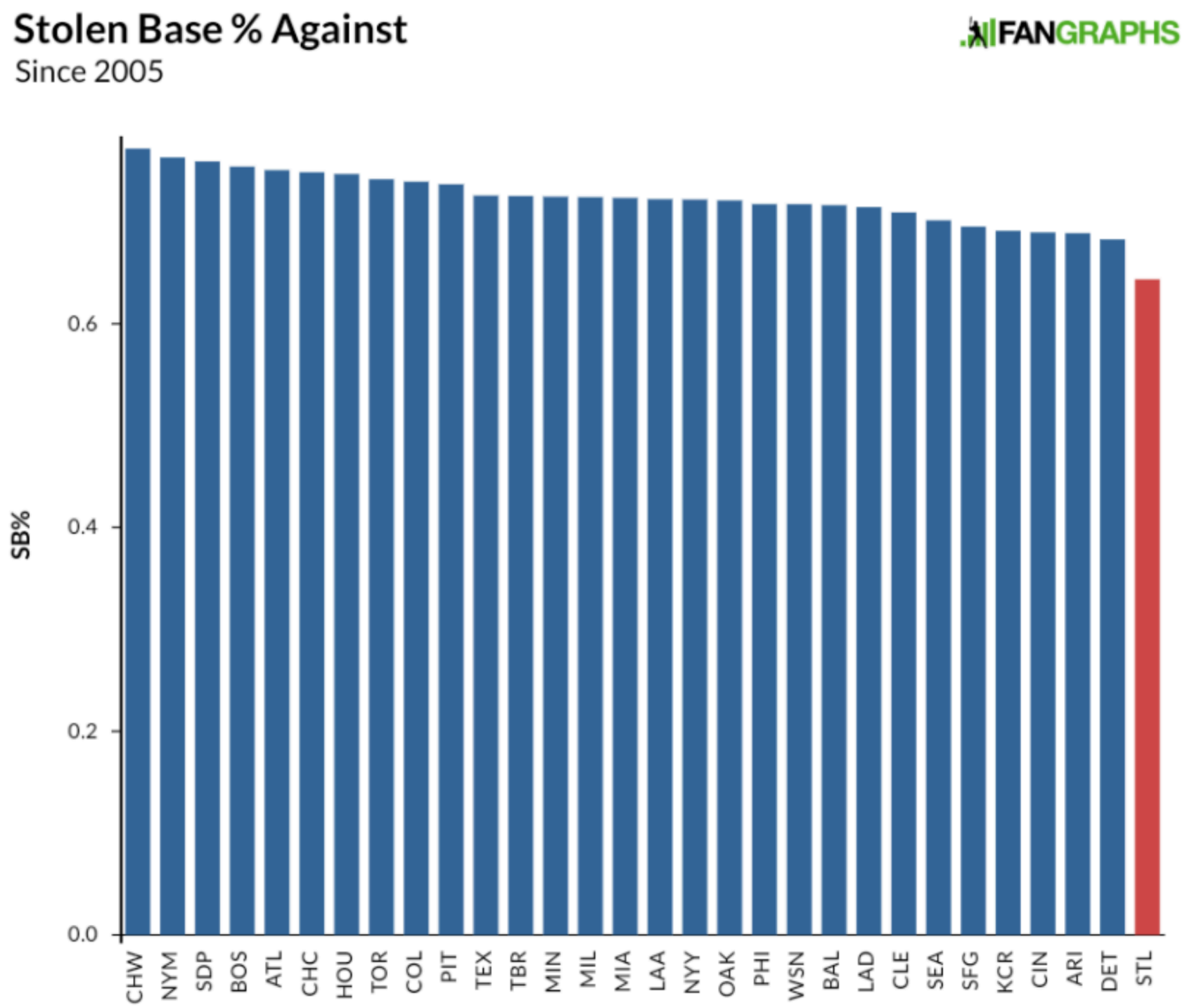
vs. Opponents	打數	得分	安打	二壘 安打	三壘 安打	全壘 打	打點	四壞	三振	盜壘	盜壘 失敗
vs. 勇士	21	1	3	0	0	0	2	1	2	0	0
vs. 小熊	8	0	1	0	0	0	0	0	2	0	0
vs. 道奇	4	0	0	0	0	0	0	0	0	0	0
vs. 國民	12	1	2	0	0	1	1	0	1	0	0
vs. 費城人	8	0	1	0	0	0	0	0	2	0	0

球場

Stadiums	打數	得分	安打	二壘 安打	三壘 安打	全壘 打	打點	四壞	三振	盜壘	盜壘 失敗
Wrigley Field	2	0	0	0	0	0	0	0	0	0	0
Dodger Stadium	4	0	0	0	0	0	0	0	0	0	0
Nationals Park	7	1	2	0	0	1	1	0	1	0	0

[3]

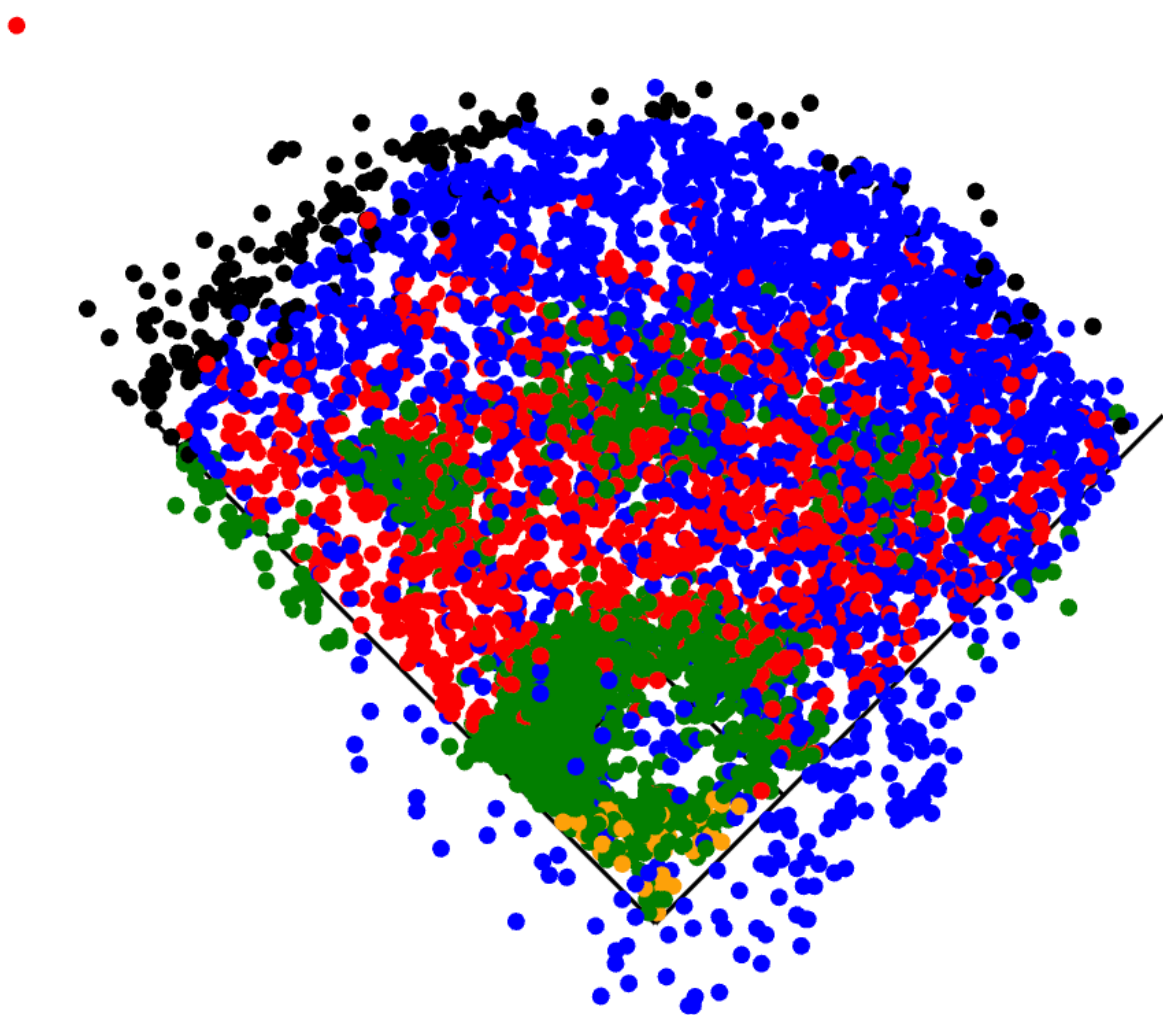
阻殺率 v.s. 對手隊伍 (2005~2022)



打擊噴射圖 (2004~2022)

Yadier Molina: Batted Balls

Seasons: 2004 to 2022



☒ Home Run

☒ Groundball

☒ Bunt

☒ Fly Ball

☒ Line Drive

●

●

●

●

●

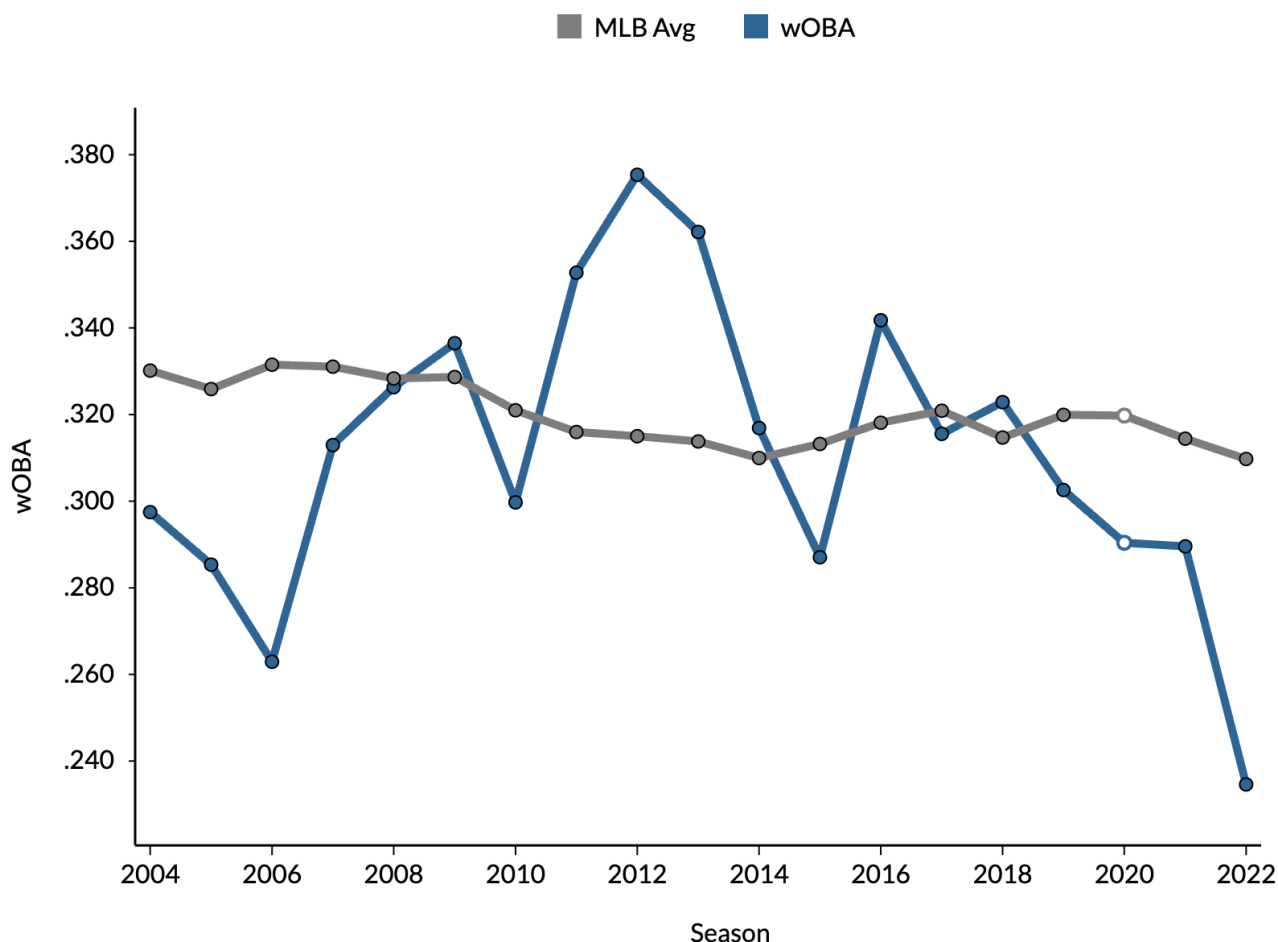
[4]

加權上壘率 (2004~2022)

Yadier Molina's Season wOBA

Weighted on-base average by MLB Season

FANGRAPHS



[5]

個人生活

在棒球的世界裡，Molina不僅是一位傳奇捕手，他的生命故事更是一部關於家族傳承、堅韌意志與家鄉情懷的史詩。1982年7月13日，莫里納出生於波多黎各的巴阿蒙（Bayamón），他是家中三個孩子裡的小兒子。他的父親班傑明·莫里納（Benjamín Molina, Sr.）是一位在西屋電氣工廠每天工作10小時的技術人員，但更廣為人知的身分是波多黎各業餘棒球界的二壘手傳奇，也是當地的安打紀錄保持者。

莫里納的童年是在球場的塵土與汗水中度過的。每天父親下班、與家人共進晚餐後，便會帶著三個兒子橫跨街道，前往庫伊蘭公園（Jesús Mambe Kuilan Park）磨練球技。在父親的悉心教導與兩位哥哥——班吉（Bengie）和荷西（José）的競爭下，莫里納在5歲時就展現了當捕手的天賦。這對三兄弟後來寫下了棒球史上罕見的家族傳奇：三人皆在大聯盟擔任頂尖捕手，且每人都至少獲得過一枚世界大賽冠軍戒指。

青少年時期的莫里納雖然最初專注於內野位置，但他在16歲左右體格開始壯大，最終成長為身高5呎11吋、體重220磅的剽悍身形。他的父親為了加速他的成長，曾在他15歲被青少年聯盟停賽期間，破格讓他加入一支由年長他10多歲球員組成的業餘球隊——哈蒂略老虎隊。

(Hatillo Tigres) 。在那裡，他憑藉著一次試訓就成為了先發捕手，展現出超越年齡的成熟與守備力 。

在漫長的19年大聯盟職業生涯中，莫里納與妻子婉達·托雷斯 (Wanda Torres) 共同建立了溫暖的家庭 。儘管賽事繁忙，他對家鄉波多黎各的熱愛與責任感從未淡去。當2017年颶風瑪莉亞重創波多黎各後，莫里納展現了球場外的領導力，積極發起救災行動，募集了數十萬美元援助災民 。這份對故鄉的無私奉獻，讓他於2018年獲頒象徵運動員崇高品格的「羅伯托·克萊門特獎」(Roberto Clemente Award) 。

莫里納的生活哲學也體現在他對自我的嚴格管理上。為了延續職業生涯，他曾在2008年春訓前成功減重15磅，以維持更好的體能狀態 。而在退役之後，他依然與他長期搭檔的投手好友亞當·溫賴特 (Adam Wainwright) 保持著深厚的友誼，兩人不僅在球場上締造了歷史性的投捕搭檔紀錄，私下更是彼此信任的戰友 。如今，退役後的他依然活躍於棒球界，擔任聖路易紅雀隊運營總裁的特別助理，繼續在他熱愛的領域中貢獻心力 。^[6]

軼事

回應 Jose Siri 的挑釁盜壘

(太空人 v.s. 紅雀，2021/3/7，七局上半)

<https://www.mlb.com/video/molina-throws-out-jose-siri>

生涯首K

(紅雀 v.s. 光芒，2022/6/8，八局下半)

<https://www.youtube.com/watch?v=SeiVirxOj90>

資料來源

-
1. https://twbsball.dils.tku.edu.tw/wiki/index.php/Yadier_Molina ↩ ↩ ↩ ↩
 2. <https://www.baseball-reference.com/players/m/molinya01.shtml> ↩
 3. https://tw.sports.yahoo.com/mlb/players/7345/splits/?selectedTable=1&season={%22name%22:%22ALL_SEASONS%22,%22season%22:%22%22,%22seasonPhase%22:%22REGULAR_SEASON%22,%22groupedBySeason%22:false,%22requiredPhase%22:%22season.phase.regular%22,%22displayName%22:true} ↩
 4. <https://www.fangraphs.com/players/yadier-molina/7007/spray-charts?position=C&type=battedball> ↩
 5. <https://www.fangraphs.com/players/yadier-molina/7007/graphs?position=C&split=base&statArr=50&legend=1&time=season&ymin=&ymin=&ymax=&start=2004&end=2022&rtpye=mult>1=15&dStatArray=> ↩
 6. https://en.wikipedia.org/wiki/Yadier_Molina ↩