



Welcome!

請先登入您的帳號

帳號

useraccount1

密碼

.....

登入

Side bar

Welcome!

歡迎回來

紀錄上傳

保養紀錄

施工紀錄

Welcome!
歡迎回來

紀錄上傳



保養紀錄



施工紀錄



Welcome!
歡迎回來

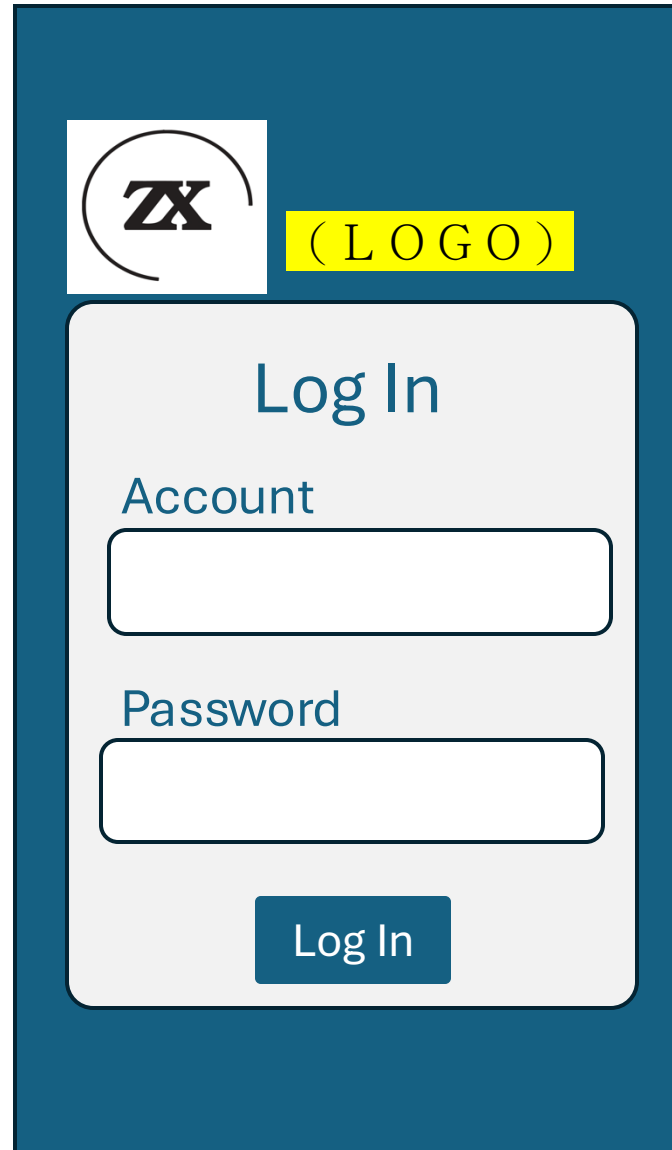
紀錄上傳




紀錄查詢



廠商上傳頁面半弧不好寫，可用簡單的框代替即可
(如下示意圖)





(LOGO)

Log In

Account

Password

Log In



Welcome to Figma! Create an account to edit and collaborate on this file.

Continue with Google

Sign up with email

上傳估價單 (資料已填)

* 上一頁 & side bar 不管是在哪個使用者介面
都應該設計出來

上一頁

廠商分項 > 機電 > 上傳估價單

登出



說明欄位

機電估價單

標題

我是說明標題3

選擇照片



點擊上傳照片

任何小於10Mb的圖檔

上傳照片



上傳

把登出button塞進Side bar

 Continue with Google

登出

我是說明標題1

說明欄位

王小明

2024-09-21

[eleva5677.pdf](#)

[首頁](#)



Welcome to Figma! Create an account to edit and collaborate on this file.



Continue with Google

Sign up with email



廠商分項



機電



上傳估價單

登出

機電估價單

標題

我是說明標題3

選擇照片



點擊上傳照片

任何小於10Mb的圖檔

上傳照片



取消

新增取消button

上傳



Welcome to Figma! Create an account to edit and collaborate on this file.

Continue with Google

Sign up with email

上傳估價單 (5)

詢估價單

廠商分項 > 機電 > 上傳估價單

登出

機電估價單

標題

我是說明標題3

選擇照片



點擊上傳照片

任何小於10Mb的圖檔

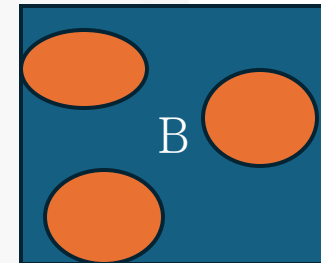
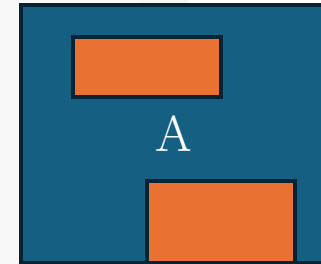
“上傳文件”

上傳照片



附件不會只有一份或一張

上傳



檔案預覽



上傳標題 我是說明標題3

上傳人員 王大明

上傳日期 2024-09-23

上傳檔案 [eleva5673.png](#)

若為圖片檔的話可能有數張
該如何收納

檔案預覽



上傳標題 我是說明標題1

上傳人員 王小明

上傳日期 2024-09-21

上傳檔案 [eleva5677.pdf](#) [🔗](#)

※ 點擊檔案將自動下載

上傳標題 我是說明標題1

上傳人員 王小明

上傳日期 2024-09-21

上傳檔案 [eleva5677.pdf](#) 

* 點擊檔案將自動下載

首頁

改為“編輯”並跳轉至上傳頁面

上傳估價單 (0)

Welcome to Figma! Create an account to edit and collaborate on this file. [Continue with Google](#) [Sign up with email](#)


廠商分項 > 機電 > 上傳估價單 登出

機電估價單


標題

我是說明標題3

選擇照片

 點擊上傳照片
任何小於10Mb的圖檔

上傳照片



上傳



Welcome to Figma! Create an account to edit and collaborate on this file.



Continue with Google

Sign up with email

登入頁面 (電腦版)



Welcome!
請先登入您的帳號

帳號

useraccount1

密碼

.....



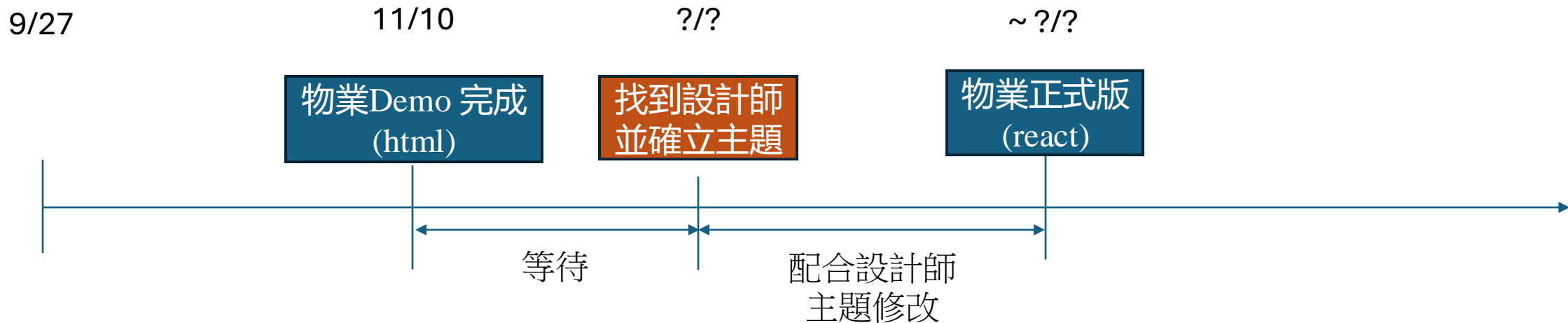
登入

* 半弧

Anonymous

討論

- 目前”所有”系統各自的割裂感太強，並沒有一個完整的主題
 - [React App](#)
 - [派工系統設計 – Figma](#)
 - [派工系統設計 \(figma.com\)](#)
 - [知迅儀表配置 - Design \(figma.com\)](#)
- 預期會尋找較有經驗累積的設計師協助設計
- 時間軸如下



- 目前”所有”系統各自的割裂感太強，並沒有一個完整的主題

- [React App](#)
- [派工系統設計 – Figma](#)
- [派工系統設計 \(figma.com\)](#)
- [知迅儀表配置 - Design \(figma.com\)](#)

- 預期會尋找較有經驗累積的設計師協助設計
- 時間軸如下



排程

- 請先提供之前所有設計過的介面彙整成檔案給我們
- Demo（維護廠商）