

سامانه مدیریت آنلاین پرداخت

الف (گزارش کار :

پیاده سازی سامانه مدیریت آنلاین از تاریخ شنبه، ۳ فروردین ۱۳۹۸ شروع شده و در تاریخ پنج شنبه، ۱۲ اردیبهشت ۱۳۹۸ نمونه محصول اولیه را به بازار هدف ارائه داد.

خوشبختانه در تاریخ دو شنبه، ۳۰ اردیبهشت ۱۳۹۸ اولین حمایت مالی از پروژه و کسب درآمد از این سامانه رایگان توسط کاربران پارسکدرز صورت گرفته و کماکان این سامانه در ۸ وبسایت معتبر در حال فعالیت ارائه بازخورد اولیه می باشد.

ب (منبع کدهای نرم افزار:

کلیه پیاده سازی ها با استفاده از تکنولوژی Git و تحت منبع GitHub انجام شده است و کلیه برنامه نویسان به کلیه فایل های این نرم افزار دسترسی کامل دارند که در ادامه لینک ها را با شما به اشتراک می گذاریم.

<https://github.com/yeganehha/paymentcms/>

ب (دمو نرم افزار:

کلیه کاربران می توانند از طریق لینک های زیر به صفحات مختلف این سامانه دسترسی داشته باشند.
در ادامه صفحات مختلف این نرم افزار را با هم مرور کرده اطلاعات دقیق تری به شما ارائه می شود.

لینک اصلی وبسایت دمو : <https://www.paymentcms.ir>

لینک ناحیه کاربری و مدیریت: <https://www.paymentcms.ir/backdoor>

لینک به ناحیه پرداخت : <https://www.paymentcms.ir/payment>

لینک به صفحه سفارش سرویس : <https://www.paymentcms.ir/payment/test>

نام کاربری مدیریت : 09361090413

رمز عبور مدیریت : 123456

در ادامه صفحاتی از این وبسایت را با یکدیگر مرور کرده.
کلیه عنوان ها و عکس ها به صفحه مربوطه لینک شده اند.




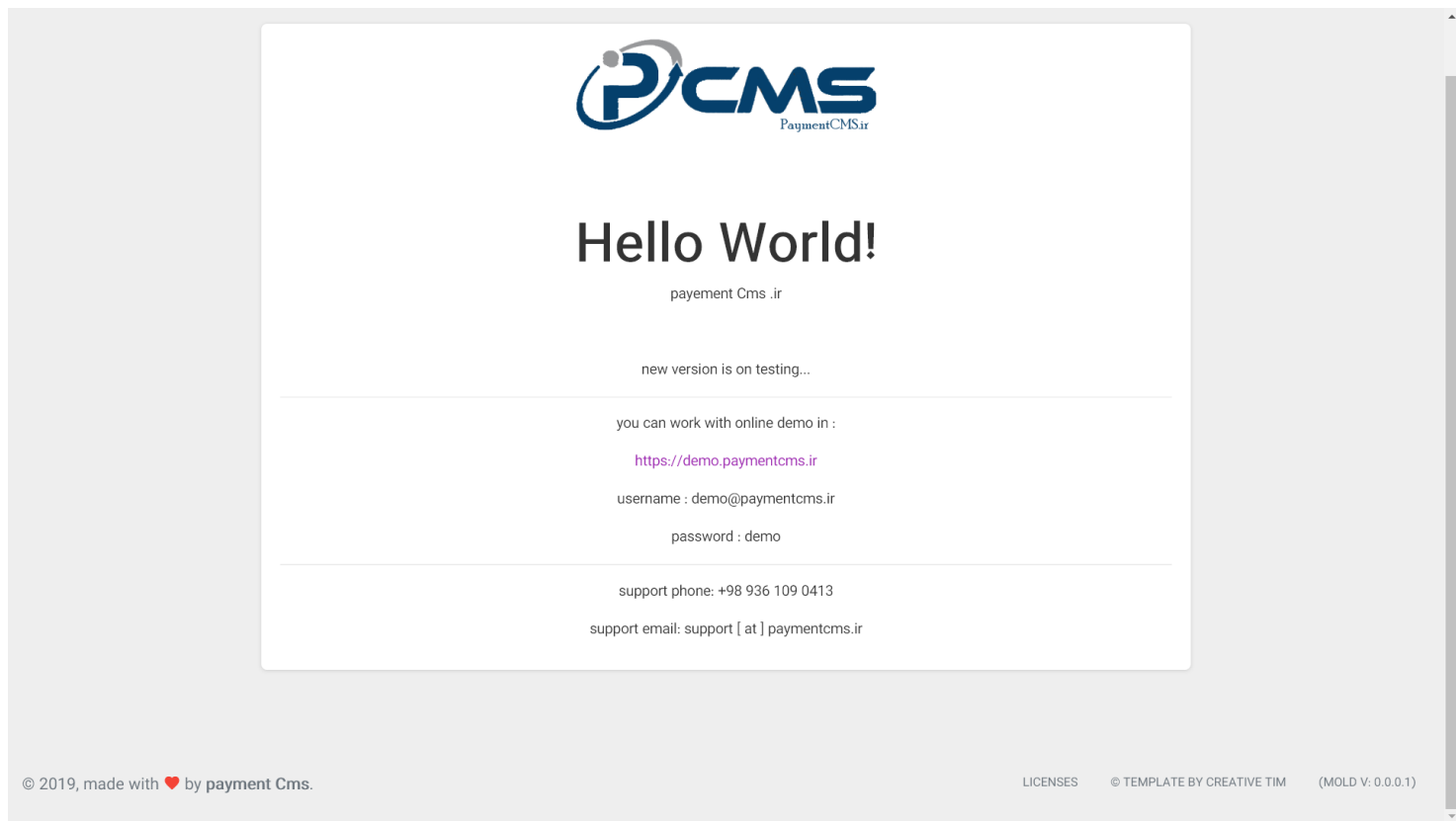
<https://www.paymentcms.ir>
<https://github.com/paymentcms>

support@paymentcms.ir
+989361090413



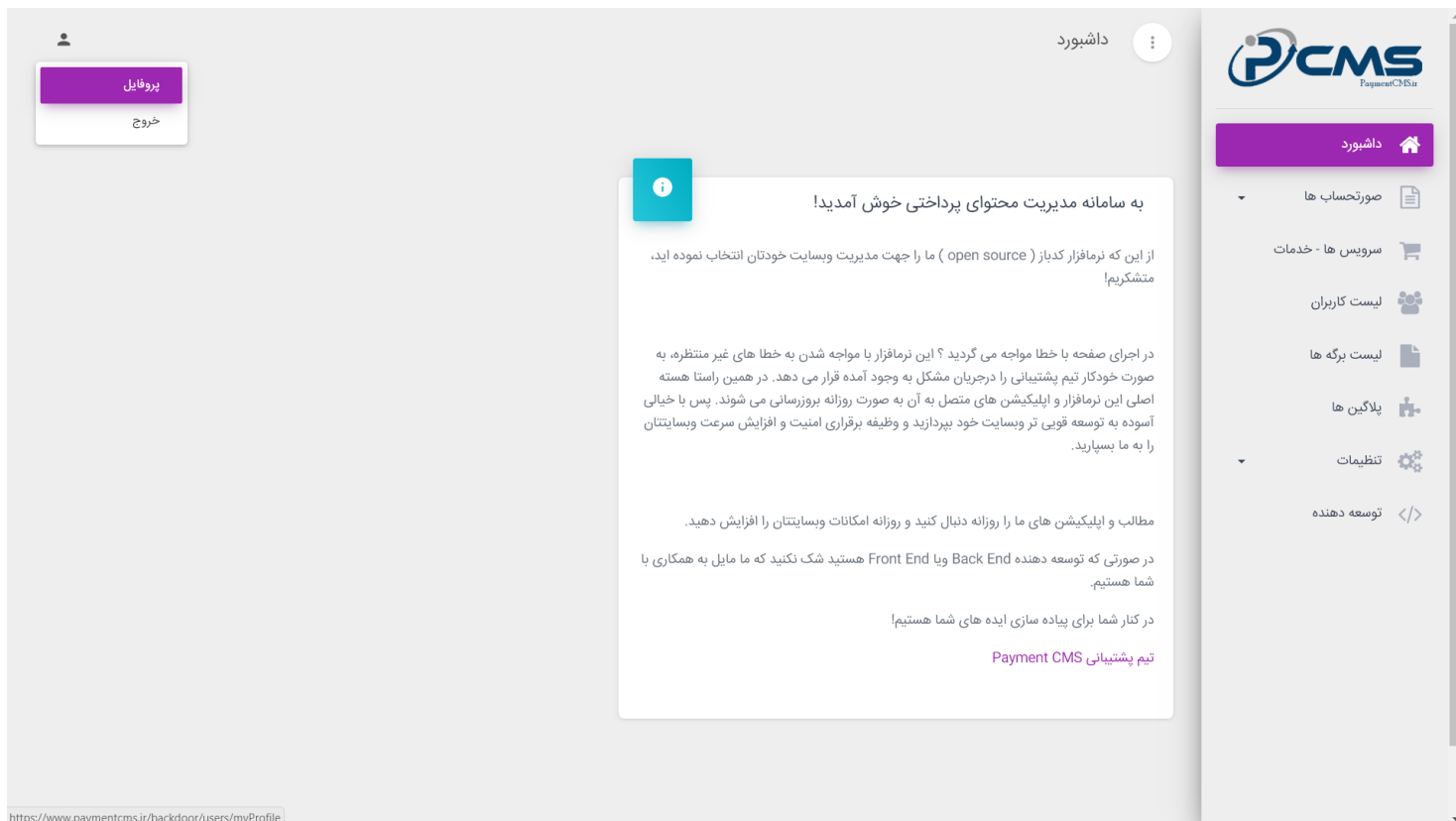
صفحه اصلی وبسایت :

این صفحه که در داخل مدیریت قابل ویرایش می باشد در حال حاضر ارائه مختصری از امکانات سامانه را بر عهده دارد.



داشبورد مدیریت :

این صفحه به صورت پیشخوان در مدیریت اجرا می شود که در آن می توان ویجت های مختلف مربوط به پلاگین های مختلف را اضافه نمود (مانند آمار بازدید یا میزان فروش) و همچنین دو قسمت برای انتقال اخبار این سامانه کرده و روزانه بسته به اتفاقات مختلف بروز می گردد.




کاربران :

یکی از قسمت های اجباری این سامانه که امکان غیر فعال کردن آن نمی باشد؛ مدیریت کاربران می باشد. در این سامانه شما می توانید سطح دسترسی های مختلفی ایجاد کنید و برای تک تک کاربران تان سطح دسترسی مجزا ایجاد کنید. همچنین فرم ثبت نام شما می تواند حاوی اطلاعات درخواستی شما باشد و برای اضافه کردن فیلد جنسیت نیاز به کدنویسی نمی باشد..

The collage displays the following interface elements:

- User Registration Form:** A form with fields for Name (نام), Email (ایمیل), Password (رمز عبور), and a dropdown for Gender (جنسیت). It includes a 'ثبت نام' (Register) button.
- User Management Table:** A table listing users with columns for Name (نام خانوادگی), Email (ایمیل), Password (همراه), and Registration Date (تاریخ ثبت نام). It includes a 'جستجو در کاربران' (Search users) button.
- User Profile Form:** A form for editing user information, including fields for Name (نام), Email (ایمیل), Password (رمز عبور), and a dropdown for Gender (جنسیت). It includes a 'ویرایش' (Edit) button.
- User Permissions Table:** A table listing permissions with columns for Name (نام), Email (ایمیل), Password (همراه), and Registration Date (تاریخ ثبت نام). It includes a 'جستجو در کاربران' (Search users) button.
- User Permissions Form:** A form for assigning permissions to a user, including a dropdown for User (کاربر), a dropdown for Permission (دسترسی), and a 'ثبت' (Save) button.



داشبورد مدیریت :

این صفحه به صورت پیشخوان در مدیریت اجرا می شود که در آن می توان ویجت های مختلف مربوط به پلاگین های مختلف را اضافه نمود (مانند آمار بازدید یا میزان فروش) و همچنین دو قسمت برای انتقال اخبار این سامانه کرده و روزانه بسته به اتفاقات مختلف بروز می گردد.

به سامانه مدیریت محتوای پرداختی خوش آمدید!

از این که نرمافزار کدباز (open source) ما را جهت مدیریت وبسایت خودتان انتخاب نموده اید، متشکریم!

در اجرای صفحه با خطا مواجه می گردید ؟ این نرمافزار با مواجه شدن به خطا های غیر منتظره، به صورت خودکار تیم پشتیبانی را در جریان مشکل به وجود آمده قرار می دهد. در همین راستا هسته اصلی این نرمافزار و اپلیکیشن های متصل به آن به صورت روزانه بروزرسانی می شوند. پس با خیالی آسوده به توسعه قوی تر وبسایت خود بپردازید و وظیفه برقراری امنیت و افزایش سرعت وبسایتان را به ما بسپارید.

مطالب و اپلیکیشن های ما را روزانه دنبال کنید و روزانه امکانات وبسایتان را افزایش دهید.

در صورتی که توسعه دهنده Back End و یا Front End هستید شک نکنید که ما مایل به همکاری با شما هستیم.

در کنار شما برای پیاده سازی ایده های شما هستیم!

تیم پشتیبانی Payment CMS

https://www.paymentcms.ir/backdoor/users/myProfile



پلاگین ها :

این صفحه یکی از صفحات اصلی سامانه می باشد که توسط آن می توان امکانات مختلفی را به وبسایت خود اضافه نمایید. در عکس زیر شما تعدادی پلاگین مشاهده کرده که به مرور زمان تنوع و تعداد آن ها افزایش می یابد و با نصب هر یک امکانات جدید به سایت شما اضافه خواهد شد. عملیات نصب به صورت کامل خودکار می باشد و نیاز به انجام کاری توسط کاربر نیست.

#	نام	توضیحات	توسعه دهنده	عملیات
admin	Admin	Admin area for payment cms 1.0.0.0	erfan ebrahimi http://erfanebrahimi.ir	
api	Api	Api area for payment cms 1.0.0.0	erfan ebrahimi http://erfanebrahimi.ir	
core	core	core 1.0.0.0	erfan ebrahimi http://erfanebrahimi.ir	
eForm	فرم ساز	این فرم ساز به شما کمک می کند تا فرم های مختلف الکترونیکی را ایجاد نمایید. 1.0.0.0	Erfan Ebrahimi http://erfanebrahimi.ir	حذف / فعالسازی
home	home	home area for payment cms 1.0.0.0	erfan ebrahimi http://erfanebrahimi.ir	ایتر فعال
invoice	سرویس مدیریت پرداخت	سیستم مدیریت پرداخت و خرید فروش سرویس های مختلف 1.0.0.0	erfan ebrahimi http://erfanebrahimi.ir	ایتر فعال
landing	طراحی صفحات	توسط این پلاگین شما می توانید صفحات لندینگ مختلفی ایجاد نمایید و حتی از قالب های مختلفی استفاده کنید. 1.0.0.0	Erfan Ebrahimi http://erfanebrahimi.ir	ایتر فعال
log	گزارش فعالیت (log)	توسط این پلاگین شما می توانید کلیه صفحاتی که کاربران شما بازدید کردند را در گزارش بازدید کاربران مشاهده فرمایید. 1.0.0.0	Erfan Ebrahimi http://erfanebrahimi.ir	ایتر فعال



سرویس ها :

این صفحه زیر مجموعه پلاگین پرداخت یار می باشد که به کمک آن می توان فرم های پرداخت متفاوتی ساخت. فیلد های سفارشی آن از انواع مختلف فیلد های html پشتیبانی می کند (به غیر از فایل) و می توان لینک اختصاصی خودش را داشته باشد.

The screenshot displays the PCMS dashboard for managing services. The sidebar on the right contains the following menu items: داشبورد (Dashboard), صورتحساب ها (Accounting), سرویس ها - خدمات (Services - Services), لیست کاربران (Users), لیست برگه ها (Pages), پلاگین ها (Plugins), تنظیمات (Settings), and توسعه دهنده (Developer). The main area is titled 'پروفایل سرویس ها - خدمات: تست' (Service Profile - Services: Test). It features a table with the following data:

نام	توضیحات	تست پرداخت	مبلغ	لینک	فعال
تست			100	test	<input checked="" type="checkbox"/>

Below the table, there is a modal window for editing a service. The modal has a title 'مدیریت فیلد' (Field Management) and a description: 'توسط قسمت مدیریت فیلد شما می توانید اطلاعات مورد نیاز کاربران در زمان خرید و سفارش را به دلخواه خود...'. The modal contains a form with the following fields:

- نام (Name): قابل نمایش و اجباری (Optional and required)
- مبلغ (Amount): قابل نمایش و اجباری (Optional and required)
- لینک (Link): قابل نمایش (Optional)
- نوع فیلد (Field Type): لینک (Link)
- وضعیت (Status): قابل نمایش (Optional)

At the bottom of the modal, there are buttons for 'حذف' (Delete), 'تنظیمات بیشتر' (More Settings), and 'افزودن فیلد' (Add Field).



پرداخت یار :

یکی دیگر از قابلیت های پلاگین پرداخت یار می توان به صفحه پرداخت شخصی، قابلیت اتصال به انواع مختلف درگاه های بانکی داخلی همچنین مدیریت یک پارچه صورت حساب ها که مزیت عمده سامانه ما می باشد اشاره نمود.

در انتظار

وضعیت :	روش پرداخت :	gateway
در انتظار	پرداخت	21-21-18 , 1398/4/11

توضیحات

تست پرداخت

تراکنش ها

روش پرداخت تاریخ

مشخصات

وضعیت :	روش پرداخت :	gateway
پرداخت شده	پرداخت	16-58-44 , 1398/4/15
مجموع :	مبلغ پرداخت شده :	0
مجموع :	مبلغ پرداخت شده :	15,222
مجموع :	مبلغ پرداخت شده :	17-02-21 , 1398/4/11
مجموع :	مبلغ پرداخت شده :	5,119,202,107

تراکنش ها

وضعیت :	روش پرداخت :	gateway
پرداخت شده	پرداخت	16-58-44 , 1398/4/11
مجموع :	مبلغ پرداخت شده :	15,222
مجموع :	مبلغ پرداخت شده :	17-02-21 , 1398/4/11
مجموع :	مبلغ پرداخت شده :	5,119,202,107


مشخصات

وضعیت :	روش پرداخت :	gateway
پرداخت شده	پرداخت	16-58-44 , 1398/4/11
مجموع :	مبلغ پرداخت شده :	15,222
مجموع :	مبلغ پرداخت شده :	17-02-21 , 1398/4/11
مجموع :	مبلغ پرداخت شده :	5,119,202,107



برگه ها :

یکی دیگر از پلاگین های منتشر شده تا این لحظه، پلاگین برگه ها می باشد. توسط این پلاگین کاربر بدون نیاز به داشتن دانش برنامه نویسی صفحات مختلفی در محیط وب را پیاده سازی کرده به عنوان صفحات ایستا (landing page) در قسمت های مختلف وبسایت خود پیاده سازی نماید.



گزارش عملکرد :

پلاگین گزارش عملکرد لیست از فعالیت کلیه کاربران و یا مهمانان به همراه سیستم عامل کاربران و صفحات ارجاع دهنده را ذخیره می کند. یکی از قابلیت های کلیدی این پلاگین؛ امکان برآورد آماری صفحات بازدید شده می باشد.

درگاه های ارتباطی :

پلاگین درگاه های ارتباطی یا به اختصار **api** مدیریت اتصالات بیرونی به سایت را بر عهده دارد و اجازه دسترسی نامشخص را به وبسرویس های وب سایتان یا پلاگین های وبسایتان را نمی دهد.

پیوند های یکتا (لینک) :

توسط این پلاگین شما می توانید برای صفحات مختلف وبسایتان لینک های مختلف حتی با دامین های نامرتبط ایجاد نمایید.

فرم های الکترونیکی :

این پلاگین به شما این امکان را می دهد که فرم های الکترونیکی مختلفی را ایجاد نمایید و دسترسی پاسخ به آن ها را به هر یک از گروه های کاربری مورد نظر اهدا کنید و پس از پاسخ با رسم نمودار گرافیکی؛ گزارش آماری مختلفی را دریافت نمایید .

