

0404 캣츠비 진행 상황


2020/04/04 강남 오프라인 회의

- ▶페이퍼 프로토타입 작성
- ▶UI 구성 회의



01

시작 화면 - 로그인 및 회원가입



화면 구성 요소

어플 로고

소셜 로그인창

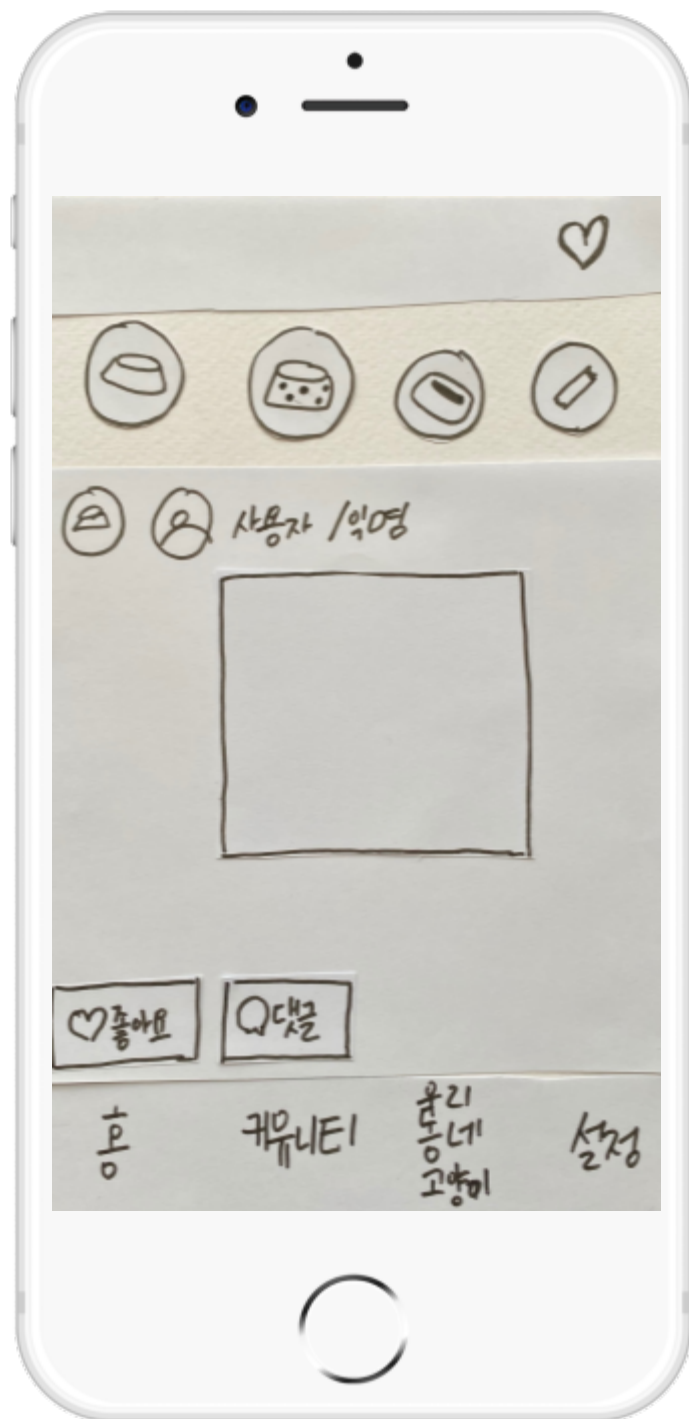
회의 내용

▶ 소셜 로그인/ 자체 로그인 고민

=> 암호화 문제로 소셜 로그인만 구현

▶ 네이버나 카카오 연동은 추후에 결정하기로 함

02 메인(홈) 화면 - QR코드(밥그릇) 커뮤니티



화면 구성 요소

알림 확인 버튼

QR코드(밥그릇) 등록 버튼

추가한 밥그릇 별 정보 보기 버튼

유저가 추가한 밥그릇들의 커뮤니티

회의 내용

▶ QR코드 기준으로 그룹핑됨

▶ 밥그릇 등록시 사용자가 밥그릇 이름과 사진 설정 가능하도록 할지

or 개발자가 일괄적으로 밥그릇 이름 설정할지 고민

=> 전자의 경우 데이터베이스 column 늘어남, 후자의 경우 유저의 자율성 저하

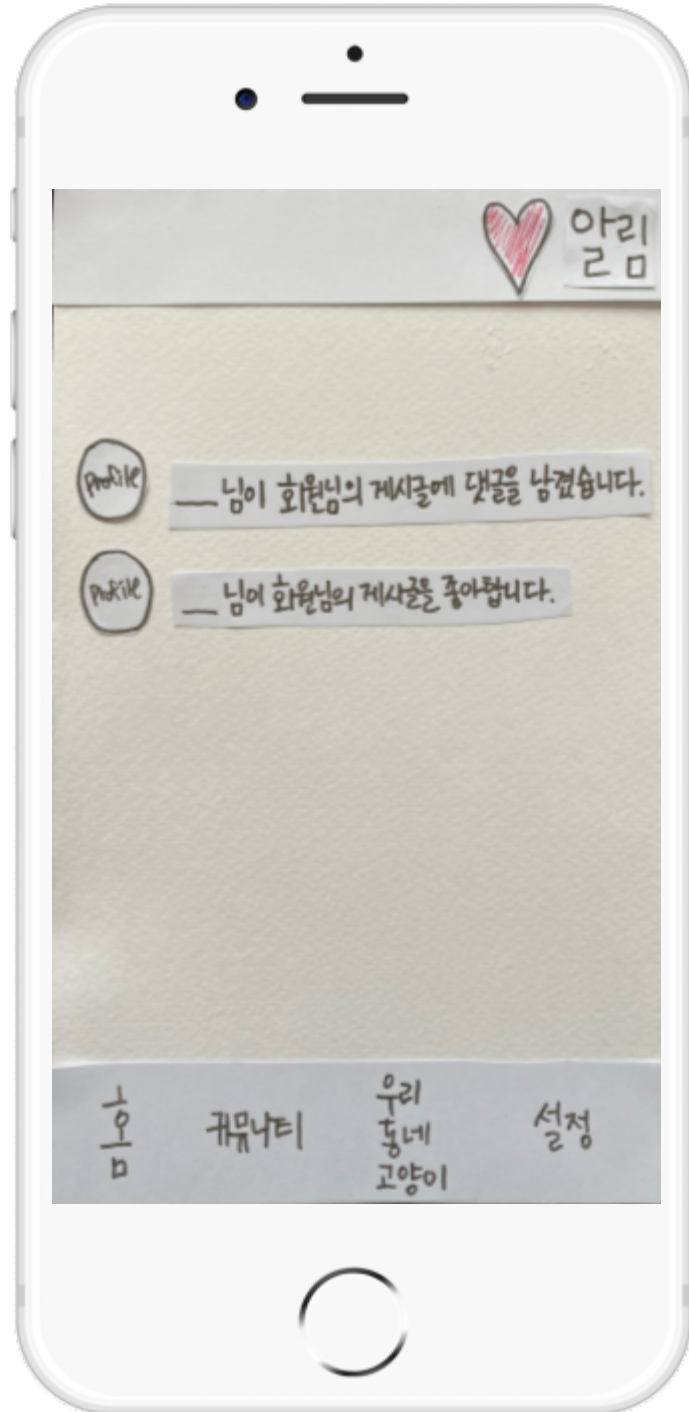
=> 전자로 결정

▶ 글마다 어떤 밥그릇에서 올라온 글인지 구별 (밥그릇 사진 아이콘)

▶ 글 작성 시 닉네임 노출 여부는 선택 가능 (익명/닉네임)

▶ 예상: 고양이들의 상태와 직접 관련된 글

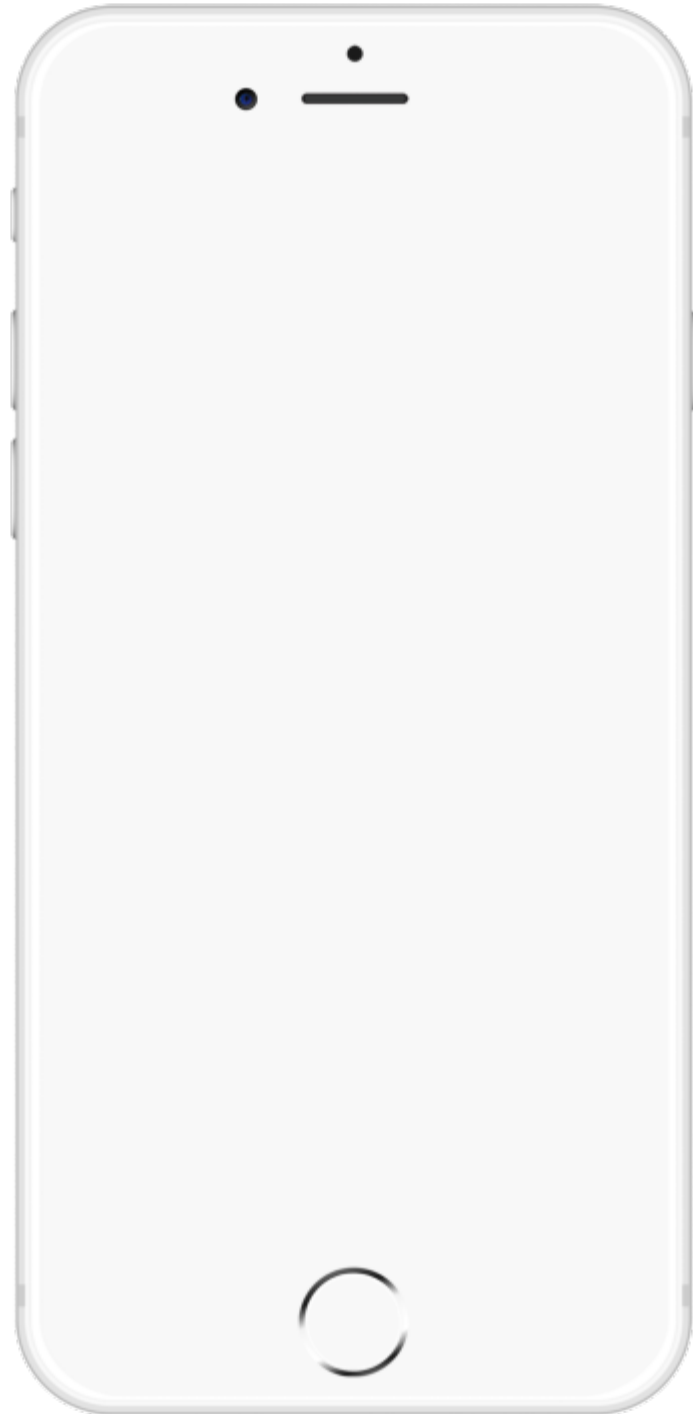
02-1 메인(홈) 화면 - 알림 버튼 클릭 시



화면 구성 요소

알림 리스트

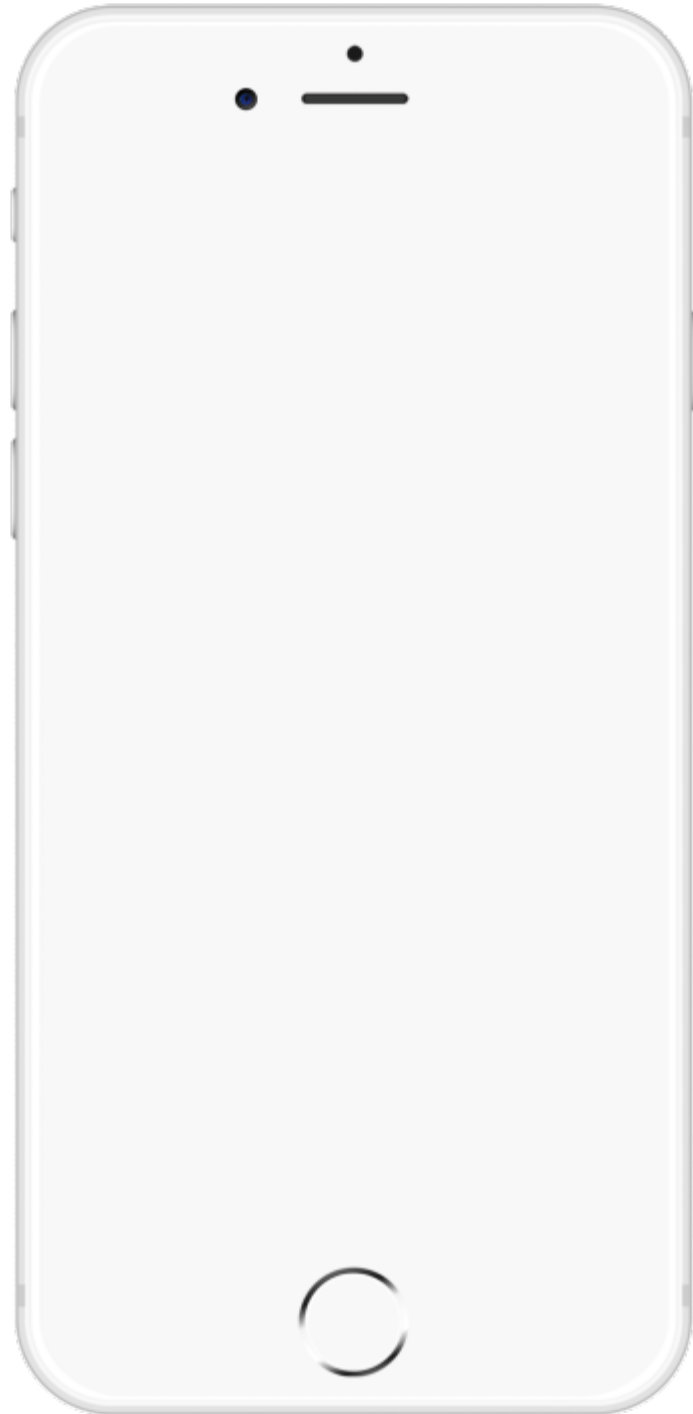
02-2 메인(홈) 화면 - 밥그릇 추가 버튼 클릭 시



화면 구성 요소

QR코드 스캔
(밥그릇 사진 설정)
(밥그릇 이름 설정)

02-2 메인(홈) 화면 - 등록된 밥그릇 버튼 클릭 시



화면 구성 요소

한 화면 내 이중 분할 버튼

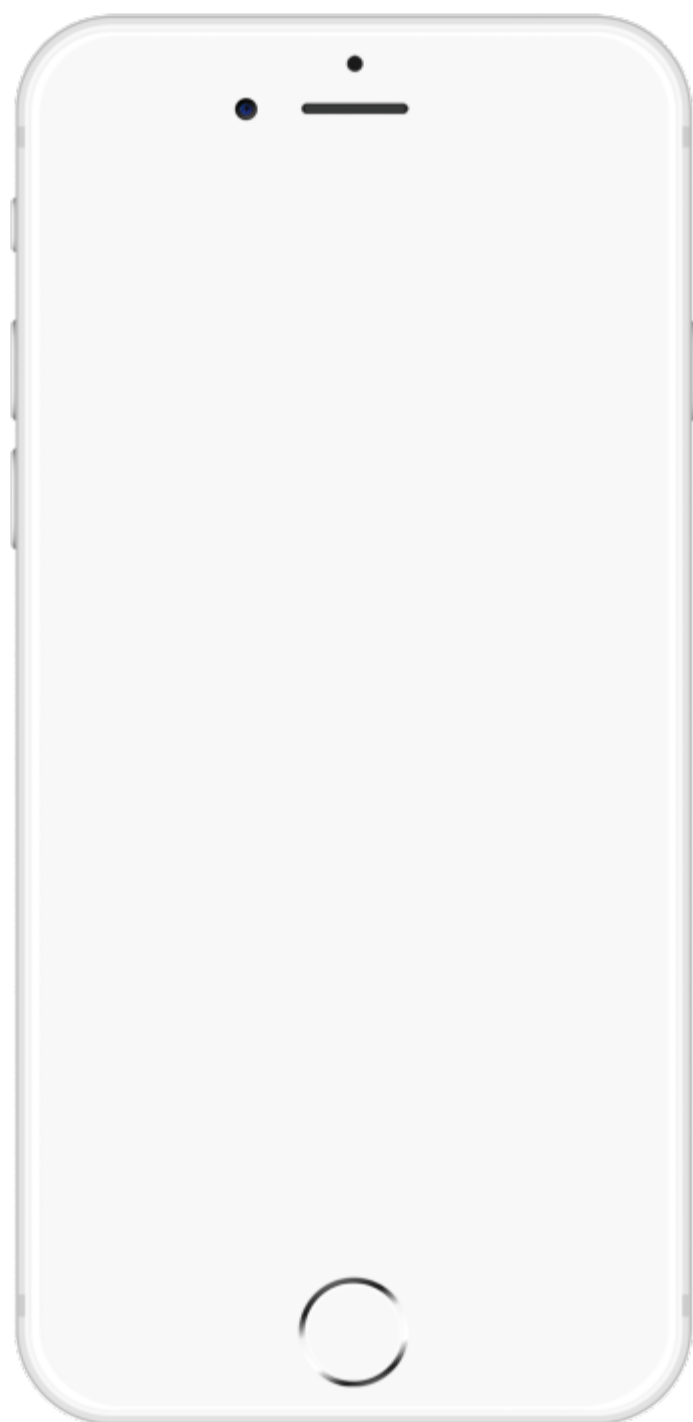
첫번째 버튼 => 밥그릇의 최근 업데이트(ex. 마지막으로 먹이 준 시간) 정보 화면

두번째 버튼 => 지도를 통한 밥그릇 위치 화면

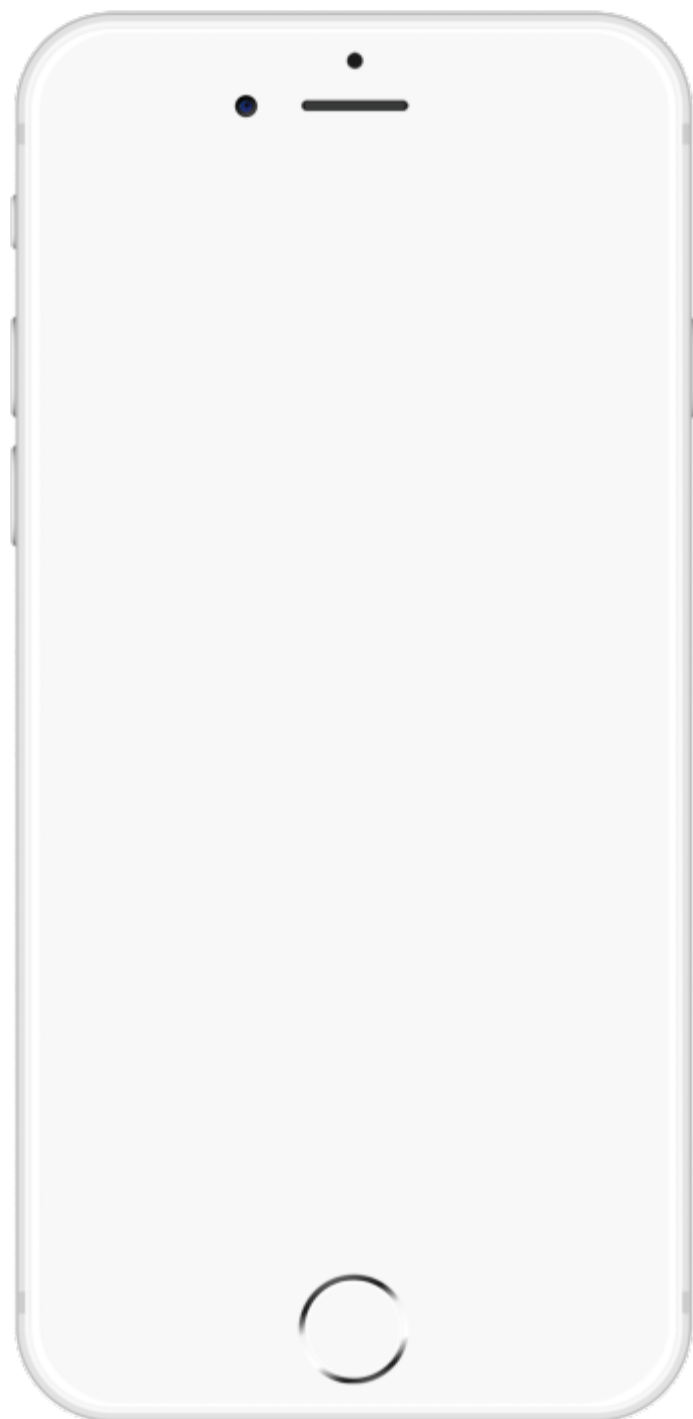
회의 내용

- ▶ 이 페이지는 배달의 민족 APP 가게 별 페이지와 유사
- ▶ 지도 화면은 필요하지만, 유저들이 자주 사용하는 페이지는 아니라는 고민에서 착안

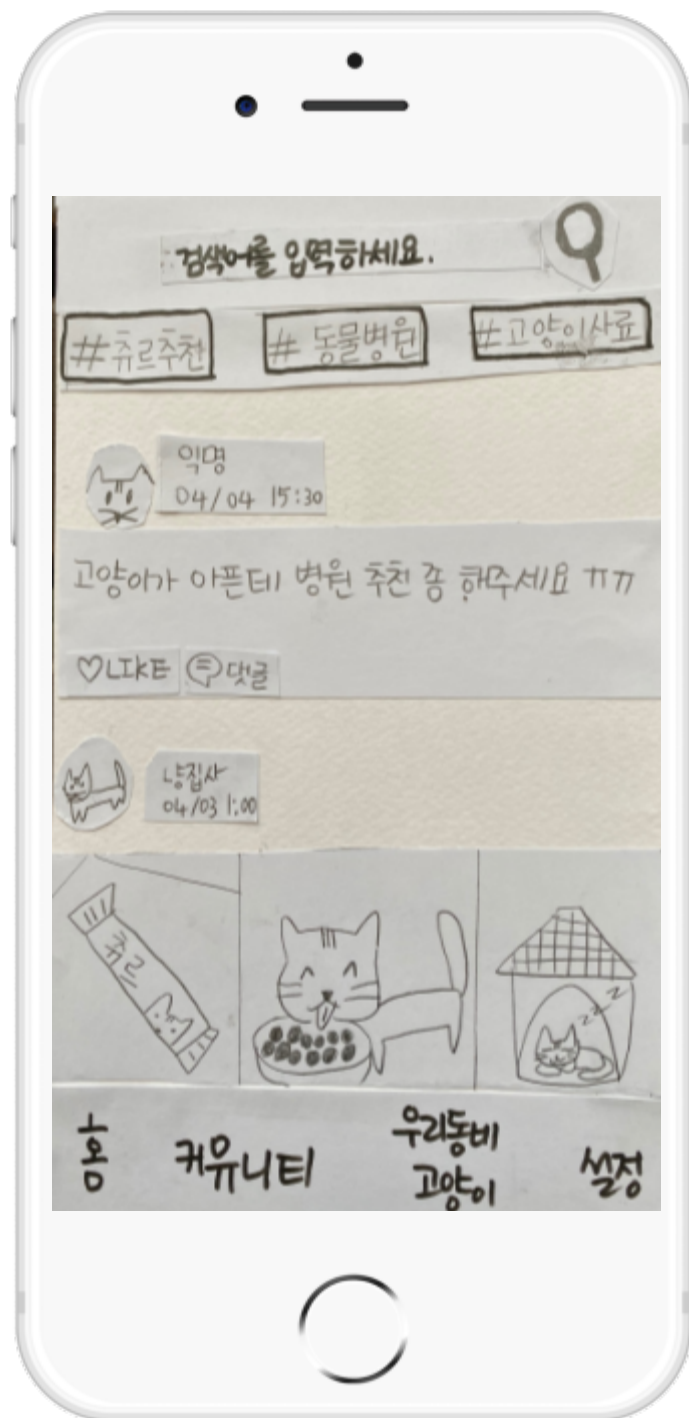
02-3 메인(홈) 화면 - 글 작성 페이지



02-4 메인(홈) 화면 - 글 확인 페이지



03 커뮤니티 화면 - 동네 별 커뮤니티



화면 구성 요소

검색 버튼

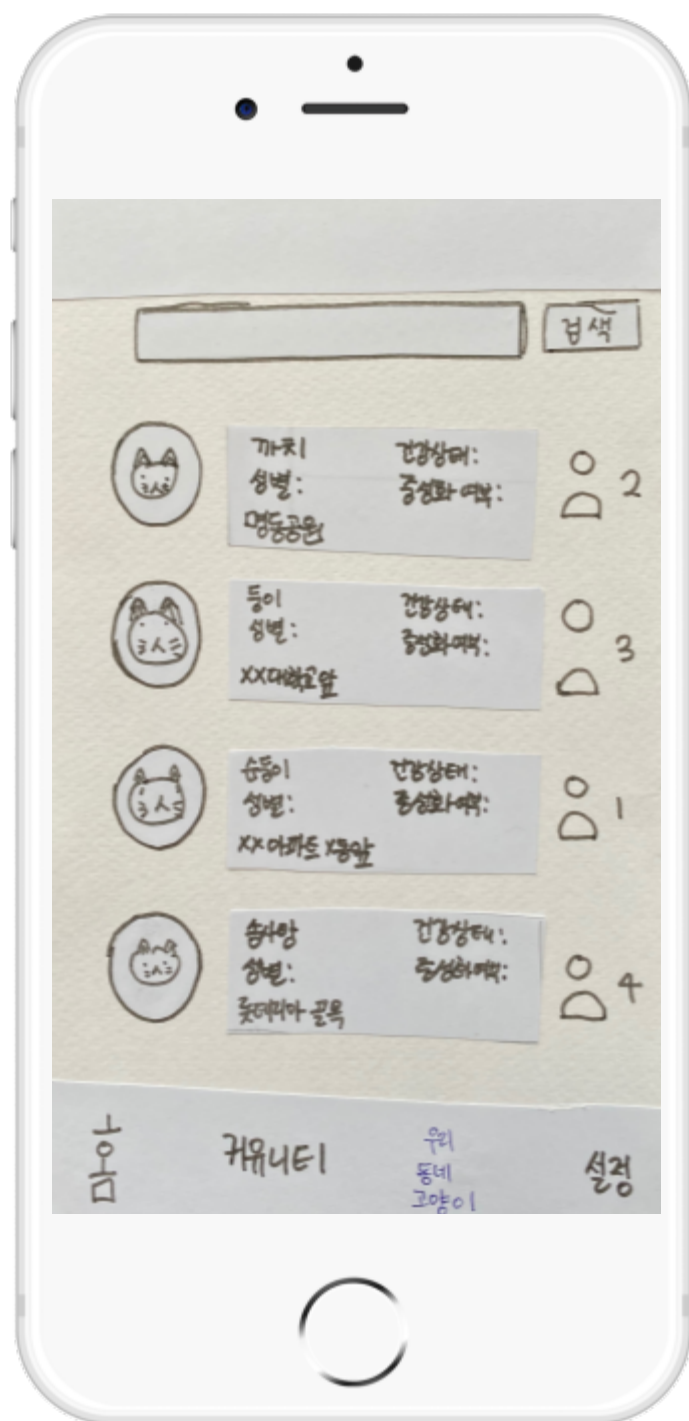
해쉬 태그

동네의 모든 유저들이 사용하는 커뮤니티

회의 내용

- ▶ 메인의 QR 커뮤니티와는 다르게 동네 인증을 통한 커뮤니티
- ▶ 03/23-03/31 실시한 사전 설문조사 참고 (어플이 출시 된다면 사용할 의향이 '있음' 에 체크, 더 추가 됐으면 좋겠는 기능에 대한 문항)
- ▶ 예상: 길고양이 할인 병원, 캣맘 간 중고거래, 각 지역 시청의 길고양이 안내문, 사료 최저가 정보, 길고양이 보호 정책 등 정보 공유성 커뮤니티

04 우리 동네 고양이 - 동네의 고양이 리스트



화면 구성 요소

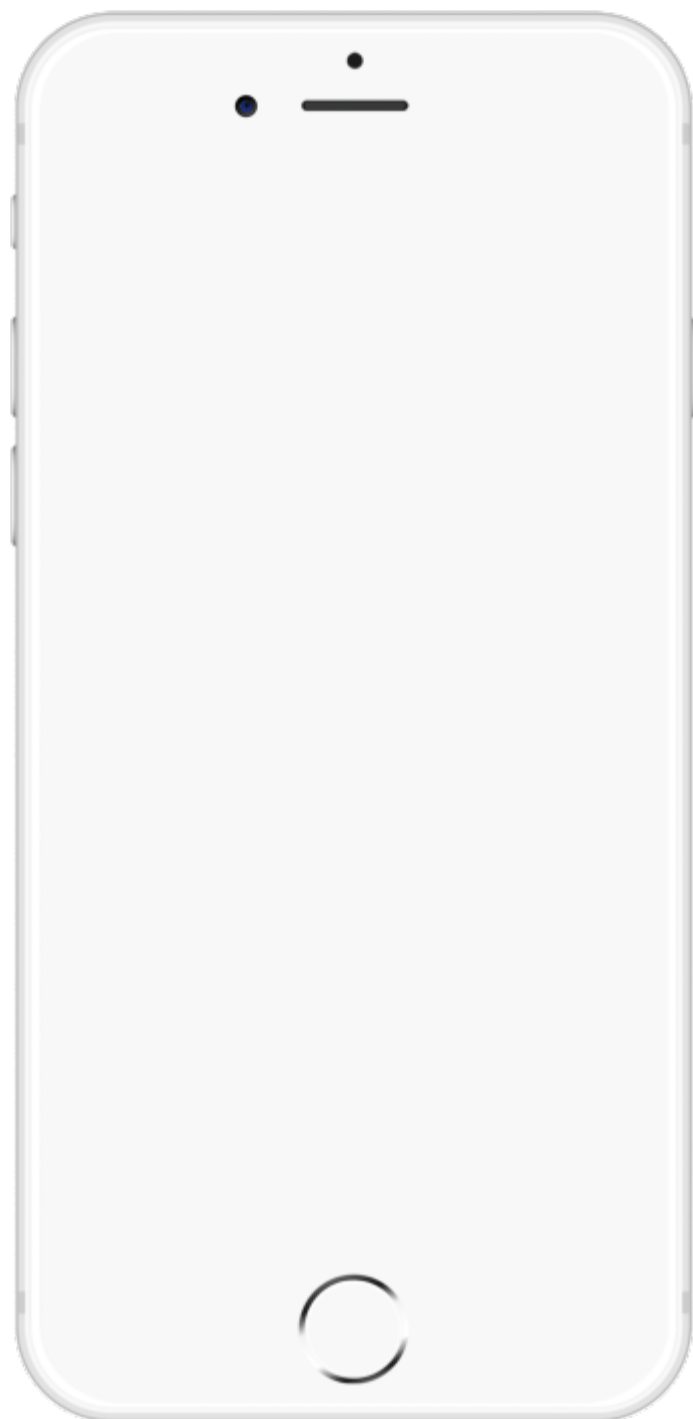
검색 버튼

고양이 리스트 (고양이 프로필, 채겨주는 유저의 수)

회의 내용

- ▶ 동네 별 고양이들의 상세 정보 페이지
- ▶ 프로필에는 고양이들의 사진, 이름, 성별, 건강 상태, 중성화 여부, 활동 지역, 특징 등의 정보가 들어갈 예정
- ▶ 모든 사람이 수정할 수 있는 '나무위키'의 특징처럼, 모든 유저가 업데이트 가능
- ▶ 채겨주는 유저의 수 표시

04-1 우리 동네 고양이 - 수정 페이지



05 설정 페이지



화면 구성 요소

유저 프로필 수정 버튼

알림 설정 버튼

동네 인증 버튼

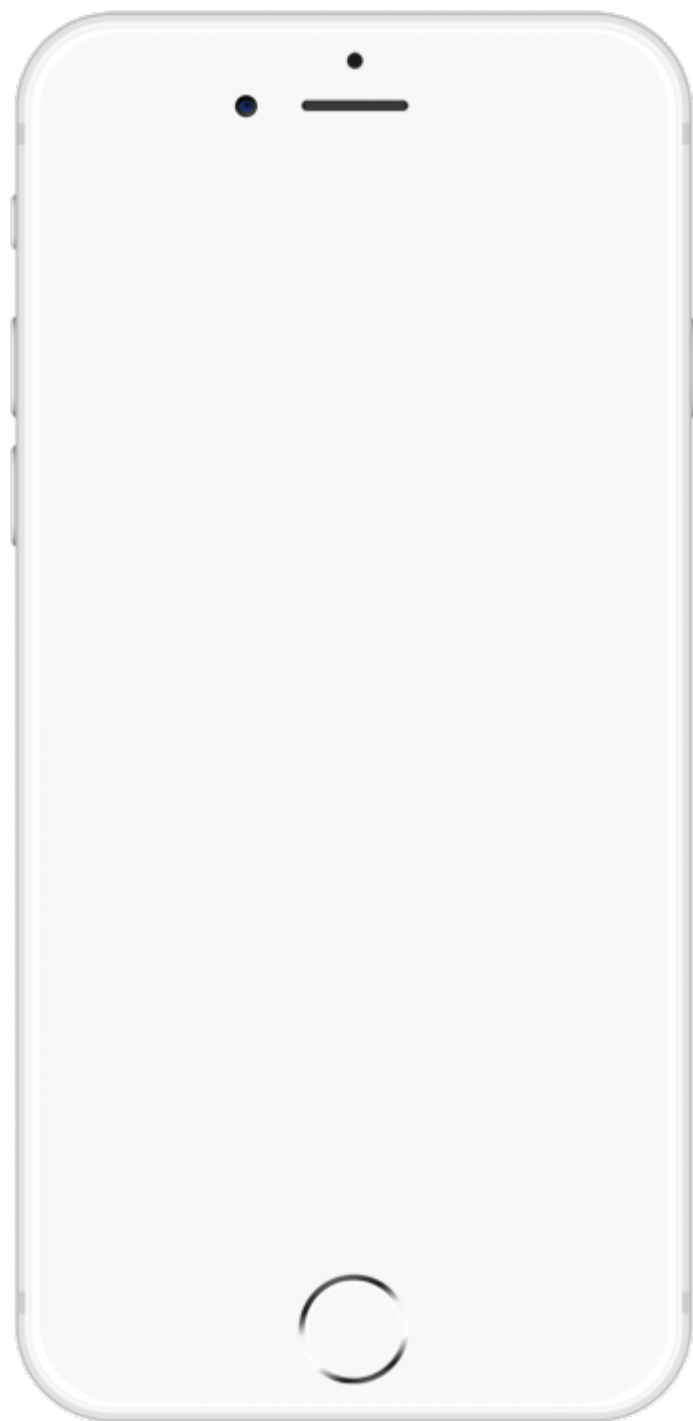
어플 정보 확인 버튼

회의 내용

▶ 유저 프로필 수정 부분은 당근마켓의 설정 페이지 참고

05-1

설정 페이지 - 동네 인증 버튼 클릭 시



05-2

설정 페이지 - 어플 정보 확인 버튼 클릭 시

