

#시장하다

2030 세대 전통 시장 유입 아이디어

임소현 정세진 권예진

ICT CoC

목차

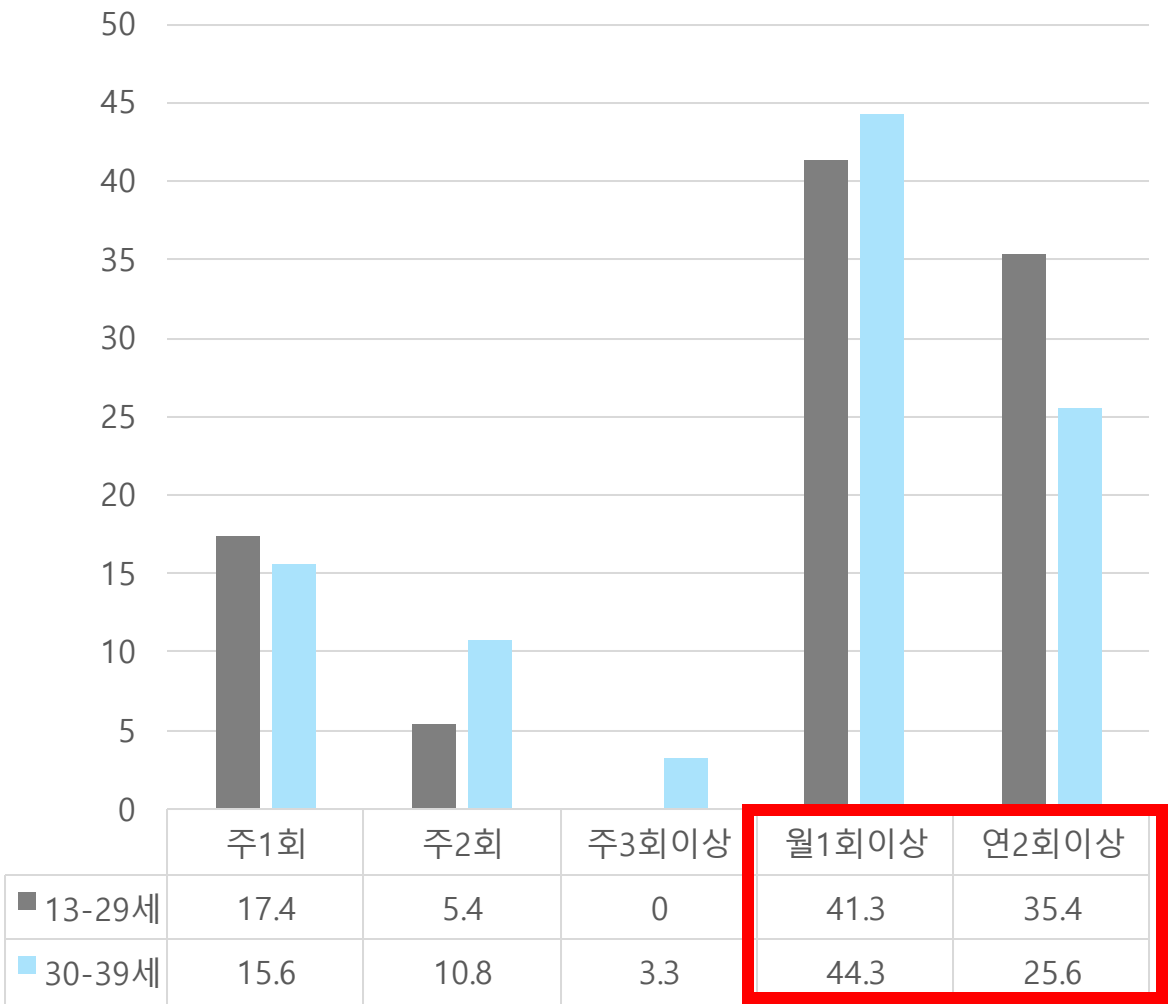
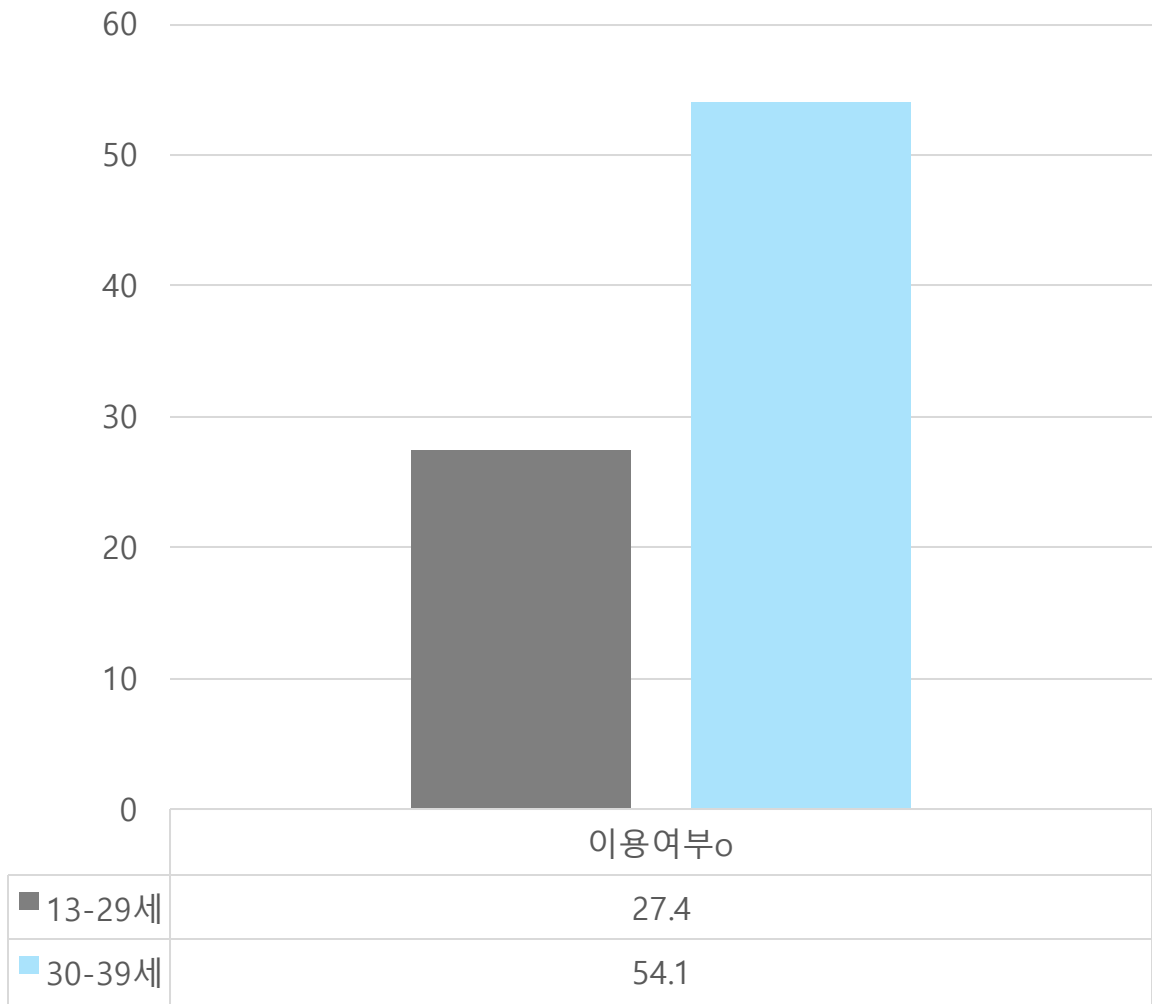
01. 전통시장 이용 현황

02. 2030세대 유입 아이디어

03. 어플 소개

전통시장 이용 현황

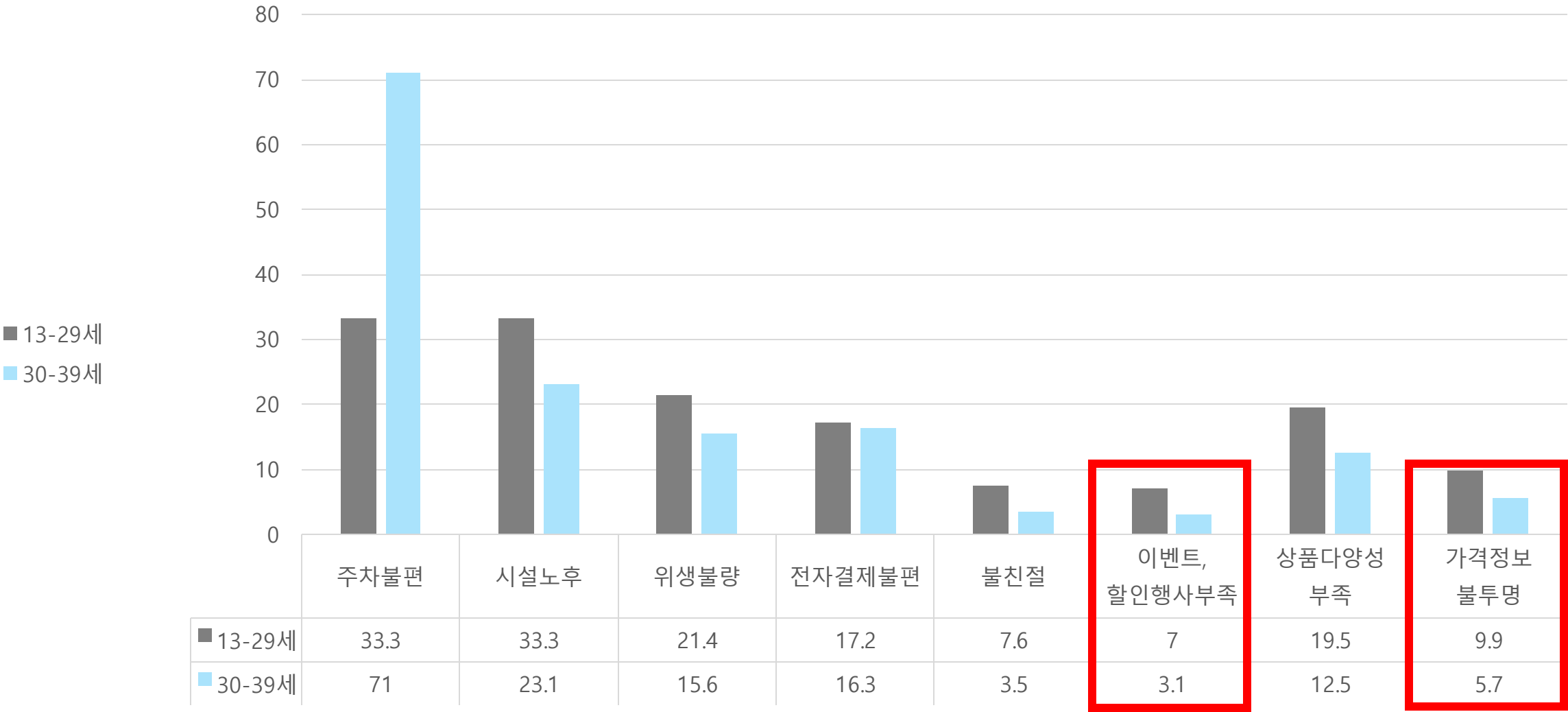
2019 재래시장 이용 여부 및 횟수



출처 : 서울특별시 은평구, 「은평구사회조사」, 2019

전통시장 이용 현황

전통시장 이용 불편 사항과 이용하지 않는 이유



출처 : 서울특별시 은평구, 「은평구사회조사」, 2019

2030세대 유입 아이디어



이벤트 및 할인행사 부족

AI 포인트 자동 적립

Google vision API를 이용 영수증을 인식하여
시장 점포가 맞을 경우 자동 포인트 적립

가격정보 불투명


전통시장 · 인근 마트 가격 비교

마트 시세(인근 여러 마트 가격의 중간값)와
시장 시세의 차이 제공



활용데이터 | 서울시 생필품 농수축산물 가격 정보
<http://data.seoul.go.kr/dataList/OA-1170/S/1/datasetView.do>

2030세대 유입 아이디어



상점 자체 홍보 서비스 구축

AI 해시태그 뉴스피드

Google vision API를 이용해 상품을 인식하고
상품과 관련한 해시태그를 생성해 피드에 업데이트

현재 내 위치에서 가까운 시장 안내

시장 위치 안내 시스템

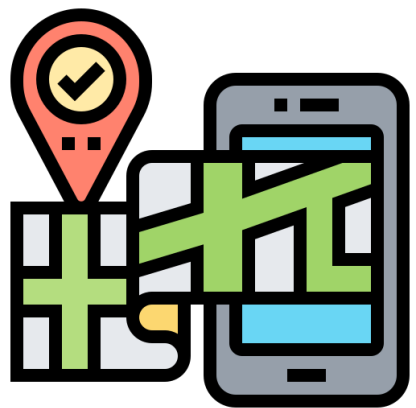
Google map API를 이용해 현재 나의 위치와
인근 시장의 위치를 지도상에 표시



활용데이터 | 서울시 전통시장 현황

<http://data.seoul.go.kr/dataList/OA-1176/S/1/datasetView.do>

2030세대 유입 아이디어



시장 상가 배치도 제공

한 눈에 보이는 상가 위치

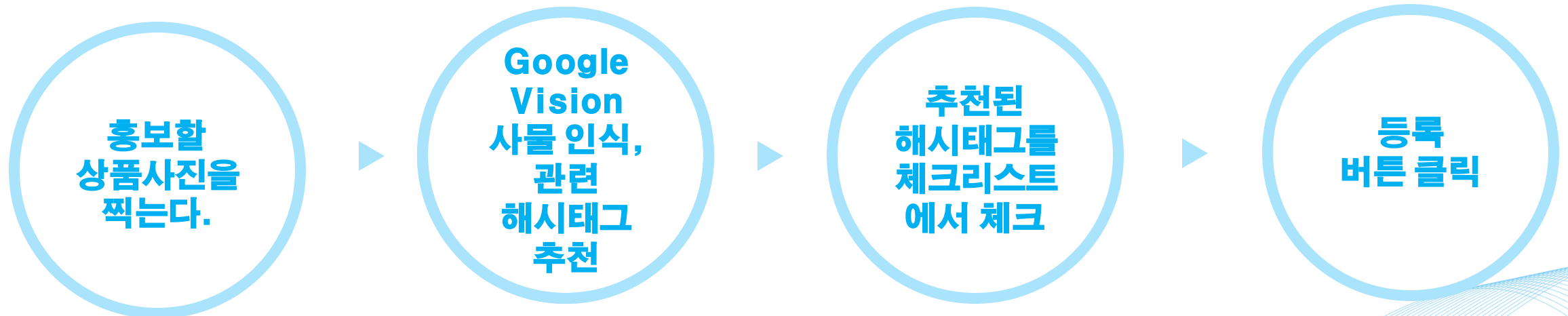
상호명과 대표상품 아이콘으로
구성한 배치도 제공

AI 기능 실행 방법

AI 포인트 자동 적립



AI 해시태그 뉴스피드



어플 화면 구성

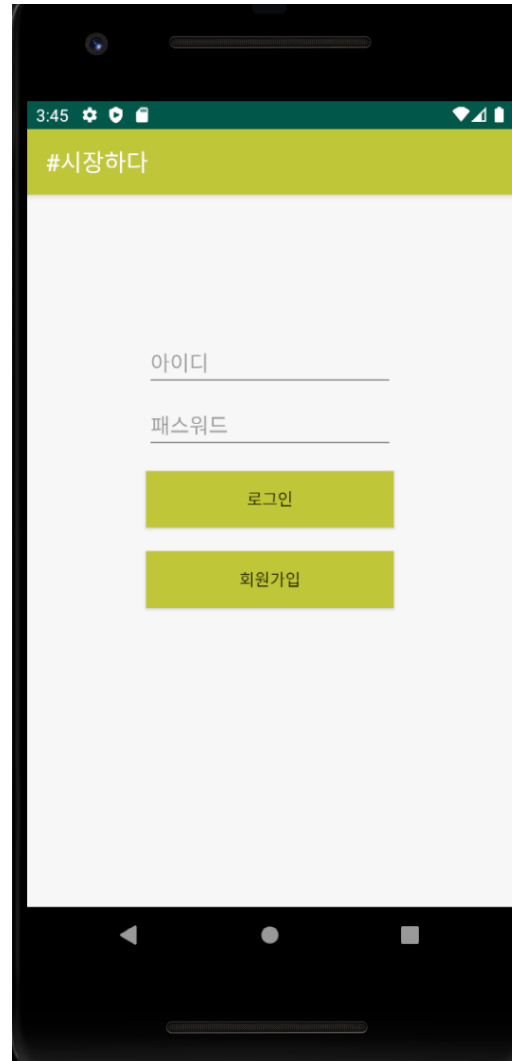


순서	화면명	설명
01	시작화면	로딩 완료 전 보여지는 화면
02	로그인 화면	아이디/비밀번호 입력하는 화면 (회원가입시 상인/소비자 구별)
03	지도 내 위치 화면	지도 상에서 내 위치/시장 위치를 마커로 보여주는 화면
04	시장 배치도 화면	시장 상가 배치도를 한 눈에 보여주는 화면
05	가격비교 화면	상품 가격 비교 리스트를 확인할 수 있는 화면
06	뉴스 피드 화면	업데이트 되는 피드와 상인이 자신이 홍보하고자 하는 상품을 피드에 등록할 수 있는 화면
07	포인트 적립 화면	영수증으로 포인트를 등록하는 화면



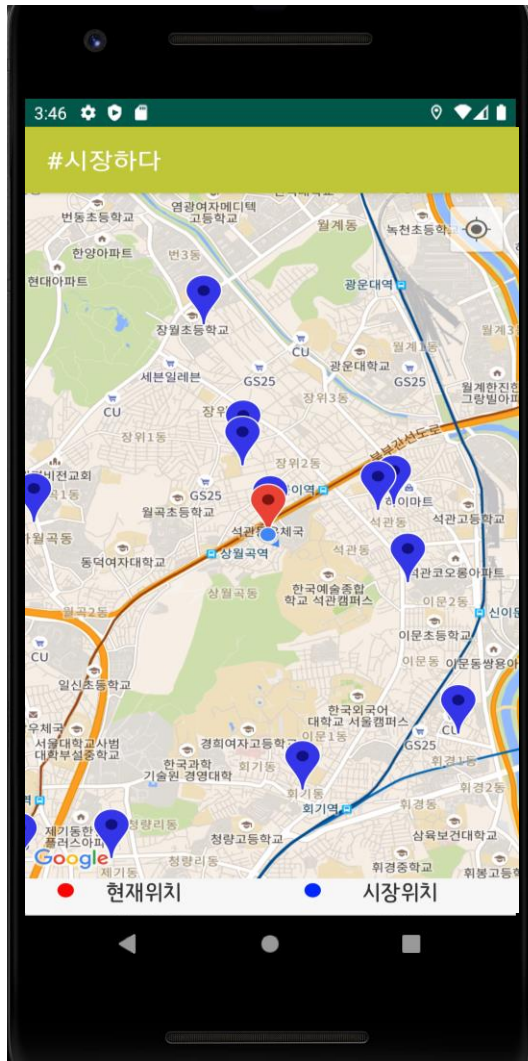
1. 시작화면

로딩 완료 전까지
보여지는 화면



2. 로그인 화면

아이디, 비밀번호를
입력하는 화면



3.지도 내 위치

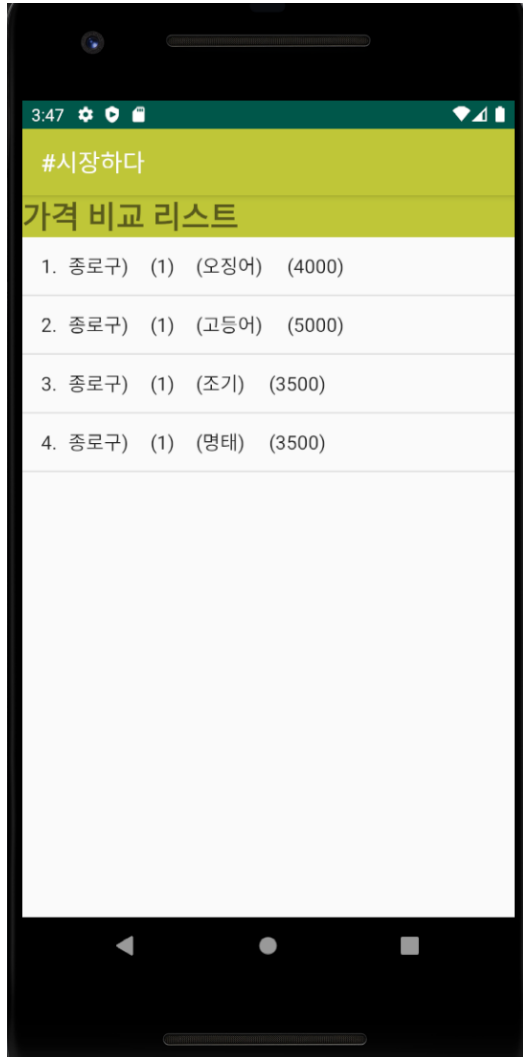
나의 위치와
주변 시장을
마크로
보여주는 화면



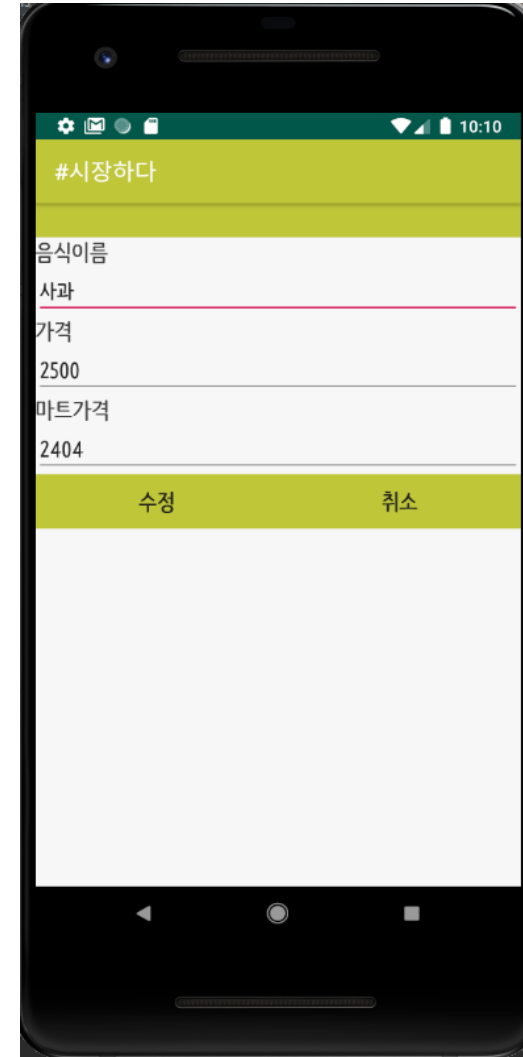
4.상가 배치도

상가 위치를
표시하는
화면

5. 가격비교 리스트

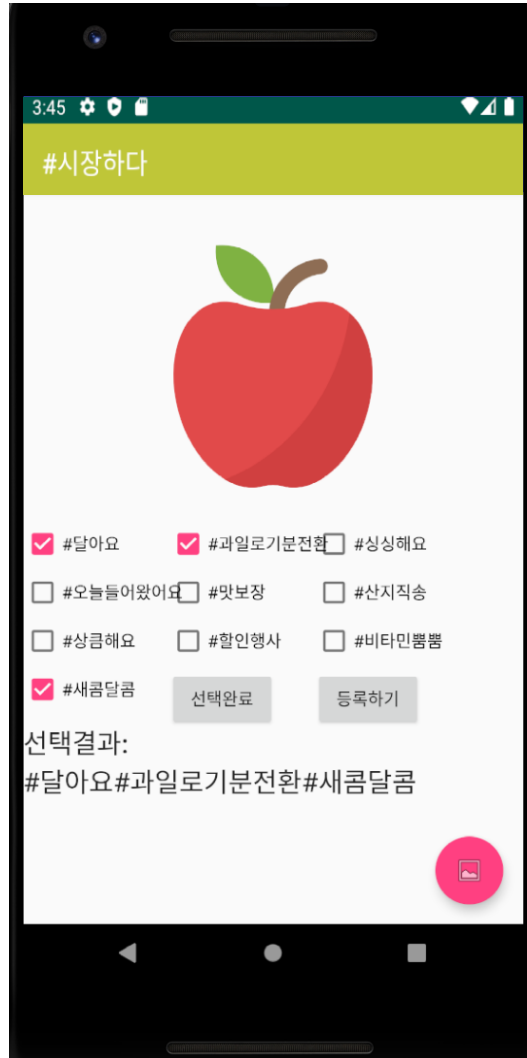


**상품의 가격을
보여주는 화면**

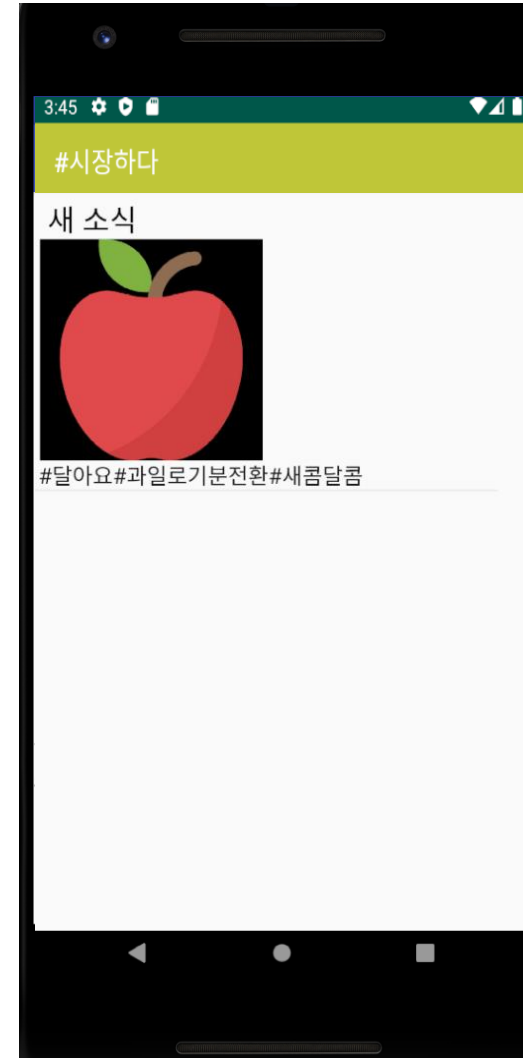


**상점의 판매가와
인근 마트의
판매가 비교를
보여주는 화면**

6.뉴스 피드

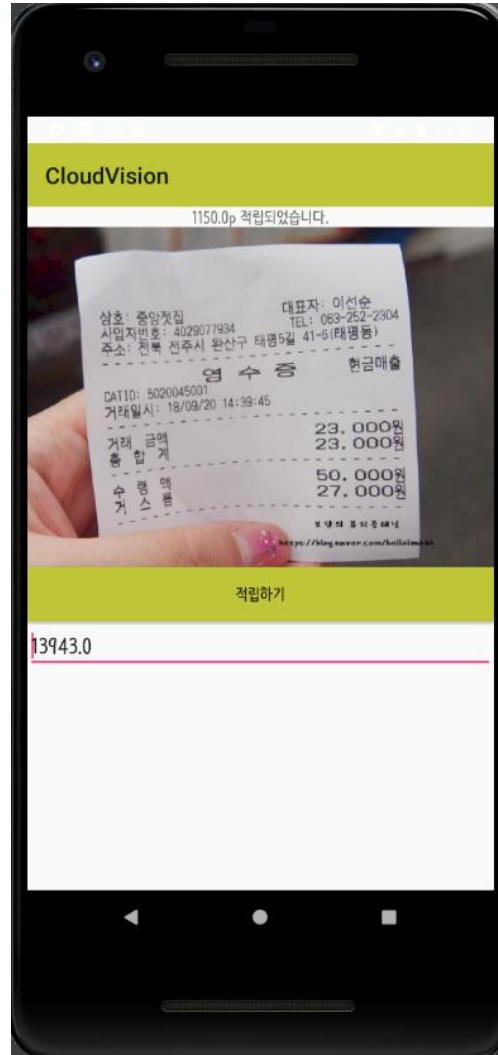


**추천 해시태그와
사진을 등록해
홍보 포스트를
작성하는 화면**



**등록한 피드를
보여주는 화면**

7.포인트 적립



**시장에서 구매한
영수증 사진을
인식해 포인트를
적립하는 화면**

결론 및 마무리

**평소 시장에 관심을 갖지 않는 이상
찾기 어려운 정보들을 모아두고
어플 이용 고객들을 대상으로 혜택을 마련해
이용률 증가 및 시장 상권 활성화**



THANK YOU

감사합니다