

Fecha actual

12/05/2025

Informe diario de ventas

Presupuesto

\$ 228.127.831

Total Venta

\$ 10.239.411

Presupuesto Unidades

14.912

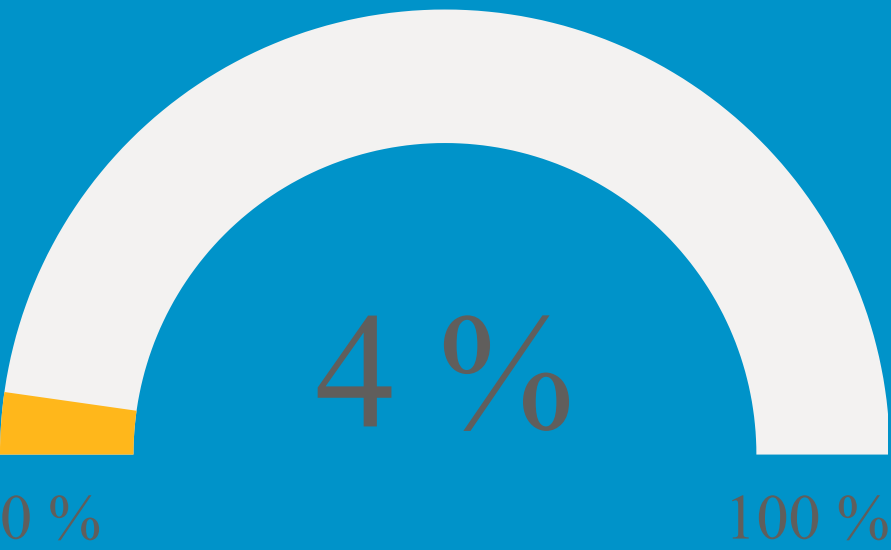
Total Unidades

740

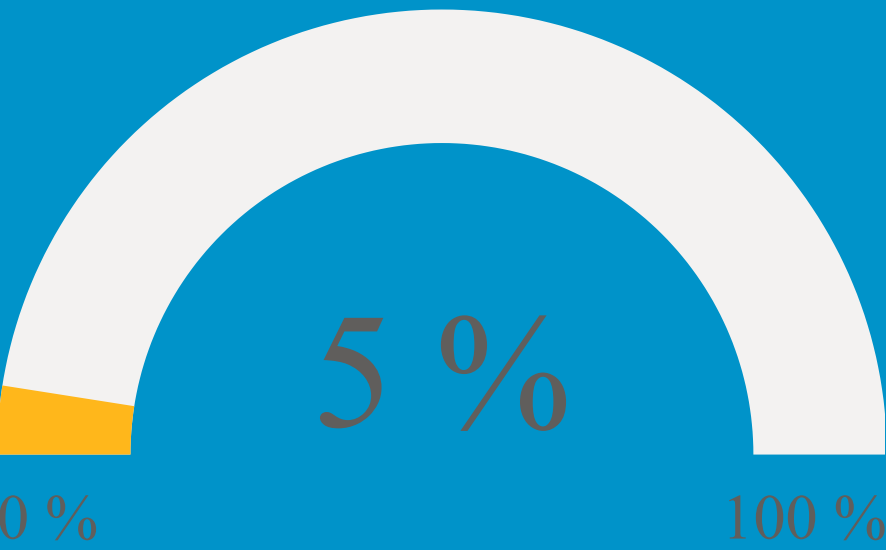
Top Product

BOLSA PAPEL 30X34

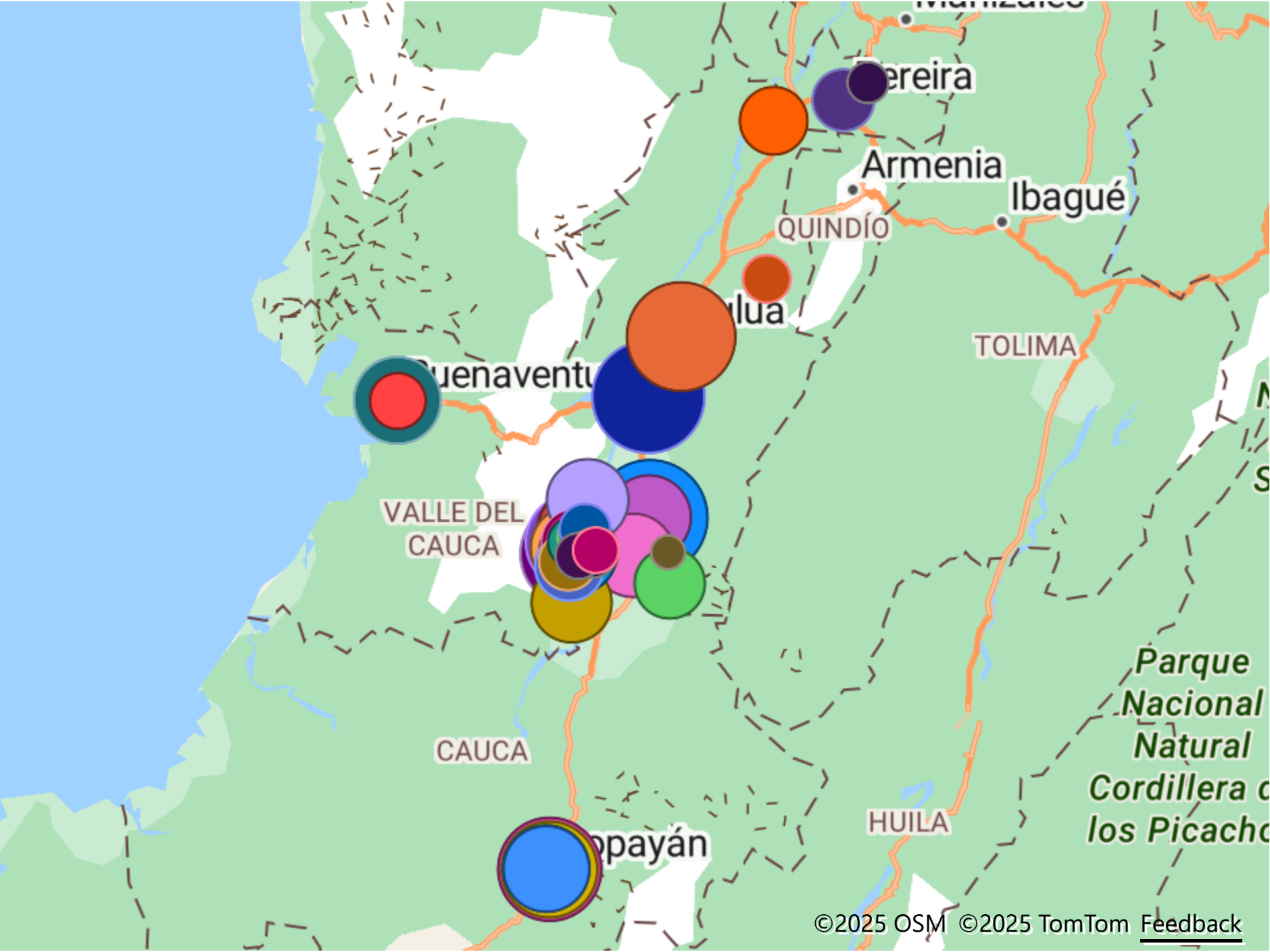
Porcentaje de ejecución venta



Porcentaje de ejecución unidades



Ventas por tienda



TIENDA	PPTO	VTA	%EJEC_VTA	PPTO_UND	UND	%EJEC_UND
TULUA 1	\$ 2.388.514	\$ 740.551	31,00 %	194	44,00	25,78 %
CENTROMODA	\$ 1.898.318	\$ 529.495	27,89 %	437	26,00	7,32 %
MARROS	\$ 2.933.005	\$ 505.000	17,22 %	398	29,00	12,58 %
PASOANCHO	\$ 5.231.961	\$ 697.228	13,33 %	393	29,00	9,16 %
PALMITEX	\$ 6.592.527	\$ 872.355	13,23 %	561	51,00	11,59 %
BUGA	\$ 6.794.717	\$ 814.537	11,99 %	496	39,00	10,69 %
BVTURA 3	\$ 2.582.986	\$ 283.109	10,96 %	178	11,00	12,95 %
FLORESTA	\$ 3.426.563	\$ 361.175	10,54 %	269	19,00	11,53 %
ROPAR	\$ 3.857.318	\$ 373.024	9,67 %	648	23,00	3,71 %
CANDELARIA	\$ 3.533.665	\$ 325.293	9,21 %	268	17,00	7,09 %
CARTAGO	\$ 1.689.879	\$ 150.588	8,91 %	195	4,00	3,07 %
CENTRO 3	\$ 1.177.852	\$ 104.747	8,89 %	247	9,00	7,28 %
PALMIRA 3	\$ 3.939.551	\$ 327.228	8,31 %	345	14,00	5,51 %
Total	\$ 228.127.831	\$ 10.239.411	4,49 %	14.912	567,00	4,96 %

ZONA	PPTO	VTA	%EJEC_VTA	PPTO_UND	UND	%EJEC_UND
ZONA 3	\$ 49.459.201	\$ 3.639.847	7,36 %	3.517	233,00	6,63 %
ZONA 2	\$ 80.039.784	\$ 2.980.667	3,72 %	4.260	210,00	4,93 %
ZONA 1	\$ 75.361.211	\$ 2.996.512	3,98 %	5.595	236,00	4,22 %
ZONA 4	\$ 23.267.634	\$ 622.385	2,67 %	1.540	61,00	3,96 %
Total	\$ 228.127.831	\$ 10.239.411	4,49 %	14.912	740,00	4,96 %