







별첨 #1

일정별 동선 안내(세미나실 및 만찬장소)

연번	현장 사진	안내(특이) 사항	일정
1		<p>■ 포레스트 클럽* 주차장 지하2층(B2), 1일차 행사 관련 워크숍 행사장('스페이스C') 접근용이</p>	1일차
		* 포레스트 리솜 (세미나 실 위치)	
2		■ 1번 사진 출입구 진입 후 전경	1일차
3		<p>■ 1번 사진 출입구 진출 후 엘리베이터 이용 ⇒ 해당사진과 같은 안내문구 표지판 여부 확인 후 3층 이동</p>	1일차






연번	현장 사진	안내(특이) 사항	일정
4		<ul style="list-style-type: none"> ■ '프론트, 해브나인스파' 안내표지판이 설치되지 않은 출입구 사용할 것을 추천 ☞ 2번 항목 출입구(안내표지판 없음)로 진출하여 엘리베이터 이용시 워크숍 장소이동 수월 ※ 해당사진 출입구로 진출시 행사장소 진입경로 복잡 	1일차
5		<ul style="list-style-type: none"> ■ '프론트, 해브나인스파' 안내표지판 확대 ※ 위 표지판으로 진입 	1일차
6		<ul style="list-style-type: none"> ■ 추천 엘리베이터용시 3층 전경 	
7		<ul style="list-style-type: none"> ■ 위 전경사진에서 좌측 방향 진행시 전경 	1,2 일차 동일
8		<ul style="list-style-type: none"> ■ 위 전경사진 복도 끝 세미나실 안내표지판 	

연번	현장 사진	안내(특이) 사항	일정	
9		<ul style="list-style-type: none">■ 세미나실 위치- 좌측 스튜디오C : 1,2일차- 우측 스페이스C : 2일차 (분임별 토의)	1,2 일차 동일	
10		<ul style="list-style-type: none">■ 복도 끝 계단 이용,■ 세미나실 앞 전경		
11				

■ 워크숍 종료(18시) 후
2층 로비(포레스트 리움) 경유 ⇒ 숙박장소(레스트리 리움) 이동



연번	현장 사진	안내(특이) 사항	일정
12			
13	 	<p>■ 숙박 룸</p> <ul style="list-style-type: none"> - 레스트리 리솜 숙박 - 방 배정(지역별 랜덤) - 배정호수는 명찰 뒷면 표기 - 해당 룸키는 1일차 세미나 종료 후 세미나실 앞 데스크에서 배포 <p>※ 3인 1실 배정에 따라 룸key 2개를 룸 배정 인원 2인에게 임의배포, 각 호실별 배정인 상호 연락처 공유 必</p>	1~2 일차
14	 		
	욕실(싱글 및 더블룸 각 1개씩 2개소)		

연번	현장 사진	안내(특이) 사항	일정
15			1일차
16		<ul style="list-style-type: none"> ■ 1일차 만찬장소 - 몬도키텔 (레스트리 리솜 B2층, 숙박동 위치) 	
17			
18			2일차
19		<ul style="list-style-type: none"> ■ 2일차 아침식사 장소 - 선데이브리즈 (포레스트 리솜 2층, 세미나동 위치) 	

연번	현장 사진	안내(특이) 사항	일정
----	-------	-----------	----

- 2일차 숙박시설에서 포레스트 리솜 세미나실로 이동
- 세미나실 이동 전 각 배정호실 퇴실, 각 휴대물품 등 반드시 회수.



20		<p>■ 2일차 세미나</p> <ul style="list-style-type: none"> - 좌측 스튜디오C : 2일차 분임토의 - 우측 스페이스C 	2일차
----	--	---	-----