

요구사항 확인

# 차례

- 1. 페르소나
  - 1-1. 페르소나 1
  - 1-2. 페르소나 2
- 2. 요구사항 분석
- 3. 정보구조도
- 4. 와이어프레임
  - 4-1. 와이어프레임 (모바일1,2)
  - 4-2. 와이어프레임 (테블릿)
  - 4-3. 와이어프레임 (데스크탑)

# 1-1. 페르소나 1

- 이름 : 김인사
- 나이 : 49세
- 성별 : 남성
- 직업 : 00회사 웹개발부 인사과장
- 포트폴리오 이용목적 : 채용
- 포트폴리오 요구사항 : 가독성이 떨어지는 그래픽과 디자인은 지양함, 최신 트렌드에 맞춰 반응형을 활용하여 웹을 구성할 것



## 1-2. 페르소나 2

- 이름 : 최그림
- 나이 : 42세
- 성별 : 여성
- 직업 : 00회사 디자인부 인사과장
- 포트폴리오 이용목적 : 채용
- 포트폴리오 요구사항 : 포트폴리오 제작시에 본인의 기술을 최대한 활용하고 포트폴리오에 포함 될 작업물(프로젝트)에 대한 제작목적과 기간을 기재할 것



## 2. 요구사항 분석

- 1. 가독성이 떨어지지 않도록 웹을 구성할 것
- 2. 반응형을 활용하여 데스크탑 뿐만 아니라 모바일과 테블릿용 디자인을 구상하고 와이어프레임을 제작할 것
- 3. 사용할 수 있는 모든 스킬을 활용하여 제작할 것
- 4. 포트폴리오에 포함 될 작업물에 대한 제작목적과 기간을 기재할 것



### 3. 정보구조도



# 4-1. 와이어프레임 (모바일 1)

로고 : 처음으로 이동 기능 포함



네비게이션 : 모바일에서 햄버거 버튼으로 단축형으로 구현, 클릭(터치)시에 카테고리로 이동할 수 있는 목록을 포함하고 있는 창이 우측에서 등장한다

인트로 : 배경이미지 및 애니메이션 활용, 환영인사

소개, 이력

스킬 : 스킬소개 및 애니메이션 또는 CSS활용 시각효과 추가


제작목적, 제작기간에 대한 설명 및 링크를 통한 작업물 바로가기 기능

작업물에 대한 이미지와 설명

연락처(sns), E-mail, 저작권

모바일, 테블릿, 데스크탑 공통으로 헤드는 포지션 fixed를 사용하여 스크롤과 관계없이 항상 고정된다

## 4-1. 와이어프레임 (모바일 2)



네비게이션 인터페이스

햄버거 버튼 클릭(터치)시 우측에서 등장하는 네비게이션


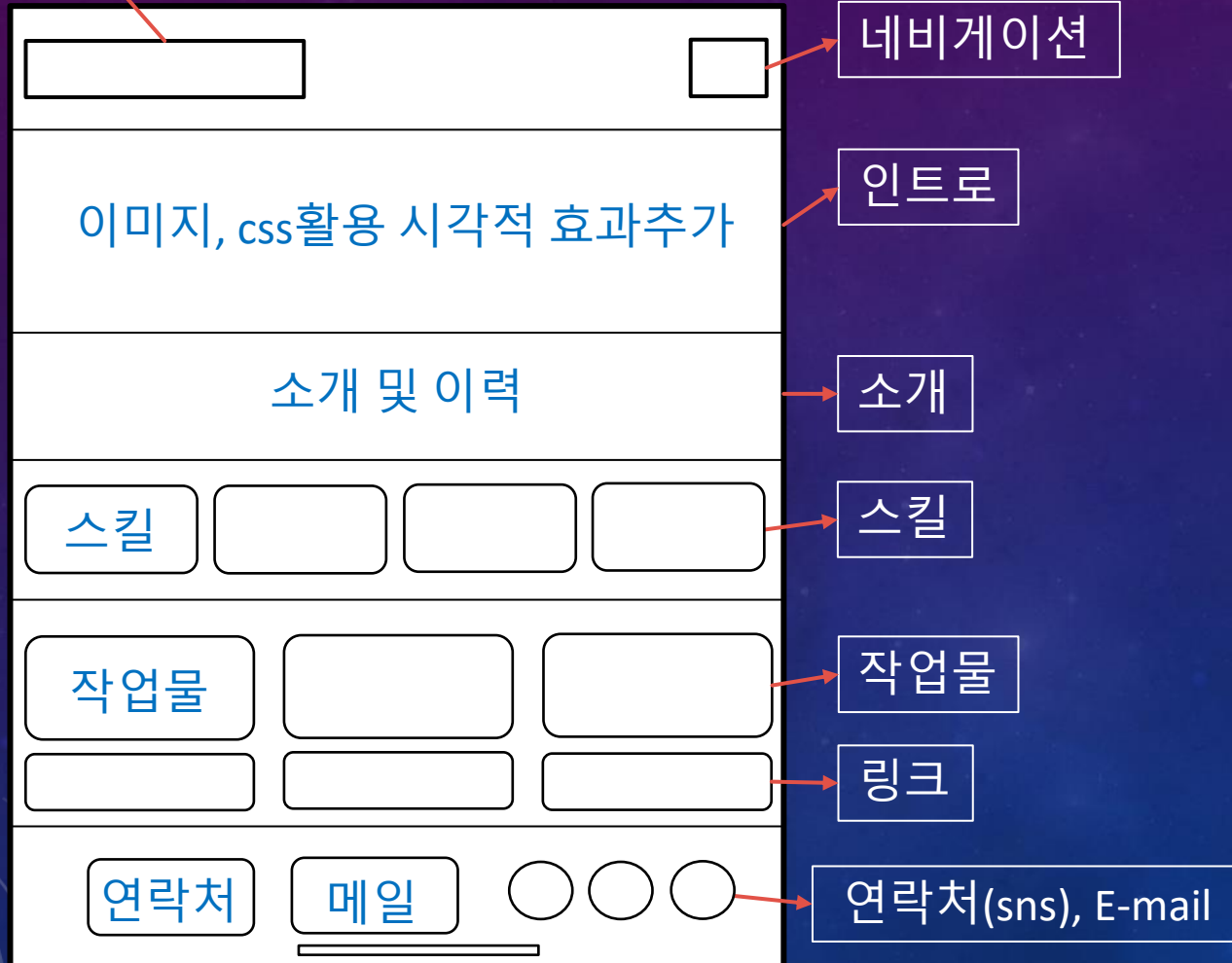
인트로, 소개, 스킬, 프로젝트, 연락처의 카테고리를 지니고 있으며 해당페이지로 이동하는 기능을 가지고 있다



## 4-2. 와이어프레임 (테블릿)

로고

네비게이션 인터페이스



## 4-3. 와이어프레임 (데스크탑)

