

레시피의 전설:요리사의 여정

한예린

개요

이 게임은 요리에 대한 열정이 가득한 요리사가 최고의 요리사가 되기 위한 꿈을 이루기 위하여 각지에 흩어진 레시피를 몬스터들과의 전투를 통하여 수집하고 마지막 레시피를 완성하여 요리계의 전설이 되는 과정을 그립니다.

요리는 어려운 것이 아니며 각각의 요리에는 알맞은 재료가 있습니다.

게임 스토리

여정의 주인공은 요리에 대한 열정과 도전 정신이 가득한 요리사입니다. 그는 자신의 꿈을 이루기 위해 세계 각지에 흩어진 모든 레시피와 마지막 레시피를 수집하여 전설의 요리사가 되기를 결심합니다.

각각의 레시피는 요리사들이 지키고 있는 비밀에 의해 보호되고 있습니다. 주인공은 다양한 대륙을 여행하며, NPC 들을 통하여 새로운 요리를 배우고 레시피를 배우게 되거나 몬스터들을 처치하여 새로운 레시피를 해금, 완성합니다.

악당들은 요리의 힘을 이용해 세계를 지배하기 위하여 몬스터들을 비밀리에 길들이고 있었습니다. 그들의 요리를 먹고 더욱 난폭해진 몬스터들을 처치하고 악당들의 존재와 목적을 알게 됩니다.

모든 레시피를 모으게 된 주인공은 마지막 레시피가 숨겨져 있을 지도 모른다는 마을의 단서를 얻고 그 마을로 이동을 하게 됩니다.

그 마을에 도착한 주인공은 마지막 레시피를 얻을 자격을 증명하기 위하여 마을 사람들로부터 다양한 시험과 교육을 받게 되었습니다.

요리의 힘을 이용해 세계를 지배하려는 악당들이 몬스터들을 이끌고 그 마을을 찾아오게 됩니다. 주인공은 악당들의 음모를 막기 위해 나섭니다. 그리고 결정적인 순간, 주인공은 마지막 레시피를 완성하며 악당들의 계획을 무너뜨립니다.

그 결과로 세계는 요리의 힘으로 평화롭게 되돌아오고, 주인공은 세계적인 요리사로서의 이름을 영원히 남기게 됩니다. 그의 이야기는 전설로 기억되며, 세계는 요리와 음식을 통해 새로운 풍요로운 시대를 맞이하게 됩니다.

양식

장르 : 오픈월드 액션 어드벤처

시점 : 3 인칭 시점

지원 플랫폼 : 콘솔 및 PC

타겟층/시장층

아케이드 게임에 흥미를 가지고 있거나 요리게임에 흥미를 가지고 있는 유저층을 타겟으로 합니다.

사용키

	콘솔	PC
이동	왼쪽 L 스틱	WASD 키를 이용한다
공격	A 키를 누른다	마우스 왼쪽을 누른다
달리기	B 키를 누른다	Shift 키를 누른다
점프	X 키를 누른다	스페이스를 누른다
방어	ZL 키를 누른다	마우스 오른쪽을 누른다

게임 소개

게임 시작시 3 가지 특성을 고를 수가 있습니다. 각 특성별로 공격 스킬과 채집 수집항목이 다르며 시작 마을이 달라지며 조우하는 몬스터의 특성도 다릅니다.

일정 레벨이 오르기 전까지는 상점에서 판매하는 계란이나 가공된 육류를 사용하여 계란후라이나 스테이크 굽기와 같은 기본적인 요리를 배우게 됩니다.

※게임 내 계절은 따로 없습니다. 지역별로 다른 기후를 가지고 있습니다.

기본 게임 설정

1. 밭 가꾸기

집 뒷편이나 앞 마당의 밭에서 농작물을 재배하여 요리를 만듭니다. 농장에서 동물들을 키워 필요한 재료를 얻을 수 있습니다.

산에서 내려와 밭을 어지럽히거나 키우는 동물들을 잡아먹는 몬스터들이 나타납니다.

산속을 돌아다니며 몬스터들을 해치우거나 NPC 의 의뢰를 수락하여 몬스터를 처치합니다.

2. 낚시 및 잠수

배를 타고 나가 낚시 스폿에서 물고기를 낚을 수 있습니다. 일정 확률로 물고기가 아니라 몬스터가 잡히기도 합니다. 몬스터가 잡힐 시에는 좁은 배 안에서 전투가 이루어 집니다. 물 속에 잠수하여 작살로 물고기를 잡거나 몬스터들을 해치울 수 있습니다. 물과 특화된 종족은 타 종족에 비하여 물속에서 오래 호흡할 수 있습니다.

배는 게임내 돈을 사용하여 업그레이드가 가능합니다.

● 낚시

콘솔	PC
진동이 올시 타이밍을 맞춰 B 키를 누른다	원에 맞춰 마우스 왼쪽을 누른다

● 잠수






콘솔	PC
바다에 들어가서 Y 키를 누른다	바다에 들어가서 Q 버튼을 누른다
채집물은 A 키로 바닥과 분리하고 B 키로 수집한다	채집물은 마우스 왼쪽으로 바닥과 분리하고 스페이스바로 수집한다

3. 재료손질


콘솔	PC
타이밍에 맞춰 A 키를 입력한다	타이밍에 맞춰 마우스 왼쪽 클릭한다

4. 굽기/볶기

콘솔	PC
조이스틱을 위아래로 흔든다	마우스 왼쪽 클릭한다
A 키를 누른다	

<p>주사위 스테이크를 구워라</p>  <p>모든 면을 굽자!</p> <p>다 구워지면 징, 진동할 거야!</p>	<p>조작 방법</p> <p>새로 읽기</p> <p>프라이팬을 흔든다</p>  <p>준비 OK?  </p> 	
--	--	--

5. 삶기/찌기/무치기

콘솔	PC
<p>조이스틱을 방향키를 원을 돌린다</p> <p>A 키를 꾹 누른다</p>	<p>마우스 왼쪽을 누른다</p>
	

6. 훈연하기

7. 데치기

8. 튀기기

9. 생선 손질 및 회뜨기

콘솔	PC
타이밍에 맞춰 A 키를 누른다	타이밍에 맞춰 마우스 왼쪽을 누른 상태로 움직인다

간단한 튜토리얼 종료 후

채소류 요리	직접 재배한 야채들을 활용하여 요리합니다.
해산물 요리	배를 타고 나가 낚시를 하거나 잠수 등을 활용하여 바다의 자원을 모아 요리합니다.
육류 요리	산과 들판을 돌아다니며 몬스터를 해치우고 재료를 채집하여 요리합니다.

- 특성이 다른 재료들은 상점에서 구매할 수 있습니다.
- 필드를 돌아다니며 채집과 수집이 이루어지며 몬스터와 조우하여 몬스터를 쓰러트리면 일정 확률로 아이템을 얻을 수 있습니다.
- 아이템 내용으로는 요리 재료나 레시피 조각, 경험치와 게임 내 돈입니다. 레시피 조각을 다 모으면 하나의 레시피가 완성이 됩니다.
- 각 특성에 따라 수집할 수 있는 레시피 종류는 달라집니다.

각 특성별 시작 지점

채소 요리	대륙 한가운데 평평하고 농사짓기 알맞은 지형에 지어진 마을
육류 요리	산기슭근처에 있는 마을
해산물 요리	바다와 맞닿아 있는 마을

각 특성별 캐릭터의 성격

채소 요리	거친 외모와는 다르게 느긋한 성격을 가지고 있습니다
육류 요리	거친 외모를 가지고 있고 말수가 적습니다
해산물 요리	구릿빛 피부를 가지고 있고 성격이 쾌활합니다

각 특성별 일정 레벨이 되면 새로운 스킬이 해방됩니다.

채소 요리 - 방어구로 방어시 일정 확률로 몬스터의 공격 속도가 줄어듭니다.

육류 요리 - 방어구로 방어시 일정 확률로 몬스터에게 불을 내뿜을 수 있습니다.

해산물 요리 - 방어구로 방어시 일정 확률로 몬스터가 잠시 기절합니다.