

기업 종합 보고서

- 기업명 : (주)대진팩
- 사업자번호 : 550-81-02837
- 대표자 : 곽성대



기업개요

기업명	(주)대진팩	영문기업명	Daejinpack Co., Ltd.
사업자번호	550-81-02837	법인(주민)번호	134211-0278641
대표자명	곽성대	상시 종업원수 (연구소 소속 제외)	8명
설립형태	신규설립(개업)	설립년월	2023-03-16
기업유형	일반법인	기업규모	소기업
전화번호		팩스번호	
홈페이지		이메일	
결산월	12월	기업공개일자	
주소	(12814) 경기 광주시 도척면 국사봉로 185-5, 3동 (진우리)		
표준산업분류(10차)	(C17909) 그 외 기타 종이 및 판지 제품 제조업		
표준산업분류(11차)	(C17909) 그 외 기타 종이 및 판지 제품 제조업		
주요제품(상품)			
무역업허가번호		소속그룹	
주채권기관	기업은행	당좌거래은행	
휴폐업정보	부가가치세 일반과세자 (조회일자: 2025-07-24)	법인등기정보	정상 (조회일자: 2025-05-16)

기업신용등급

EW2.0 등급

CREVIEW

최근 1년



평가일자: 2025-05-19
결산일자: 2024-12-31



기준일자: 2025-07-28

평가된 내역이 없습니다.
CREVIEW 평가에 참여해주세요.

신용정보

단기연체정보(신용정보원) 해당사항없음	신용도판단정보 해당사항없음	공공정보 해당사항없음	상거래연체정보 해당사항없음	당좌거래정지 발생이력 해당사항없음
휴폐업정보 부가가치세 일반과세자 2025-07-24	법인등기정보 정상 2025-05-16	회생절차/워크아웃정보 해당사항없음	행정처분정보 해당사항없음	당좌개설/카드발급 정보 3건 2025-06-10

MY 재무 Data

재무상태표

단위 : 백만원

손익계산서

단위 : 백만원

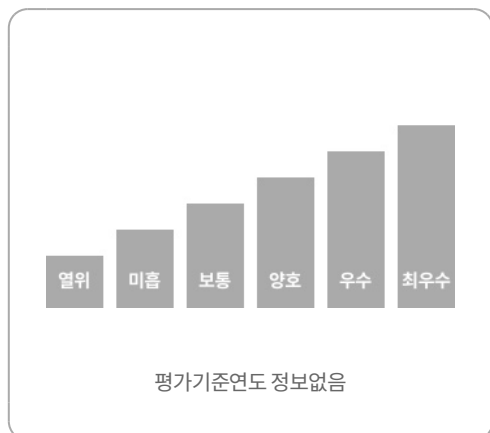
구분	2023-12-31	2024-12-31
유동자산(*)	686	1,214
비유동자산(*)	239	1,061
유동부채(*)	702	884
비유동부채(*)	100	1,170
자본(*)	124	220

구분	2023-12-31	2024-12-31
매출액(*)	1,209	2,365
매출원가(*)	1,040	2,042
판매비와관리비(*)	85	181
영업외수익(*)	0	0
영업외비용(*)	2	36

① 한국채택국제회계기준(K-IFRS) 도입기업의 재무제표는 일반기업회계기준으로 전환된 값이며 K-IFRS 원본 재무제표는 "기업재무"를 참조하시기 바랍니다.

기술력

기업인증 · 산업재산권 현황



주요 주주

조회된 자료가 없습니다.

관계회사

조회된 자료가 없습니다.

주요 구매처

조회된 자료가 없습니다.

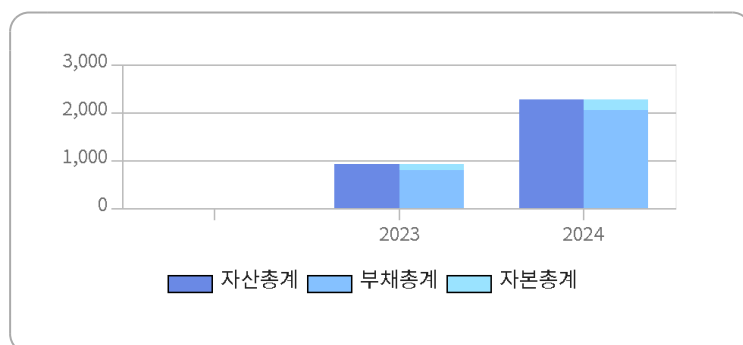
주요 판매처

조회된 자료가 없습니다.

요약 재무상태표

단위 : 백만원

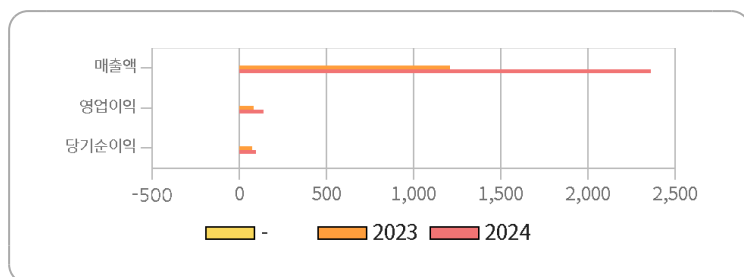
구분	-	2023	2024
자산총계	-	927	2,276
부채총계	-	802	2,056
자본금	-	50	50
자본총계	-	124	221



요약 손익계산서

단위: 백만원

구분	-	2023	2024
매출액	-	1,210	2,365
영업이익	-	83	141
당기순이익	-	74	96

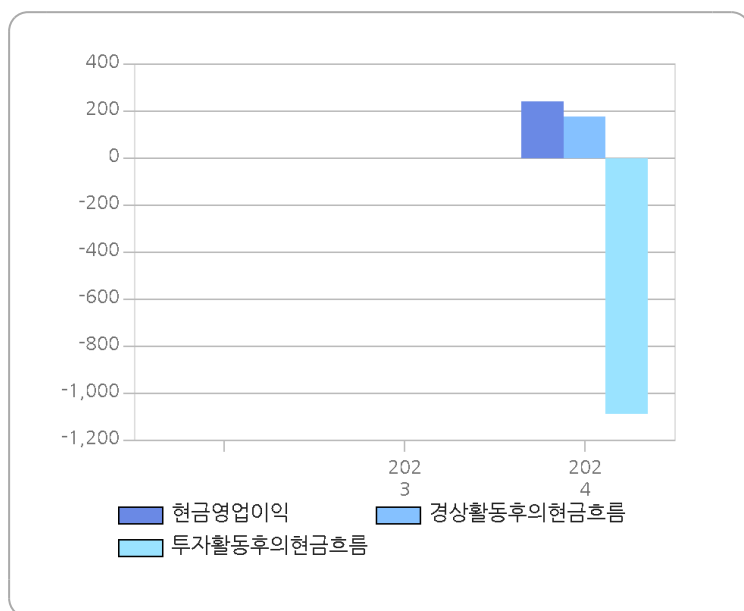


요약 현금흐름분석

단위: 백만원

기준일자: 2024-12-31

구분	-	2023	2024
현금영업이익	-	-	241
경상활동후의현금흐름	-	-	177
투자활동후의현금흐름	-	-	-1,088
현금흐름등급		NR	CR4



요약 재무비율

단위 : %

성장성	-	-	2024
총자산증가율	-	-	145.66
매출액증가율	-	-	95.54
순이익증가율	-	-	29.67

수익성	-	-	2024
영업이익률	-	-	5.95
ROE	-	-	55.85
ROIC	-	-	14.74

안정성	-	-	2024
부채비율	-	-	932.07
이자보상배수(배)	-	-	3.87
차입금의존도	-	-	51.43

활동성	-	-	2024
매출채권회전율(회)	-	-	5.15
재고자산회전율(회)	-	-	7.11
총자본회전율(회)	-	-	1.48

① 한국채택국제회계기준(K-IFRS) 도입기업의 재무제표는 일반기업회계기준으로 전환된 값이며 K-IFRS 원본 재무제표는 "기업재무"를 참조하시기 바랍니다.

연혁

연혁일자	내용
2023-03-16	법인설립 [상호 : 대진팩, 대표자 : 곽성대, 50백만원, 주소 : 경기 광주시 도척면 진우리 831-29번지 3동]

사업목적

내용
1. 포장재 제조 및 도소매업
1. 포장재 임가공업
1. 그라비아 인쇄업
1. 포장재 관련 전자상거래업
1. 포장재 관련 수출.입업
1. 부동산 임대 및 판매업
1. 위 각호에 관련된 부대사업 일체

종합의견

조회된 자료가 없습니다.

인적사항

성명 / 직위	곽성대/대표이사	생년월일 / 성별	1970-08-19 / 남성
거주지			
주소지	(15871) 경기 군포시 용호1로2번안길		
상훈		경영실권자와의 관계	기타
출신학교		자격증	

주요경력사항

기간	근무기업	근무업종	최종직위	담당업무
----	------	------	------	------

조회된 자료가 없습니다.

경영진현황

기준일자 : 2025-05-16

구분	성명	등기여부	직위	담당업무	근속년수	경영실권자와의 관계	주식소유현황	
							주식	스톡옵션
대표이사및사원	곽성대	등기	대표이사			기타		
사내이사	정윤진	등기	사내이사			기타		

주요주주현황

단위: 주, %

주주명	구분	소유주식수			지분율			경영실권자와 의 관계	회사와의 관계
		보통주	우선주	합계	보통주	우선주	합계		

조회된 자료가 없습니다.

관계회사현황

단위: 백만원, %

기업명	사업내용	관계내용	지분율	결산년도	자본금	자산총계	매출액	순이익
-----	------	------	-----	------	-----	------	-----	-----

조회된 자료가 없습니다.

사업장 현황

사업장 현황

번호	구분	사업자번호	사업장명	주생산물	주소	전화번호
1	본사	550-81-02837	대진팩		경기 광주시 도척면 진우리 831-29번지 3동	

사업장 세부현황

구분	본사	사업장명	대진팩
사업자번호	550-81-02837	주사업장여부	주사업장
소유자		소유주와의 관계	
자가소유 여부	비소유	실제가동 여부	
주생산물			
주소	(12814) 경기 광주시 도척면 국사봉로 185-5, 3동 (진우리)		
전화번호		팩스번호	
입지조건		산업단지명	도척면
대지		건물	
임차보증금규모		월세금액규모	
권리침해여부		담보제공여부	담보비제공



거래처현황

구매처현황

단위: 백만원, %

기업명	사업자번호	대표자명	거래비중	결산년도	자본금	자산총계	매출액	순이익
-----	-------	------	------	------	-----	------	-----	-----

조회된 자료가 없습니다.

판매처현황

단위: 백만원, %

기업명	사업자번호	대표자명	거래비중	결산년도	자본금	자산총계	매출액	순이익
-----	-------	------	------	------	-----	------	-----	-----

조회된 자료가 없습니다.

매출구성

단위: %

사업부문	주요제품(품목)	매출액구성비(%)
------	----------	-----------

조회된 자료가 없습니다.

업계순위

상위/하위 기업 및 조회기업 순위

기준년도 : 2023 단위 : 백만원

순위	기업명	매출액	결산월	사업자번호	대표자명
662위	(주)미래이앤씨	1,251	12월	312-86-45919	권준혁
663위	(주)삼보지관	1,246	12월	409-81-91288	박건태
664위	수정과수산업	1,229	12월	143-01-73582	허강현
665위	(주)케어	1,225	12월	136-81-32417	최선희
666위	엘케이테크(주)	1,225	12월	607-86-03476	이재유
667위	(주)대진팩	1,210	12월	550-81-02837	곽성대
668위	헤브론	1,202	12월	305-21-25177	홍성진
669위	(주)에이치앤케이 소프트	1,200	12월	610-81-70165	홍광표
670위	(주)다나필터	1,196	12월	704-86-00881	진준태
671위	(주)베스트트레이딩	1,187	12월	124-86-22361	오장덕
672위	평화페이퍼	1,184	12월	143-01-96149	김창용

동종업계내 매출액 분포

기준년도 : 2023 단위 : 백만원

순위(상위 5)	1위	2위	3위	4위	5위
기업명	유한.김벌리(주)	(주)쌍용씨앤비	미래생활(주)	삼정펠프(주)	한국에이버리데니스(유한)
매출액	1,444,040	218,980	211,173	178,308	160,608
결산월	12월	12월	12월	12월	12월
사업자번호	120-81-11436	124-86-30615	109-81-65463	125-81-00201	303-81-04428
대표자명	그랜트블레카맥기	이석주	김광호	전성오	가오구오후아



동종업계내 경영규모 비교

기준년도 : 2023 단위 : 백만원

구분	총자산	자본총계	납입자본금	매출액	영업이익	당기순이익
조회기업	927	124	50	1,210	83	74
상위25%	7,207	2,540	500	6,823	320	188
평균	4,567	1,740	293	4,792	198	121
하위25%	963	237	50	971	20	8

재무상태표

단위 : 천원

계정명		2023-12-31	2024-12-31
감사의견			
자산(*)	-	926,630	2,276,386
유동자산(*)	-	686,708	1,214,637
당좌자산(*)	-	651,338	584,587
현금 및 현금성자산(*)	-	61,843	44,583
기타현금 및 예금	-	61,843	44,583
매출채권(*)	-	384,746	533,505
매출채권	-	384,746	533,505
선급금(*)	-	204,749	6,499
선급금	-	204,749	6,499
재고자산(*)	-	35,370	630,050
제품(*)	-	35,370	630,050
제품	-	35,370	630,050
비유동자산(*)	-	239,922	1,061,749
유형자산(*)	-	189,922	992,248
구축물	-	49,792	49,792
(감가상각누계액)	-	-	2,490
기계장치	-	103,200	1,293,409
(감가상각누계액)	-	-	414,140
시설장치	-	34,638	89,628
(감가상각누계액)	-	-	25,210
공구,기구,비품	-	2,292	2,293
(감가상각누계액)	-	-	1,034

계정명		2023-12-31	2024-12-31
기타비유동자산(*)	-	50,000	69,501
보증금 등	-	50,000	69,501
부채(*)	-	802,364	2,055,821
유동부채(*)	-	702,364	884,982
매입채무(*)	-	404,874	602,956
매입채무	-	404,874	602,956
예수금(*)	-	6,147	2,690
예수세금	-	6,147	2,690
미지급비용(*)	-	32,922	68,902
미지급비용	-	4,826	6,731
미지급법인세	-	28,096	62,171
기타유동부채	-	258,421	210,434
비유동부채(*)	-	100,000	1,170,839
장기차입금(*)	-	100,000	1,170,839
기타장기차입금	-	100,000	1,170,839
자본(*)	-	124,266	220,565
자본금(*)	-	50,000	50,000
보통주자본금	-	50,000	50,000
이익잉여금(*)	-	74,266	170,565
미처분이익잉여금(결손금)	-	74,266	170,565
*당기순이익	-	74,266	96,299

손익계산서

단위 : 천원

계정명		2023-12-31	2024-12-31
감사의견			
매출액(*)	-	1,209,532	2,365,147
제품매출액(*)	-	1,209,532	2,365,147
국내매출	-	1,209,532	2,365,147
매출원가(*)	-	1,040,334	2,042,458
제품매출원가(*)	-	1,040,334	2,042,458
기초재고	-	-	35,370
당기제조원가	-	1,075,704	2,637,138
(기말재고)	-	35,370	630,050
매출총이익(손실)	-	169,198	322,689
판매비와관리비(*)	-	85,807	181,984
급여(*)	-	59,047	130,328
직원급여	-	54,100	130,328
잡급	-	4,947	-
복리후생비	-	3,450	4,231
여비교통비	-	20	199
통신비	-	7	85
소모품비	-	3,242	9,894
세금과공과	-	134	789
임차료	-	-	7,489
보험료	-	9,376	10,027
지급수수료	-	5,460	16,386
운반비	-	-	35

계정명		2023-12-31	2024-12-31
접대비	-	5,071	2,521
영업이익(손실)	-	83,391	140,705
영업외수익(*)	-	64	254
이자수익	-	16	36
기타영업외수익	-	48	218
영업외비용(*)	-	2,813	36,347
이자비용	-	2,792	36,347
기타영업외비용	-	21	-
법인세비용차감전순손익	-	80,642	104,612
법인세비용	-	6,376	8,313
계속사업이익(손실)	-	74,266	96,299
당기순이익(순손실)	-	74,266	96,299



현금흐름표

단위 : 천원

계정명			
-----	--	--	--

조회된 자료가 없습니다.



자본변동표

단위 : 천원

계정명			
-----	--	--	--

조회된 자료가 없습니다.

이익잉여금처분계산서

단위 : 천원

계정명		2023-12-31	2024-12-31
감사의견			
미처분이익잉여금(결손금)(*)	-	74,266	170,565
전기이월미처분이익잉여금(결손금)(*)	-	-	74,266
수정전전기이월미처분이익잉여금(결손금)	-	-	74,266
당기순이익(순손실)	-	74,266	96,299
차기이월미처분이익잉여금(결손금)	-	74,266	170,565

제조원가명세서

단위 : 천원

계정명		2023-12-31	2024-12-31
감사의견			
원재료비(*)	-	575,673	1,316,980
당기매입액	-	575,673	1,316,980
노동관계비용(*)	-	164,173	355,679
급여(*)	-	164,173	353,179
급여	-	164,173	353,179
퇴직급여	-	-	2,500
경비(*)	-	335,858	964,479
복리후생비	-	12,883	37,773
감가상각비	-	-	442,873
임차료	-	54,684	70,391
보험료	-	24,631	86,757
전력비	-	130,502	144,948
수도료	-	1,040	73,649
운반비	-	6,495	4,791
지급수수료	-	35,358	41,362
여비교통비	-	163	-
통신비	-	321	622
소모품비	-	8,565	15,768
차량유지비	-	3,736	5,887
접대비	-	85	-
외주가공비	-	57,395	39,658
당기총제조비용	-	1,075,704	2,637,138



계정명		2023-12-31	2024-12-31
합계	-	1,075,704	2,637,138
당기제품제조원가	-	1,075,704	2,637,138

재무비율

단위 : %

구분	계정명			2024-12-31
성장성	매출액증가율	-	-	95.54
	영업이익증가율	-	-	68.73
	순이익증가율	-	-	29.67
	총자산증가율	-	-	145.66
	자기자본증가율	-	-	77.49
	법인세차감전순이익증가율	-	-	29.72
	유동자산증가율	-	-	76.88
	유형자산증가율	-	-	422.45
	재고자산증가율	-	-	1,681.31
	종업원수증가율	-	-	0
수익성	매출원가율	-	-	86.36
	판관비율	-	-	7.69
	영업이익률	-	-	5.95
	법인세차감전순이익률	-	-	4.42
	당기순이익률	-	-	4.07
	ROIC	-	-	14.74
	ROE	-	-	55.85
	EBITDA마진율	-	-	24.67
	재료비/매출액	-	-	55.68
	노무비/매출액	-	-	15.04
	경비/매출액	-	-	40.78
	총자산법인세차감전순이익률	-	-	6.53
	순금융비용부담율	-	-	1.54

구분	계정명			2024-12-31
수익성	자본금법인세차감전순이익률	-	-	209.22
	감가상각률	-	-	54.51
	감가상각비대총비용비율	-	-	19.59
	법인세차감전순이익이자보상율	-	-	3.88
	금융비용대총부채비율	-	-	2.54
	금융비용대총비용비율	-	-	1.61
	매출총이익률	-	-	13.64
	배당성향	-	-	0
	배당율	-	-	0
	사내유보대자기자본비율	-	-	77.33
	사내유보율	-	-	100
	순외환손익대매출액	-	-	0
	연구개발비대매출액	-	-	0
	인건비대총비용비율	-	-	23.36
	자기자본법인세차감전순이익률	-	-	60.67
	자기자본배당률	-	-	0
	자본금순이익률	-	-	192.6
	조세공과대총비용비율	-	-	0.4
	조세대조세차감전순이익률	-	-	8.64
	차입금평균이자율	-	-	5.72
	총자산순이익률(ROA)	-	-	6.01
	총자산영업이익률	-	-	8.79
	EBITDA(천원)	-	-	583,578
	영업외수지율	-	-	-1.53
	경영자본영업이익율	-	-	9.13
	수지비율	-	-	95.58

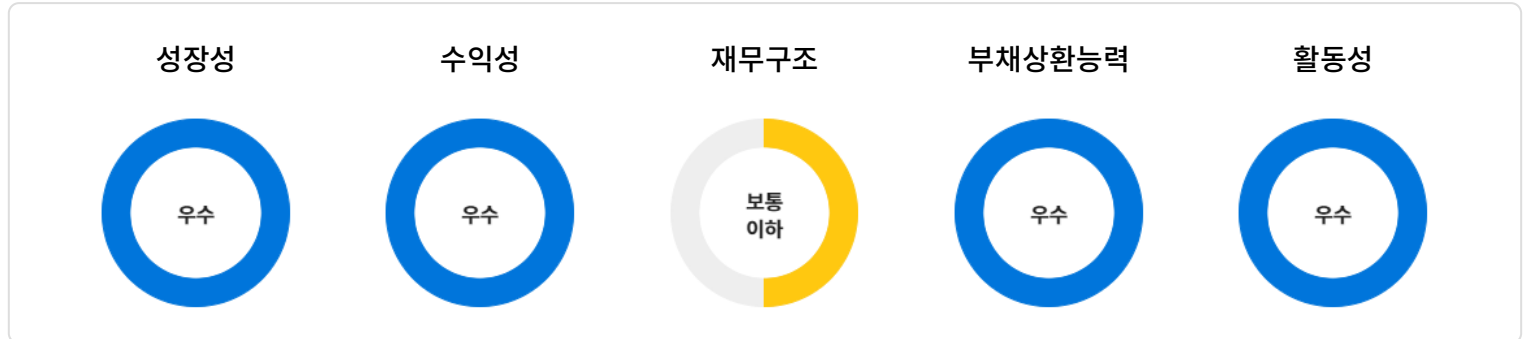
구분	계정명			2024-12-31
수익성	현금영업이익/매출액	-	-	10.18
	현금흐름/매출액	-	-	9.49
	FCF/매출액	-	-	-44.47
안정성	이자보상배수(배)	-	-	3.87
	EBITDA/금융비용(배)	-	-	16.06
	EBITDA/총차입금	-	-	49.84
	차입금의존도	-	-	51.43
	단기성차입금/총차입금	-	-	0
	고정장기적합율	-	-	76.31
	금융비용부담율	-	-	1.54
	부채비율	-	-	932.07
	자기자본비율	-	-	9.69
	차입금/매출액	-	-	49.5
	유동비율	-	-	137.25
	차입금/자기자본비율	-	-	530.84
	장단기대여금/총자산	-	-	0
	적립금비율	-	-	77.33
	비유동부채대순운전자본비율	-	-	355.17
	비유동부채비율	-	-	530.84
	비유동비율	-	-	481.38
	당좌비율	-	-	66.06
	매입채무대재고자산비율	-	-	95.7
	매출채권대매입채무비율	-	-	88.48
	매출채권대 상/제품비율	-	-	84.68
	법인세부담률	-	-	7.95
	순운전자본대총자본비율	-	-	14.48

구분	계정명			2024-12-31
안정성	유동부채비율	-	-	401.23
	유동자산구성비율	-	-	53.36
	유보액대납입자본배율	-	-	341.13
	유보액대총자산비율	-	-	7.49
	재고자산대순운전자본비율	-	-	191.12
	재고자산대유동자산비율	-	-	51.87
	재무레버리지	-	-	1,032.07
	차입금대월매출액	-	-	594.05
	총현금흐름대매출액비율	-	-	22.8
	총현금흐름대부채비율	-	-	26.23
	총현금흐름대유동부채	-	-	60.92
	총현금흐름대차입금비율	-	-	46.05
	총현금흐름대총자본비율	-	-	23.69
	비유동자산비율	-	-	481.38
	부채상환계수	-	-	717.29
	총자산부채비율	-	-	90.31
	적립금총자산비율	-	-	7.49
	적립금비율2	-	-	77.33
	현금비율	-	-	5.04
	현금영업이익/금융비용	-	-	662.7
	현금영업이익/총차입금	-	-	20.57
	현금흐름/총차입금	-	-	19.16
	영업활동조달현금/금융비용	-	-	663.55
	영업활동조달현금/차입금	-	-	20.6
	FCF/차입금	-	-	-89.83
활동성	매출채권회전율(회)	-	-	5.15

구분	계정명			2024-12-31
활동성	재고자산회전율(회)	-	-	7.11
	순운전자본회전율(회)	-	-	8.21
	총자본회전율(회)	-	-	1.48
	비유동자산회전율(회)	-	-	3.63
	매입채무회전기간	-	-	77.77
	매입채무회전율(회)	-	-	4.69
	매출채권회전기간	-	-	70.85
	상(제)품회전율(회)	-	-	7.11
	순영업자본회전율(회)	-	-	8.21
	영업자본회전율(회)	-	-	2.99
	순운전자본회전기간	-	-	44.43
	유동자산회전율(회)	-	-	2.49
	유형자산회전율(회)	-	-	4
	자기자본회전율(회)	-	-	13.72
	자본금회전율(회)	-	-	47.3
	재고자산회전기간	-	-	51.35
	투자자산회전율(회)	-	-	2.69
생산성	기계투자효율	-	-	135.39
	노동소득분배율	-	-	44.35
	부가가치(천원)	-	-	1,190,476
	부가가치율	-	-	50.33
	설비투자효율	-	-	119.98
	이윤분배율	-	-	8.09
	종업원1인당법인세차감전순이익(백만원)	-	-	13.08
	종업원1인당기계장비율(백만원)	-	-	109.91
	종업원1인당노동장비율(백만원)	-	-	124.03

구분	계정명			2024-12-31
생산성	종업원1인당매출액(백만원)	-	-	295.64
	종업원1인당부가가치(백만원)	-	-	148.81
	종업원1인당순이익(백만원)	-	-	12.04
	종업원1인당영업이익(백만원)	-	-	17.59
	종업원1인당인건비(백만원)	-	-	66
	종업원1인당자본집약도(백만원)	-	-	284.55
	총자본투자효율	-	-	52.3
	자본분배율	-	-	55.65

재무진단



구분	분석의견
성장성	동사의 매출액증가율과 영업이익증가율, 총자산증가율 모두 동업종 상위권에 위치하고 있는 등 기업의 외형 및 내실을 모두 잡으면서 우수한 수준의 성장 역량을 보유하고 있음
수익성	동사의 EBITDA마진율과 총자산순이익률(ROA)은 동업종 상위권에 위치하고 있는 등 영업활동을 통해 수익을 창출하는 능력이 우수함
재무구조	동사의 부채비율은/는 동업종 하위권에 위치하고 있고, 그 외 주요 재무구조 지표들은 업종평균을 하회하거나 유사한 수준으로 보통 이하의 재무안정성을 보유하고 있음
부채상환능력	동사의 이자보상배수(배)와/과 EBITDA/총차입금은/는 동업종 상위권에 위치하고 있는 등 부채상환능력이 우수함
활동성	동사의 총자본회전율(회)과 자기자본회전율(회)은 동업종 상위권에 위치하고 있는 등 보유하고 있는 자산 및 자본을 효율적으로 영업활동에 활용하고 있음

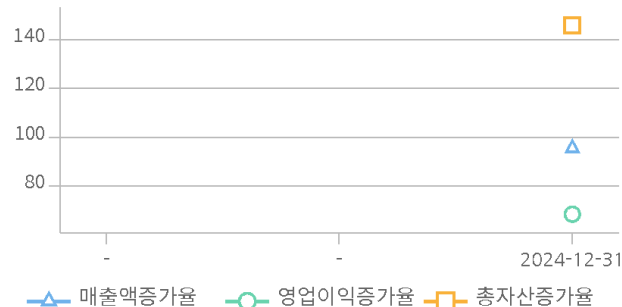
성장성

기준일자: 2024-12-31



성장 역량은 우수함

구분	업종평균	전년대비	조회기업
매출액증가율	1.3	▲ 증가	95.5
영업이익증가율	26.8	▲ 증가	68.7
총자산증가율	7.6	▲ 증가	145.7



구분			2024-12-31
매출액증가율	-	-	95.5
영업이익증가율	-	-	68.7
총자산증가율	-	-	145.7

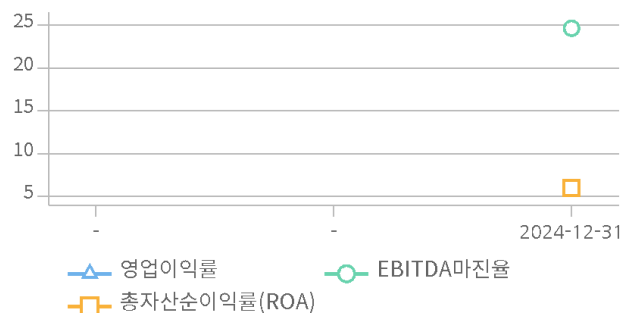
수익성

기준일자: 2024-12-31



수익창출능력은 우수함

구분	업종평균	전년대비	조회기업
영업이익률	5.1	▲ 증가	5.9
EBITDA마진율	7.5	▲ 증가	24.7
총자산순이익률(ROA)	3.8	▲ 증가	6.0



구분			2024-12-31
영업이익률	-	-	5.9
EBITDA마진율	-	-	24.7
총자산순이익률(ROA)	-	-	6.0

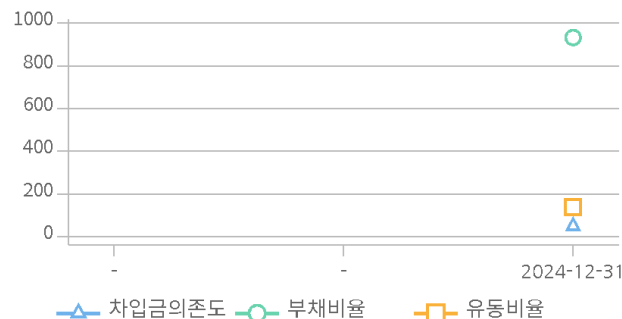
재무구조

기준일자: 2024-12-31



재무안정성은 보통 이하임

구분	업종평균	전년대비	조회기업
차입금의존도	44.9	▲ 증가	51.4
부채비율	244.9	▲ 증가	932.1
유동비율	271.6	▲ 증가	137.2



구분			2024-12-31
차입금의존도	-	-	51.4
부채비율	-	-	932.1
유동비율	-	-	137.2

부채상환능력

기준일자: 2024-12-31



부채상환능력은 우수함

구분	업종평균	전년대비	조회기업
이자보상배수(배)	3.9	▲ 증가	3.9
EBITDA/총차입금	21.5	▲ 증가	49.8
차입금/매출액	56.1	▲ 증가	49.5



구분			2024-12-31
이자보상배수(배)	-	-	3.9
EBITDA/총차입금	-	-	49.8
차입금/매출액	-	-	49.5

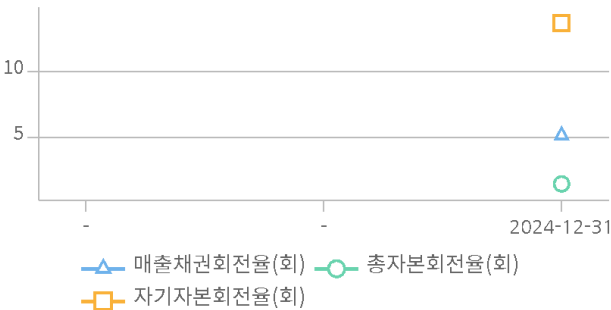
활동성

기준일자 : 2024-12-31



재무효율성은 우수함

구분	업종평균	전년대비	조회기업
매출채권회전율(회)	7.8	▲ 증가	5.2
총자본회전율(회)	1.2	▲ 증가	1.5
자기자본회전율(회)	4.1	▲ 증가	13.7



구분			2024-12-31
매출채권회전율(회)	-	-	5.2
총자본회전율(회)	-	-	1.5
자기자본회전율(회)	-	-	13.7