

Nama Anggota : 1. Yesi Meliyana (20312010)

2. Erna Novita (20312011)

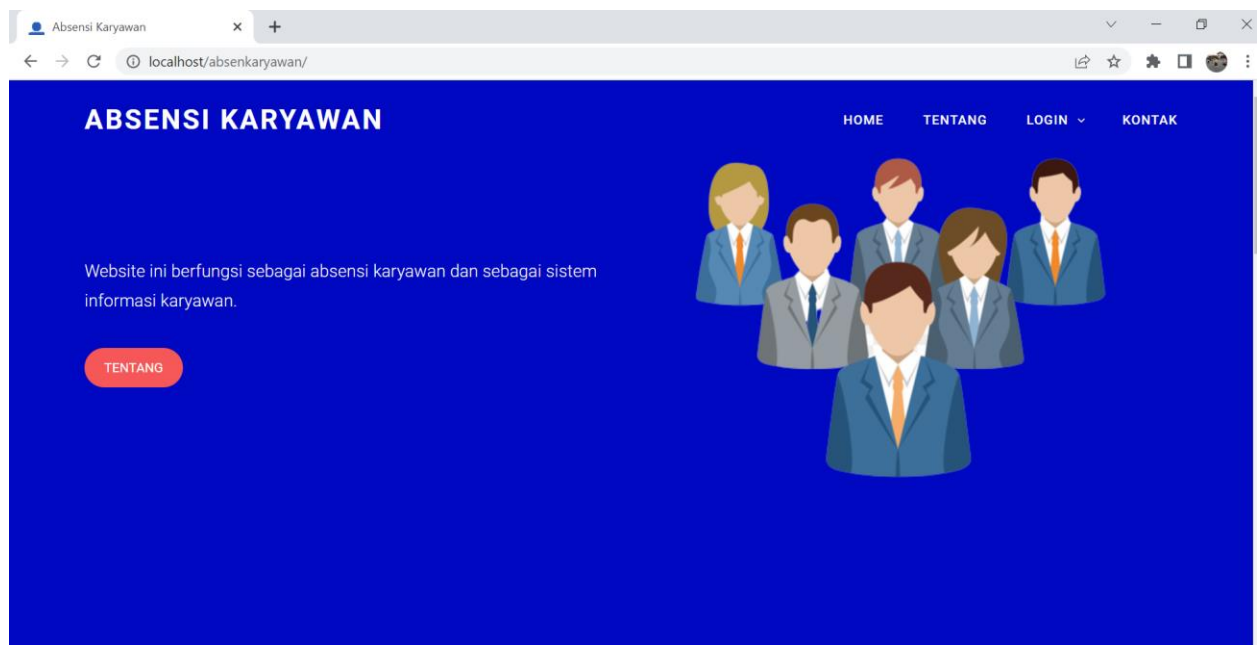
3. Chyntia Adelia Valentina Haris (20312027)

Kelas : IF 20DX

Matkul : Pemrograman Web II

## Manual Book

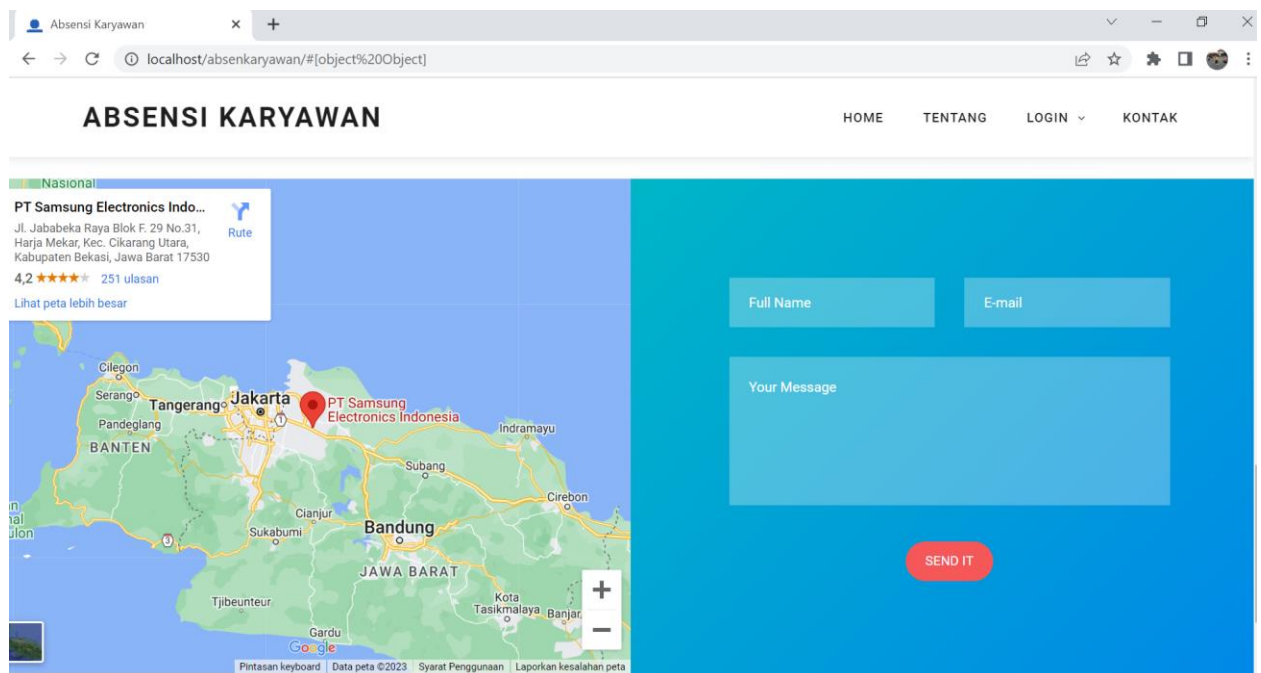
1. User membuka website Absen karyawan dan akan tampil tampilan awal dari website absen karyawan seperti gambar berikut



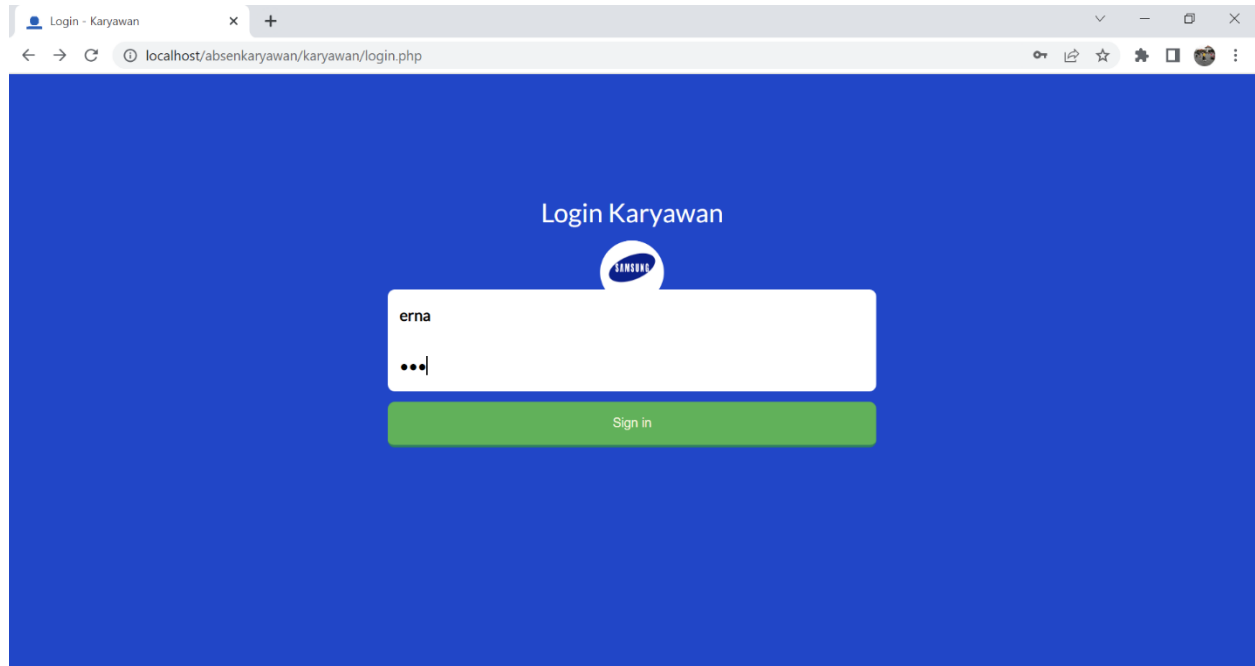
- 
2. Kemudian user akan dapat melihat beberapa informasi dari perusahaan Samsung dengan mengklik button tentang, dan akan muncul tampilan sebagai berikut.



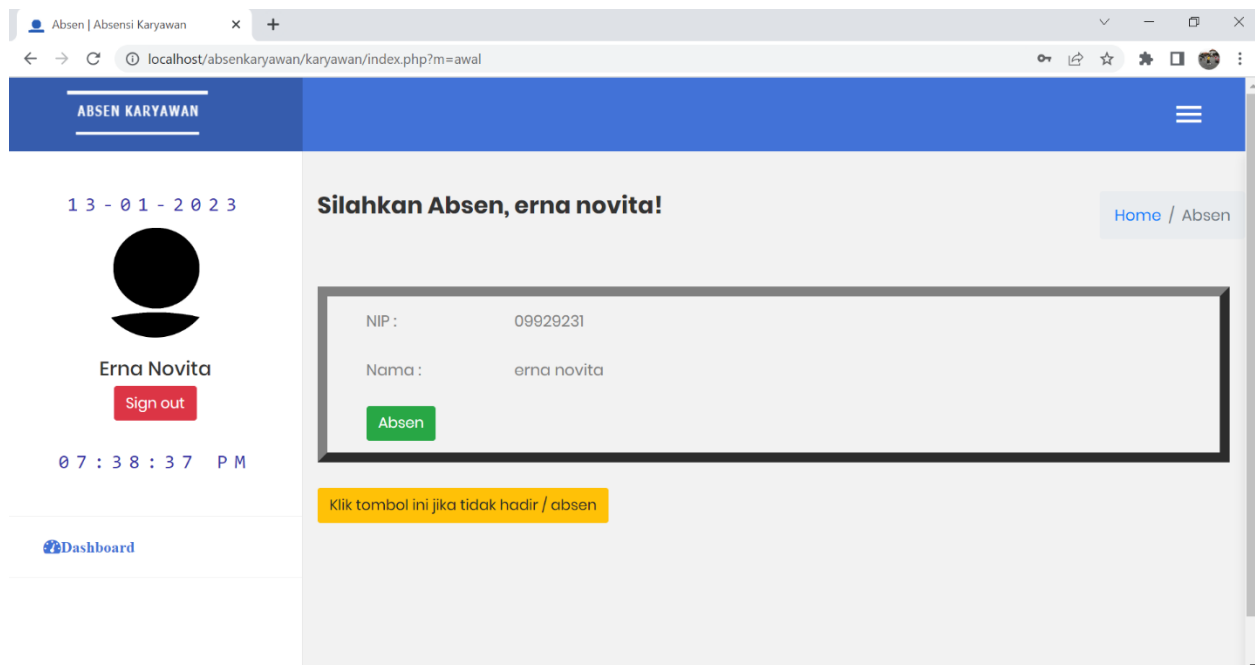
- 
- 
3. Kemudian user akan dapat melihat informasi kontak dari perusahaan samsung dengan mengklik button kontak, dan akan muncul tampilan sebagai berikut.



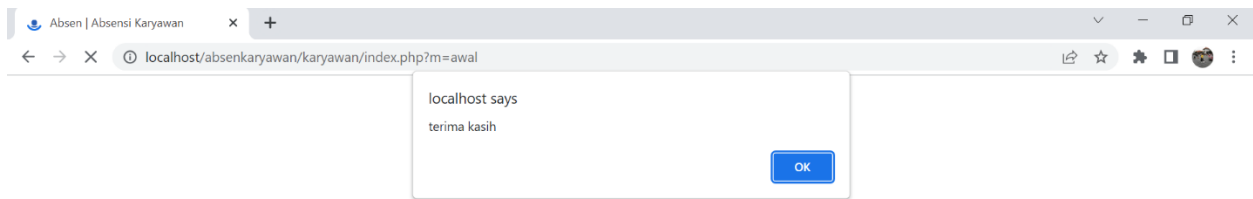
4. Pada tampilan ini admin di minta untuk login dengan memasukan user name dan password untuk masuk ke tampilan dashboard karyawan



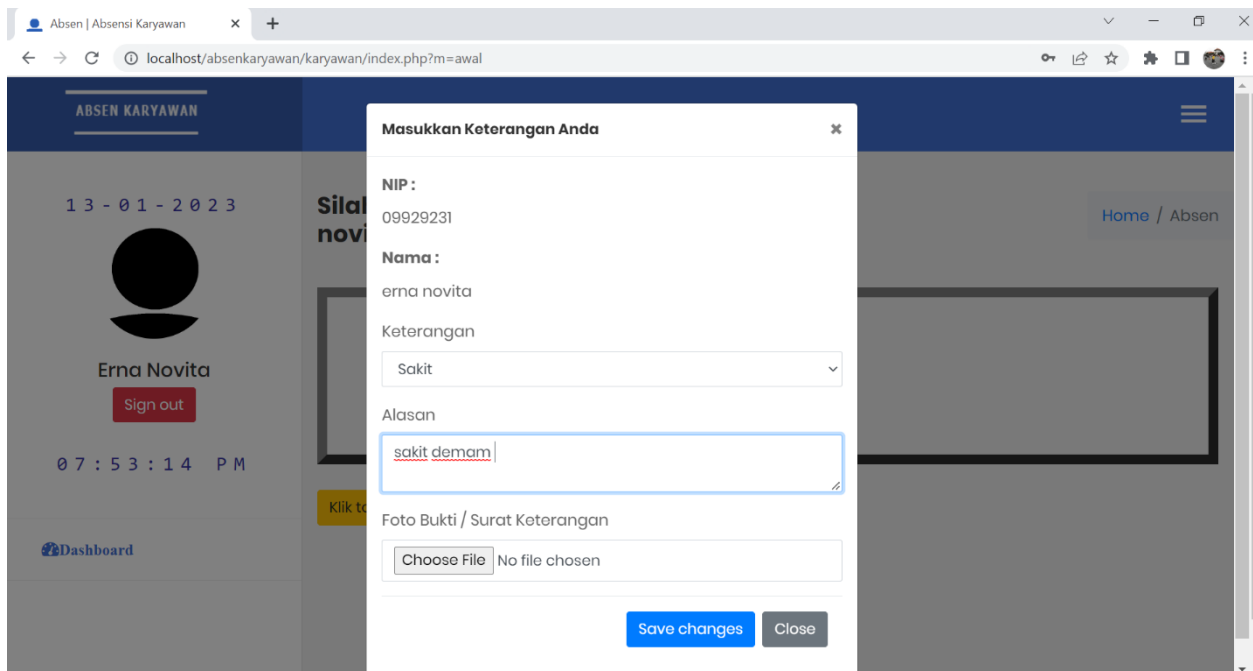
5. Setelah karyawan melakukan login karyawan akan di arahkan pada tampilan dashboard, pada tampilan ini karyawan dapat melakukan absensi kehadiran jika karyawan tidak dapat hadir maka karyawan dapat mengklik tombol tidak hadir



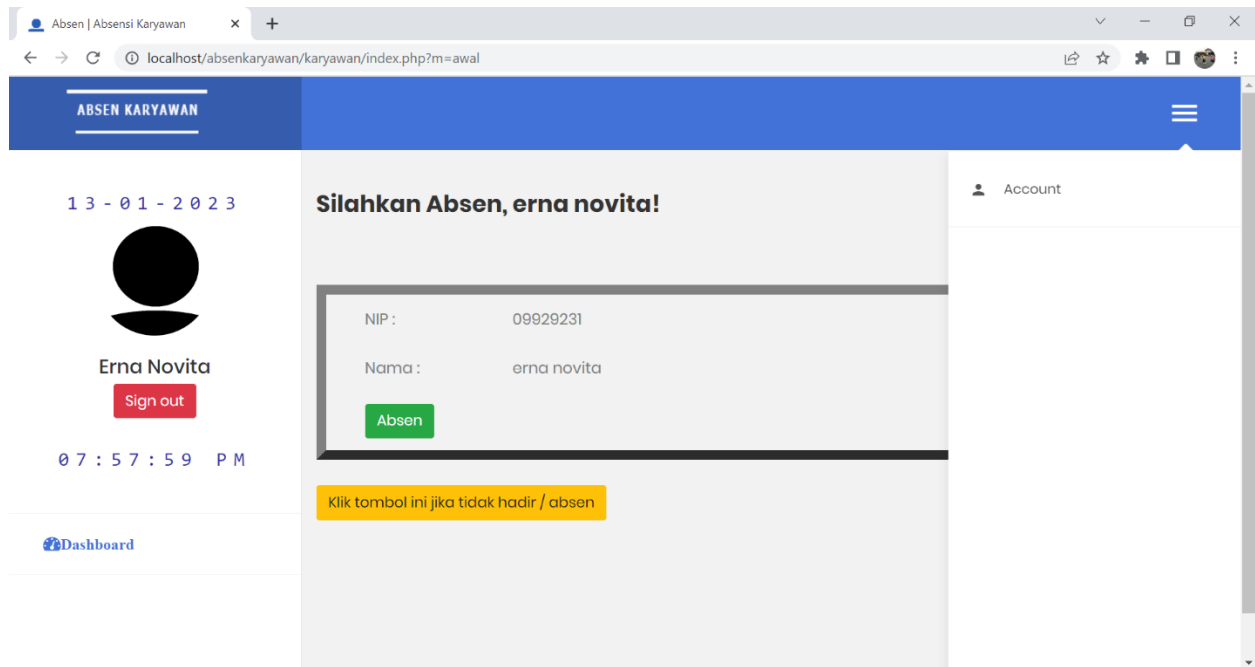
6. Setelah karyawan melakukan absensi maka akan muncul tampilan seperti ini



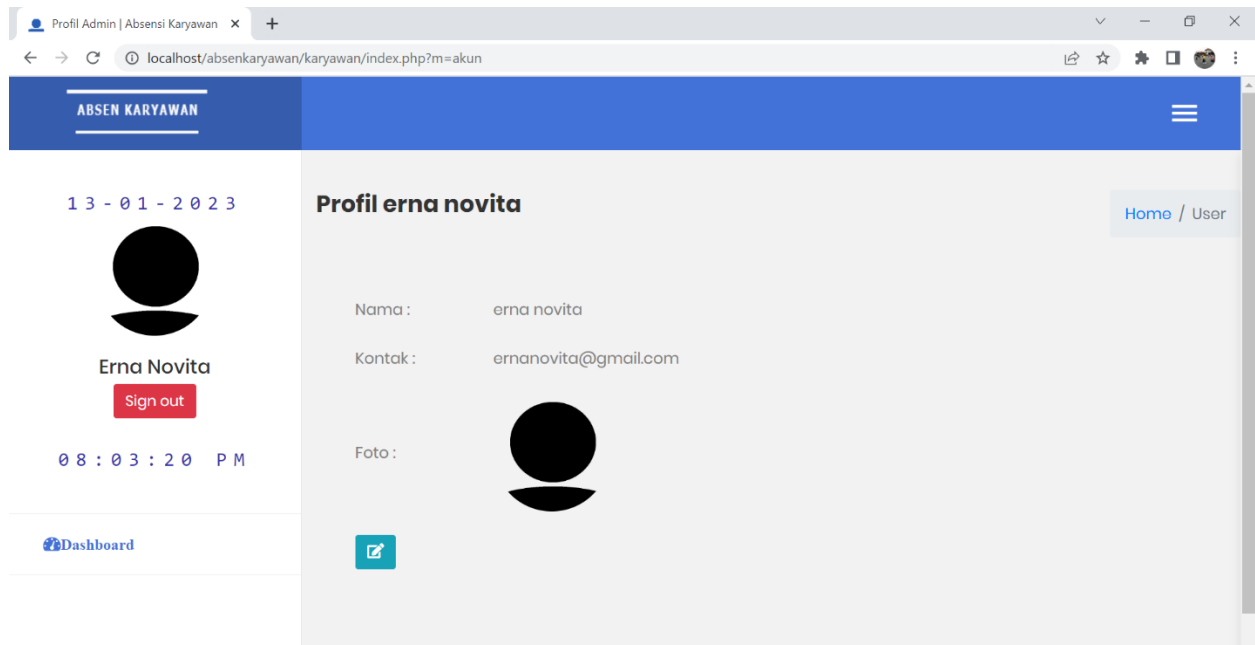
7. Tampilan ini digunakan Jika karyawan tidak dapat hadir dengan memasukan keterangan, alasan dan menyertakan bukti surat keterangan



8. Jika karyawan ingin edit profil karyawan dapat meng klik button garis tiga pojok kanan atas lalu pilih account



9. Setelah karyawan klik account maka akan tampil tampilan profile karyawan, jika karyawan ingin edit profile, karyawan dapat klik button edit



10. Setelah klik button edit maka akan muncul tampilan edit profile seperti di bawah ini, ditampilkan ini karyawan dapat edit profile karyawan.

The screenshot shows a web browser window with the URL `localhost/absenkaryawan/karyawan/index.php?m=akun`. The page has a dark blue header with the text "ABSEN KARYAWAN" and a sidebar on the left. The main content area is titled "\*Edit Data Admin". It contains several input fields for editing user data:

- NIP: `09929231`
- Username: `erna`
- Password: `Masukkan password`
- Nama User: `erna novita`
- Tempat Lahir: `pesisir barat`
- Tanggal Lahir: `2003-03-03`
- Alamat: (empty field)

On the left sidebar, there is a profile card for "Erna Novita" with a "Sign out" button and a clock showing `08:07:54 PM`. A "Dashboard" link is also visible.

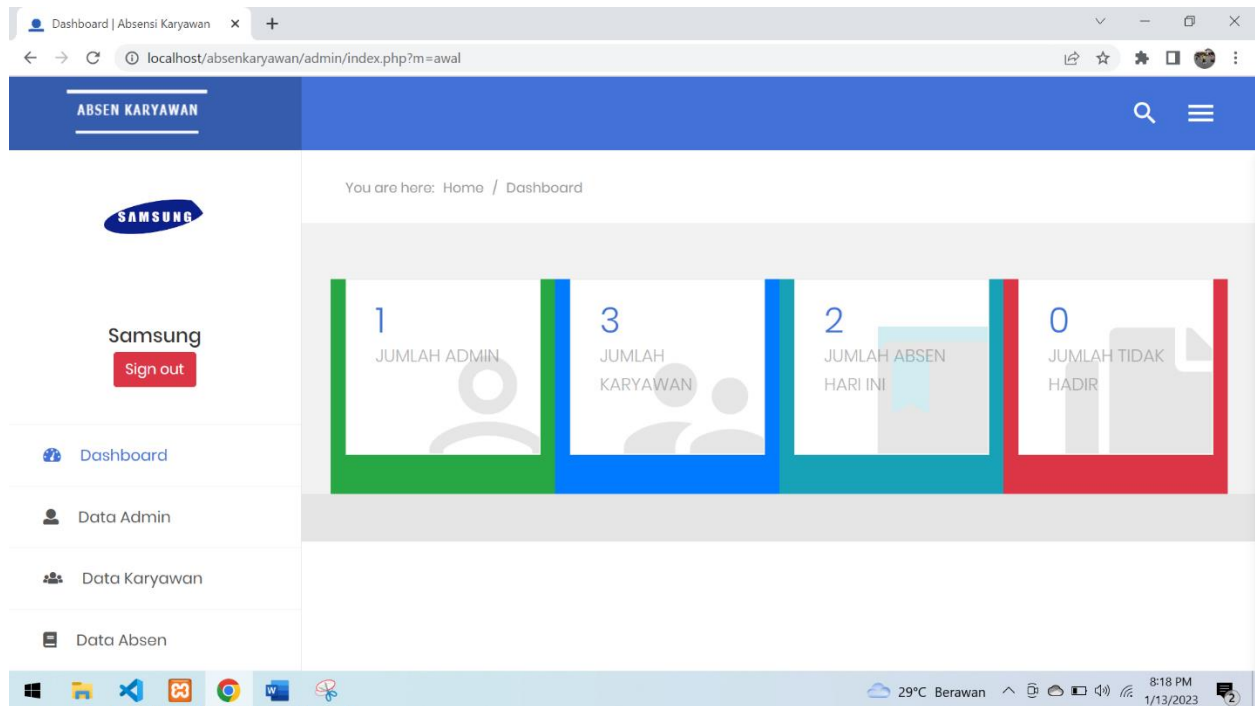
11. Ketika karyawan telah melakukan absen, admin dapat melihat data dari karyawan yang telah absen dengan cara login ke bagian admin. Untuk melakukan login, admin diminta untuk memasukkan username dan password, ketika admin telah memasukkan username dan password admin dapat mengklik button Sign In.

The screenshot shows a web browser window with the URL `localhost/absenkaryawan/admin/login.php`. The page has a solid blue background with the title "Login Admin" at the top. Below the title is a white login form with the following fields:

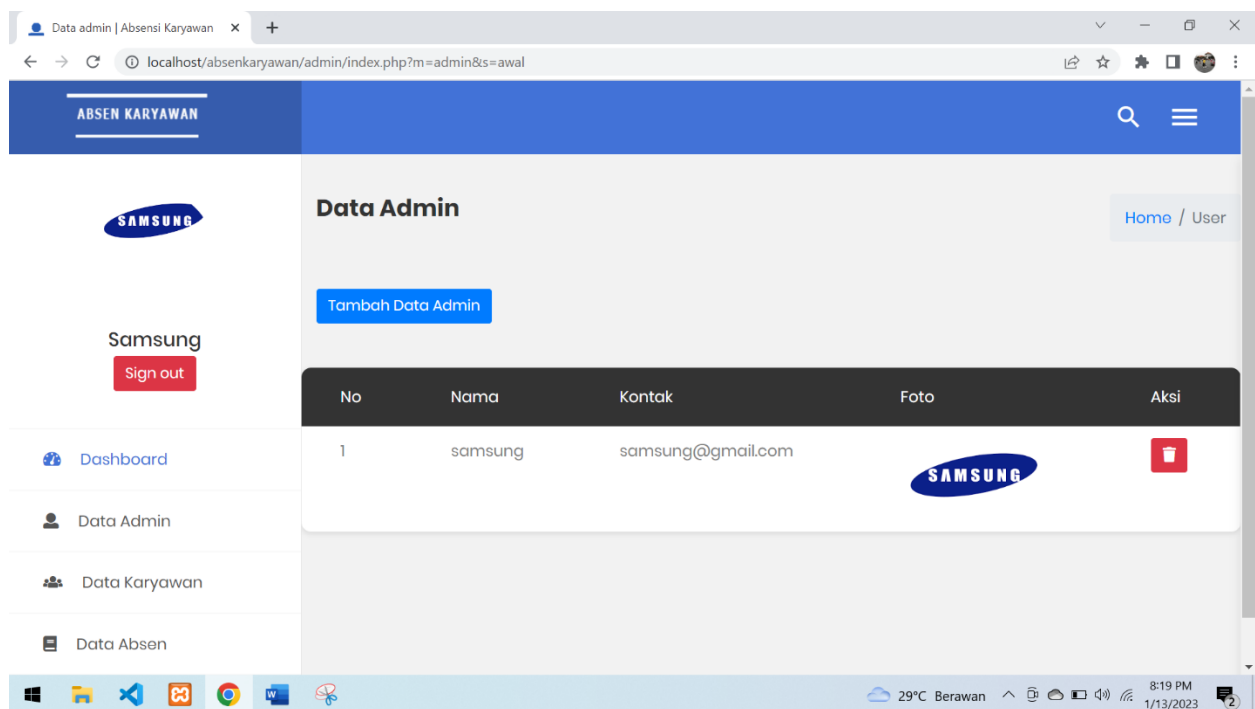
- Username: `admin`
- Password: `.....`

At the bottom of the form is a green button labeled "Sign in". The Windows taskbar at the bottom shows the time as 8:10 PM on 1/13/2023, with a temperature of 29°C in Berawan.

12. Setelah itu admin akan diarahkan pada tampilan dashboard halaman admin.



13. Pada website ini terdapat tampilan halaman data admin, pada halaman ini terdapat data dari admin yaitu nama, kontak, foto dan aksi. Ketika admin ingin menambah data admin lainnya agar dapat mengakses website admin dapat mengklik button Tambah Data Admin .



14. Ketika admin mengklik button Tambah Data Admin maka admin diminta untuk mengisi form yang terdapat pada tampilan berikut, Ketika telah mengisi form tambah data admin, admin dapat mengklik button Save Changes.

The screenshot shows a web browser window with the URL `localhost/absenkaryawan/admin/index.php?m=admin&s=awal`. The page features a sidebar with the 'ABSSEN KARYAWAN' logo and navigation links: Dashboard, Data Admin, Data Karyawan, and Data Absen. A modal window titled 'Tambah data admin' is open, containing the following fields: Username, Password, Nama, Kontak, and Foto. The Foto field includes a 'Choose File' button and the text 'No file chosen'. At the bottom of the modal are 'Save changes' and 'Close' buttons. The background shows a user profile section with a 'Sign out' button and a 'Foto' placeholder.

15. Selanjutnya terdapat tampilan Data Karyawan ditampilkan ini admin dapat melihat data-data dari karyawan. Ketika admin ingin menambah data karyawan admin dapat mengklik button Tambah Data Karyawan.

The screenshot shows the 'Data Karyawan' page with the URL `localhost/absenkaryawan/admin/index.php?m=karyawan&s=awal`. A 'Tambah Data karyawan' button is visible at the top. Below it is a table with the following data:

No	NIP	Nama	Tempat Lahir	Tanggal Lahir
1	28938932	yessi meliyana	Talang Padang	2001-02-16
2	191202191202	Chyntia Adelia Valentina Haris	Natar	2002-02-25
3	09929231	erna novita	pesisir barat	2003-03-03

At the bottom of the table, there are 'Previous', '1', and 'Next' navigation buttons. The sidebar on the left includes the 'ABSSEN KARYAWAN' logo and navigation links: Dashboard, Data Admin, Data Karyawan, and Data Absen.



16. Ketika admin mengklik button Tambah Data Karyawan maka admin diminta untuk mengisi form yang terdapat pada tampilan berikut, Ketika telah mengisi form tambah data karyawan, admin dapat mengklik button Save Changes.

The screenshot shows a web browser window with the URL `localhost/absenkaryawan/admin/index.php?m=karyawan&s=awal`. The page has a dark blue header with the title 'ABSEN KARYAWAN' and a sidebar on the left with a 'SAMSUNG' logo and a 'Sign out' button. The main content area is titled 'Tambah data karyawan' and contains a form with the following fields: NIP, Username, Password, Nama, Tempat Lahir, Tanggal Lahir (with a date picker), and Alamat. The form is currently empty. The browser's taskbar at the bottom shows the system clock as 8:29 PM on 1/13/2023.

17. Selanjutnya terdapat tampilan Data Absen, tampilan ini berisi data-data dari karyawan yang telah melakukan absen.

The screenshot shows a web browser window with the URL `localhost/absenkaryawan/admin/index.php?m=absen`. The page has a dark blue header with the title 'ABSEN KARYAWAN' and a sidebar on the left with a 'SAMSUNG' logo and a 'Sign out' button. The main content area is titled 'Data Absen' and displays a table of employee absences. The table has the following columns: NIP, Nama, Tanggal, Jam, and Status. The data is as follows:

NIP	Nama	Tanggal	Jam	Status
191202191202	yesi meliyana	06-12-2022	09:34 am	telat
28938932	karyawan	06-12-2020	03:32 pm	tepat waktu
09929231	erna novita	13-01-2023	07:38 pm	tepat waktu
191202191202	Chyntia Adelia Valentina Haris	13-01-2023	07:49 pm	tepat waktu

The table is followed by a pagination bar with 'Previous', '1', and 'Next' buttons. The browser's taskbar at the bottom shows the system clock as 8:31 PM on 1/13/2023.

18. Selanjutnya terdapat tampilan halaman Data Keterangan pada tampilan ini berisi data-data dari karyawan yang melakukan absen namun tidak dapat hadir atau karyawan yang ingin melakukan izin untuk tidak masuk kerja.

