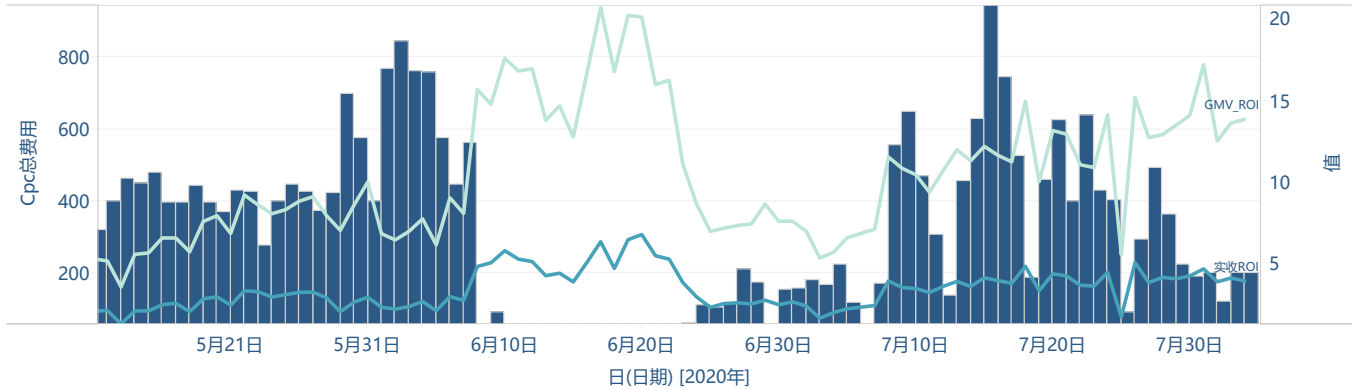


# 各门店每日营收数据和流量数据监控看板

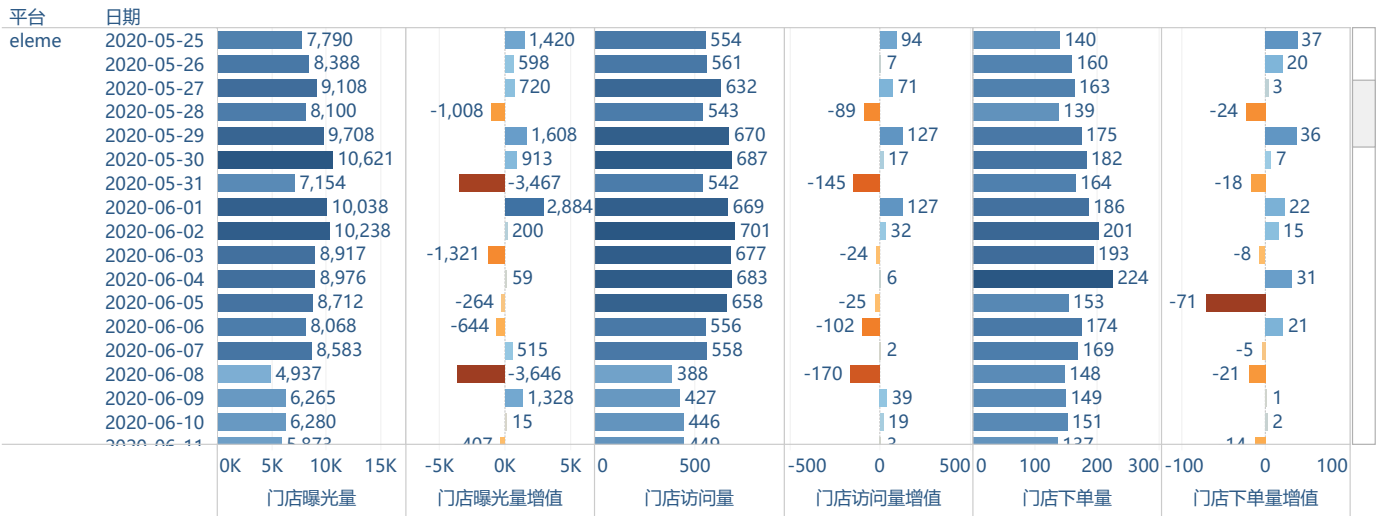
## 经营数据详情

日(日期)	曝光人数	进店人数	下单人数	总订单数	无效订单率	商家实收	GMV	商户补贴	平台补贴	Cpc总费用	实收ROI
2020年5月11日	3,855	267	47	48	0.0%	954	2,626	1,192	186	321	2
2020年5月12日	3,943	259	62	63	0.0%	1,385	3,645	1,626	307	398	2
2020年5月13日	5,904	352	55	58	0.0%	1,074	3,003	1,560	251	463	1
2020年5月14日	6,045	362	77	80	0.0%	1,516	4,157	2,071	294	448	2
2020年5月15日	6,085	391	91	98	1.0%	1,783	4,956	2,419	518	478	2
2020年5月16日	6,069	328	71	76	1.3%	1,442	3,909	1,916	386	397	2
2020年5月17日	6,267	367	76	81	1.2%	1,764	4,606	2,206	299	395	3
2020年5月18日	6,317	404	84	92	1.1%	1,623	4,787	2,278	419	443	2
2020年5月19日	6,014	406	114	120	0.8%	2,260	6,128	3,074	643	395	3
2020年5月20日	4,769	371	103	114	2.6%	2,127	6,000	2,807	648	369	3
2020年5月21日	4,944	388	112	121	0.0%	2,075	5,849	3,067	672	429	2
2020年5月22日	4,680	453	136	148	1.4%	2,587	7,175	3,709	752	427	3
2020年5月23日	5,420	355	82	85	0.0%	1,672	4,405	2,204	513	277	3
2020年5月24日	6,270	460	100	107	0.0%	2,434	5,850	2,845	586	388	2

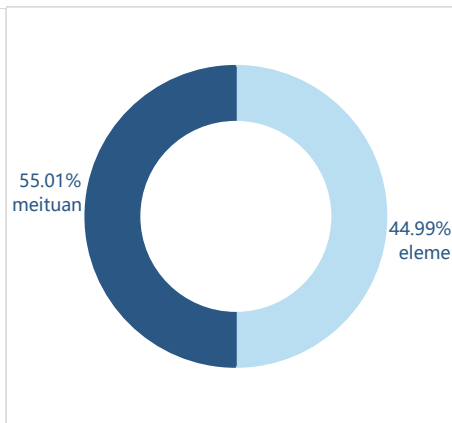
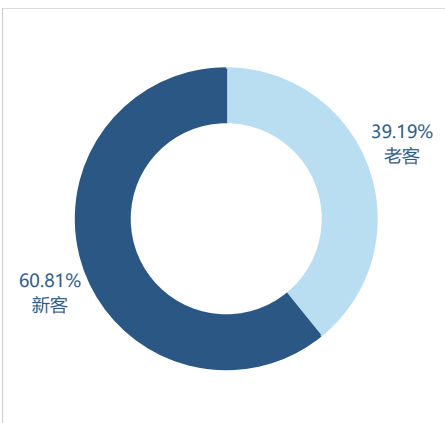
## Cpc投放情况



## 每日流量转化



## 营收渠道



## 配送分布

