

工具：

- 1. 提取完整字库 V11.exe

字 提取完整字库V11.exe	2024/3/4 14:24	应用程序	1,764 KB
-----------------	----------------	------	----------

- 2. 字体文件（下列图片 OPPOSans 仅做演示）

OPPOSans-M.ttf	2019/10/11 10:40	TrueType 字体文件	9,845 KB
----------------	------------------	---------------	----------

转换教程：

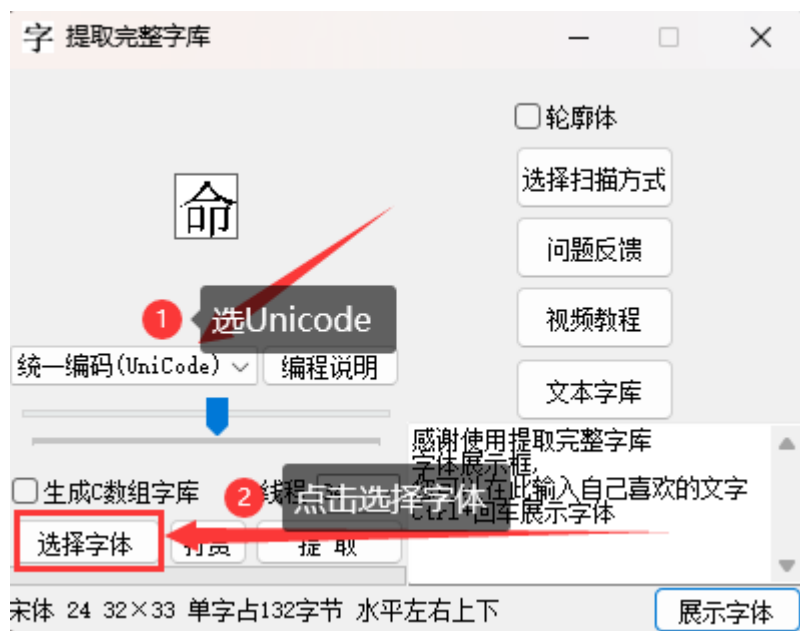
- 1. 双击字体 选择安装



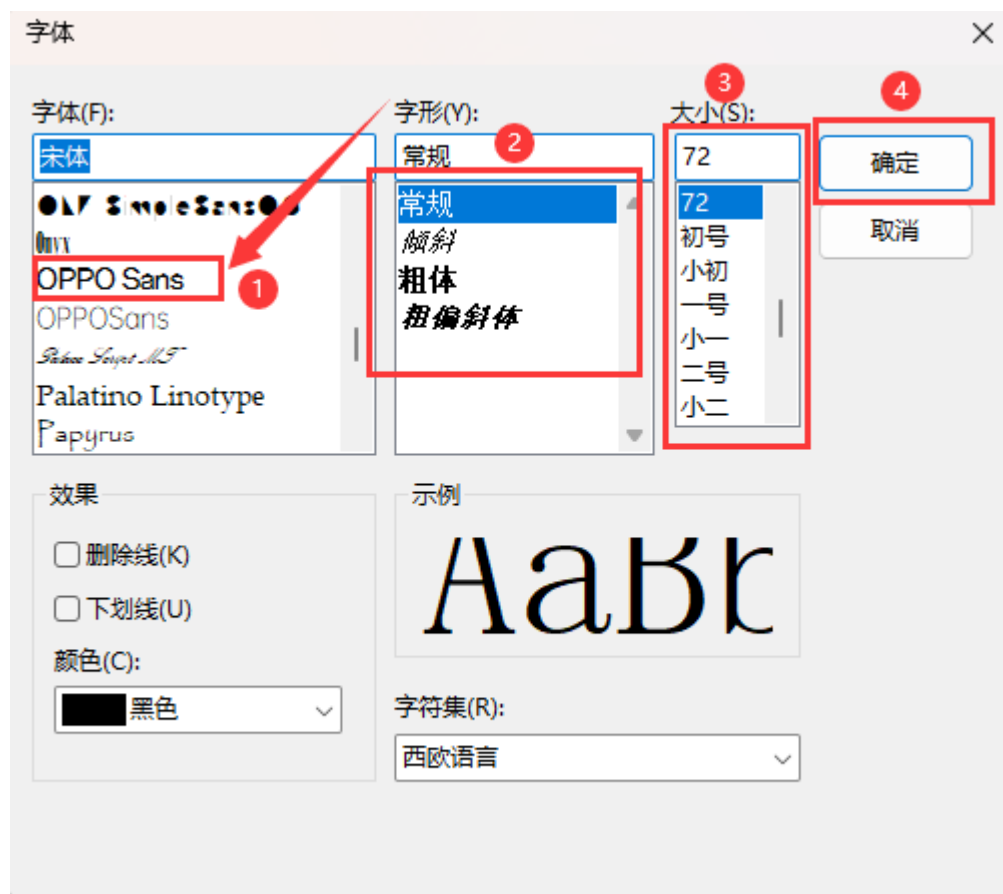
- 2. 安装完成后打开 提取完成字库.exe（开发不易，可以支持该工具作者）



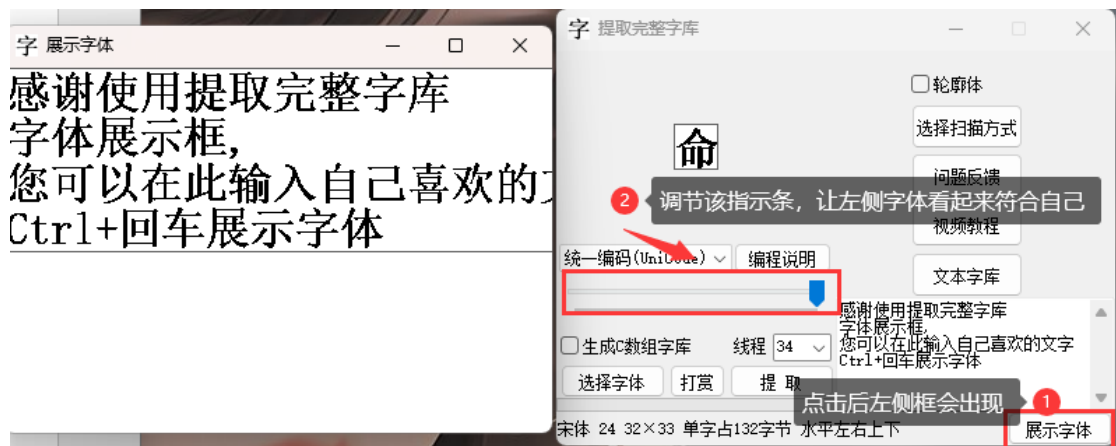
3. 设置 Unicode 后 点击选择字体



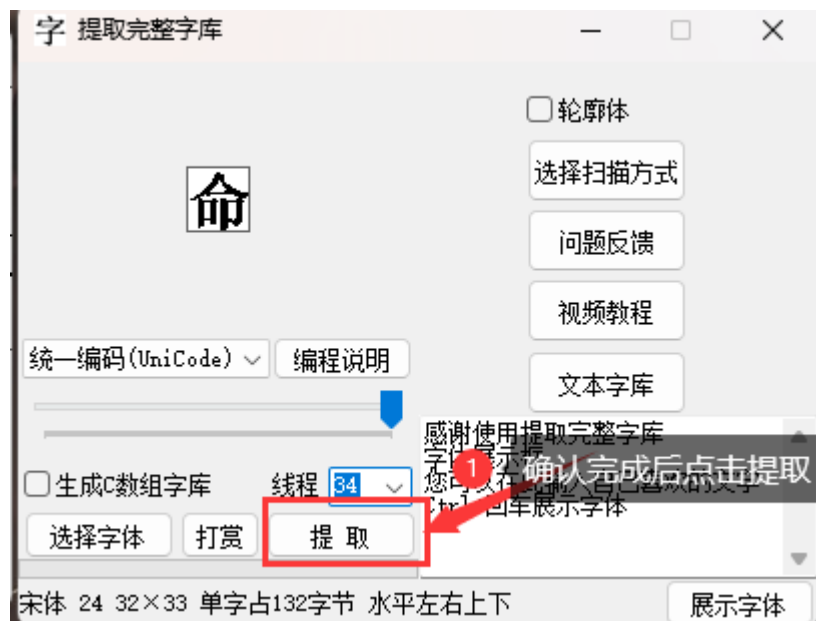
4. 找到并选择安装的字体 字形 大小 (3.7 推荐 26 以内)



5. 点击展示字体后调节指示条到该字体显示最优的位置



6. 确认完成后点击提取



7. 将生成的字体文件放到内存卡的 字体 文件夹中

注意:

1. 最后生成的文件一定是 Unicode 开头 如果不是则未仔细按照步骤 3
2. 如果你不知道自己在做什么的话, 请不要改最后生成的文件名!!!