

Esc. Centro de Bachillerato Tecnológico Industrial
y de servicios N° 243

Materia:

Submodulo: Desarrolla paginas
web

Maestro:

Cornelio Alberto Perez Morales

Trabajo:

Cultar y Mostrar Div.

Alumno:

Celia Alejandra Gomez Rodriguez

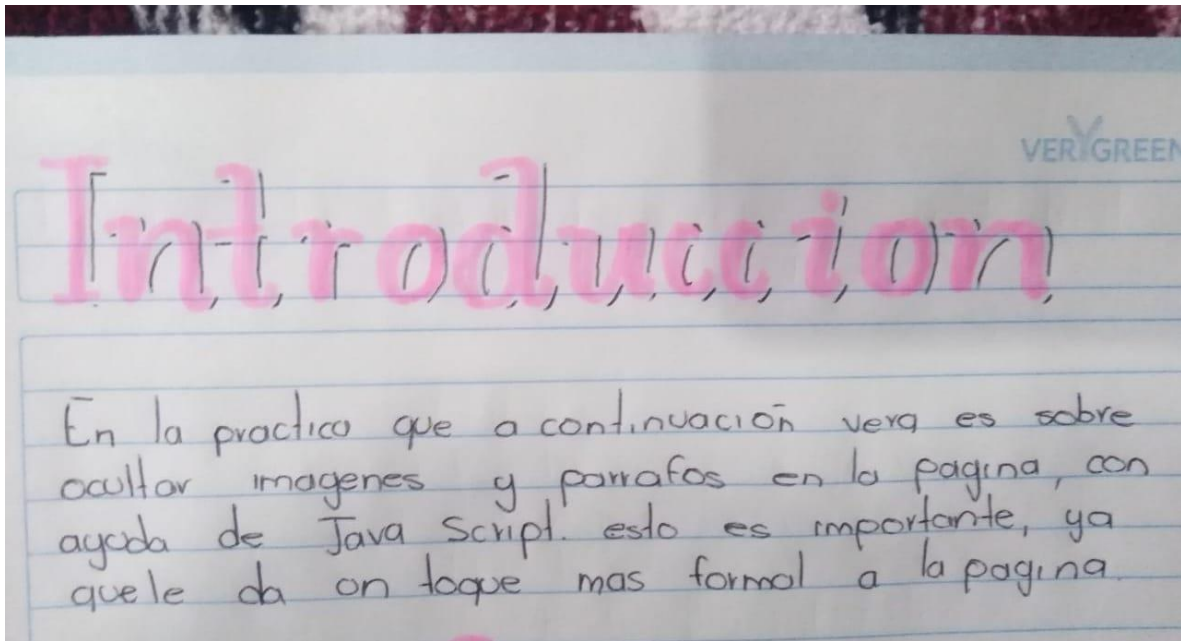
Area:

Programación

Semestre:

4

Motuzintla chiapas a 2 de Junio del 2021



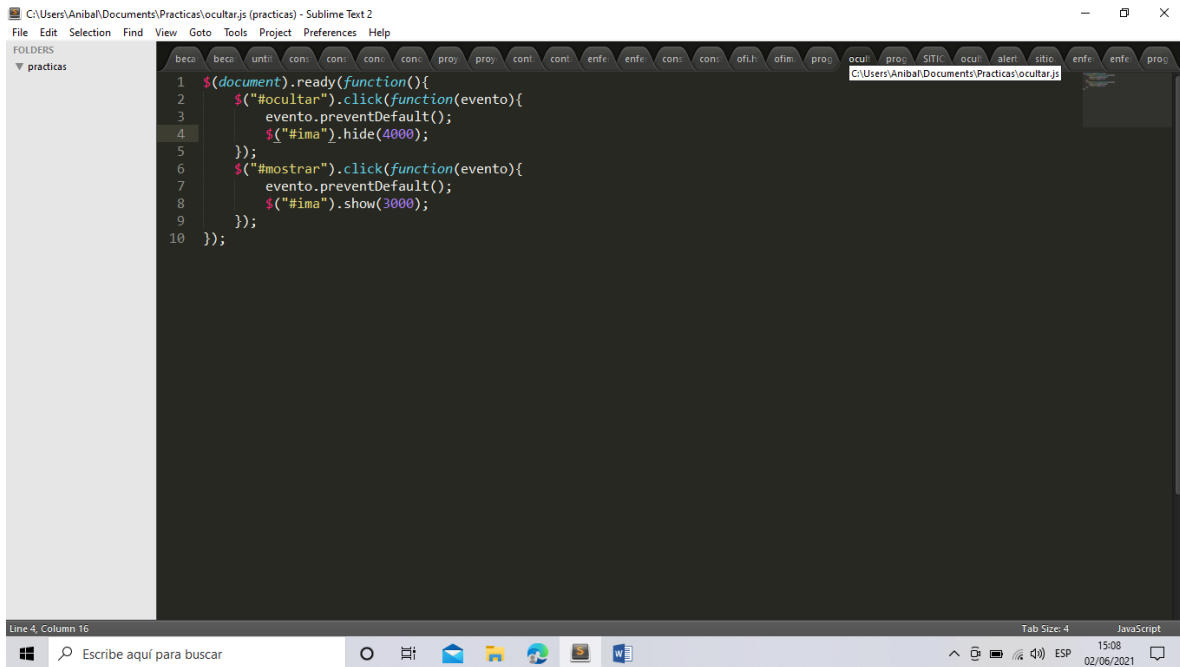
Código en html de la pagina de programacion de ocultar imagen

```
C:\Users\Anibal\Documents\Practicas\programacion.html (practicas) - Sublime Text 2
File Edit Selection Find View Goto Tools Project Preferences Help

FOLDERS
▼ practicas

1 <!DOCTYPE html>
2 <html lang="en">
3 <head>
4   <meta charset="UTF-8">
5   <title>Programacion</title>
6   <link rel="stylesheet" type="text/css" href="programacion.css">
7   <script src="jquery-3.4.1.min.js" type="text/javascript"></script>
8   <script src="ocultar.js"></script>
9
10  <script type="text/javascript">
11    $(document).ready(function(){
12      alert("El alumno Egresado en esta área es: Técnico en Programación")
13    });
14  </script>
15 </head>
16 <body>
17   <div class="centro">
18     <h1 class="zoom" id="titulo">Portal del Centro de Bachillerato Tecnológico Industrial y de Servicios
19     Numero 243.</h1>
20   </div>
21
22   
23   
24   <div id="barra">
25     <div id="menu2">
26       <ul>
27         <li class="lis"><a href="SITIO WEB-INDEX.html">Inicio</a></li>
28         <li class="lis"><a href="proyectos.html">Proyectos</a></li>
29         <li class="lis"><a href="conocenos.html">Conocenos</a></li>
30         <li class="lis"><a href="construyete.html">Construyete</a></li>
31         <li class="lis"><a href="becas.html">Becas</a></li>
32       </ul>
33     </div>
34   </div>
35 </body>
36 </html>
```

Código en java script



```
1 $(document).ready(function(){
2   $("#ocultar").click(function(evento){
3     evento.preventDefault();
4     $("#ima").hide(4000);
5   });
6   $("#mostrar").click(function(evento){
7     evento.preventDefault();
8     $("#ima").show(3000);
9   });
10 });
```

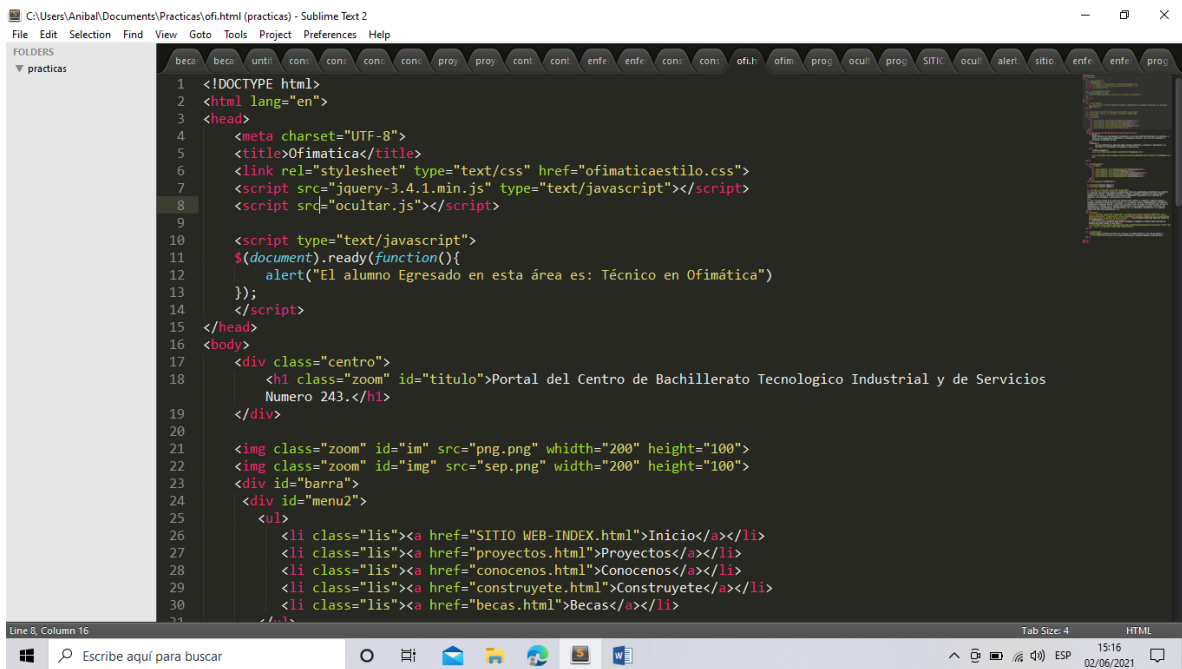
The screenshot shows a Sublime Text 2 window with a dark theme. The file path is C:\Users\Anibal\Documents\Practicas\ocultar.js. The code is a jQuery script that toggles the visibility of an image with ID 'ima'. The 'ocultar' button hides the image for 4000ms, and the 'mostrar' button shows it for 3000ms. The status bar at the bottom indicates 'Line 4, Column 16' and 'JavaScript'.

Pagina





Código en html de la pagina de ofimática ocultando una imagen



Código en java script de ocultar imagen

```
CAUsers\Anibal\Documents\Practicas\ocultar.js (practicas) - Sublime Text 2
File Edit Selection Find View Goto Tools Project Preferences Help
FOLDERS
▼ practicas
Line 4, Column 16
1 $(document).ready(function(){
2   $("#ocultar").click(function(evento){
3     evento.preventDefault();
4     $("#ima").hide(4000);
5   });
6   $("#mostrar").click(function(evento){
7     evento.preventDefault();
8     $("#ima").show(3000);
9   });
10 });
```

Pagina



Código en html de la pagina de programacion ocultando un parrafo

```
C:\Users\Anibal\Documents\Practicas\programacion.html (practicas) - Sublime Text 2
File Edit Selection Find View Goto Tools Project Preferences Help
FOLDERS
▼ practicas
1 <!DOCTYPE html>
2 <html lang="en">
3 <head>
4   <meta charset="UTF-8">
5   <title>Programacion</title>
6   <link rel="stylesheet" type="text/css" href="programacion.css">
7   <script src="jquery-3.4.1.min.js" type="text/javascript"></script>
8   <script src="ocultar.js"></script>
9   <script src="ocultar1.js"></script>
10
11   <script type="text/javascript">
12     $(document).ready(function(){
13       alert("El alumno Egresado en esta área es: Técnico en Programación")
14     });
15   </script>
16 </head>
17 <body>
18   <div class="centro">
19     <h1 class="zoom" id="titulo">Portal del Centro de Bachillerato Tecnológico Industrial y de Servicios
20     Numero 243.</h1>
21   </div>
22   
23   
24   <div id="barra">
25     <div id="menu2">
26       <ul>
27         <li class="lis"><a href="SITIO WEB-INDEX.html">Inicio</a></li>
28         <li class="lis"><a href="proyectos.html">Proyectos</a></li>
29         <li class="lis"><a href="conocenos.html">Conocenos</a></li>
30         <li class="lis"><a href="construyete.html">Construyete</a></li>
31         <li class="lis"><a href="hacer.html">Hacer</a></li>
32       </ul>
33     </div>
34   </div>
35 </body>
36 </html>
```

Código en java script

```
C:\Users\Anibal\Documents\Practicas\ocultar1.js (practicas) - Sublime Text 2
File Edit Selection Find View Goto Tools Project Preferences Help
FOLDERS
▼ practicas
1 $(document).ready(function(){
2   $("#ocultar1").click(function(evento){
3     evento.preventDefault();
4     $("#ocu").hide(2000);
5   });
6   $("#mostrar1").click(function(evento){
7     evento.preventDefault();
8     $("#ocu").show(2000);
9   });
10 });
```


Pagina

Programacion x +

Archivo | C:/Users/Anibal/Documents/Practicas/programacion.html

Construyete

Becas

Ocultar Texto

Mostrar Texto

[Facebook](#)

[Instagram](#)

La carrera de Tecnico en programacion ofrece las competencias profesionales que permiten al estudiante realizar actividades dirigidas a: analizar, diseñar, desarrollar, instalar, y mantener software de aplicacion tomando como base los requerimientos del usuario.

Al termino de la carrera el egresado podra laborar en companias y negocios publicos o privados, dedicadas al desarrollo de software y en el analisis, diseño e implementacion de sistemas de informacion de proposito general y particular; asi mismo tienes la opcion de titularte como: Tecnico en Programacion o continuar con tus estudios universitarios en las siguientes carreras: Ing Civil, Ing Electromecanico, Ing Industrial, Ing Electricista, Lic. en Informatica, Arquitectura o en cualquier carrera del Area Fisico-matematicas.


VISITA NUESTRO VIDEO PARA SABER MAS HACERCA DE LA PROGRAMACION

EN EL SIGUIENTE BOTON PUEDES DESCARGAR EL PROGRAMA DE ESTUDIOS PARA VERIFICAR LAS MATERIAS QUE DEBES CURSAR EN ESTA AREA

↓

Calle central poniente S/N Barrio San Francisco C.P 30900 (telefono y fax: 962-64-10262)

e-mail institucional: cbtis243.dir@uemstis.sems.gob.mx



Windows taskbar: Escribe aquí para buscar, icons, ESP, 15:43, 02/06/2021

Programacion x +

Archivo | C:/Users/Anibal/Documents/Practicas/programacion.html

Construyete

Becas

Ocultar Texto

Mostrar Texto

Mision

Formar personas con conocimientos tecnologicos en las areas industrial, comercial y de servicios, a traves de la preparacion de bachilleres y profesionales tecnicos, con el fin de contribuir al desarrollo sustentable del

[Facebook](#)

[Instagram](#)

La carrera de Tecnico en programacion ofrece las competencias profesionales que permiten al estudiante realizar actividades dirigidas a: analizar, diseñar, desarrollar, instalar, y mantener software de aplicacion tomando como base los requerimientos del usuario.

Al termino de la carrera el egresado podra laborar en companias y negocios publicos o privados, dedicadas al desarrollo de software y en el analisis, diseño e implementacion de sistemas de informacion de proposito general y particular; asi mismo tienes la opcion de titularte como: Tecnico en Programacion o continuar con tus estudios universitarios en las siguientes carreras: Ing Civil, Ing Electromecanico, Ing Industrial, Ing Electricista, Lic. en Informatica, Arquitectura o en cualquier carrera del Area Fisico-matematicas.



VISITA NUESTRO VIDEO PARA SABER MAS HACERCA DE LA PROGRAMACION

EN EL SIGUIENTE BOTON PUEDES DESCARGAR EL PROGRAMA DE ESTUDIOS PARA VERIFICAR LAS MATERIAS QUE DEBES CURSAR EN ESTA AREA

↓

Calle central poniente S/N Barrio San Francisco C.P 30900 (telefono y fax: 962-64-10262)

e-mail institucional: cbtis243.dir@uemstis.sems.gob.mx

Windows taskbar: Escribe aquí para buscar, icons, ESP, 15:43, 02/06/2021

Codigo en html de la pagina de ofimatica ocultando un parrafo

```
C:\Users\Anibal\Documents\Practicas\ofi.html (practicas) - Sublime Text 2
File Edit Selection Find View Goto Tools Project Preferences Help
FOLDERS
▼ practicas
1 <!DOCTYPE html>
2 <html lang="en">
3 <head>
4   <meta charset="UTF-8">
5   <title>Ofimatica</title>
6   <link rel="stylesheet" type="text/css" href="ofimaticaestilo.css">
7   <script src="jquery-3.4.1.min.js" type="text/javascript"></script>
8   <script src="ocultar.js"></script>
9   <script src="ocultar1.js"></script>
10
11   <script type="text/javascript">
12     $(document).ready(function(){
13       alert("El alumno Egresado en esta área es: Técnico en Ofimática")
14     });
15   </script>
16 </head>
17 <body>
18   <div class="centro">
19     <h1 class="zoom" id="titulo">Portal del Centro de Bachillerato Tecnológico Industrial y de Servicios
20     Numero 243.</h1>
21   </div>
22   
23   
24   <div id="barra">
25     <div id="menu2">
26       <ul>
27         <li class="lis"><a href="SITIO WEB-INDEX.html">Inicio</a></li>
28         <li class="lis"><a href="proyectos.html">Proyectos</a></li>
29         <li class="lis"><a href="conocenos.html">Conocenos</a></li>
30         <li class="lis"><a href="construyete.html">Construyete</a></li>
31         <li class="lis"><a href="hacer.html">Hacer</a></li>
32       </ul>
33     </div>
34   </div>
35 </body>
36 </html>
```

Codigo en java script

```
C:\Users\Anibal\Documents\Practicas\ocultar1.js (practicas) - Sublime Text 2
File Edit Selection Find View Goto Tools Project Preferences Help
FOLDERS
▼ practicas
1 $(document).ready(function(){
2   $("#ocultar1").click(function(evento){
3     evento.preventDefault();
4     $("#ocu").hide(2000);
5   });
6   $("#mostrar1").click(function(evento){
7     evento.preventDefault();
8     $("#ocu").show(2000);
9   });
10 });
```


Pagina

Ofimatica

Archivo | C:/Users/Anibal/Documents/Practicas/of.html

Becas

Ocultar Texto

Mostrar Texto

Mision

Formar personas con conocimientos Tecnologicos en las areas industrial,comercial

Redes Sociales

[Facebook](#)

[Instagram](#)

Al termino de la carrera el egresado podra laborar en companias y negocios publicos o privados, dedicadas al desarrollo de software y en el analisis, diseño e implementacion de sistemas de informacion de proposito general y particular; asi mismo tienes la opcion de titularte como: Tecnico en Programacion o continuar con tus estudios universitarios en las siguientes carreras: Ing Civil, Ing Electromecanico, Ing Industrial, Ing Electricista, Lic. en Informatica, Arquitectura o en cualquier carrera del Area Fisico-matematicas.

VISITA NUESTRO VIDEO PARA SABER MAS HACERCA DE LA PROGRAMACION

EN EL SIGUIENTE BOTON PUEDES DESCARGAR EL PROGRAMA DE ESTUDIOS PARA VERIFICAR LAS MATERIAS QUE DEBES CURSAR EN ESTA AREA

↓

Calle central poniente S/N Barrio San Francisco C.P 30900 (telefono y fax: 962-64-10262)

e-mail institucional: cbtis243.dir@uemstis.sems.gob.mx

Que es la ofimatica - Herramientas d...

Ver más ta... Compartir

¿Qué es la ofimática?

Mirar en YouTube

Ofimatica

Archivo | C:/Users/Anibal/Documents/Practicas/of.html

Becas

Ocultar Texto

Mostrar Texto

Mision

Formar personas con conocimientos Tecnologicos en las areas industrial,comercial y de servicios, a traves de la preparacion de bachilleres y profesionales tecnicos, con el fin de contribuir al desarrollo sustentable del pais.

Vision

Ser una institucion de Educacion Media Superior, certificada, orientada al aprendizaje y el desarrollo de conocimientos Tecnologicos y Humanisticos.

Redes Sociales

[Facebook](#)

[Instagram](#)

Al termino de la carrera el egresado podra laborar en companias y negocios publicos o privados, dedicadas al desarrollo de software y en el analisis, diseño e implementacion de sistemas de informacion de proposito general y particular; asi mismo tienes la opcion de titularte como: Tecnico en Programacion o continuar con tus estudios universitarios en las siguientes carreras: Ing Civil, Ing Electromecanico, Ing Industrial, Ing Electricista, Lic. en Informatica, Arquitectura o en cualquier carrera del Area Fisico-matematicas.

VISITA NUESTRO VIDEO PARA SABER MAS HACERCA DE LA PROGRAMACION

EN EL SIGUIENTE BOTON PUEDES DESCARGAR EL PROGRAMA DE ESTUDIOS PARA VERIFICAR LAS MATERIAS QUE DEBES CURSAR EN ESTA AREA

↓

Calle central poniente S/N Barrio San Francisco C.P 30900 (telefono y fax: 962-64-10262)

e-mail institucional: cbtis243.dir@uemstis.sems.gob.mx

Que es la ofimatica - Herramientas d...

Ver más ta... Compartir

¿Qué es la ofimática?

Mirar en YouTube

Conclusion

Para esta practica solo utilice dos paginas de mi sitio web, las de ofimatica y programacion, solo quise utilizar esas dos ya que queria que se vieran mas completas, y que llevaran las dos posibilidades al usuario, de ocultar y mostrar un parrafo y una imagen a la misma pagina, se me hizo muy entretenido.