

2021 PORTFOLIO



YOOJIN PARK

매일 천줄 코딩하는 프론트엔드 개발자



박유진
Park Yoojin

사람들이 좀더 쉽고, 편리하게
접근할 수있는 서비스를
만들고 싶습니다.
이를 이루기 위해
매일 쉬지않고
천줄이상 코딩을 하고 있는
프론트엔드 개발자 박유진 입니다.

개인정보

생년월일 1990.11. 19

전화번호 010-8573-8638

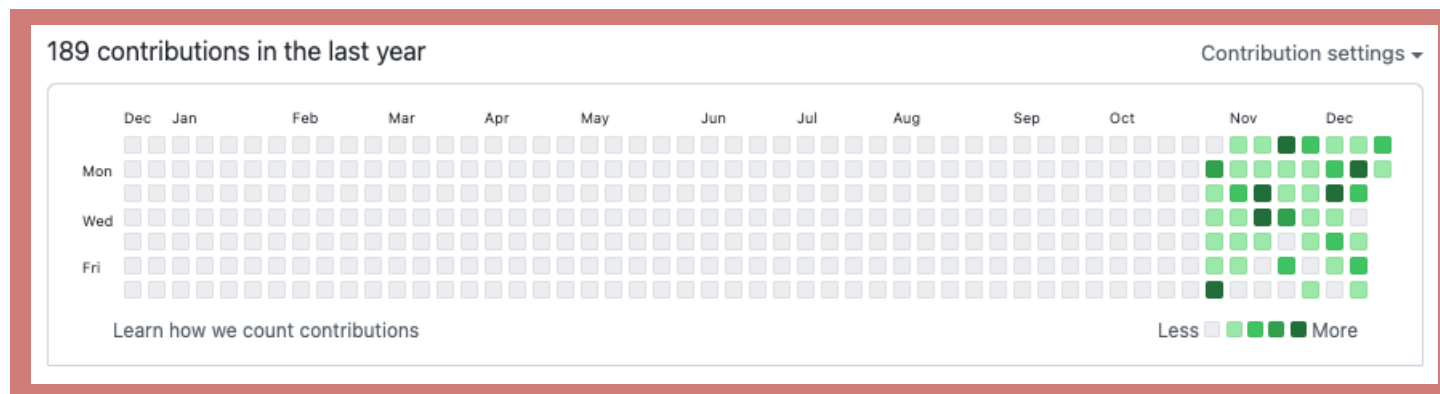
이메일 unreal@naver.com

학교/전공 서강대학교 커뮤니케이션학과/사학과

경력

- 멋쟁이 사자처럼 프론트 엔드 스쿨 1기 수료
- 천재교육 3년근무
- edm유학센터 3년 근무

Github <https://github.com/yoojin-park19>





박유진
Park Yoojin

사람들이 좀더 쉽고, 편리하게
접근할 수있는 서비스를
만들고 싶습니다.
이를 이루기 위해
매일 쉬지않고
천줄이상 코딩을 하고 있는
프론트엔드 개발자 박유진 입니다.

Programing skill



HTML : 실무 바로 활용 가능

웹접근성을 항상 고려하며, 여러 프로젝트 경험이 있습니다.



CSS: 실무 바로 활용 가능

다양한 css를 사용하며 다양한 효과를 가진 웹을 구현하고 있습니다.



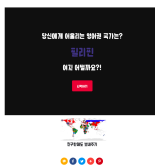
JavaScript: 프로젝트 경험 보유

JS기본기를 토대로, 꼼꼼하게 구성으로 진행하고 있습니다.

프로젝트 경험을 보유

SASS, Bootstrap, Tailwind, JQuery, Node.js

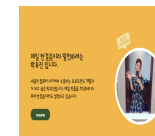
프로젝트




유학 국가 추천 웹 개발



1만시간의 법칙 웹 개발



랜딩 페이지 웹 개발



100자 일기쓰기 웹 개발



벤딩 머신 웹 개발



번호 추천 웹 개발

경력 및 프로젝트

2021

November

국가추천 웹 개발 본인이 원하는 요소들을 체크하여 가장 맞는 국가를 추천해주는 프로그램

링크: <https://whichcountry.shop/>

Github: <https://github.com/yoojin-park19/app.studyabroad>

100자 다이어리 웹 개발 매일 간단하게 일기를 쓰기를 희망하는 사람들을 위한 프로그램

링크 : https://yoojin-park19.github.io/100letters_diary/100letters_diary/

Github: https://github.com/yoojin-park19/100letters_diary

2021

December

1만시간의 법칙 웹개발 한분야의 전문가가 되기위해며칠을 공부해야하는지 계산해주는 프로그램

링크 : <https://yoojin-park19.github.io/10000hours/10000hour/>

Github: <https://github.com/yoojin-park19/10000hours>

렌딩페이지 개발 저에 대한 자세한 정보가 담겨있는 싱글 웹 페이지 입니다.

링크 : <https://yoojin-park19.github.io/resume/Welcome%20to%20the%20Park/Welcome%20to%20the%20Park/>

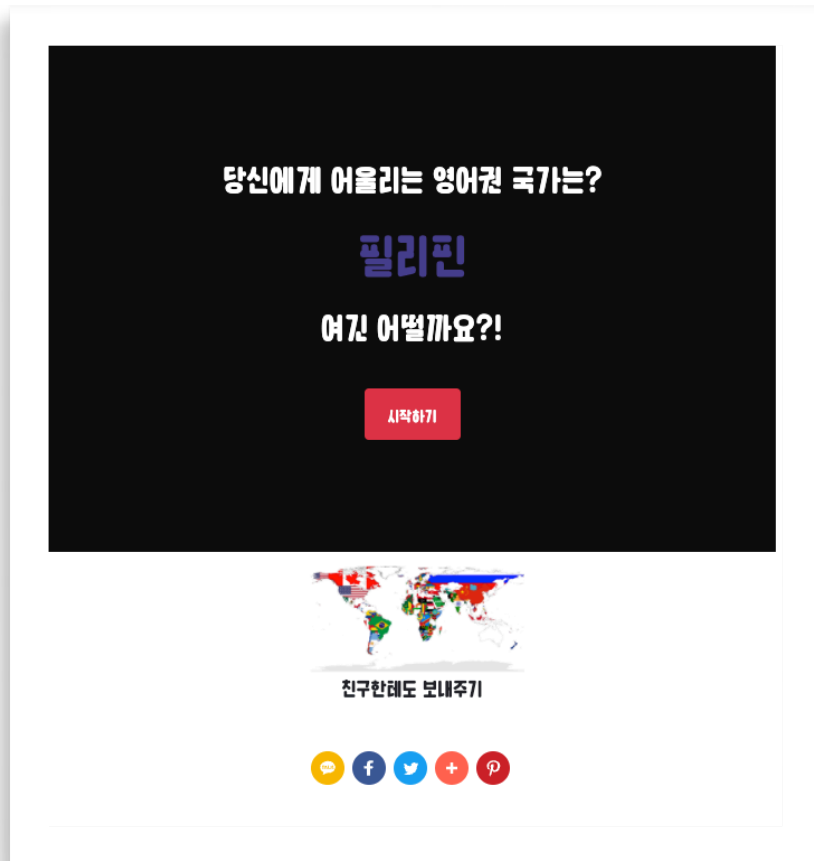
Github: <https://github.com/yoojin-park19/resume>

유학 국가 추천 웹

유학을 고려하고 있는 학생들을 위한
테스트를 통한 국가 추천 웹 입니다.

유학국가추천

본인의 성향에 따라 국가를 추천해주는 웹서비스



Project

- 유학을 고민하는 사람들을 위한 국가 추천웹
- 유학국가를 고민하는 학생들 또는 유학원 직원들

프로그램 구성

- 메인 화면
- 테스트 화면
- 총 6개 결과 화면

기여도

- 개인 프로젝트로 진행
- 기획, 개발, 배포까지 개인적으로 진행했습니다.

적용 기술

- JavaScript
- CSS
- HTML

유학국가추천

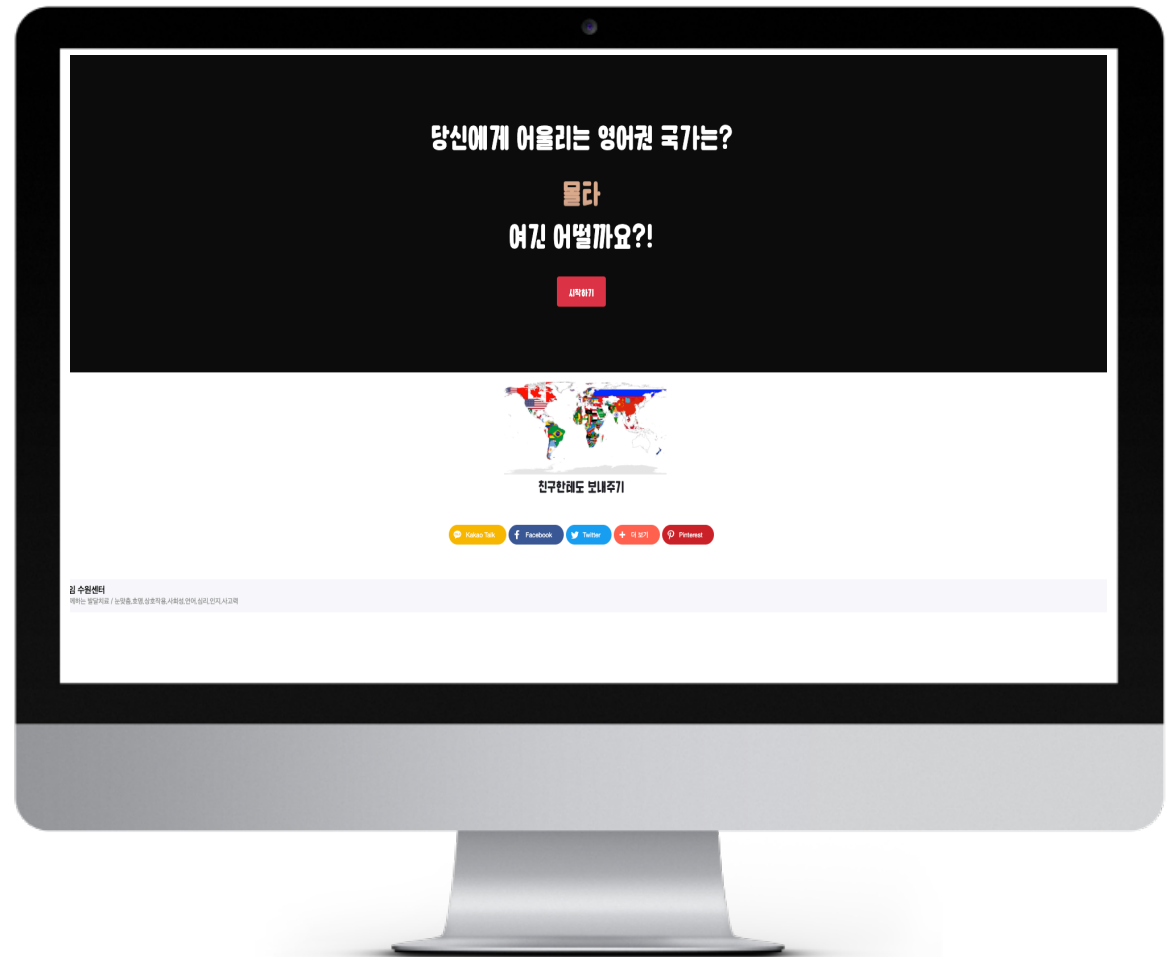
본인의 성향에 따라 국가를 추천해주는 웹서비스

유학을 희망하는 사람들이
재미삼아 본인들의 취향이나 니즈에 따라
본인에게 맞는 어학연수 국가를
확인해 볼 수 있는 웹입니다.

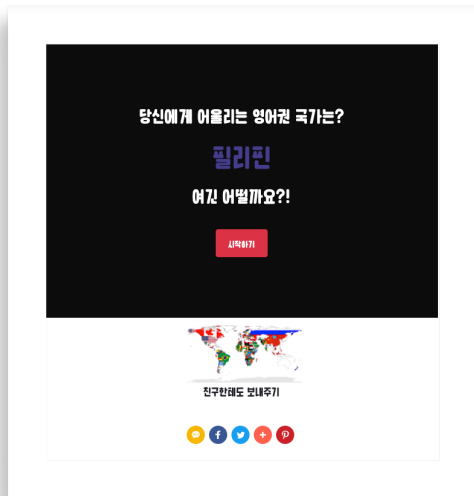
링크: <https://whichcountry.shop/>

Github:
<https://github.com/yoojin-park19/app.studyabroad>

웹사이트 연결



국가추천웹



기능

1. 니즈에 맞춰 각 요소들을 선택

1. 유학을 선택하는 주요 요소들 포함
 1. 비용, 한국인 비율, 기간등 유학에 중요한 요소들 포함
 2. maybe는 yes로 포함된다.

2. 선택 값에 따라 국가 추천

1. 각 값에 따른 다른 페이지 설정
 1. 각 점수에 따라 다른 페이지로 연결시켜 국가를 연결.

활용

1. 개발 계기

1. 유학원에서 근무하면서, 간단하게라도 고객의 성향을 파악할 수 있는 tool이 필요했다.
2. 재미요소로 접근할 수 있는 이러한 테스트를 통해서 아이스브레이킹에 활용할 수 있다

2. 대상

1. 실제로 유학을 희망하는 고객
2. 초기 상담을 어려워하는 상담원

3. 사용 사례

실제로 전직장에 다니고 있는 친구에게 이 웹을 전달해주었고, 회사에서 사용해보았다. 고객이 유학을 희망하는 국가와 테스트 결과가 동일하게 나와서 초기 상담을 진행하는데 수월하게 진행할 수 있었다는 이야기를 전해들었다.

프로젝트를 진행하며 느낀점

이번 프로젝트를 진행하면서 정말 주위에서 많은 피드백을 받았습니다.

유학원에서 일하는 친구들의 경우에는 문항이나 답변에 대한 아이디어의 도움을 주었고, 같이 개발을 공부하는 친구들로부터는 화면을 어떻게 구성하면 좋겠다. 어떤 기능이 있었으면 좋겠다. 등의 기술적인 도움을 받았습니다.

그리고 지인들에게 배포해서 다양한 피드백을 들을 수 있었습니다.

이러한 과정을 거치면서 개발이라는 분야에서 협업, 소통이 얼마나 중요한지 알 수 있었습니다.

제가 보지 못하는 부분들을 친구가 보고 수정해주고, 제가 생각하지 못한 아이디어를 친구들이 주면서 확실히 협업의 힘을 느낄 수 있었습니다. 이러한 경험을 통해 좀더 명확하고 이해하기 쉽게 소통하는 법을 배울 수 있었습니다.

프로젝트를 진행하며 배운점

이 프로젝트는 자바스크립트를 구현하여 만든 첫 프로젝트였습니다.

그렇기 때문에 하나하나할때마다 고심스러운 부분이 많았습니다.

특히, 결과값에 따라 다른 화면이 나와야 되는데, 이 부분을 어떻게 해야 되는지 고민이 많았습니다.

원래는 클릭을 하면 바로 가는 a태그를 이용했었는데, 각각의 결과값에 따라 다른 화면이 나와야 해서, 어려웠습니다.

그래서 찾아보다가 location을 알게 되었고, 이를 이용하니 원하는 페이지로 연결되었습니다.

저는 현재 빵맛집 sns을 만드는 프로젝트를 진행중인데, 현재의 프로젝트에도 이부분을 적용해서 페이지를 연결하는데에 이용할 수 있었습니다.

100자 일기 웹

매년 일기쓰기를 꿈꾸지만 바쁜 삶에 치여
시간내지 못하는 이들을 위한 100자 일기 웹

100자 일기

핸드폰으로 출퇴근길에 간단하게 작성할 수 있는 일기

오늘의 일기

2021년12월22일날씨: 추움
많이 춥다. 따뜻한 방에서 공부하고 있으니 행복하다.

오늘의 일기 끝!

67자 남았어요!

2021년12월22일날씨: 맑은거 같은데 안나가봄 오늘은 바쁜 하루다. 수업을 듣고, 스터디를 하고, 이력서를 쓰고, 포트폴리오를 정리하고, 매일매일 바쁜하루를 살고 있지만 그래도 즐겁다.

지우기

Project

- 매일 바쁜 시간때문에 일기 쓰기를 하고 싶어도 하기 어려운 사람들을 위한 일기 쓰기 웹

프로그램 구성

- 메인화면
- 총 7개의 문장이 매번 랜덤으로 보여짐
- 일기쓰기 화면

적용 기술

- JavaScript
- CSS
- HTML

기여도

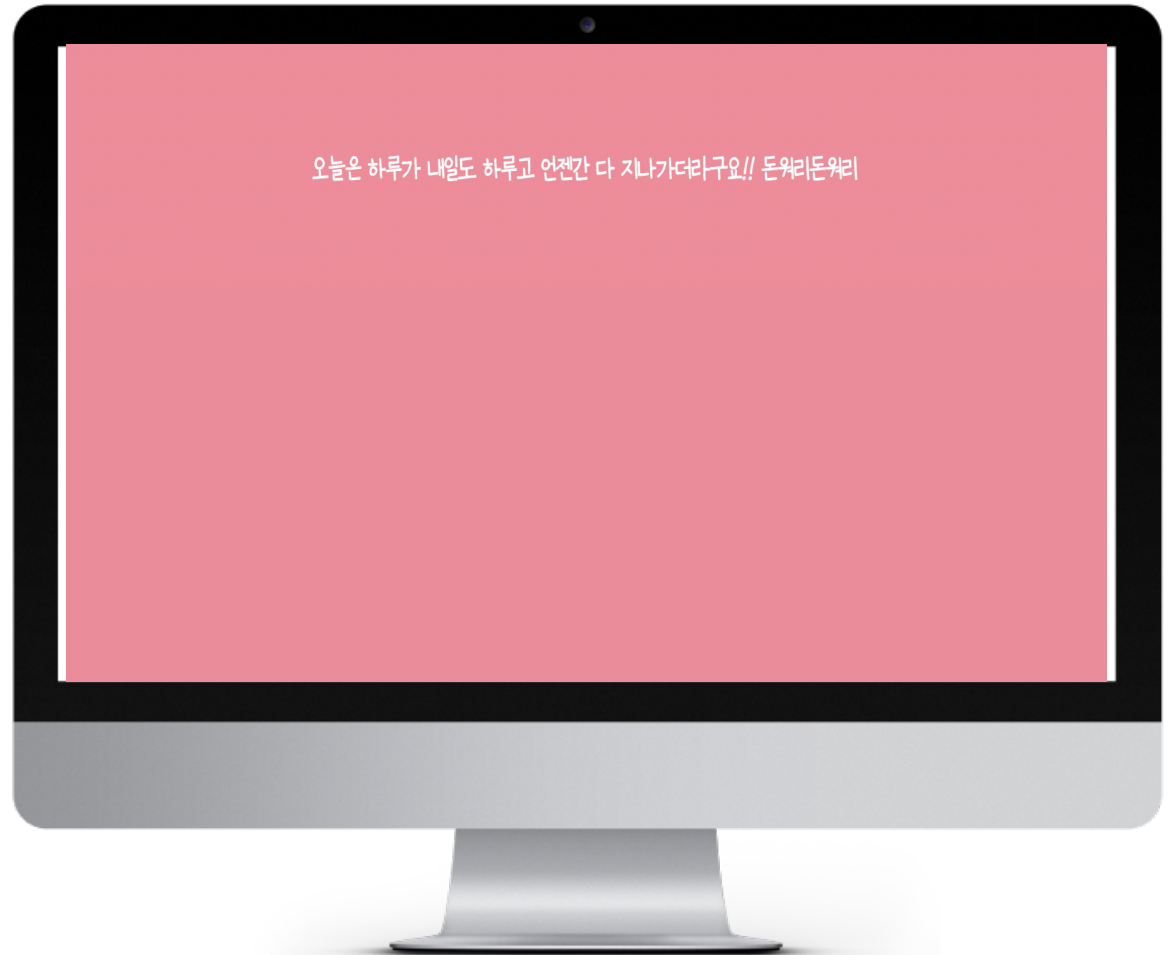
개인프로젝트로 진행했고,
기획, 개발, 배포까지 진행했습니다.

100자 일기쓰기웹

매일 편리하게 일기를 쓰고 저장할 수 있는 웹

매일 1월 올해는 꼭 일기를 쓰겠다고 다짐하지만,
야근,바쁜 약속들에 치여서 지키지 못하는 경우가 많습니다. 그런 분들을 위해 100자로 짧게나마 일기를 쓰고 저장할 수 있도록 만든 웹입니다.

웹사이트 연결



Github:
https://yoojin-park19.github.io/100letters_diary/100letters_diary/

매일 고생한 당신에게 응원을..

메인 화면은 7개의 문장을 가지고 웹을 실행할때마다 새로운 문구가 나타나게 됩니다.

직장인이었던 경험을 바탕으로 제가 듣고 싶었던 이야기를 바탕으로 구성했습니다.

모두가 일기를 쓰기위해 들어왔을때 격려를 받았으면 좋겠다고 생각하고 구성하게 되었습니다.



국가추천웹

기능

1. 작성일자에 맞춰 날짜 적용

1. 입력과 동시에 날짜 적용
 1. 입력과 동시에 날짜가 상단이 입력되어서 일기와 함께 저장된다.
2. 로컬저장소에 저장
 1. 로컬 저장소에 저장되기 때문에 본인만 확인이 가능하다.

2. 100자까지 제한

1. 100자로 글자 제한

활용

1. 개발 계기

매번 새해가 되면 일기쓰기를 다짐하며 다이어리를 사지만, 바쁜 하루를 살다보면 사실상 일기를 쓰기 어렵다. 그렇기 때문에 간단하게 편하게 일기를 쓸 수 있는 프로그램을 만들었다.

2. 대상

1. 바빠서 앉아서 일기쓸 시간이 없는 사람들
2. 일기를 쓰는걸 다짐하지만 의지가 따라주지 않는 사람들

3.사용사례

이것도 친구들에게 배포해보았습니다. 처음에 나오는 문구가 너무 감동적이라며 연락온 친구가 있었는데, 내용이 7개 밖에 없어서 좀 더 추가해 주면 좋겠다. 본인은 지금 매일 쓰고 있다고 해서, 친구를 위해 응원문구를 늘릴 예정입니다.

오늘의 일기

2021년12월22일날씨:추움
많이 춥다. 따뜻한 방에서 공부하고 있으니 행복하다.

오늘의 일기글/ 67자 남았어요!

2021년12월22일날씨:맑은거 같은데 안나가봄 오늘은 바쁜 하루다. 수업듣고, 스타디움 하고, 이력서를 쓰고, 포트폴리오를 정리하고, 매일매일 바쁜하루를 살고 있지만 그래도 즐겁다.

저장하기

프로젝트를 진행하며 느낀점

이번 프로젝트는 처음부터 끝까지 혼자 구상하고 진행했던 프로젝트였습니다.

그러다보니까 원하는 아이디어는 많은데, 이를 구현하는데에 어려움을 많이 느꼈습니다.

표지부분에서 응원문구가 매번 새로운 문구가 나왔으면 좋겠다 생각했는데, 이 부분에서 많은 어려움을 느꼈습니다.

그래서 다시한번 배웠던것들을 살펴보며, 과거의 제가 정리해둔 블로그를 살펴보고, 해답을 찾을 수 있었습니다.

이러한 과정을 거치면서 과거의 내가 나를 가르친다른 저의 선생님의 말씀이 떠올랐습니다.

지금은 이해하고 기억할거 같지만, 미래의 나는 그걸 기억 못할 수도 있다는 말을 진심으로 이해했고, 앞으로도 꼼꼼히 기록하는 것을 생활화 해야겠다고 느꼈고, 매번 블로그에 배운부분, 알게된 부분들을 기록하고 있습니다.

프로젝트를 진행하며 해결한점

이 프로젝트를 진행하면서 서버에 대한 고민이 있었습니다.

저장이 되지않으면 일기를 쓰는 의미가 줄어들 수 있으니 어떤방식으로 저장을 해야할까 고민이 많았습니다.

하지만 일기의 특성상, 개인이 하나의 기기를 가지고 기록하는 경우가 많고, 본인만 볼 수 있도록 해야 된다는 점에서 로컬 저장소를 이용하기로 했습니다.

로컬저장소를 이용하면서 일기는 매일매일 저장이 되었고, 다음에 들어갈때도 전에 일기를 볼 수 있었습니다.

그리고 그과정에서 언제 일기인지 확인하기위해 날짜까지 추가해서, 좀더 사용하기 편리하게 만들었습니다.

YOOJIN PARK

Github : <https://github.com/yoojin-park19>

Email: urreal@naver.com