

WITH TOEIC

Contents

01. 메뉴 구성도

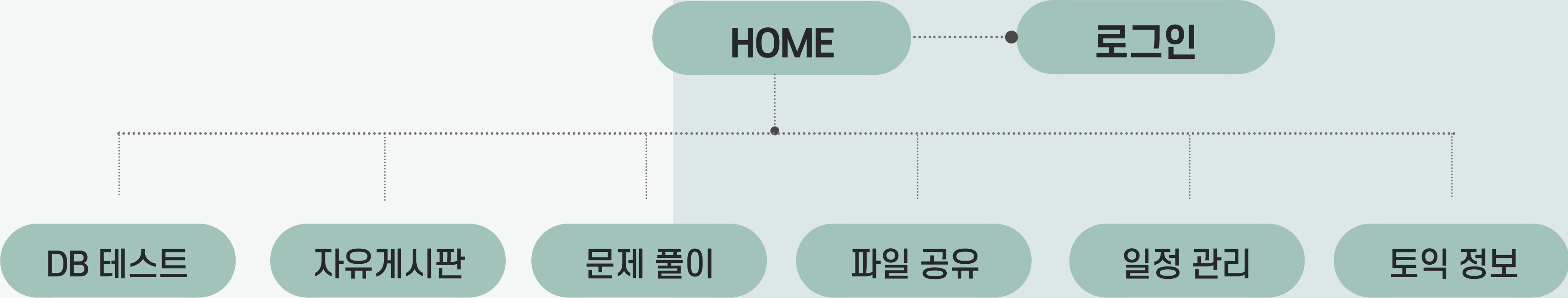
02. 사용한 소프트웨어

03. 사용한 DB 테이블 구성도

04. 메인화면 설명

05. 서브페이지 설명

메뉴 구성도



사용한 소프트웨어



ASP.NET



SQL Server



Microsoft Edge

사용한 DB 테이블 구성도

* studyMember 테이블

```
-- 로그인 --
create Table studyMember (
    UserID varchar(30) primary key,
    Password varchar(30) not null,
    Name varchar(30) not null,
    Phone varchar(30)
)
Select * from studyMember;
```

	UserID	Password	Name	Phone
1	hello	1111	이유진	010-2341-9853
2	jjh	jj11	정재현	010-1998-0212
3	jjung	jj123	김정우	010-1998-0219
4	kdy	dydy	김도영	010-1996-0202
5	lhc	1234	이해찬	010-9021-0800
6	njm	nana	나재민	010-2000-0813
7	ymn	1111	윤미나	010-1111-3333
8	yyy	1111	이도현	010-2933-4421

* oneNote 테이블

```
-- 자유게시판 --
Create Table oneNote (
    nID int IDENTITY(1,1) not null,
    userID nvarchar(20),
    name nvarchar(20),
    content nvarchar(max),
    nDate datetime default(getDate( ))
)
select * from oneNote;
```

	nID	userID	name	content	nDate
1	1	ymn	윤미나	토익 노베로 몇점 나오셨나요 다들 ㅏ	2021-12-15 23:11:14.357
2	2	lhc	이해찬	안녕하세요!	2021-12-15 23:11:23.657
3	3	kdy	김도영	전 노베로 400 뒀던 것 같아요!	2021-12-15 23:12:12.263
4	9	lhc	이해찬	다음주에 토익 시험 너무 멀리네요 ㅏㅏ	2021-12-16 03:10:51.570
5	5	kdy	kdy	안녕하세요	2021-12-15 23:29:43.930

* Question 테이블

```
-- 문제 풀이 --
CREATE TABLE Question (
    imgID int IDENTITY(1,1) primary key,
    userID nvarchar(30), -- 로그인 기능 결합 시 필요
    name nvarchar(50) Default('작성자'),
    pwd nvarchar(50) Default(' '),
    title nvarchar(50) not NULL,
    body nvarchar(max),
    fName nvarchar(100),
    hit int Default(0),
    pDate datetime Default(getdate())
)
Select * from Question;
```

	imgID	userID	name	pwd	title	body	fName	hit	pDate
1	3	ymn	윤미나	1111	RC ex1	RC ex1 문제	toeic_ex1.JPG	0	2021-12-16 00:59:55.857
2	4	ymn	윤미나	1111	RC ex2	RC ex2	toeic_ex2.JPG	0	2021-12-16 01:00:19.707
3	5	kdy	김도영	1111	toeic RC	문제풀이	toeic_ex3.JPG	4	2021-12-16 01:01:09.297
4	6	kdy	김도영	1111	toeic RC 2	독해	toeic_ex4.JPG	4	2021-12-16 01:01:40.633
5	7	jjh	정재현	1111	문법	단수 s => v+s 붙이기	toeic_ex5.JPG	2	2021-12-16 01:02:58.640

사용한 DB 테이블 구성도

* shareBoard 테이블

```
-- 파일 공유(자료실) --
CREATE TABLE shareBoard (
  seq int IDENTITY(1,1) primary key,
  userID nvarchar(30),
  name nvarchar(50) NOT NULL,
  pwd nvarchar(50) NOT NULL,
  title nvarchar(150) NOT NULL,
  body nvarchar(max),
  ref_id int default(0),
  inner_id int default(0),
  depth int default(0),
  hit int default(0),
  deleted char(1) default('N'),
  wDate datetime,
  fName nvarchar(50),
  fSize int default(0),
  hitDown int default(0)
)
```

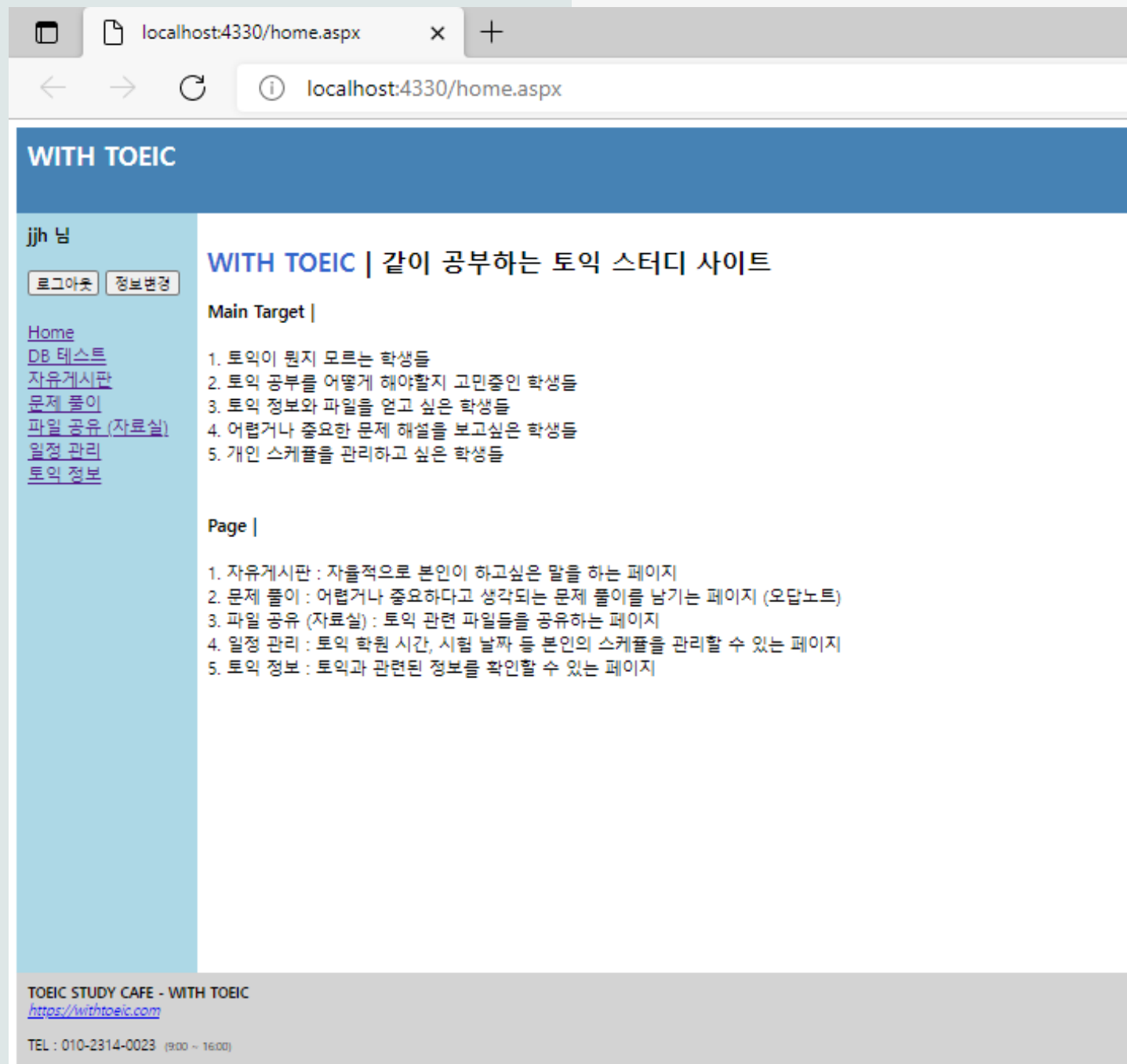
* mySchedule 테이블

```
-- 일정 관리 --
Create Table mySchedule (
  seq int IDENTITY(1,1) Primary Key,
  userID nvarchar(30) not null,
  sDate date not null,
  sTime nvarchar(12) not null,
  toDo nvarchar(max) not null,
  hasDone char(1) Default('N')
)
Select * from mySchedule;
```

	seq	userID	sDate	sTime	toDo	hasDone
1	1	jjh	2021-12-19	09 시 20 분	TOEIC 시험	N
2	2	jjh	2021-12-16	12 시 00 분	TOEIC 시험 접수 마감	Y
3	3	jjh	2022-01-08	09 시 20 분	TOEIC 시험	N
4	4	jjh	2021-12-27	10 시 00 분	TOEIC 시험 접수 마감	N
5	5	jjh	2021-12-25	10 시 00 분	오프라인 스터디	N

	seq	userID	name	pwd	title	body	ref_id	inner_id	depth	hit	deleted	wDate	fName	fSize	hitDown
1	2	ymn	윤미나	011C945F30CE2CBAFC452F39840F025693339C42	파일 공유 (자료실) 입니다.	저작권에 위배되지 않는 범위에서 자유롭게	2	0	0	5	N	2021-12-16 02:21:52,920	toeic_ex1.JPG	75224	0
2	4	ymn	윤미나	011C945F30CE2CBAFC452F39840F025693339C42	해커스 토익 1000제	해커스 토익 1000제	4	0	0	3	N	2021-12-16 02:47:24,967	toeic_ex2.JPG	72362	0
3	5	ymn	윤미나	011C945F30CE2CBAFC452F39840F025693339C42	[RE] df	dfsdf	4	1	1	1	Y	2021-12-16 02:49:44,143	toeic_ex3.JPG	70528	0
4	6	lhc	미해찬	011C945F30CE2CBAFC452F39840F025693339C42	해커스 토익 1000제 lc 해설 01	해커스 토익 1000제 lc 해설 01 사이트	6	0	0	0	N	2021-12-16 03:05:43,950	toeic_lc_01.JPG	60147	0
5	7	lhc	미해찬	011C945F30CE2CBAFC452F39840F025693339C42	해커스 토익 1000제 lc 해설 02	해커스 토익 1000제 lc 해설 02 사이트	7	0	0	2	N	2021-12-16 03:06:07,130	toeic_lc_02.JPG	59398	0
6	8	lhc	미해찬	011C945F30CE2CBAFC452F39840F025693339C42	해커스 토익 1000제 lc 해설 03	해커스 토익 1000제 lc 해설 03 사이트	8	0	0	0	N	2021-12-16 03:06:26,000	toeic_lc_03.JPG	60314	0

메인화면 설명



1. WITH TOEIC : 사람들과 같이 토익 공부하는 사이트

- 사이트 명의 의미

: 같이 공부한다는 것을 강조하여 "WITH"를 이용하여 사이트 명을 지었다.

- 만들게 된 계기

: 한 사이트를 통해 토익에 대한 여러 고민들을 해결하면 좋겠다" 라는 생각을 하게 되어 WITH TOEIC 사이트를 만들게 되었다.

2. Main Target

: WITH TOEIC 사이트를 통해 이득을 얻을 수 있는 사용자들을 제시하였다.

3. Page

: 각 페이지를 간단하게 소개하였다.

로그인

1. 로그인 기능

: studyMember table에 포함된 아이디와 비밀번호로 로그인을 할 수 있다.

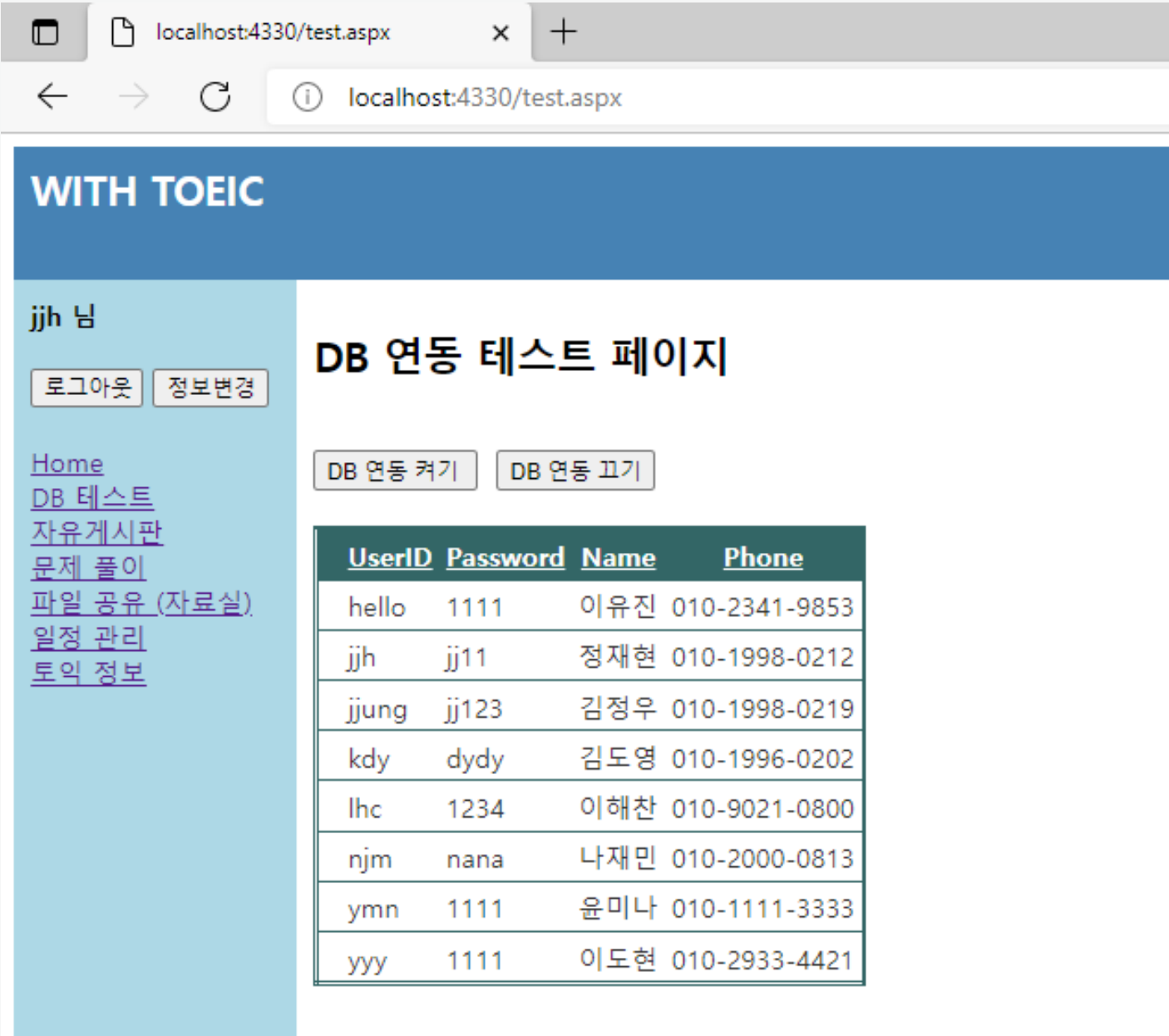
2. 회원가입 기능

: 아이디 중복확인과 비밀번호 확인을 거친 후 회원가입을 진행한다.

3. 정보 변경

: 이름이나 전화번호가 바뀌었을 경우 비밀번호 확인을 거친 후 정보를 변경할 수 있다.

DB 테스트



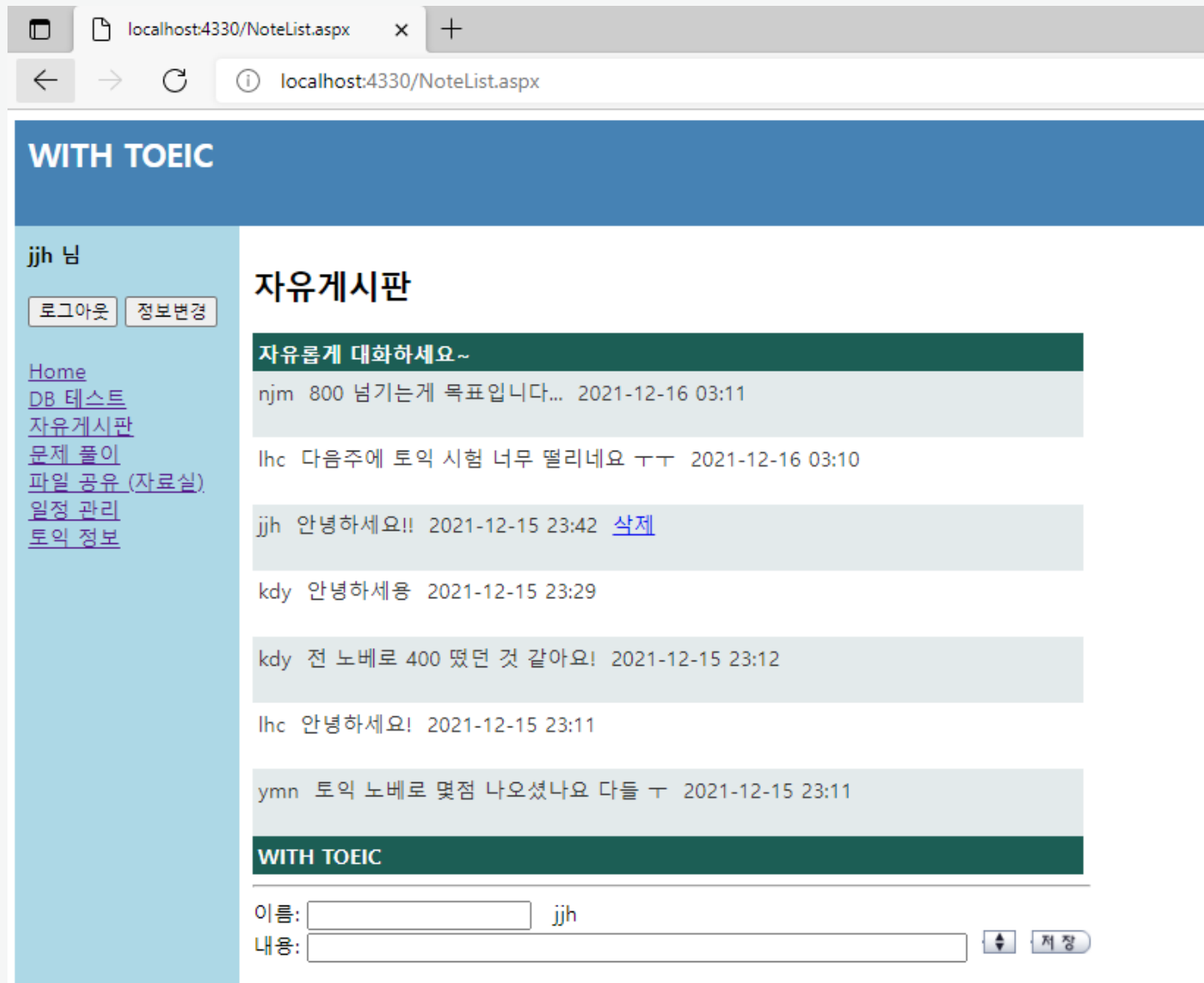
1. DB 연동 켜기 기능 (DB 연동이 잘 됐는지 확인하는 기능)

: 버튼을 클릭하면 로그인 시 사용된 studyMember table이 보여진다.

2. DB 연동 끄기 기능

: 버튼을 클릭하면 로그인 시 사용된 studyMember table이 사라진다.

자유게시판



1. 자유게시판 (자유적으로 본인이 하고싶은 말을 하는 페이지)

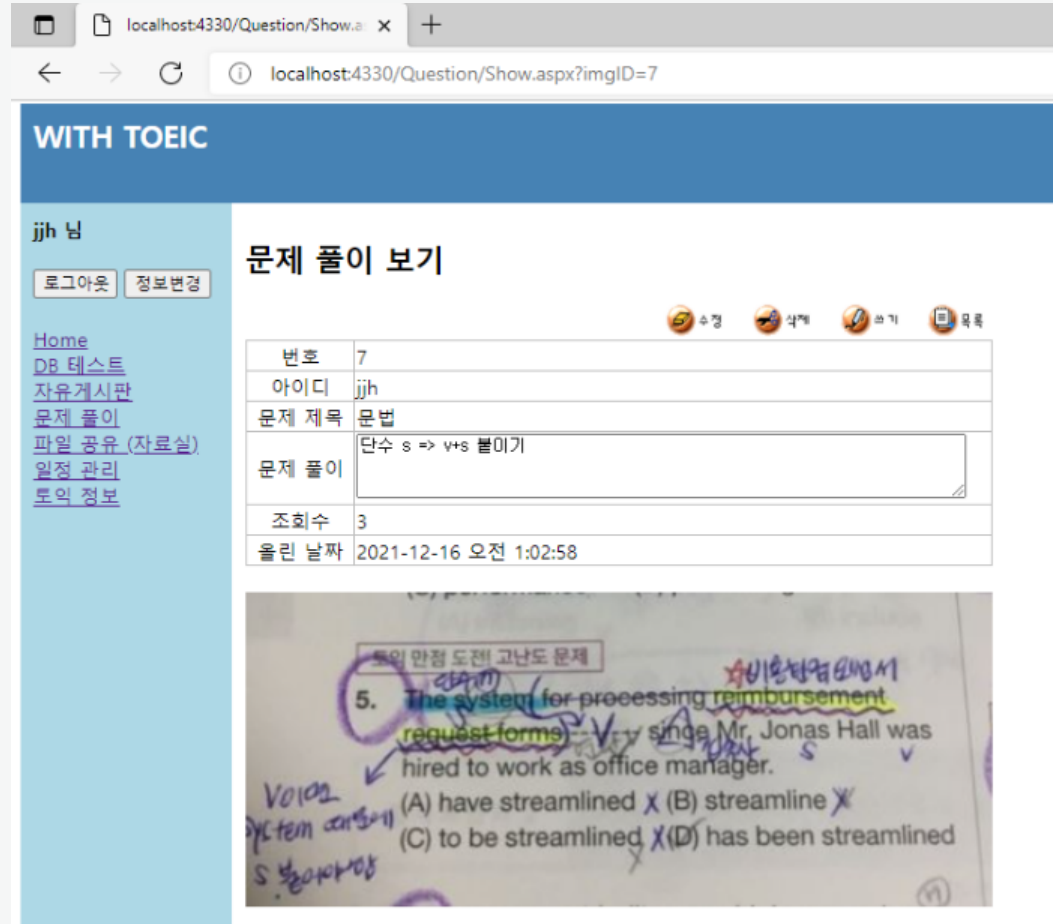
- 글쓰기 기능

: 이름과 자유롭게 쓸 내용을 입력한 뒤 저장 버튼을 클릭하면 글이 작성된다.

- 글삭제 기능

: 로그인 된 id와 자유 게시판 페이지 이용할 때의 id가 일치하면 글을 삭제 할 수 있다.

문제 풀이



1. 문제 풀이 (어렵거나 중요하다고 생각되는 문제 풀이를 남기는 페이지)

- 글쓰기 기능 : 풀이 할 문제와 설명을 입력하여 글을 쓸 수 있다.
- 글 상세보기 기능 : 문제 사진을 클릭하면 자세한 설명을 확인할 수 있다.

- 글수정 기능 : 비밀번호 확인을 거친 후 글을 수정할 수 있다.
- 글삭제 기능 : 비밀번호 확인을 거친 후 글을 삭제할 수 있다.

파일 공유 (자료실)



1. 파일 공유 (자료실) (토익 관련 파일들을 공유하는 페이지)

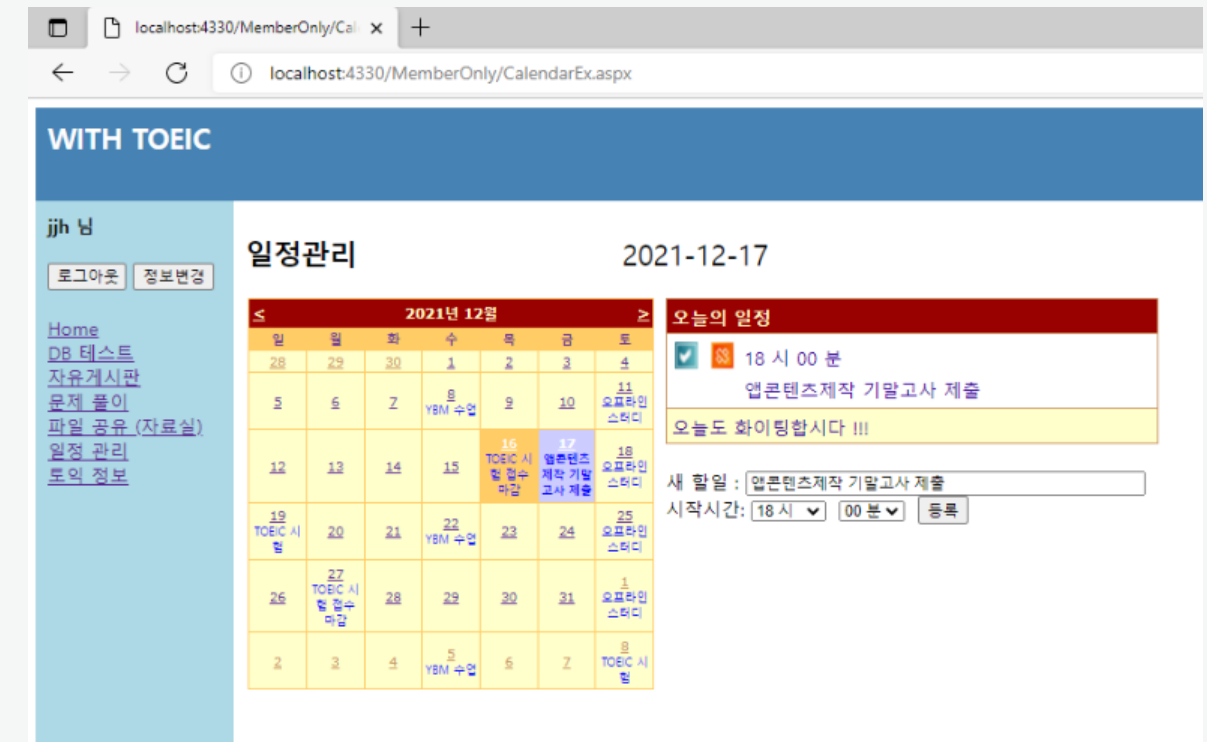
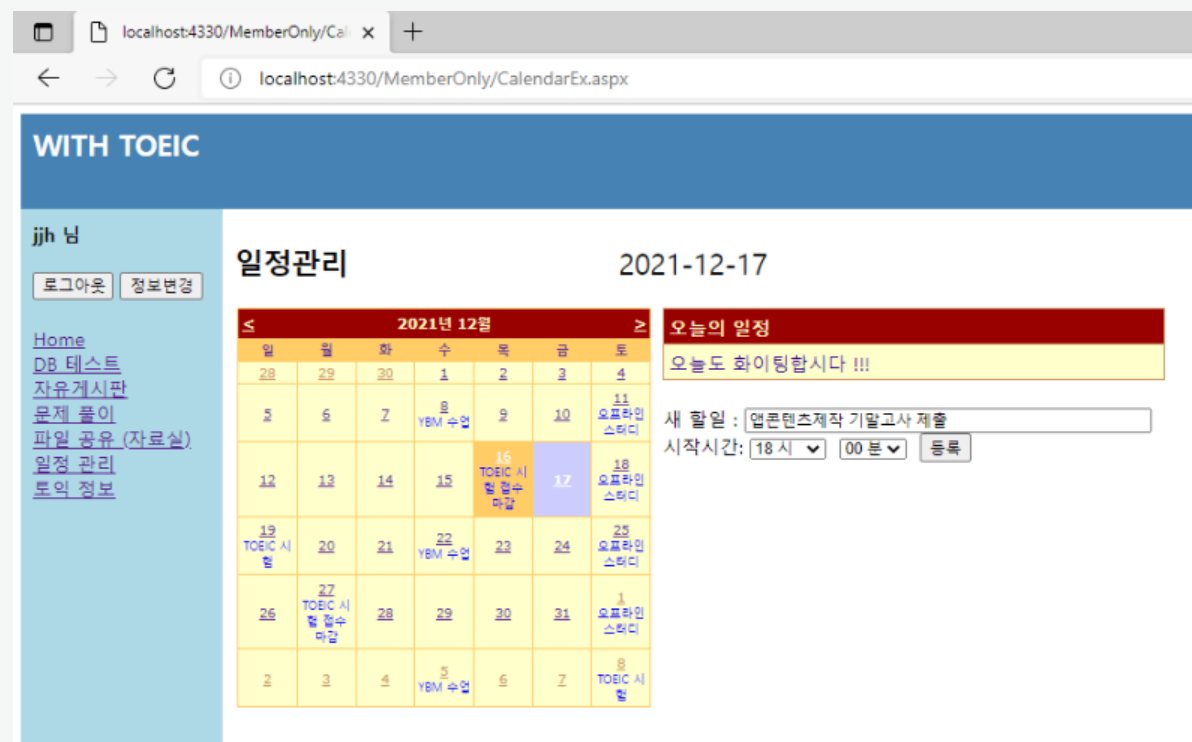
- 글쓰기 기능 : 원하는 파일을 업로드 할 수 있다.
- 글 상세보기 기능 : 글 설명을 보고, 파일을 다운받을 수 있다.
- 글수정 기능 : 비밀번호 확인을 거친 후 글을 수정할 수 있다.

- 글삭제 기능 : 비밀번호 확인을 거친 후 글을 삭제할 수 있다.

가장 상위의 글이 삭제되면 댓글들도 같이 삭제된다.

- 댓글 기능 : 원하는 글에 댓글, 대댓글을 달 수 있다.

일정 관리



1. 일정 관리 (토익 학원 시간, 시험 날짜 등 본인의 스케줄을 관리할 수 있는 페이지)

- 일정 추가하기 기능 : 사용자의 일정(할일, 시간)을 추가할 수 있다.
- 일정 체크 기능 : 스케줄을 끝냈으면 체크 버튼을 눌러 일정을 마무리했다고 표시할 수 있다.
- 일정 삭제 기능 : x 버튼을 눌러 일정을 삭제할 수 있다.

토익 정보

jjh 님

로그아웃 정보변경

[Home](#)
[DB 테스트](#)
[자유게시판](#)
[문제 풀이](#)
[파일 공유 \(자료실\)](#)
[일정 관리](#)
[토익 정보](#)

WITH TOEIC

토익 정보

* 시험 구성

구성	파트	파트별 문항 수	시간	배점
LC	1	사진묘사	6	100 45분 495점
	2	질의응답	25	
	3	짧은대화	39	
	4	설명문	30	
RC	5	단문공란 메우기 (문법/어휘)	30	100 75분 495점
	6	장문 공란 메우기	16	
	7	독해 (단일)	29	
total	7 Parts	독해 (복수)	25	200문항 120분 990점

* 수험자 가이드

입실 시간

오전 : AM 9:20 까지 입실(AM 9:50 이후 절대 입실 불가)
오후 : PM 2:20 까지 입실(PM 2:50 이후 절대 입실 불가)

준비물

규정신분증, 연필 (볼펜 및 사인펜은 사용 불가), 지우개, 아날로그 손목시계

성적확인

성적 확인은 TOEIC 홈페이지에 안내된 성적발표일에 인터넷 홈페이지, 어플리케이션을 통해 확인 가능합니다.

성적표 재발급

성적표 재발급은 성적 유효기간(시험 시행일로부터 2년 뒤 해당 시험일자까지) 내에 만 가능하며, 재발급 신청은 신용카드, 휴대폰 결제를 이용할 수 있습니다.

1. 토익 정보 (토익과 관련된 정보를 확인할 수 있는 페이지)

: 토익의 기본적인 정보를 확인 할 수 있다.

: 시험의 구성과, 수험자 가이드를 표를 이용하여 알려준다.