



Back-End 개발자 1조  
WE ARE ABOUT , [윤상현, 임석희, 한건희]

# 바로입

WE ARE TEAM 1

윤상현, 임석희, 한건희



프로젝트 기획의도



프로젝트 화면 설명

A close-up photograph of a person's hands holding a silver smartphone. The person is wearing a blue and white striped shirt. In the background, a laptop keyboard and a small blue USB device are visible on a wooden desk. A green rectangular overlay with white text is positioned in the center-right of the image.

# 1 프로젝트 기획의도

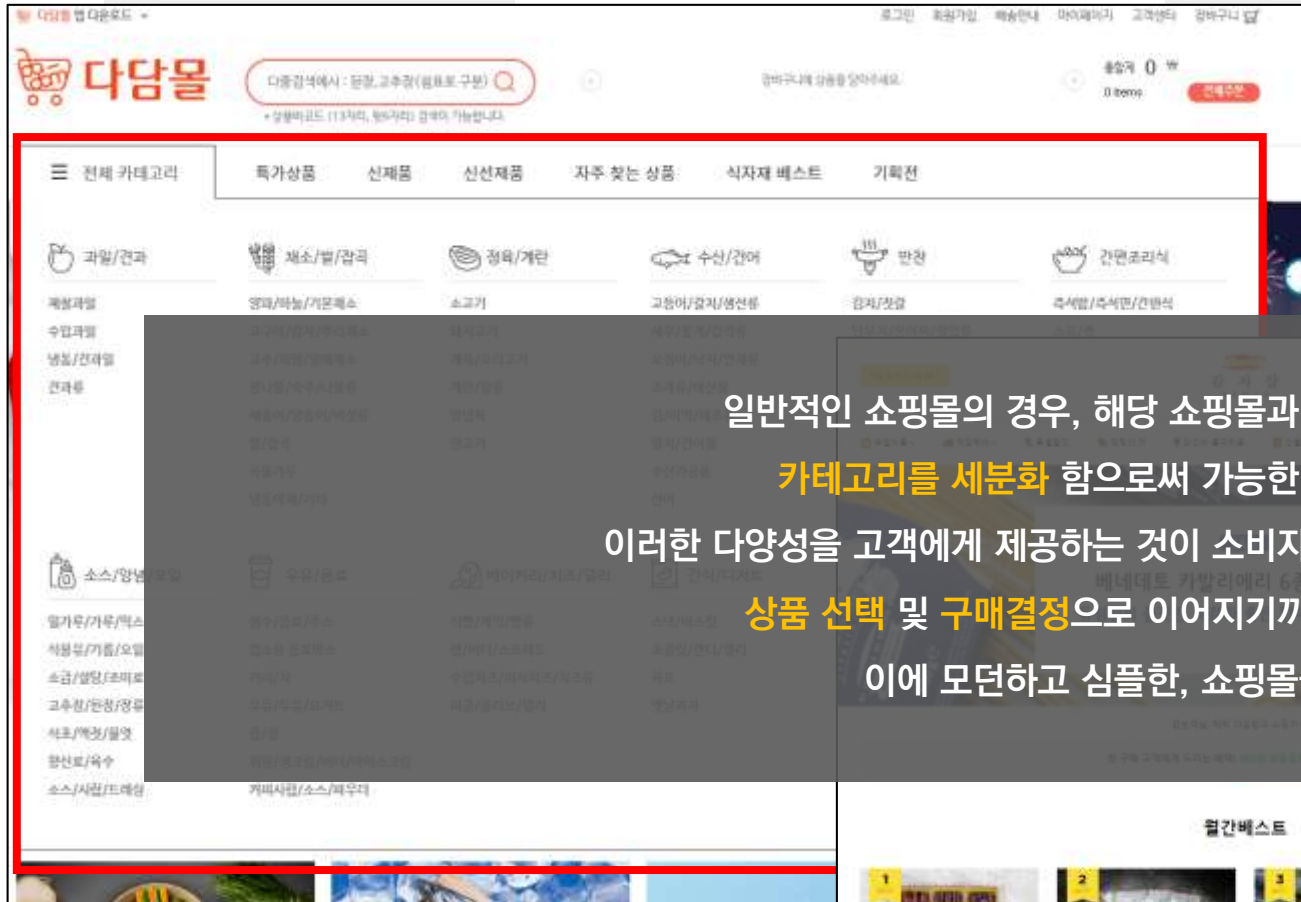
기획 의도

서비스 개요

요구사항 정의

# 프로젝트 기획 의도

## 기획 의도



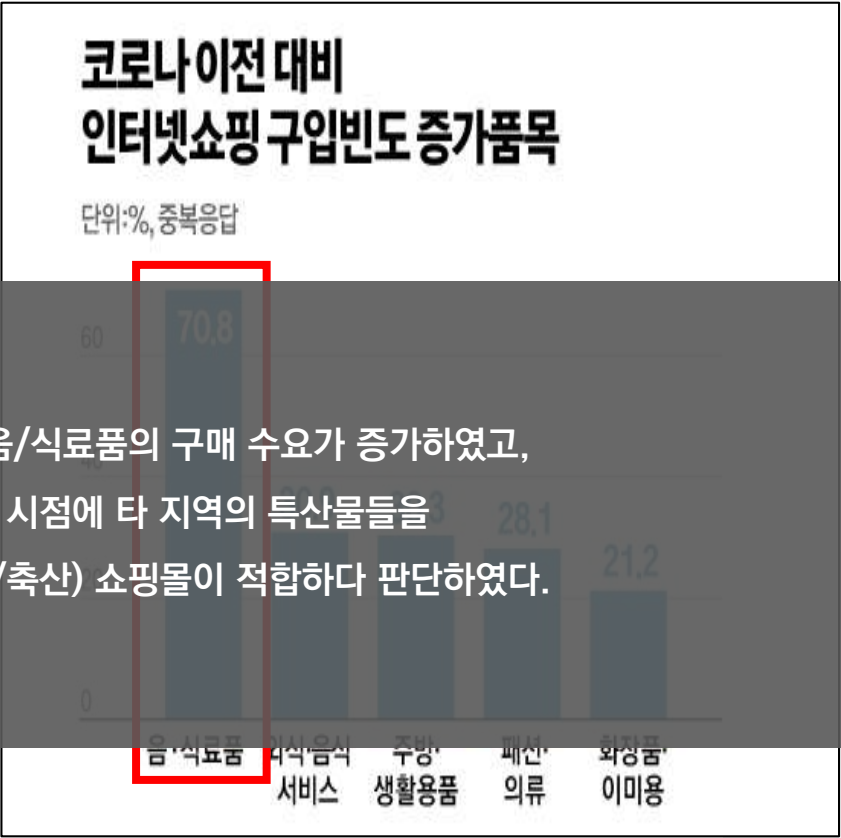
일반적인 쇼핑몰의 경우, 해당 쇼핑몰과 관련된 **다양한 종류의 상품을 등록하고**  
**카테고리를 세분화** 함으로써 가능한 많은 고객 유입을 의도하고 있지만,  
 이러한 다양성을 고객에게 제공하는 것이 소비자에게는 오히려 쇼핑몰에 **방문한 목적성을 잃고**  
**상품 선택 및 구매결정으로** 이어지기까지 **장애 요인**이 된다는 생각이 들었고  
 이에 **모던하고 심플한**, 쇼핑몰을 기획하는 것으로 이어졌다.



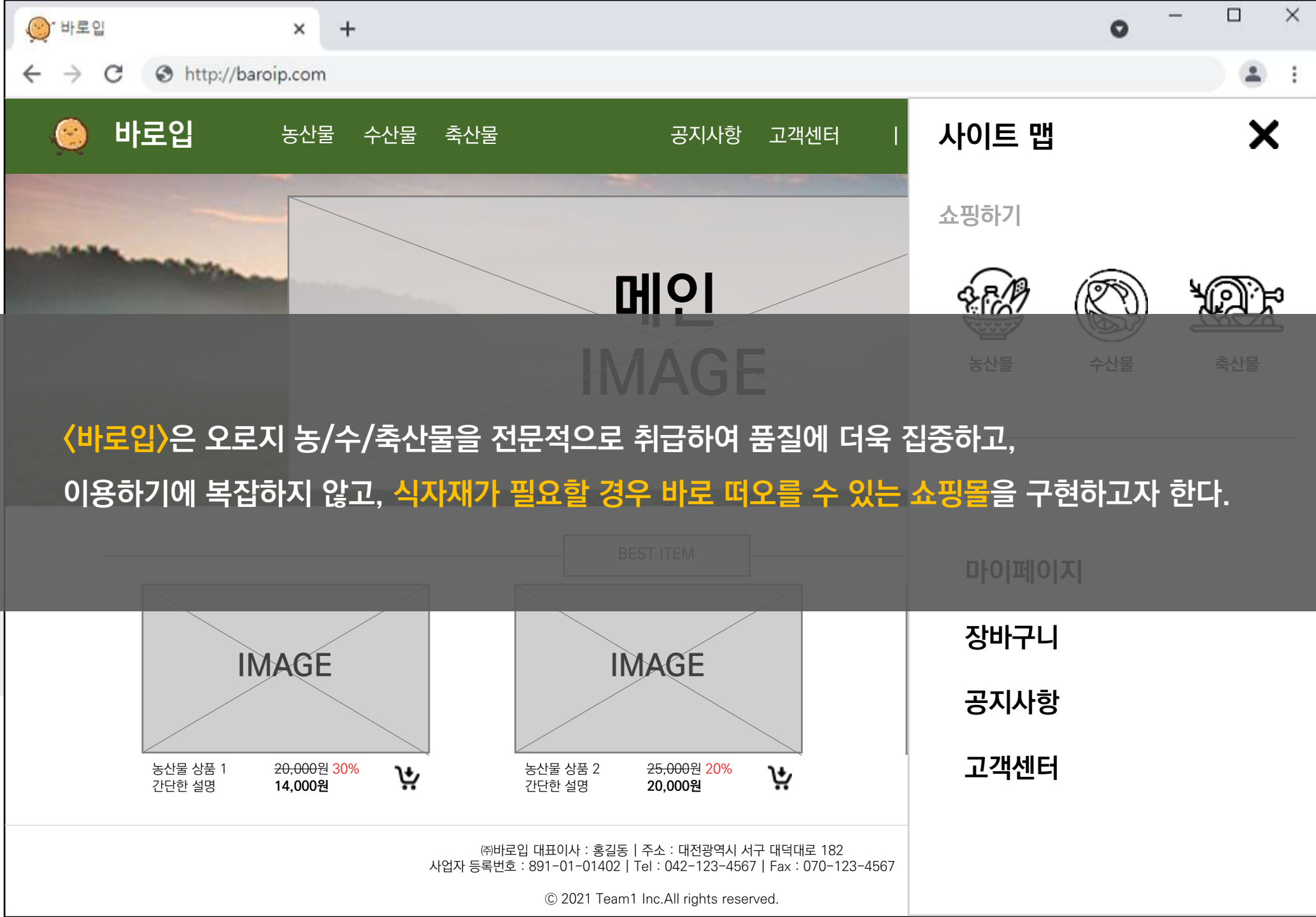


또한 **코로나 19의 영향**으로 웹 사이트를 통한 음/식료품의 구매 수요가 증가하였고, 외부지역으로의 **외출이 다소 감축된 현재** 시점에 타 지역의 특산물들을 집에서 쉽고 편하게 구매가 가능한 **식자재**(농/수/축산) 쇼핑물이 적합하다 판단하였다.

출처 : 통계청



출처 : 대전상공회의소



〈바로입〉은 오로지 농/수/축산물을 전문적으로 취급하여 품질에 더욱 집중하고,  
이용하기에 복잡하지 않고, **식자재가 필요할 경우 바로 떠오를 수 있는 쇼핑몰**을 구현하고자 한다.







상품 관리

상품 조회

상품 등록

상품 수정

상품 삭제

재고 관리

주문 관리

주문 조회

주문 상태 수정

반품 / 교환 조회

반품 / 교환 승인

공지 관리

공지 조회

공지 등록

공지 수정

공지 삭제

회원 관리

회원 조회

회원 삭제

회원 권한 수정

실시간 채팅

실시간 답변

후기 관리

후기 조회

답변 작성

후기 삭제

문의 관리

문의 조회

답변 작성

문의 삭제

Q&A 관리

Q&A 조회

Q&A 등록

Q&A 수정

Q&A 삭제



## 요구사항 정의\_사용자





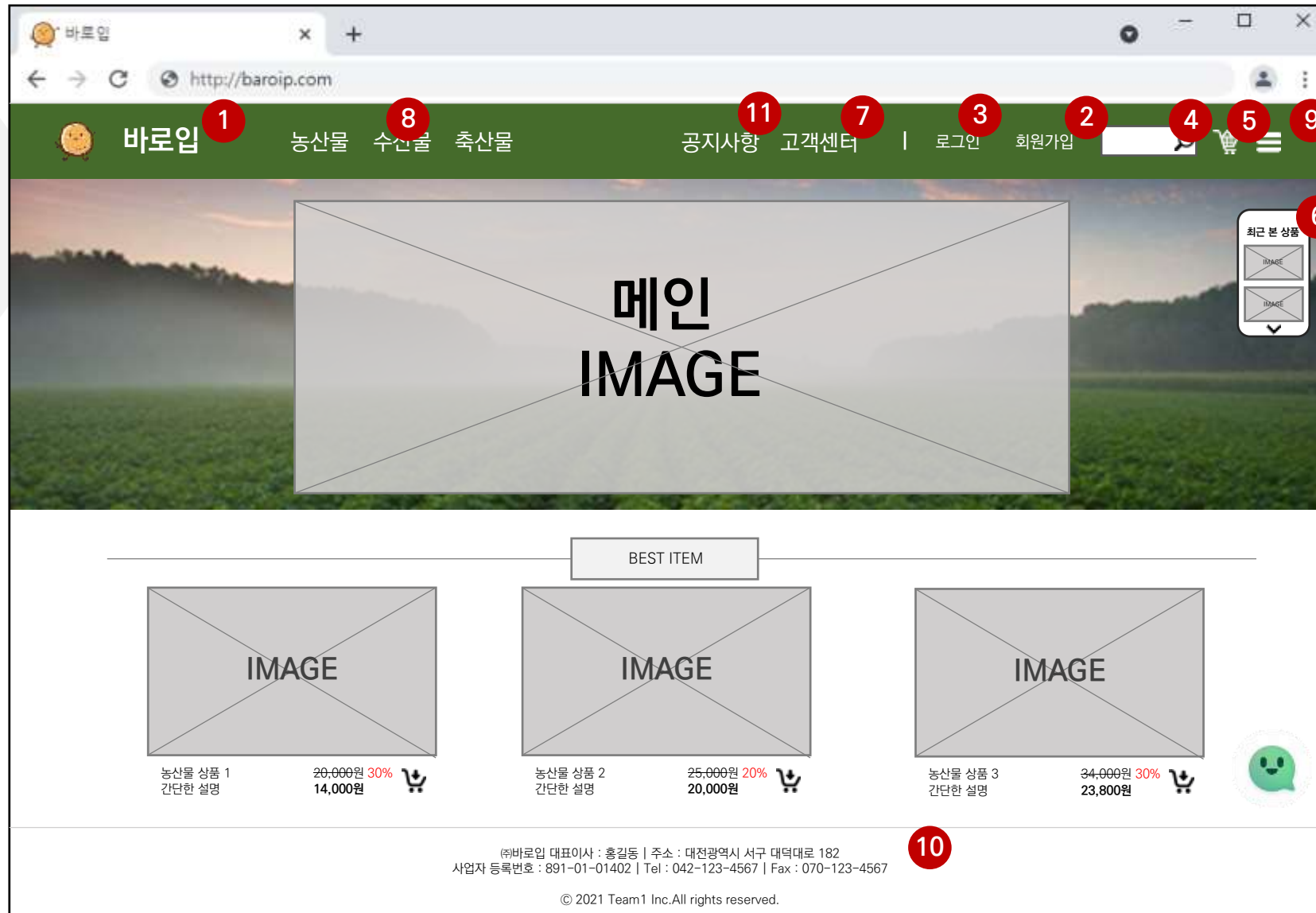
A photograph of a collaborative workspace. Several people are seated at a wooden table, working on laptops and notebooks. In the foreground, a hand is writing on a notebook. There are glasses of iced coffee and a white mug on the table. A green rectangular overlay is positioned in the center-right of the image, containing white text.

## 2 프로젝트 화면 설명

사용자 화면

관리자 화면

화면 ID	Common	화면 이름	공통 UI	화면 경로	공통 UI
-------	--------	-------	-------	-------	-------



## 스토리보드의 화면 설계

No	Description
1	메인화면의 로고 이미지 클릭시 (MAIN_01) 페이지로 이동한다
2	회원가입 버튼 클릭시 JOIN_01(회원가입) 페이지로 이동한다.
3	로그인 버튼 클릭시 LOGIN-01(로그인01) 페이지로 이동한다.
4	검색 버튼 클릭시 검색 된 상품 목록을 보여준다
5	장바구니 버튼 클릭시 CART(장바구니) 페이지로 이동한다.
6	퀵 메뉴를 클릭하면 최근 본 상품 클릭 시 상세페이지 Product-02(상품 목록)으로 이동한다
7	고객센터 버튼 클릭시 CS_01(고객센터메인화면) 페이지로 이동한다.
8	카테고리 클릭 시 해당 카테고리의 상품 목록을 보여준다.
9	전체 카테고리(사이트맵) 버튼 클릭 시 쇼핑몰의 사이트 맵을 보여준다.
10	페이지 하단에 회사 소개(store information)을 표시한다.
11	공지사항 버튼 클릭시 공지사항 (화면이름: NOTICE 01 )페이지로 이동한다.









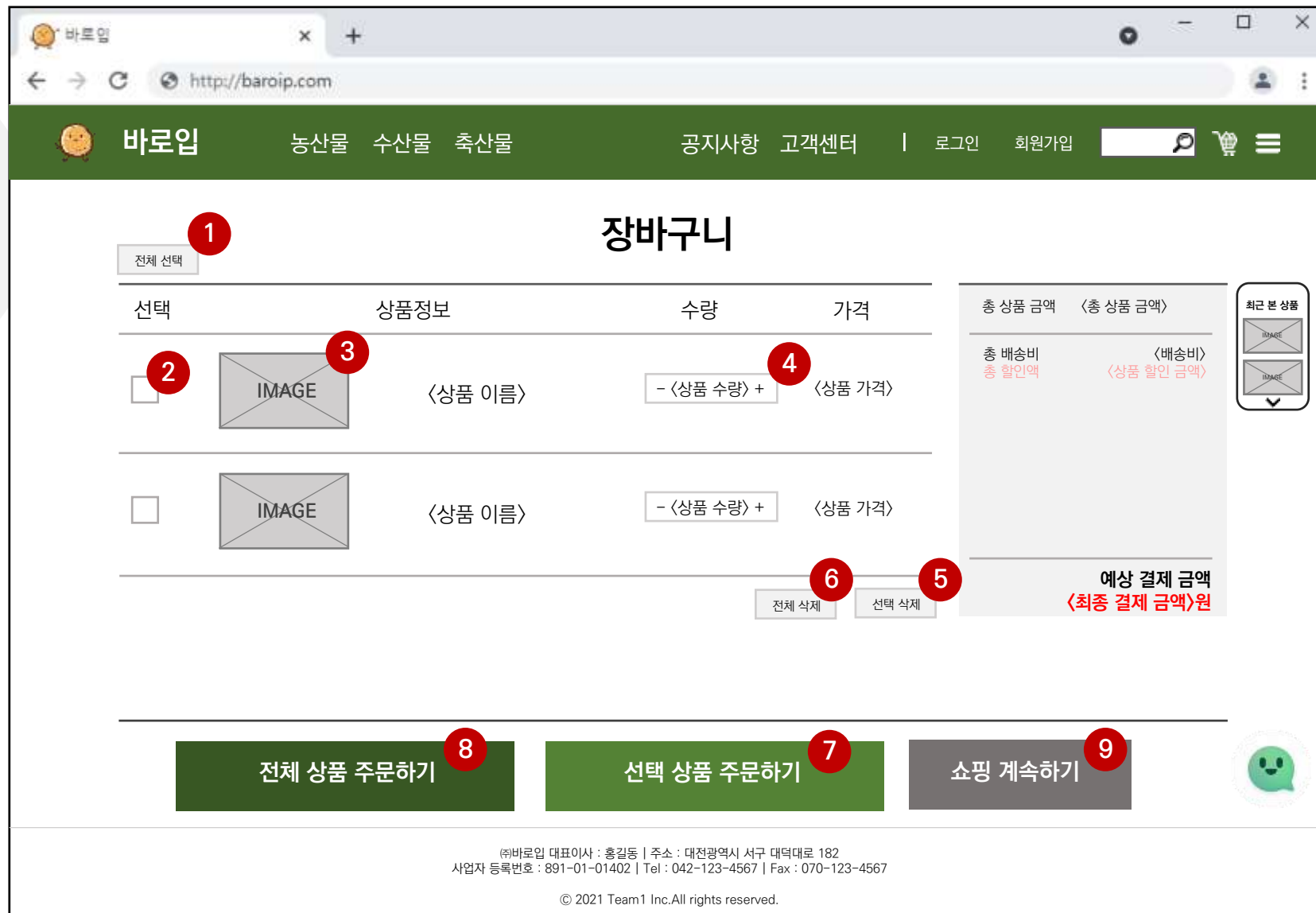








화면 ID	Cart	화면 이름	장바구니	화면 경로	메인>장바구니
-------	------	-------	------	-------	---------



## 스토리보드의 화면 설계

No	Description
1	전체 선택 클릭시 모든 상품이 선택 된 후 총 금액이 변경된다.
2	선택 박스 클릭시 해당 상품이 선택되며 총 금액이 변경된다.
3	상품명 이미지 및 상품명 클릭시 Product_02(상품상세)으로 이동한다.
4	상품 수량 좌, 우로 수량을 증감할 수 있는 버튼이 있으며, 해당 버튼 클릭 시 총 금액이 변동된다
5	선택 삭제 버튼 클릭 시 선택 박스에 체크되어있는 상품들이 삭제되며, 총 금액이 변경된다.
6	전체 삭제 버튼 클릭시 모든 상품을 삭제된다.
7	선택상품 주문 버튼 클릭시 선택 박스로 체크된 상품이 주문되며 Order_01(주문/결제)페이지로 이동한다.
8	전체상품 주문 버튼 클릭시 전체 상품의 주문이 진행되며 Order_01(주문/결제)페이지로 이동한다
9	쇼핑계속하기 버튼 클릭시 Main_01(메인)로 이동한다.



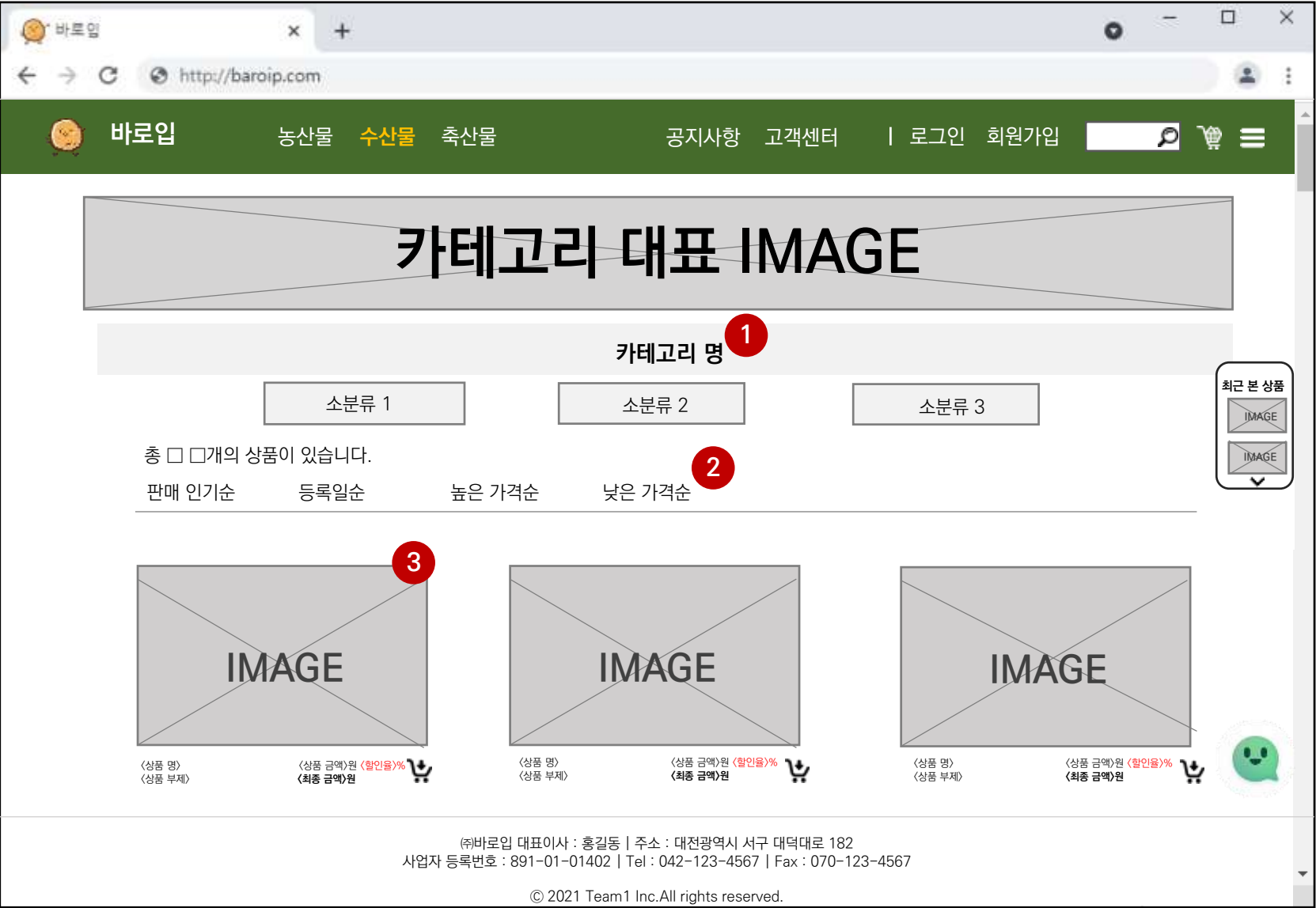








화면 ID	Product_01	화면 이름	상품 목록	화면 경로	카테고리>상품목록
-------	------------	-------	-------	-------	-----------

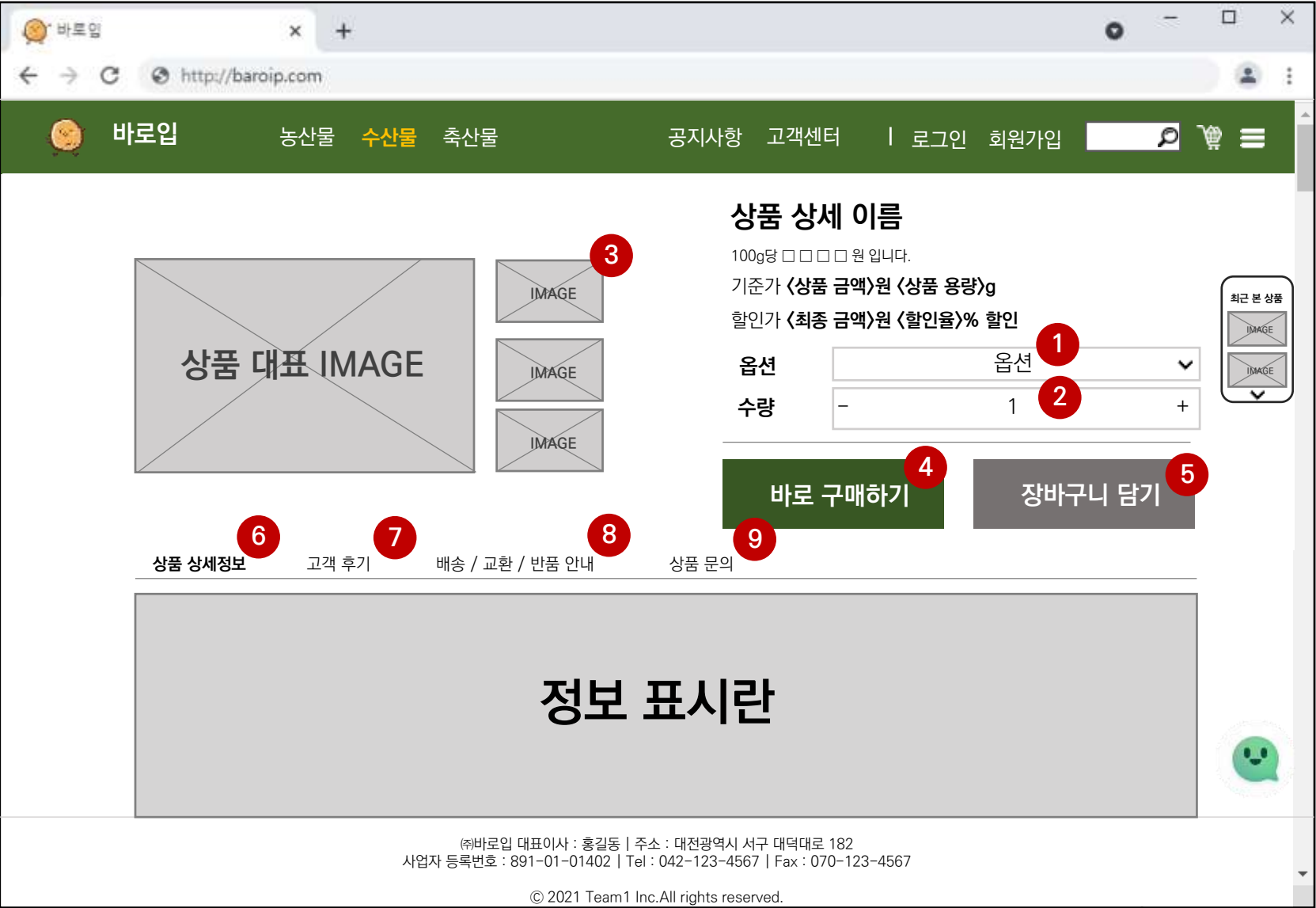


스토리보드의 화면 설계

No	Description
1	카테고리 명의 소분류 버튼을 클릭할 시 화면에 표시되는 상품이 해당 소분류에 맞는 상품으로 변경된다.
2	판매 인기순 / 등록일순 / 높은 가격순 / 낮은가격순 조건중 선택된 조건에 맞는 순서로 상품을 나열하여 보여준다.
3	상품 이미지 클릭 시 Product_02(상품상세) 페이지로 이동한다.

화면 ID	Product_02	화면 이름	상품 상세	화면 경로	상품목록 > 상품 상세
-------	------------	-------	-------	-------	--------------

## 스토리보드의 화면 설계



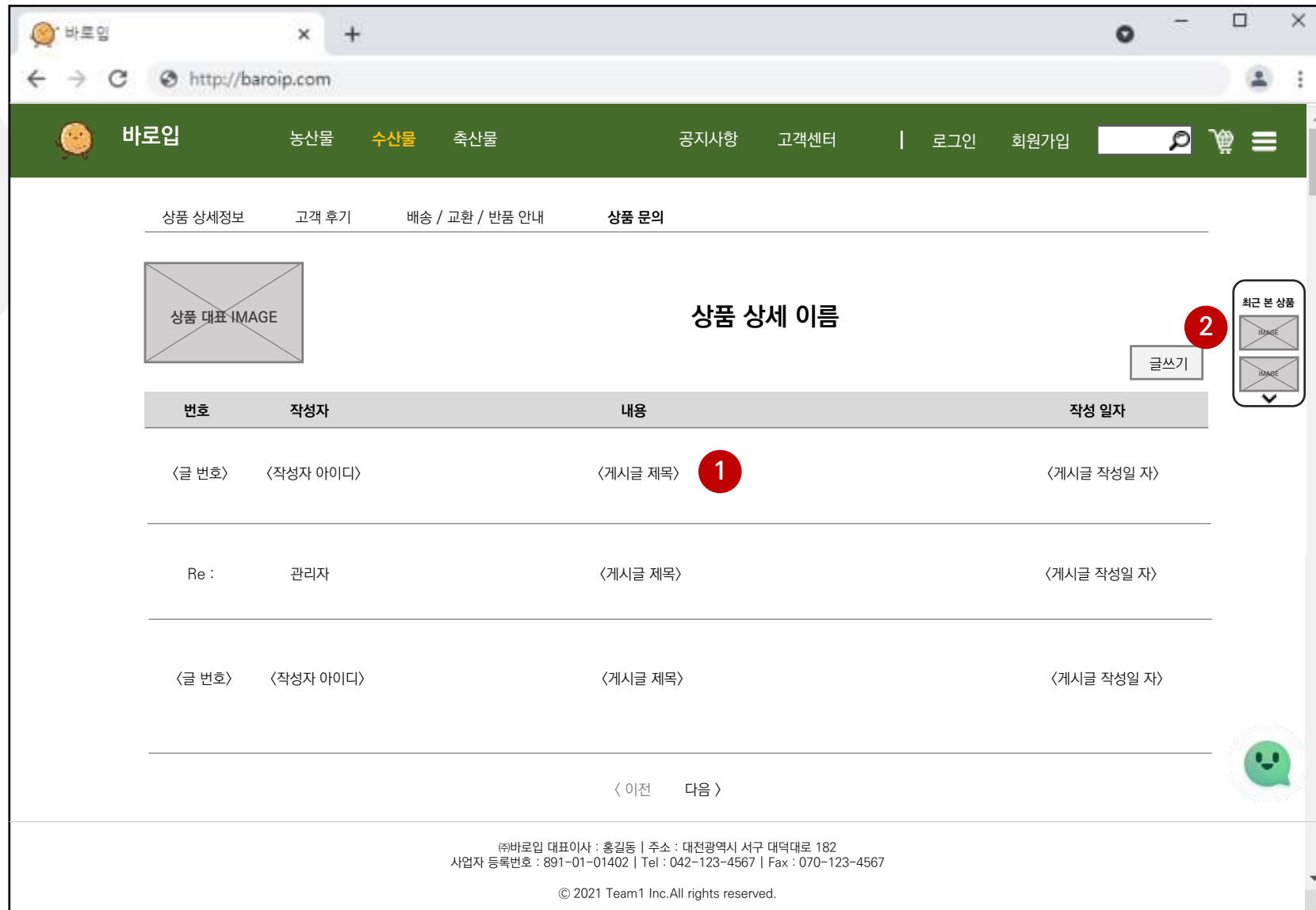
No	Description
1	상품옵션란을 클릭하면 해당 상품의 옵션들이 나열되며, 원하는 상품을 클릭하면 선택된다.
2	수량 입력 란의 좌, 우의 수량 증가/감소 버튼을 클릭하면 수량이 증감된다.
3	메인 이미지 옆의 작은 이미지 (3개)를 클릭할 경우, 해당 이미지가 상품 대표 이미지로 변경된다(확대)
4	바로 구매하기 버튼 클릭 시 Order_01 (주문/결제) 페이지로 이동한다.
5	장바구니 담기 버튼 클릭 시 Cart(장바구니) 페이지로 이동한다.
6	상품상세정보 버튼(공통)클릭 시 상품의 상세 정보를 정보 표시란에 보여준다.
7	고객후기 버튼클릭 시 Product_03 (고객후기)를 정보 표시란에 보여준다.
8	배송 / 교환 /반품 안내 버튼을 클릭 시 Product_04(배송 / 교환 /반품 안내)를 정보 표시란에 보여준다.
9	상품문의 버튼클릭 시 Product_04(상품 문의)를 정보 표시란에 보여준다.





화면 ID	Product_05	화면 이름	상품 상세_상품문의	화면 경로	상품 상세 > 상품문의
-------	------------	-------	------------	-------	--------------

## 스토리보드의 화면 설계

[illegible]









화면 ID	Order_01	화면 이름	회원 주문 / 결제	화면 경로	상품 주문 > 주문 결제
-------	----------	-------	------------	-------	---------------

바로입

농산물 수산물 축산물

공지사항 고객센터 | 로그인 회원가입

검색

바구니

메뉴

결제 방법 <신용/체크카드> 선택시

결제 수단 ☒ 신용 / 체크 카드 ☐ 무통장 입금 ☐ 휴대폰 결제

세부 내용 카드 선택 

선택해주세요.

할부 개월수 일시불

결제 방법 무통장입금 선택시

결제 수단 ☐ 신용 / 체크 카드 ☒ 무통장 입금 ☐ 휴대폰 결제

세부 내용 무통장 입금자명  ※ 현금영수증 발급은 고객센터 계시판을 이용해 문의 부탁드립니다.

결제 방법 휴대폰결제 선택시

결제 수단 ☐ 신용 / 체크 카드 ☐ 무통장 입금 ☒ 휴대폰 결제

세부 내용 핸드폰 번호 

010

 -  -

결제하기

돌아가기

스토리보드의 화면 설계

No	Description
5	결제 수단 중 원하는 방식을 클릭 시 해당 방법으로 결제가 선택된다.
6	카드 선택을 누르면, 상용되는 카드 종류가 보여지고, 희망하는 카드를 클릭시 선택된다.
7	할부 개월수를 누르면, 할부 개월수가 보여 지고, 희망하는 할부 개월수를 클릭시 선택된다.
8	결제하기 버튼 클릭 시 '이니시스' 사이트에서 제공하는 결제 페이지가 표시되고, 결제 이후 Order_02(회원 주문완료)페이지로 이동한다.
9	돌아가기 버튼 클릭 시 Cart_01(장바구니) 페이지로 이동한다.

화면 ID

Order\_02

화면 이름

회원 주문 / 결제

화면 경로

주문 결제 > 주문 완료

바로입

농산물수산물축산물

공지사항고객센터

로그인회원가입

주문 / 결제 페이지

01. 주문 / 결제 > 02. 완료

주문 내역

주문 번호

결제 방법

결제 금액

적립 예상 포인트

<상품 주문 번호>

<상품 결제 수단>

<최종 결제 금액>

<적립 예상 포인트>

메인 페이지 1

스토리보드의 화면 설계

No	Description
1	메인페이지로 돌아가기 버튼 클릭시 Main_01 (메인)페이지로 이동한다.

화면 ID

MyPage

화면 이름

마이페이지 공통 UI

화면 경로

메인 > 마이페이지

바로입

농산물 수산물 축산물

공지사항 고객센터

로그인 회원가입

마이 페이지

환영합니다 <회원 이름> 님!

내정보

회원등급

주문내역

장바구니

포인트

회원정보 수정

주문/배송조회

장바구니

포인트 내역

회원등급 안내

문의내역

상품후기

1

2

3

4

5

6

7

8

<현재 회원등급>

<회원 주문내역 건수>

<회원 장바구니 건수>

<회원 잔여 포인트>

최근 본 상품

IMAGE

IMAGE

㈜바로입 대표이사 : 홍길동 | 주소 : 대전광역시 서구 대덕대로 182  
사업자 등록번호 : 891-01-01402 | Tel : 042-123-4567 | Fax : 070-123-4567

© 2021 Team1 Inc.All rights reserved.

스토리보드의 화면 설계

No	Description
1	내정보 버튼 클릭 시 MyPage_01(내정보) 페이지로 이동한다.
2	회원정보 수정 버튼 클릭 시 MyPage_02(회원정보 수정 전비밀번호 확인)페이지로 이동한다.
3	주문/배송조회 버튼(클릭 시 MyPage_03 (주문/배송 조회)페이지로 이동한다.
4	장바구니 버튼 클릭 시 Cart_01(장바구니)페이지로 이동한다
5	포인트 내역 버튼 클릭 시 MyPage_04 (포인트 내역)페이지로 이동한다.
6	회원등급 안내 버튼 클릭 시 MyPage_05 (회원등급 안내)페이지로 이동한다.
7	문의내역 버튼 클릭 시 MyPage_06 (문의내역)페이지로 이동한다.
8	상품 후기 버튼클릭 시 MyPage_07 (상품 후기)페이지로 이동한다.

화면 ID

MyPage\_01

화면 이름

마이페이지 공통 UI

화면 경로

메인 > 마이페이지

바로입

농산물수산물축산물

공지사항고객센터로그아웃마이페이지

마이 페이지

환영합니다 <회원 이름> 님!

회원등급주문내역장바구니포인트

<현재 회원등급><회원 주문내역 건수><회원 장바구니 건수><회원 잔여 포인트>

내정보

회원정보 수정

주문/배송조회

장바구니

포인트 내역

회원등급 안내

문의내역

상품후기

최근 본 상품

IMAGE

IMAGE

© 2021 Team1 Inc.All rights reserved.

스토리보드의 화면 설계

No	Description

Made in Team 1 . 2021.11





화면 ID

MyPage\_02\_1

화면 이름

회원정보 수정 입력

화면 경로

회원정보 수정 > 회원정보 수정 입력

바로입

농산물수산물축산물

공지사항고객센터

로그아웃마이페이지

마이 페이지

내정보

회원정보 수정

주문/배송조회

장바구니

포인트 내역

회원등급 안내

문의내역

상품후기

회원정보 수정

아이디	<기존 회원 아이디 : readOnly>		
비밀번호	※ 비밀번호는 영문(소) / 숫자 / 특수문자가 포함되어야 합니다.		
비밀번호 확인			
이름	<기존 회원 이름 : readOnly>		
생년월일	<기존 생년월일 : readOnly>년	<기존 생년월일 : readOnly>월	<기존 생년월일 : readOnly>일
핸드폰 번호	010	<기존 핸드폰 번호>	인증번호 발송
인증 번호			
주소	<기존 회원 주소>	우편번호 검색	

수정하기 1

돌아가기 2

탈퇴하기 3

최근 본 상품

© 2021 Team1 Inc.All rights reserved.

스토리보드의 화면 설계

No	Description
1	수정 버튼 클릭시 MyPage_01(내정보) 페이지로 이동한다.
2	돌아가기 버튼 클릭시 MyPage_01 (내정보)페이지로 이동한다.
3	탈퇴 버튼 클릭시 DropOut_01 (회원탈퇴) 페이지로 이동한다

화면 ID	DropOut_01	화면 이름	회원 탈퇴	화면 경로	회원정보 수정 > 회원 탈퇴
-------	------------	-------	-------	-------	-----------------

## 스토리보드의 화면 설계

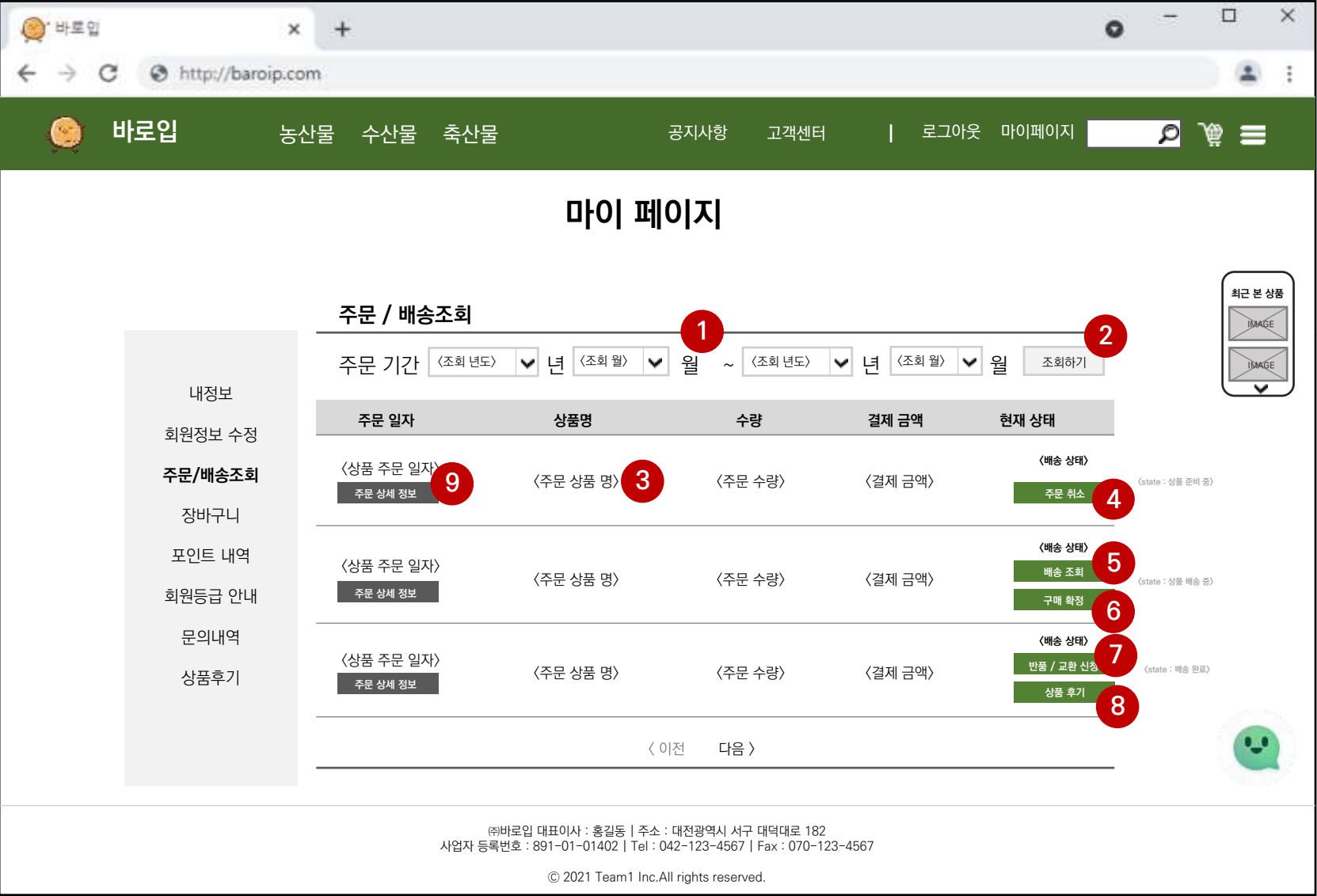
[illegible]



화면 ID	MyPage_03	화면 이름	주문 / 배송조회	화면 경로	마이페이지 > 주문 / 배송조회
-------	-----------	-------	-----------	-------	-------------------

## 스토리보드의 화면 설계

No	Description
1	조회 기간 클릭시 년도/월을 선택할 수 있는 리스트가 보여지며, 특정 년도/월을 클릭시 해당 날짜로 선택된다.
2	기간을 선택한 후 조회하기버튼 클릭 시 원하는 기간의 주문/배송정보를 조회할 수 있다.
3	주문 상품 명 클릭 시 Product_02(상품상세)으로 이동한다.
4	주문취소 버튼을 클릭 시 '정말 주문을 취소 하시겠습니까?' 경고창이 표시되고, 확인을 누를경우 해당 주문이 취소된다.
5	배송조회 버튼을 클릭 시 우체국 택배 배송 조회 페이지가 보여지며, 운송장 번호를 입력하여 배송 위치를 확인할 수 있다.
6	구매확정 버튼을 클릭 시 <배송상태>가 '배송 완료'로 변경되며, 배송조회/구매확정 버튼이 사라지고, 반품/교환신청 및 상품후기 버튼이 생성된다.
7	반품/교환신청 버튼을 클릭 시 MyPage_03_2 반품 / 교환신청 페이지로 이동한다.
8	상품후기 버튼을 클릭 시 MyPage_03_3 페이지로 이동한다.
9	주문 상세 정보 버튼 클릭시 MyPage_03_1로 이동한다.



화면 ID

MyPage\_03\_1

화면 이름

주문 상세 정보

화면 경로

주문 / 배송조회 >  
주문 상세정보 페이지

바로입

농산물수산물축산물

공지사항고객센터로그아웃마이페이지

마이 페이지

내정보  
회원정보 수정  
주문/배송조회  
장바구니  
포인트 내역  
회원등급 안내  
문의내역  
상품후기

주문 상세 정보

주문 리스트

상품 정보	수량	가격	할인	주문 금액	배송비
<div>IMAGE</div> <div>1</div> <div>&lt;상품 이름&gt;</div>	<상품 수량>개	<상품 금액>원	<할인 금액>원	<최종 금액>원	
<div>IMAGE</div>	<상품 수량>개	<상품 금액>원	-	<최종 금액>원	0원 (30,000원 이상 구매시 무료)
최종 주문 금액				<최종 금액 합계>원	
최종 주문 금액	사용 포인트	결제 금액	적립 예상 포인트		
<최종 금액 합계>	-<사용 포인트>	<최종 결제 금액>	<적립 포인트>		

최근 본 상품

CHAT

스토리보드의 화면 설계

No	Description
1	상품명 이미지 클릭 시 Product_02(상품상세)으로 이동한다.

화면 ID	MyPage_03_1	화면 이름	주문 상세 정보	화면 경로	주문 / 배송조회 주문 상세정보 페이지
-------	-------------	-------	----------	-------	--------------------------

바로입

농산물 수산물 축산물

공지사항 고객센터 | 로그아웃 마이페이지

내정보  
회원정보 수정  
주문/배송조회  
장바구니  
포인트 내역  
회원등급 안내  
문의내역  
상품후기

결제 방법

결제 수단

<결제 방식>

세부 내용

카드 종류

<결제 카드 명>

할부 개월수

<할부 개월 수>

주문자 정보

아이디

이름

연락처

<회원 아이디>

<회원 이름>

<회원 연락처>

배송 정보

이름

<수령인 이름>

주 소

<우편 번호>

도로명 / 지번 주소

<수령지 주소>

상세 주소

<수령지 상세 주소>

핸드폰 번호

<수령인 연락처>

주문 메세지

<주문 메세지>

최근 본 상품

IMAGE

IMAGE

1

회사소개

회사소개

(주)바로입 대표이사  
사업자 등록번호 : 891-01

© 2021 Team1 Inc.All rights reserved.

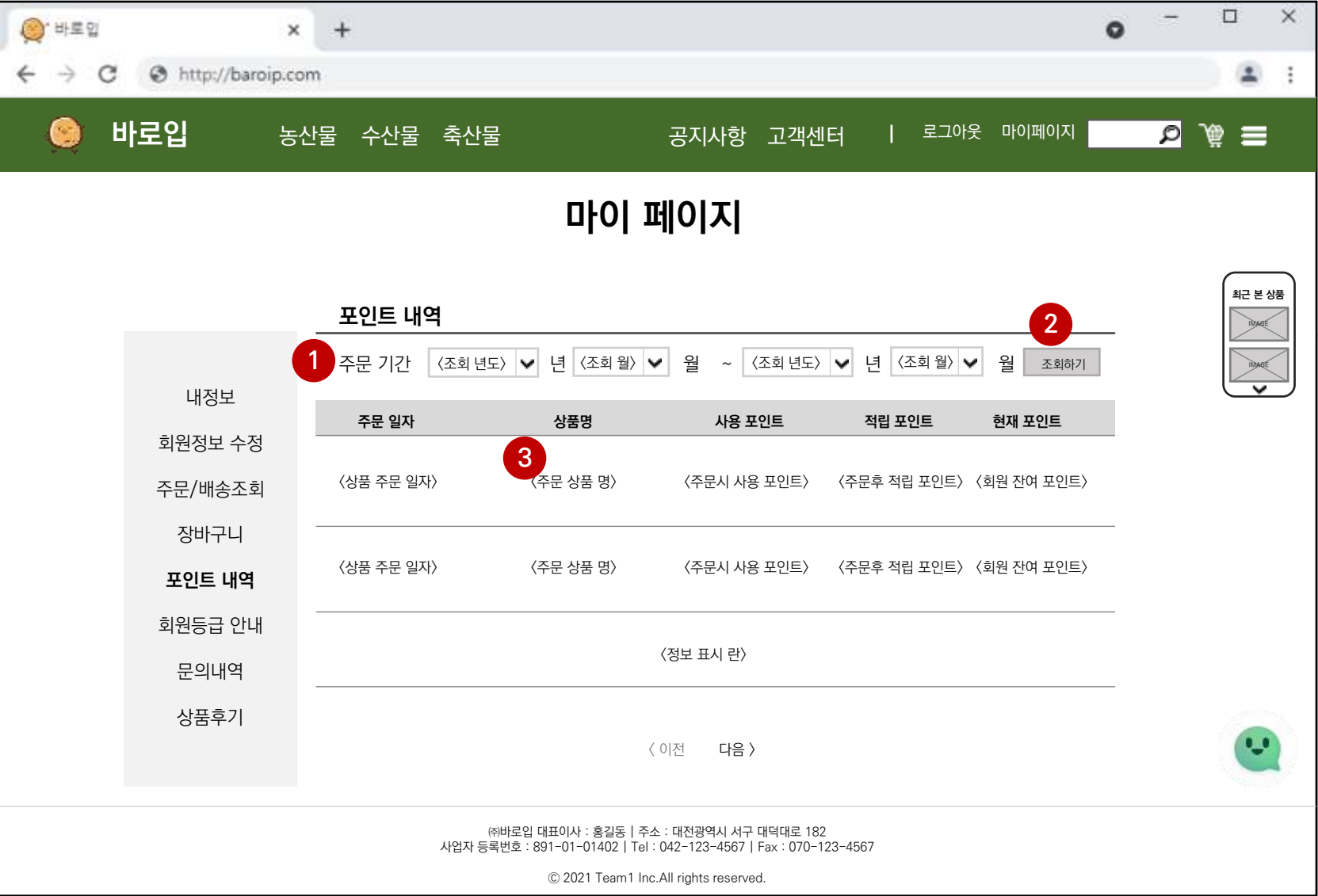
스토리보드의 화면 설계

No	Description
1	돌아가기 버튼 클릭 시 MyPage_03(주문/배송조회)페이지로 이동한다.



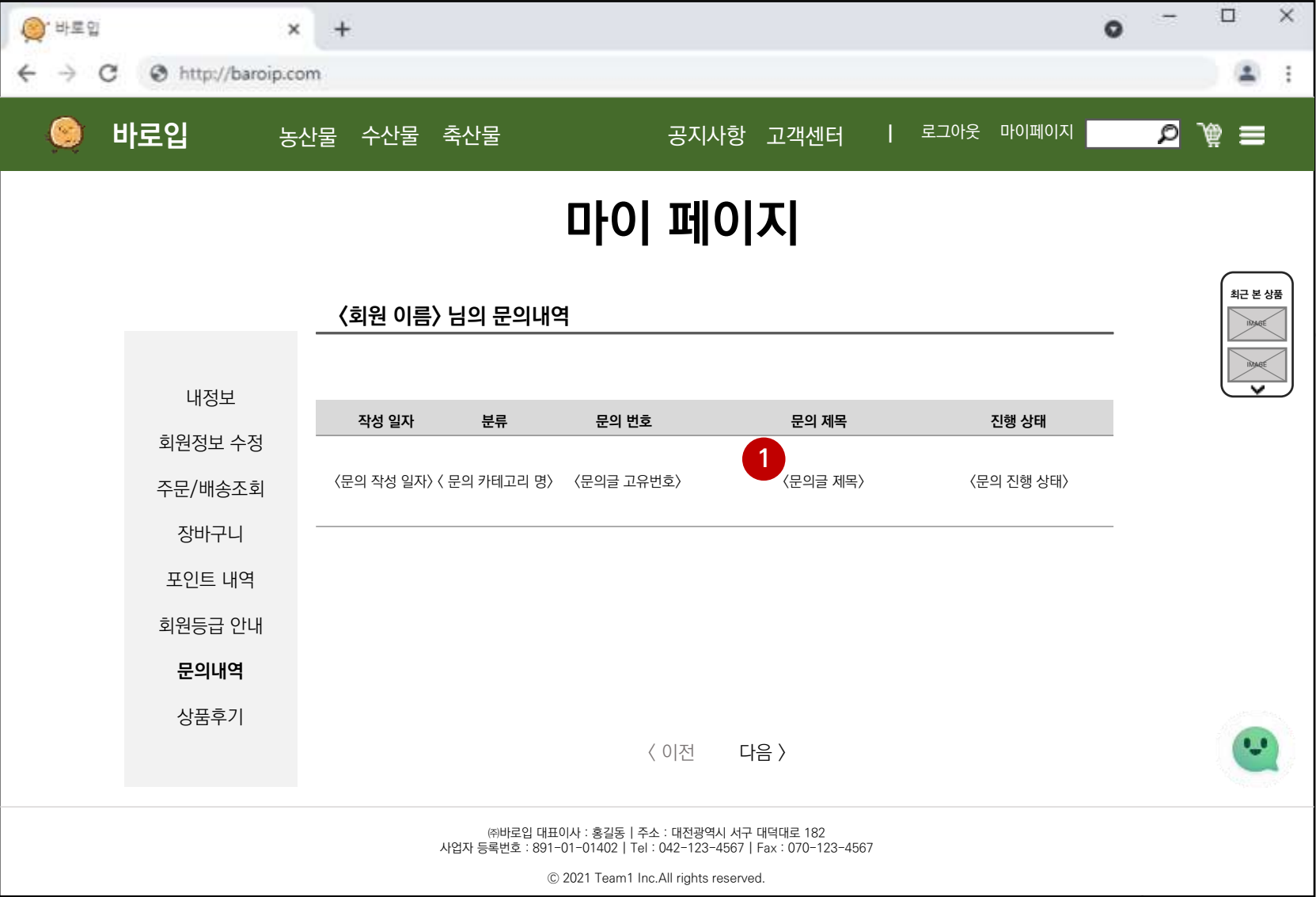






No	Description
1	기간을 조회 할 수 있도록 년도와 날짜를 클릭하면 여러 년도/월이 보여지며 희망 년도/월을 클릭시 해당 날짜가 선택된다.
2	조회하기 버튼 클릭 시 선택한 날짜에 해당하는 포인트 내역이 반영되어 정보표시란에 표시된다.
3	상품명을 클릭 시 product_02(상품 상세) 페이지로 이동한다.

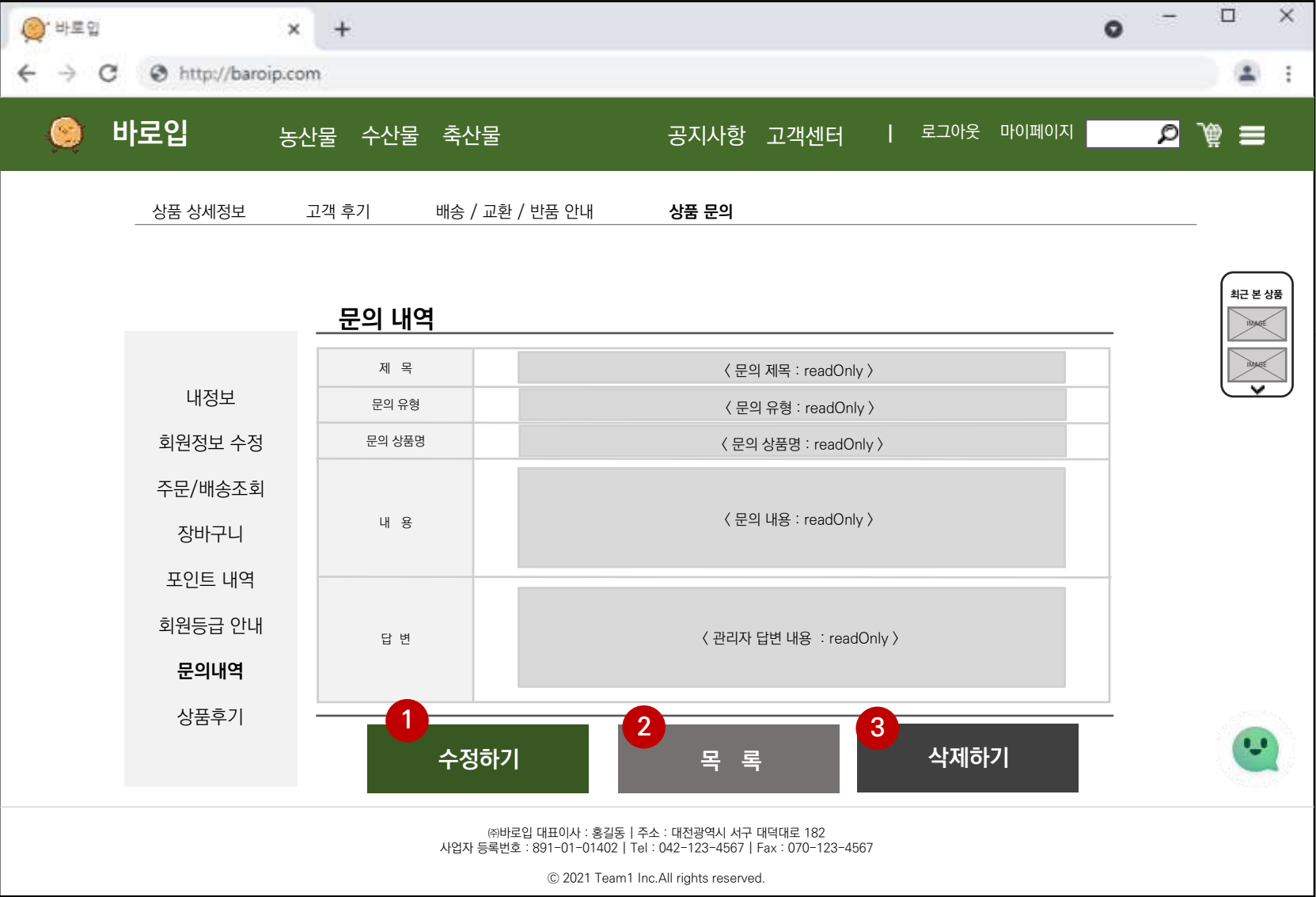




No	Description
1	문의 제목 클릭 시 MyPage_06_1 (문의내역 상세페이지)로 이동한다

화면 ID	MyPage_06_1	화면 이름	문의내역 상세	화면 경로	마이페이지 > 문의내역
-------	-------------	-------	---------	-------	--------------

# 스토리보드의 화면 설계



No	Description
1	수정하기 버튼 클릭시 문의 유형에 따라 Product_06(상품 문의 작성) 혹은 CS_02_01(문의 내용 작성) 으로 이동하며 기존에 작성한 내용이 자동으로 입력된다.
2	목록 버튼 클릭 시 MyPage_06 (문의내역)으로 돌아간다.
3	삭제하기 버튼 클릭 시 "정말 삭제 하시겠습니까?" 경고창이 표시되며, 확인을 선택 시 해당 문의글이 삭제되고, MyPage_06 (문의내역)으로 이동한다.











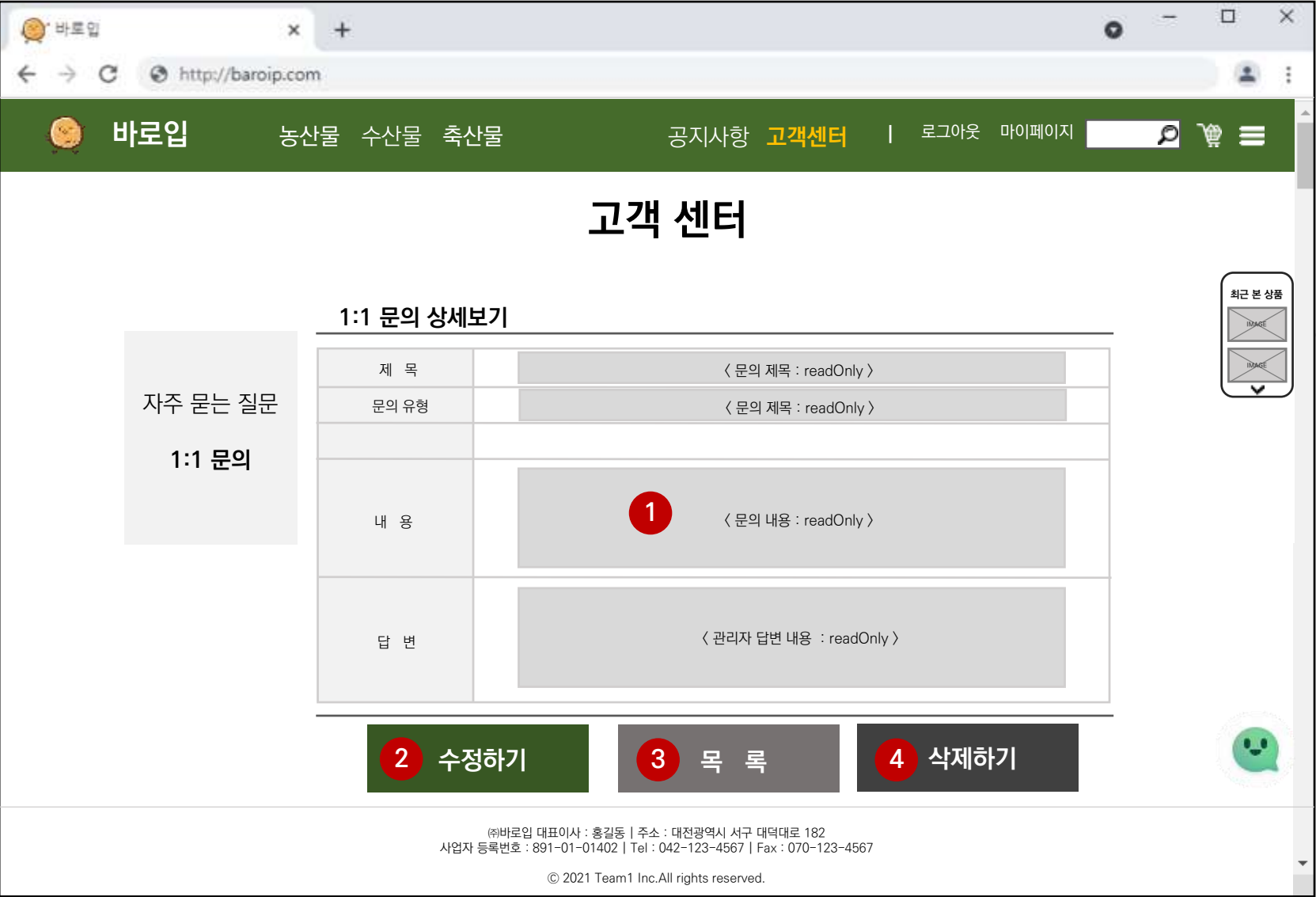






화면 ID	CS_02_2	화면 이름	1:1문의 상세보기	화면 경로	1:1문의>1:1문의상세
-------	---------	-------	------------	-------	---------------

# 스토리보드의 화면 설계



No	Description
1	게시글에 해당하는 기존에 작성한 내용과, 관리자가 입력한 답변 정보를 보여준다.
2	수정하기 버튼 클릭시 CS_02_1(문의 내용 작성) 페이지로 이동하며, 기존의 내용이 자동으로 입력된다.
3	목록 버튼 클릭 시 CS_02(1:1 문의 목록)으로 이동한다.
4	삭제하기 버튼 클릭시 "삭제하시겠습니까?" 경고창이 나타나며, 확인을 선택하면 해당 게시글이 삭제되며 CS_02(1:1 문의)페이지로 이동한다.

화면 IDAdmin

화면 이름관리자 페이지 공통 UI

화면 경로메인 > 관리자페이지

바로입

농산물수산물축산물

공지사항고객센터로그아웃관리자페이지

관리자 페이지

환영합니다 <관리자 이름> 님!

사이트 정보

회원 관리

상품 관리

주문 관리

문의 관리

후기 관리

실시간 채팅

공지 관리

Q&A 관리

배송 대기 내역

배송 내역

문의 내역

후기 내역

<총 주문 건수>

<총 배송 진행중 건수>

<미답변 문의 내역 건수>

<미답변 후기 내역 건수>

©바로입 대표이사 : 홍길동 | 주소 : 대전광역시 서구 대덕대로 182  
사업자 등록번호 : 891-01-01402 | Tel : 042-123-4567 | Fax : 070-123-4567

© 2021 Team1 Inc.All rights reserved.

스토리보드의 화면 설계

No	Description
1	사이트 정보 버튼 클릭 시 Admin_01 (사이트 정보) 페이지로 이동한다.
2	회원 관리 버튼 클릭 시 AdminUser_01 (회원 관리) 페이지로 이동한다.
3	상품 관리 버튼 클릭 시 AdminProduct_01 (상품 관리) 페이지로 이동한다.
4	주문 관리 버튼 클릭 시 AdminOrder_01 (주문 관리) 페이지로 이동한다.
5	문의 관리 버튼 클릭 시 AdminCS_02 (문의 관리) 페이지로 이동한다.
6	후기 관리 버튼 클릭 시 AdminReview_01 (후기 관리) 페이지로 이동한다.
7	실시간 채팅 버튼 클릭 시 채널톡 외부 페이지(chat_01)로 이동한다.
8	공지 관리 버튼 클릭 시 AdminNotice_01 (공지 관리) 페이지로 이동한다.
9	Q&A 관리 버튼 클릭 시 AdminCS_01 (Q&A 관리) 페이지로 이동한다.

Made in Team 1 . 2021.11

화면 IDAdmin\_01

화면 이름

사이트 정보

화면 경로

관리자페이지 > 사이트 정보

바로입

농산물수산물축산물

공지사항고객센터로그아웃관리자페이지

관리자 페이지

환영합니다 <관리자 이름> 님!

사이트 정보

회원 관리

상품 관리

주문 관리

문의 관리

후기 관리

실시간 채팅

공지 관리

Q&A 관리

배송 대기 내역

배송 내역

문의 내역

후기 내역

1<총 주문 건수>

2<총 배송 진행중 건수>

3<미답변 문의 내역 건수>

4<미답변 후기 내역 건수>

© 2021 Team1 Inc.All rights reserved.

스토리보드의 화면 설계

No	Description
1	<총 주문 건수> 클릭시 AdminOrder_01 (주문 관리) 페이지로 이동하여 <배송 상태>가 (상품 준비 중)인 주문을 출력한다.
2	<총 배송 진행중 건수> 클릭 시 AdminOrder_01 (주문 관리) 페이지로 이동하여 <배송 상태>가 (상품 배송 중)인 주문을 출력한다
3	<미답변 문의 내역 건수> 클릭 시 AdminCS_02 (문의 관리) 페이지로 이동하여 <진행 상태>가 (미답변)인 문의를 출력한다.
4	<미답변 후기 내역 건수> 클릭 시 AdminReview_01 (후기 관리) 페이지로 이동하여 <진행 상태>가 (미답변)인 후기를 출력한다.



화면 IDAdminUser\_02

화면 이름회원 상세 정보

화면 경로회원 관리 > 회원 상세 정보

바로입

농산물수산물축산물

공지사항고객센터로그아웃관리자페이지

관리자 페이지

사이트 정보

회원 관리

상품 관리

주문 관리

문의 관리

후기 관리

실시간 채팅

공지 관리

Q&A 관리

회원 상세 정보

아이디	<div>&lt;회원 아이디&gt;</div>		
비밀번호	<div>&lt;회원 비밀번호&gt;</div>		
가입일	<div>&lt;회원 가입일&gt;</div>		
마지막 접속일	<div>&lt;회원 마지막 접속일&gt;</div>		
생년월일	<div>&lt;회원 생년&gt;</div>	년	<div>&lt;회원 월&gt;</div> 월 <div>&lt;회원 일&gt;</div> 일
핸드폰 번호	<div>&lt;핸드폰 번호 1&gt;</div>	-	<div>&lt;핸드폰 번호 2&gt;</div> - <div>&lt;핸드폰 번호 3&gt;</div>
회원 등급	<div>&lt;회원 등급&gt;</div>		
누적 구매액	<div>&lt;누적 구매액&gt;</div>		
주소	<div>&lt;회원 주소&gt;</div>		

1

목록

㈜바로입 대표이사 : 홍길동 | 주소 : 대전광역시 서구 대덕대로 182  
사업자 등록번호 : 891-01-01402 | Tel : 042-123-4567 | Fax : 070-123-4567

© 2021 Team1 Inc.All rights reserved.

스토리보드의 화면 설계

No	Description
1	<목록>버튼 클릭시 AdminUser_01(회원 관리) 페이지로 이동한다.



화면 IDAdminProduct\_01

화면 이름

상품 관리

화면 경로관리자페이지 > 상품 관리

바로입

농산물수산물축산물

공지사항고객센터로그아웃관리자페이지

관리자 페이지

관리자 페이지

사이트 정보

회원 관리

상품 관리

주문 관리

문의 관리

후기 관리

실시간 채팅

공지 관리

Q&A 관리

상품 관리

조회 유형<조회 유형>1

조회 기준<조회 기준>2

조회하기3

상품 등록4

상품 등록일

상품 이미지5

상품 명<상품 명>

상품 재고- <재고 수량> +6

변경

상태 변경

상품 수정7

상품 삭제8

< 이전

다음 >

바로입 대표이사 : 홍길동 | 주소 : 대전광역시 서구 대덕대로 182  
사업자 등록번호 : 891-01-01402 | Tel : 042-123-4567 | Fax : 070-123-4567

© 2021 Team1 Inc.All rights reserved.

스토리보드의 화면 설계

No	Description
1	<조회 유형> 클릭시 상품을 조회할 수 있는 기준 (상품 등록일 / 특정 상품명) 이 나타나며 필요로 하는 유형을 클릭시 조회 유형에 선택이 된다.
2	<조회 기준> 클릭시 기준에 선택한 <조회 유형>에 맞는 기준 (상품 등록일 기간 / 상품명 입력란)이 나타나며 필요로 하는 조회 기준을 클릭시 조회 기준에 선택이 된다.
3	<조회하기> 클릭시 선택한 <조회 유형> <조회 기준> 에 속하는 상품이 표시된다.
4	<상품등록> 클릭시 AdminProduct_02 (상품 등록)페이지로 이동한다.
5	<상품이미지>혹은<상품명>클릭시Product_02 (상품 상세)로 이동한다.
6	<재고 수량> 양 옆의 ‘-’, ‘+’ 을 클릭하거나, 직접 기입을 통해 재고 수량 변경이 가능하다.
7	<상품수정> 클릭시 AdminProduct_03(상품 수정)페이지로 이동한다.
8	<상품삭제> 버튼 클릭 시 “삭제하시겠습니까?” 경고창이 나타나며, 확인을 누를 경우 해당 문의가 삭제된다.

화면 IDAdminProduct\_02

화면 이름

상품 등록

화면 경로

상품 관리 > 상품 등록

바로입

농산물수산물축산물

공지사항고객센터로그아웃관리자페이지

관리자 페이지

사이트 정보

회원 관리

상품 관리

주문 관리

문의 관리

후기 관리

실시간 채팅

공지 관리

Q&A 관리

상품 등록

메인 상품명

상품 부제목

메인 정보

상품금액

할인율

최종금액

재고수량

상품 분류

대분류

소분류

추가 옵션

옵션명

상품금액

할인율

최종금액

재고수량

내용

1

2

3

< 1 / 2 >

바로입 대표이사 : 홍길동 | 주소 : 대전광역시 서구 대덕대로 182  
사업자 등록번호 : 891-01-01402 | Tel : 042-123-4567 | Fax : 070-123-4567

© 2021 Team1 Inc.All rights reserved.

스토리보드의 화면 설계

No	Description
1	<대분류 목록> 클릭시 (농산물 / 수산물 / 축산물) 목록이 나오며, 하나의 대분류를 선택하면 해당 대분류가 등록된다.
2	<소분류 목록> 클릭시 사전에 선택한 <대분류 목록>의 하위 소분류가 나타나며, 희망하는 소분류를 클릭하면 해당 소분류가 선택된다.
3	<+옵션추가> 클릭시, 추가 옵션의 입력양식이 하단에 추가된다.

화면 IDAdminProduct\_02

화면 이름

상품 등록

화면 경로

상품 관리 > 상품 등록

바로입

농산물수산물축산물

공지사항고객센터로그아웃관리자페이지

바로입

관리자 페이지

관리자 페이지

상품 등록

메인 이미지

추가 이미지

4

5

6

사이트 정보

회원 관리

상품 관리

주문 관리

문의 관리

후기 관리

실시간 채팅

공지 관리

Q&A 관리

상품 등록

목록

< 2 / 2 >

바로입 대표이사 : 홍길동 | 주소 : 대전광역시 서구 대덕대로 182  
사업자 등록번호 : 891-01-01402 | Tel : 042-123-4567 | Fax : 070-123-4567

© 2021 Team1 Inc.All rights reserved.

스토리보드의 화면 설계

No	Description
4	<이미지 첨부> 클릭시 등록할 이미지 파일을 선택할 수 있는 경로창이 나타난다.
5	<상품 등록> 클릭시 작성한 내용에 필수란이 입력되었는지 확인 후, 상품이 등록된다.
6	<목록> 클릭시 AdminProduct(상품 관리) 페이지로 이동한다.

화면 IDAdminProduct\_03

화면 이름

상품 수정

화면 경로

상품 관리 > 상품 수정

바로입

농산물수산물축산물

공지사항고객센터로그아웃관리자페이지

관리자 페이지

사이트 정보

회원 관리

상품 관리

주문 관리

문의 관리

후기 관리

실시간 채팅

공지 관리

Q&A 관리

상품 수정

메인 상품명

상품 부제목

메인 정보

상품 분류

추가 옵션

내용

<메인 상품명>

<메인 상품명>

상품금액 <메인 상품금액> 할인율 <할인율> 최종금액 <상품금액 \* 할인율> 재고수량 <재고수량>

대분류 <대분류 목록> 소분류 <소분류 목록>

옵션명 <옵션명> +옵션추가

상품금액 <상품금액> 할인율 <할인율> 최종금액 <상품금액 \* 할인율> 재고수량 <재고수량>

<상품 내용>

< 1 / 2 >

©바로입 대표이사 : 홍길동 | 주소 : 대전광역시 서구 대덕대로 182  
사업자 등록번호 : 891-01-01402 | Tel : 042-123-4567 | Fax : 070-123-4567

© 2021 Team1 Inc.All rights reserved.

스토리보드의 화면 설계

No	Description
	기존에 작성된 상품 상세 내용을 불러온다.

화면 IDAdminProduct\_02

화면 이름

상품 수정

화면 경로

상품 관리 > 상품 수정

바로입

농산물수산물축산물

공지사항고객센터로그아웃관리자페이지

관리자 페이지

관리자 페이지

상품 수정

메인 이미지

이미지 첨부 < 첨부 파일 명 >

추가 이미지

이미지 첨부 < 첨부 파일 명 >

이미지 첨부 < 첨부 파일 명 >

이미지 첨부 < 첨부 파일 명 >

상품 수정

목록

< 2 / 2 >

사이트 정보

회원 관리

상품 관리

주문 관리

문의 관리

후기 관리

실시간 채팅

공지 관리

Q&A 관리

© 2021 Team1 Inc. All rights reserved.

스토리보드의 화면 설계

No	Description
4	<이미지 첨부> 클릭시 등록할 이미지 파일을 선택할 수 있는 경로창이 나타난다.
5	<상품 수정> 클릭시 수정된 내용이 재등록된다.
6	<목록> 클릭시 AdminProduct(상품 관리) 페이지로 이동한다.

화면 IDAdminOrder\_01

화면 이름주문 관리

화면 경로관리자페이지 > 주문 관리

바로입

농산물수산물축산물

공지사항고객센터로그아웃관리자페이지

관리자 페이지

사이트 정보

회원 관리

상품 관리

주문 관리

문의 관리

후기 관리

실시간 채팅

공지 관리

Q&A 관리

주문 관리

반품 / 교환

조회 유형<조회 유형>

조회 기준<조회 기준>

조회하기

회원아이디	주문 내역	수량	결제 금액	주문 일자	배송 상태 수정
<회원 아이디>	<주문 상품 명>	<주문 수량>	<결제 금액>	<주문 일자>	<배송 상태>
주문 상세 정보					

변경

< 이전 다음 >

남바로입 대표이사 : 홍길동 | 주소 : 대전광역시 서구 대덕대로 182  
사업자 등록번호 : 891-01-01402 | Tel : 042-123-4567 | Fax : 070-123-4567

© 2021 Team1 Inc.All rights reserved.

스토리보드의 화면 설계

No	Description
1	<조회 유형> 클릭시 회원을 조회할 수 있는 기준 (회원 아이디 / 주문 상품 / 결제 금액 / 등) 이 나타나며 필요로 하는 유형을 클릭시 조회 유형에 선택이 된다.
2	<조회 기준> 클릭시 기존에 선택한 <조회 유형>에 맞는 기준 (아이디 입력란 / 주문 내역 / 주문 기간 / 주문 상태 / 등)이 나타나며 필요로 하는 조회 기준을 클릭시 조회 기준에 선택이 된다.
3	<조회하기> 클릭시 <조회유형> 기준에 맞게 정렬되어 리스트가 나열된다
4	<주문 상세 정보> 클릭시 MyPage_03_1 (주문 상세 정보) 페이지로 이동한다.
5	<배송 상태> 클릭시 (상품 준비 중 / 상품 배송 중) 이 나타나며, 현재 상태에 맞는 배송상태 선택 후, <변경>버튼을 클릭하면 적용된다.
6	<반품 / 교환> 클릭시 AdminReturn_01 (반품 / 교환 관리)로 이동한다.

화면 IDAdminReturn\_01

화면 이름반품 / 교환 관리

화면 경로주문관리 > 반품 / 교환 관리

바로입

농산물수산물축산물

공지사항고객센터로그아웃관리자페이지

관리자 페이지

주문 관리반품 / 교환

1

2

3

4

5

6

7

회원아이디

주문 내역

결제 금액

반품 / 교환 사유

승인 / 거절

<회원 아이디>

반품 신청서 확인

주문 상세 정보

<주문 상품 명>

<결제 금액>

<반품 / 교환 사유>

수락

거절

<이전

다음>

사이트 정보

회원 관리

상품 관리

주문 관리

문의 관리

후기 관리

실시간 채팅

공지 관리

Q&A 관리

남바로입 대표이사 : 홍길동 | 주소 : 대전광역시 서구 대덕대로 182

사업자 등록번호 : 891-01-01402 | Tel : 042-123-4567 | Fax : 070-123-4567

© 2021 Team1 Inc.All rights reserved.

스토리보드의 화면 설계

No	Description
1	<조회 유형> 클릭시 회원을 조회할 수 있는 기준 (회원 아이디 / 주문 상품 / 결제 금액 / 등) 이 나타나며 필요로 하는 유형을 클릭시 조회 유형에 선택이 된다.
2	<조회 기준> 클릭시 기준에 선택한 <조회 유형>에 맞는 기준 (아이디 입력란 / 주문 내역 / 주문 기간 / 주문 상태 / 등)이 나타나며 필요로 하는 조회 기준을 클릭시 조회 기준에 선택이 된다.
3	<조회하기> 클릭시 <조회유형> 기준에 맞게 정렬되어 리스트가 나열된다
4	<반품신청서 확인> 클릭시 AdminReturn_02 (반품 / 교환 신청서) 페이지로 이동한다.
5	<주문 상세 정보> 클릭시 MyPage_03_1 (주문 상세 정보) 페이지로 이동한다.
6	<수락> 버튼 클릭시 <배송상태>가 (반품/교환)으로 변경되며, 문의상태가 (답변)으로 변경된다.
7	<수락> 버튼 클릭시 <배송상태>가 (반품/교환 반려)로 변경되며, 문의상태가 (답변)으로 변경된다.

화면 IDAdminReturn\_02

화면 이름반품 / 교환 신청서

화면 경로반품 / 교환 관리 > 반품 / 교환 신청서

바로입

농산물수산물축산물

공지사항고객센터로그아웃관리자페이지

바로입

관리자 페이지

관리자 페이지

반품 / 교환 신청서

사이트 정보

회원 관리

상품 관리

주문 관리

문의 관리

후기 관리

실시간 채팅

공지 관리

Q&A 관리

제 목

주문 번호

문의 유형

내 용

첨부 이미지

< 반품 / 교환 신청 제목 >

< 상품 주문 번호 >

< 문의 유형 >

< 문의 내용 >

1

IMAGE

IMAGE

2

목 록

© 2021 Team1 Inc.All rights reserved.

스토리보드의 화면 설계

No	Description
1	<첨부 이미지>의 이미지 미리보기를 클릭하면 해당 이미지가 확대되어 보여진다.
2	<목록> 버튼을 클릭하면 AdminReturn_01 (반품 / 교환 관리) 페이지로 이동한다.

Made in Team 1 . 2021.11



화면 IDAdminCS\_02

화면 이름문의 관리

화면 경로관리자페이지 > 문의 관리

바로입

농산물수산물축산물

공지사항고객센터로그아웃관리자페이지

문의 관리

1

2

3

4

5

문의 번호문의 유형문의 상품작성재ID문의 제목문의 삭제답변 작성

문의 번호문의 유형문의 상품작성재ID문의 제목문의 삭제답변 작성

문의 번호문의 유형문의 상품작성재ID문의 제목문의 삭제답변 작성

이전

다음

사이트 정보

회원 관리

상품 관리

주문 관리

문의 관리

후기 관리

실시간 채팅

공지 관리

Q&A 관리

바로입 대표이사 : 홍길동 | 주소 : 대전광역시 서구 대덕대로 182  
사업자 등록번호 : 891-01-01402 | Tel : 042-123-4567 | Fax : 070-123-4567

© 2021 Team1 Inc.All rights reserved.

스토리보드의 화면 설계

No	Description
1	〈조회 유형〉 클릭시 회원을 조회할 수 있는 기준 (문의 유형 / 문의 기간 / 상세 조회 / 등) 이 나타나며 필요로 하는 유형을 클릭시 조회 유형에 선택이 된다.
2	〈조회 기준〉 클릭시 기존에 선택한 〈조회 유형〉에 맞는 기준 (문의 유형 선택 / 문의 기간 선택 / 상세 정보 입력란 / 등)이 나타나며 필요로 하는 조회 기준을 클릭시 조회 기준에 선택이 된다.
3	〈조회하기〉 클릭시 선택한 〈조회 유형〉 〈조회 기준〉 에 속하는 문의가 표시된다.
4	삭제하기 버튼 클릭 시 "삭제하시겠습니까?" 경고창이 나타나며, 확인을 누를 경우 해당 문의가 삭제된다.
5	〈답변 작성〉을 클릭하면 AdminCS_02_01 (문의 답변 작성) 페이지로 이동한다.

Made in Team 1 . 2021.11

화면 IDAdminCS\_02\_01

화면 이름문의 답변 작성

화면 경로의 관리 > 답변 작성

바로입

농산물수산물축산물

공지사항고객센터로그아웃관리자페이지

사이트 정보

회원 관리

상품 관리

주문 관리

문의 관리

후기 관리

실시간 채팅

공지 관리

Q&A 관리

답변 작성

제 목< 문의 제목 : readOnly >

문의 유형< 문의 유형 : readOnly >

문의 상품명< 문의 상품명 : readOnly >

내 용< 문의 내용 : readOnly >

답 변

답변 등록

목 록

바로입 대표이사 : 홍길동 | 주소 : 대전광역시 서구 대덕대로 182  
사업자 등록번호 : 891-01-01402 | Tel : 042-123-4567 | Fax : 070-123-4567

© 2021 Team1 Inc.All rights reserved.

스토리보드의 화면 설계

No	Description
1	답변 입력란(TextBox)에 담당자가 답변을 작성한다.
2	<답변 등록> 버튼 클릭시 해당 답변이 문의에 저장되며, 진행 상태가 "답변 완료" 로 변경된다.
3	<목록> 버튼 클릭시 AdminSC_02(문의 관리) 페이지로 이동한다.

화면 IDAdminReview\_01

화면 이름후기 관리

화면 경로를관리자페이지 > 문의 관리

바로입

농산물수산물축산물

공지사항고객센터로그아웃관리자페이지

바로입

후기 관리

조회 유형<조회 유형>

조회 기준<조회 기준>

전체

답변

미답변

조회하기

후기 번호	후기 상품	후기 평점	작성자ID	후기 제목	
<후기 번호>	<후기 상품>	<후기 평점>	<작성자ID>	<후기 제목>	후기 삭제
					답변 작성
<후기 번호>	<후기 상품>	<후기 평점>	<작성자ID>	<후기 제목>	문의 삭제
					답변 작성

< 이전 다음 >

사이트 정보

회원 관리

상품 관리

주문 관리

문의 관리

후기 관리

실시간 채팅

공지 관리

Q&A 관리

바로입 대표이사 : 홍길동 | 주소 : 대전광역시 서구 대덕대로 182

사업자 등록번호 : 891-01-01402 | Tel : 042-123-4567 | Fax : 070-123-4567

© 2021 Team1 Inc.All rights reserved.

스토리보드의 화면 설계

No	Description
1	<조회 유형> 클릭시 회원을 조회할 수 있는 기준 (후기 작성 기간 / 상세 조회 / 등) 이 나타나며 필요로 하는 유형을 클릭시 조회 유형에 선택이 된다.
2	<조회 기준> 클릭시 기준에 선택한 <조회 유형>에 맞는 기준 (후기 작성 기간 선택 / 상세 정보 입력란 / 등)이 나타나며 필요로 하는 조회 기준을 클릭시 조회 기준에 선택이 된다.
3	<조회하기> 클릭시 선택한 <조회 유형> <조회 기준> 에 속하는 문의가 표시된다.
4	삭제하기 버튼 클릭 시 “삭제하시겠습니까?” 경고창이 나타나며, 확인을 누를 경우 해당 문의가 삭제된다.
5	<답변 작성>을 클릭하면 AdminReview_01_01 (후기 답변 작성) 페이지로 이동한다.

화면 IDAdminReview\_01\_01

화면 이름후기 답변 작성

화면 경로후기 관리 > 후기 답변 작성

바로입

농산물수산물축산물

공지사항고객센터로그아웃관리자페이지

사이트 정보

회원 관리

상품 관리

주문 관리

문의 관리

후기 관리

실시간 채팅

공지 관리

Q&A 관리

답변 작성

제 목< 후기 제목 : readOnly >

상품 명< 주문 상품 명 : readOnly >

상품 평점< 상품 평점 : readOnly >

내 용< 후기 내용 : readOnly >

답 변

1

2

3

답변 등록

목 록

©바로입 대표이사 : 홍길동 | 주소 : 대전광역시 서구 대덕대로 182  
사업자 등록번호 : 891-01-01402 | Tel : 042-123-4567 | Fax : 070-123-4567

© 2021 Team1 Inc.All rights reserved.

스토리보드의 화면 설계

No	Description
1	답변 입력란(TextBox)에 담당자가 답변을 작성한다.
2	<답변 등록> 버튼 클릭시 해당 답변이 문의에 저장되며, 진행 상태가 "답변 완료" 로 변경된다.
3	<목록> 버튼 클릭시 AdminReview_01(후기 관리) 페이지로 이동한다.

화면 ID	Chat_01	화면 이름	채널톡	화면 경로	관리자페이지 - 실시간채팅
-------	---------	-------	-----	-------	----------------

## 스토리보드의 화면 설계

[illegible][illegible]

화면 IDAdminNotice\_01

화면 이름공지 관리

화면 경로관리자페이지 > 공지 관리

바로입

농산물수산물축산물

공지사항고객센터

로그아웃관리자페이지

바로입

공지 관리

사이트 정보

회원 관리

상품 관리

주문 관리

문의 관리

후기 관리

실시간 채팅

공지 관리

Q&A 관리

글쓰기

공지 번호	공지 제목	작성일
<공지 번호> 공지 상세 보기	<공지 제목>	<작성일>

공지 수정

공지 삭제

©바로입 대표이사 : 홍길동 | 주소 : 대전광역시 서구 대덕대로 182  
사업자 등록번호 : 891-01-01402 | Tel : 042-123-4567 | Fax : 070-123-4567  
© 2021 Team1 Inc.All rights reserved.

스토리보드의 화면 설계

No	Description
1	<글쓰기> 클릭시 AdminNotice_02 (공지 작성)페이지로 이동한다.
2	<공지 수정> 클릭시 AdminNotice_02_01 (공지 수정)페이지로 이동한다.
3	삭제하기 버튼 클릭 시 "삭제하시겠습니까?" 경고창이 나타나며, 확인을 누를 경우 해당 문의가 삭제된다.
4	<공지 상세 보기> 클릭시 해당 공지 AdminNotice_03(공지 상세)로 이동한다.

화면 IDAdminNotice\_02

화면 이름공지 작성

화면 경로공지 관리 > 공지 작성

바로입

농산물수산물축산물

공지사항고객센터로그아웃관리자페이지

공지 작성

제목

내용

공지 등록

목록

사이트 정보

회원 관리

상품 관리

주문 관리

문의 관리

후기 관리

실시간 채팅

공지 관리

Q&A 관리

바로입

http://baroip.com

공지 등록

목록

바로입 대표이사 : 홍길동 | 주소 : 대전광역시 서구 대덕대로 182  
사업자 등록번호 : 891-01-01402 | Tel : 042-123-4567 | Fax : 070-123-4567

© 2021 Team1 Inc.All rights reserved.

스토리보드의 화면 설계

No	Description
1	제목 / 내용 입력란(TextBox)에 담당자가 공지를 작성한다.
2	<공지 등록> 버튼 클릭시 해당 공지가 등록된다.
3	<목록> 버튼 클릭시 AdminNotice_01(공지 관리) 페이지로 이동한다.





화면 IDAdminNotice\_03

화면 이름공지 상세

화면 경로공지 관리 > 공지 상세

바로입

농산물수산물축산물

공지사항고객센터로그아웃관리자페이지

공지 상세

사이트 정보

회원 관리

상품 관리

주문 관리

문의 관리

후기 관리

실시간 채팅

공지 관리

Q&A 관리

제 목<공지 제목 : readOnly>

내 용<공지 내용 : readOnly>

1

목 록

©바로입 대표이사 : 홍길동 | 주소 : 대전광역시 서구 대덕대로 182  
사업자 등록번호 : 891-01-01402 | Tel : 042-123-4567 | Fax : 070-123-4567

© 2021 Team1 Inc.All rights reserved.

스토리보드의 화면 설계

No	Description
1	목록> 버튼 클릭시 AdminNotice_01(공지 관리) 페이지로 이동한다.



화면 ID	AdminCS_01_01	화면 이름	Q&A 작성	화면 경로	Q&A 관리 > Q&A 작성
-------	---------------	-------	--------	-------	-----------------

## 스토리보드의 화면 설계

바로입

농산물 수산물 축산물

공지사항 고객센터 | 로그아웃 관리자페이지

사이트 정보

회원 관리

상품 관리

주문 관리

문의 관리

후기 관리

실시간 채팅

공지 관리

Q&A 관리

### Q&A 작성

제 목	<input type="text"/>
내 용	<div></div>

1

2 Q&A 등록

3 목록

(주)바로입 대표이사 : 홍길동 | 주소 : 대전광역시 서구 대덕대로 182  
사업자 등록번호 : 891-01-01402 | Tel : 042-123-4567 | Fax : 070-123-4567

© 2021 Team1 Inc. All rights reserved.

[illegible]



화면 IDAdminCS\_01\_03

화면 이름Q&A 상세

화면 경로Q&A 관리 > Q&A 상세

바로입

농산물수산물축산물

공지사항고객센터로그아웃관리자페이지

사이트 정보

회원 관리

상품 관리

주문 관리

문의 관리

후기 관리

실시간 채팅

공지 관리

Q&A 관리

Q&A 상세

제목<Q&A 제목 : readOnly>

내용<Q&A 내용 : readOnly>

목록

바로입

http://baroip.com

1

㈜바로입 대표이사 : 홍길동 | 주소 : 대전광역시 서구 대덕대로 182  
사업자 등록번호 : 891-01-01402 | Tel : 042-123-4567 | Fax : 070-123-4567

© 2021 Team1 Inc.All rights reserved.

스토리보드의 화면 설계

No	Description
1	목록> 버튼 클릭시 AdminCS_01(Q&A 관리) 페이지로 이동한다.