



# Guía de estilos Webear

---

**Autores:**

**Miguel Paraiso Martin**

**Pablo Archanco Alonso**

**Javier Cancela Torres**

**Fecha 7/01/2016**

# Índice de Contenido

Introducción.....	2
Estructura.....	3
Estructura de la cabecera .....	4
Estructura del cuerpo .....	4
Estructura del cuerpo en la página principal .....	4
Estructura del cuerpo en las páginas secundarias.....	5
Estructura del pie de página .....	6
Crecimiento y escalabilidad .....	7
Diseño web adaptable .....	7
Elementos visuales básicos.....	8
Tipografía.....	9
Usos del color .....	9
Colores primarios corporativos .....	10
Colores secundarios corporativos.....	10
Uso de colores corporativos .....	11
Tratamiento de imágenes .....	12
Estructura de las páginas del sitio. ....	16

# Introducción

La Guía de estilo web de la página “Webear” tiene como objetivo establecer un conjunto de reglas a partir de las cuales se desarrolla el sitio web.

Se han elaborado pautas para el adecuado desarrollo del sitio web que permitirán asegurar la coherencia entre la aplicación y sus futuras modificaciones.

De esta manera también se facilitara el futuro desarrollo del sitio manteniendo una imagen uniforme.

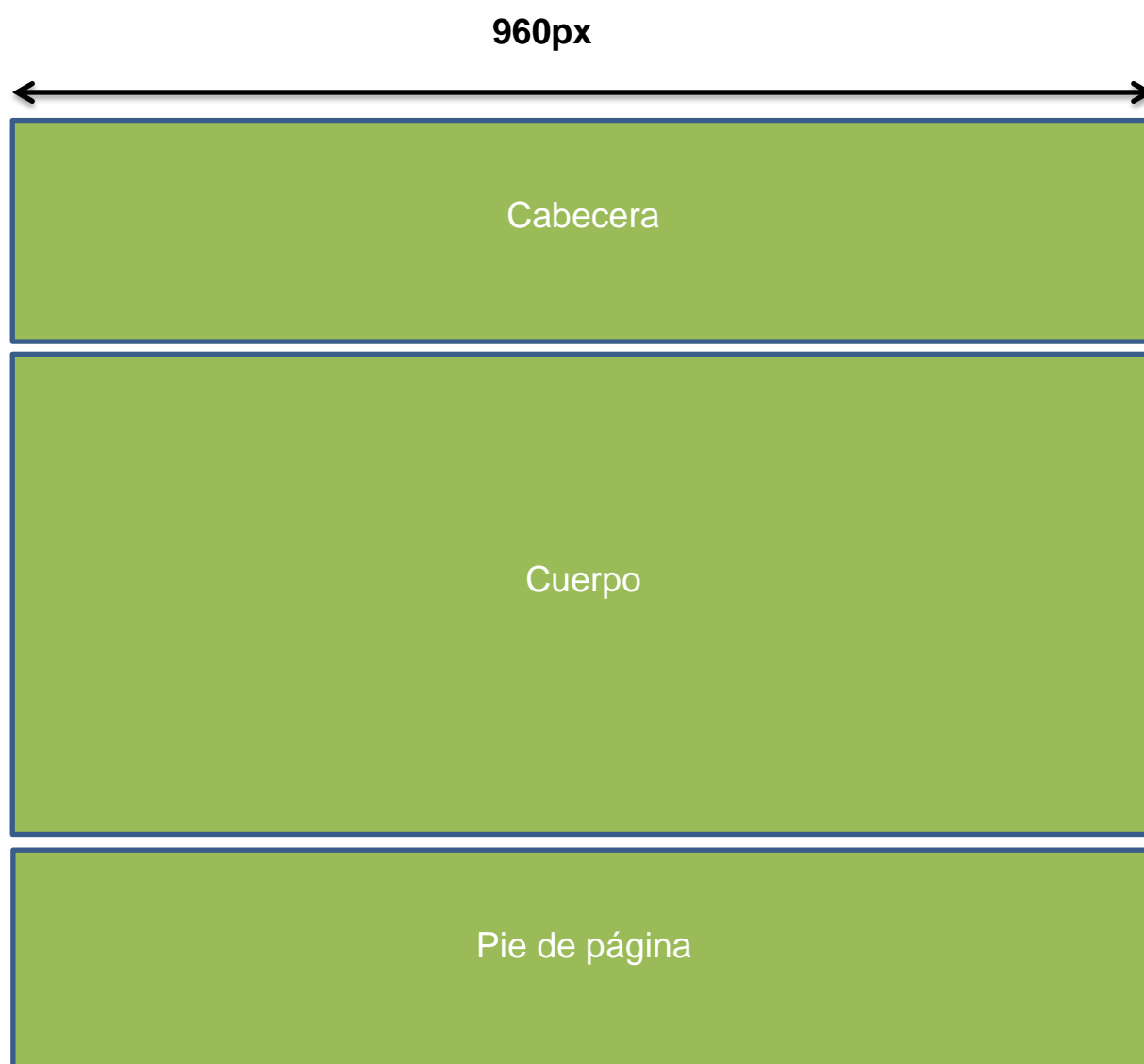
También se ha diseñado la página de tal manera que sea compatible con un visionado a cualquier resolución para que así puede ser visitada en móviles y tabletas.

## Estructura

La interfaz de la web va a construirse sobre un bloque de 3 filas principales para la distribución de los bloques de contenido. Dichos bloques va a ser: Cabecera, Cuerpo y Pie de página.

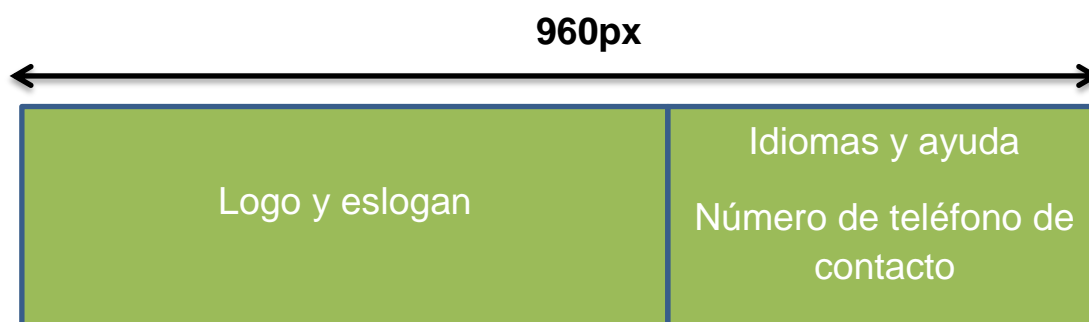
Esto va a permitir que el sitio web sea escalable, adaptable a varias resoluciones y nos va a permitir tratar los contenidos de manera modular.

La estructura principal será:



## Estructura de la cabecera

La cabecera va a ser un elemento muy importante de nuestro sitio y va a estar presente en todas las páginas del mismo, por ello en la cabecera aparecerán los elementos de mayor importancia.



## Estructura del cuerpo

### Estructura del cuerpo en la página principal

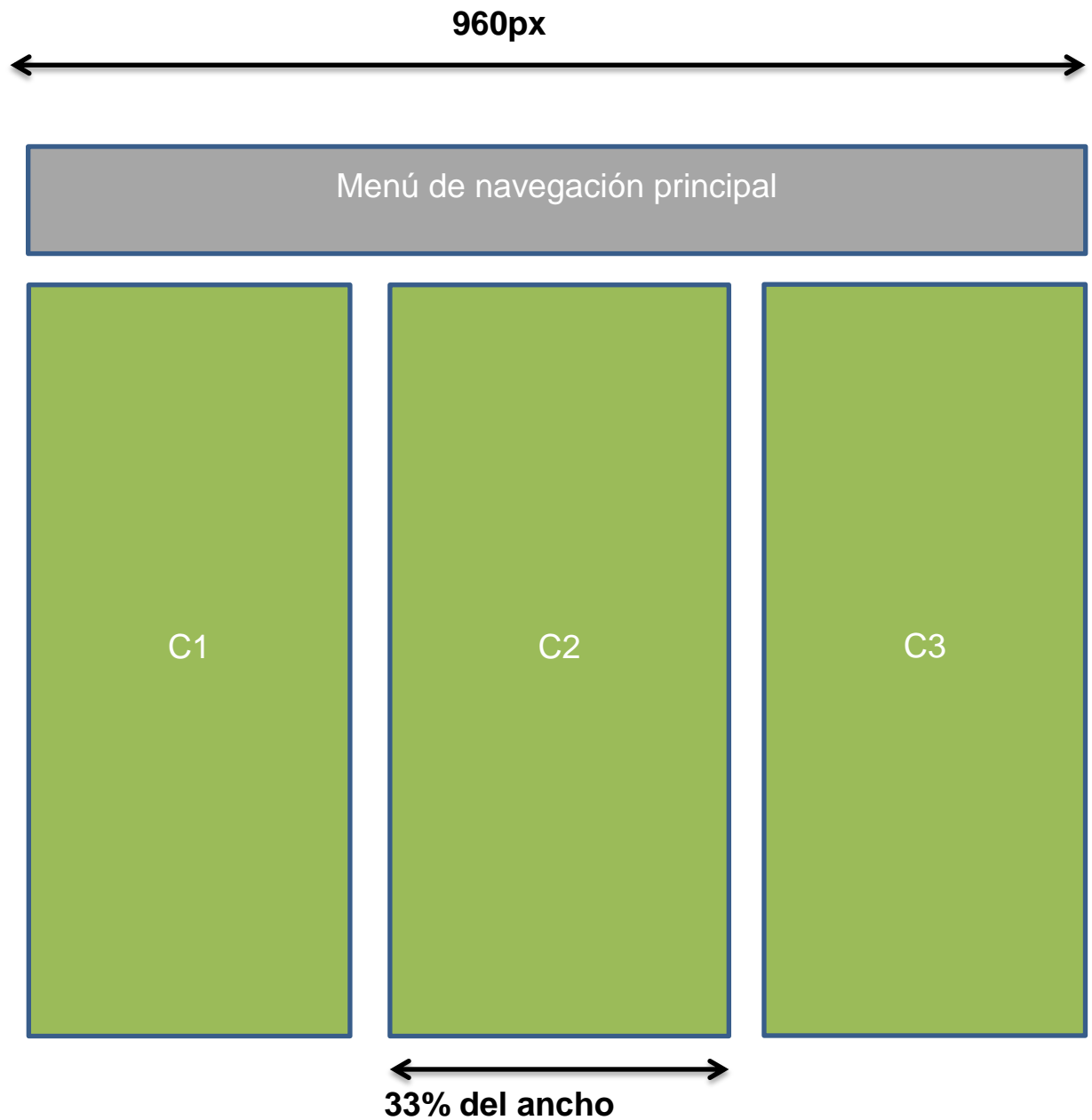
La estructura del cuerpo va a variar entre la página principal y las secundarias, sin embargo va a mantener siempre el menú de navegación, header y footer.



## Estructura del cuerpo en las páginas secundarias

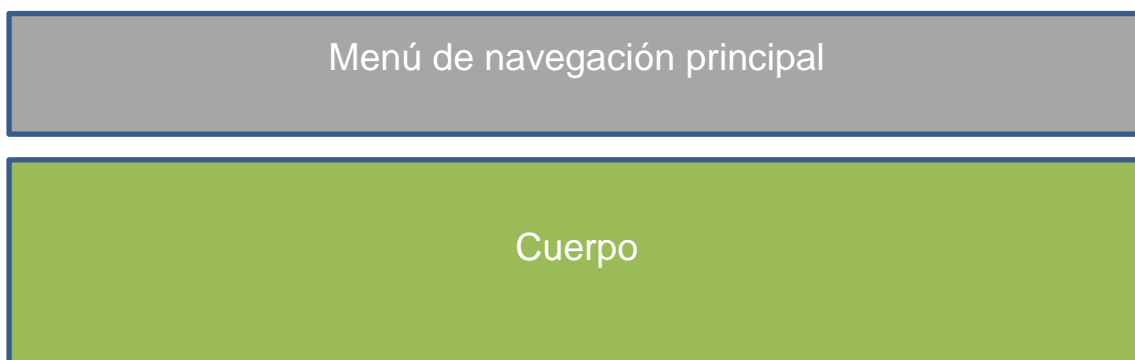
### *3 columnas 960px*

Esta página es de carácter meramente informativo.



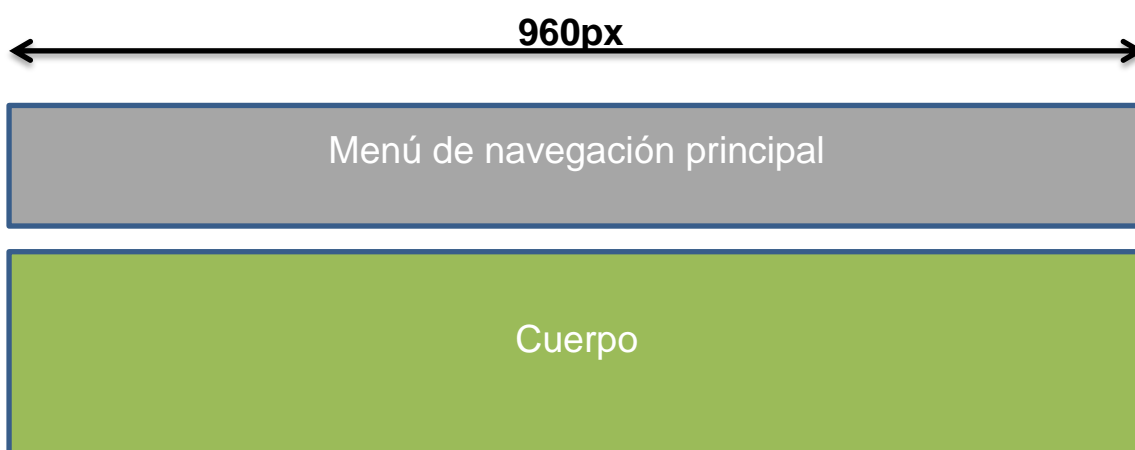
### *1 columna 100% del ancho*

Esta página es de carácter visual para y así aprovechar el 100% del ancho de la página.



### *1 columna 960px el ancho*

Esta es una página de contenido estándar



## Estructura del pie de página

El pie de página también va a estar presente en todas las páginas de nuestro sitio.

En él mostraremos contenido de menor importancia para nuestro sitio.

Queda subdividido en dos columnas y la distribución del contenido será de esta manera:

Política de privacidad Aviso legal Licencia	Dirección y email de contacto
---	-------------------------------

## Crecimiento y escalabilidad

Debido a la escalabilidad de la web, esta podrá cambiar y crecer en el futuro

La retícula no puede crecer de manera horizontal pero si verticalmente, de esta manera siempre deberemos ordenar los elementos por importancia y tamaño para respetar la estructura modular y organizada de la web.

## Diseño web adaptable

Toda la estructura del sitio web está diseñada para poder adaptarse a las diferentes resoluciones. Será posible visualizar nuestra web en un navegador de un móvil o una tableta.



## Elementos visuales básicos

Una norma que se debe respetar es la aparición de nuestro logo corporativo siempre arriba a la izquierda de la web, ya que es la parte que primero suele mirar el usuario.



366px de ancho por 86 px de alto

## Tipografía

Con el fin de mantener la homogeneidad de la web vamos a aplicar el siguiente criterio en torno a las tipografías: La fuente principal será **Titillium Web** y la secundaria **Sant Serif**.



Fuente estándar: **Titillium Web** 16px

- Para las cabeceras h1: tamaño 3em
- Para las cabeceras h2: tamaño 2em
- Para las cabeceras h3: tamaño 1.7em


## Usos del color

El sitio destaca por la utilización de una gama cromática suave, con predominio del gris y los azules.

### Colores primarios corporativos

	
R <input type="text" value="0"/> H <input type="text" value="198"/> °	R <input type="text" value="255"/> H <input type="text" value="198"/> °
G <input type="text" value="110"/> S <input type="text" value="100"/> %	G <input type="text" value="255"/> S <input type="text" value="0"/> %
B <input type="text" value="157"/> V <input type="text" value="62"/> %	B <input type="text" value="255"/> V <input type="text" value="100"/> %
# <input type="text" value="006E9D"/>	# <input type="text" value="FFFFFF"/>

### Colores secundarios corporativos

	
R <input type="text" value="70"/> H <input type="text" value="198"/> °	R <input type="text" value="0"/> H <input type="text" value="0"/> °
G <input type="text" value="70"/> S <input type="text" value="0"/> %	G <input type="text" value="0"/> S <input type="text" value="0"/> %
B <input type="text" value="70"/> V <input type="text" value="27"/> %	B <input type="text" value="0"/> V <input type="text" value="0"/> %
# <input type="text" value="464646"/>	# <input type="text" value="000000"/>

## Uso de colores corporativos

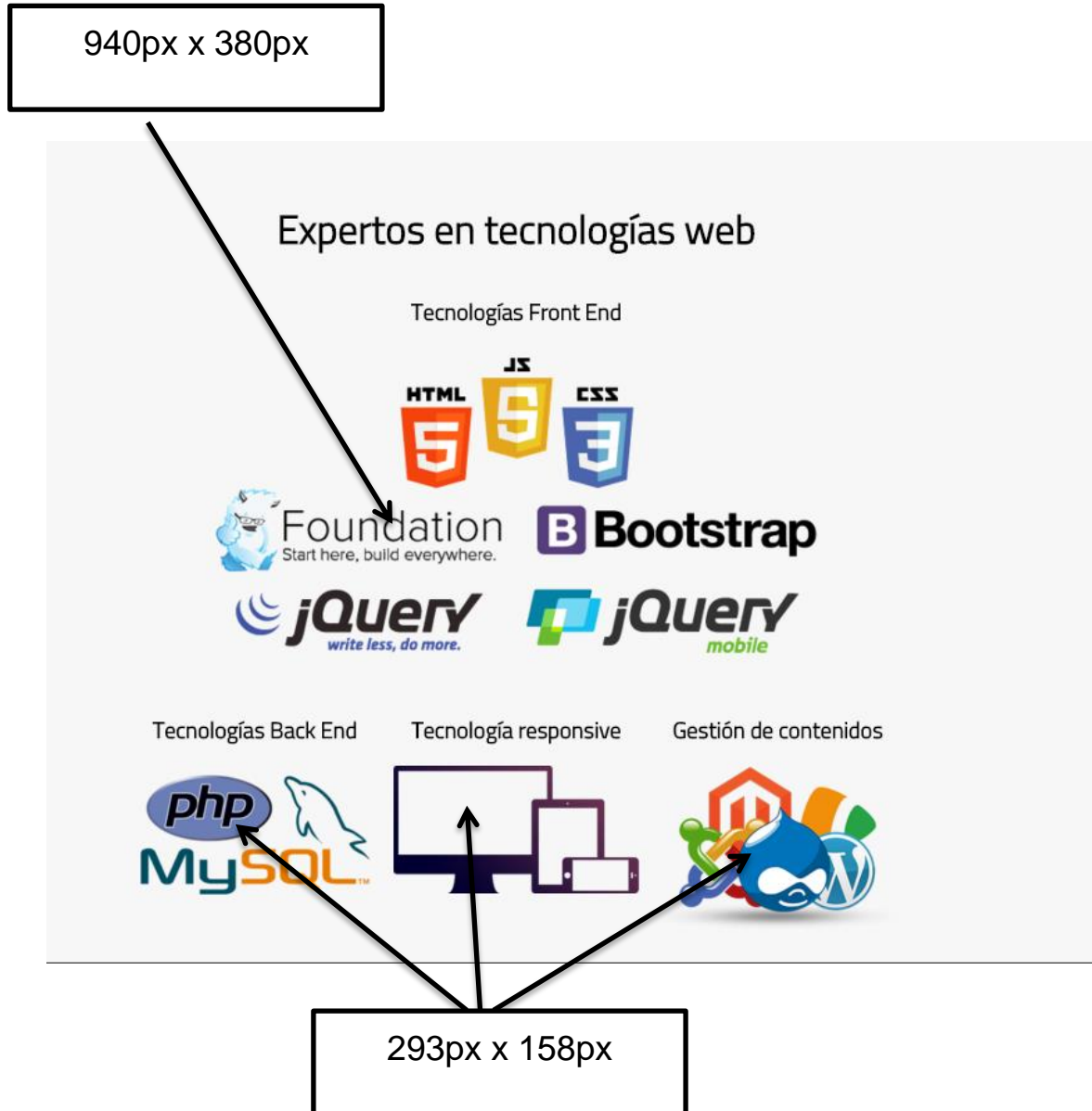


# Tratamiento de imágenes

*Home:*

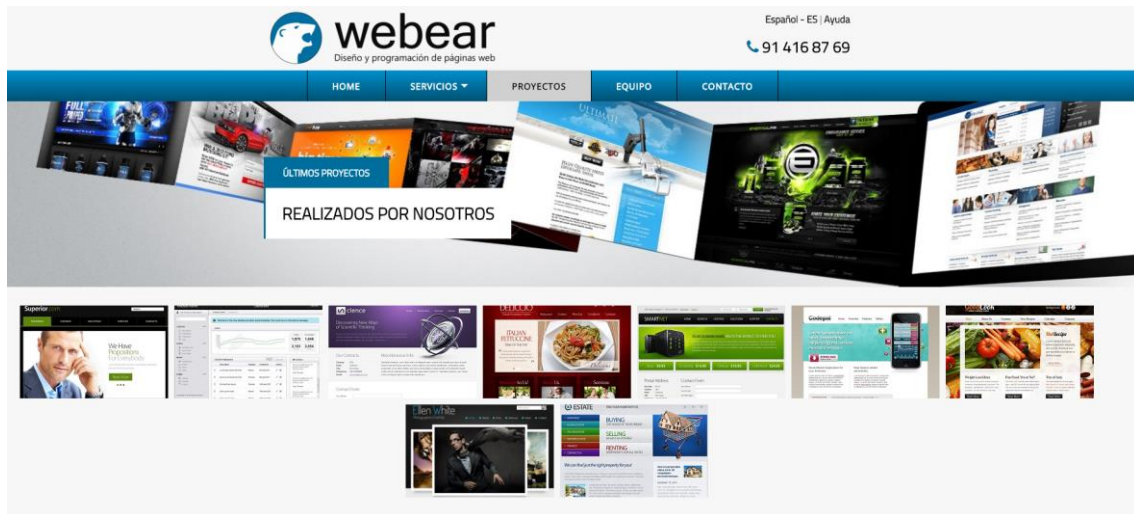


## Servicios:



## Proyectos:

Todas las imágenes tienen el mismo tamaño y se ordenan arbitrariamente dependiendo de la resolución.



240px x 150px



## Proyectos:



263px x 264px



# Estructura de las páginas del sitio.

## Home:



## Servicios:

3 columnas




## *Proyectos:*

1 columna ancho 100%



## Contacto y sobre nosotros :

1 columna 960px

**webear**  
Diseño y programación de páginas web

Español - ES | Ayuda

91 416 87 69

HOME

SERVICIOS ▾

PROYECTOS

EQUIPO

CONTACTO

Formulario de registro

Los campos indicados con \* son obligatorios

Nombre	<input type="text" value="Nombre"/>	*
Apellido 1	<input type="text" value="Primer apellido"/>	*
Apellido 2	<input type="text" value="Segundo apellido"/>	*
E-mail	<input type="text" value="webear@bear.com"/>	*
Teléfono Fijo	<input type="text" value="Telefono fijo"/>	
Teléfono Móvil	<input type="text" value="Telefono movil"/>	*
<div>Escriba sus sugerencias por favor...</div>		

