


05:00 > 11:00

2/22

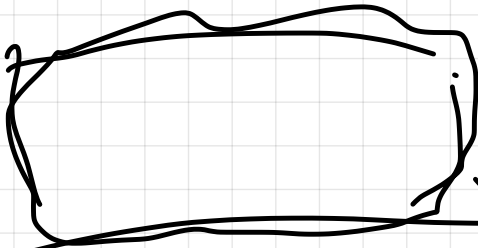
~~05:00~~
1. 
2. 
3. 
4. 

5000 A 1
2000

B 4000
2000
~~2000~~

C 3000
2000

D 2000
2000





잔고: 10,000


1. 사거나 팔거나
안사도 됨

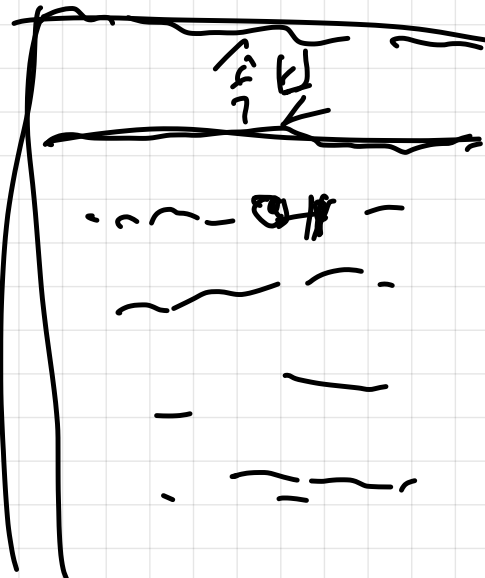
내가 가진 주식

A : 0 B : 0 C : 0 D : 0


3월 → 7월 2일

주식 수익





5:00



상단

- 1.
- 2.
- 3.

- 4.
- 5.
- 6.

A주식

2,000

B주식

2,000

C주식

2,000

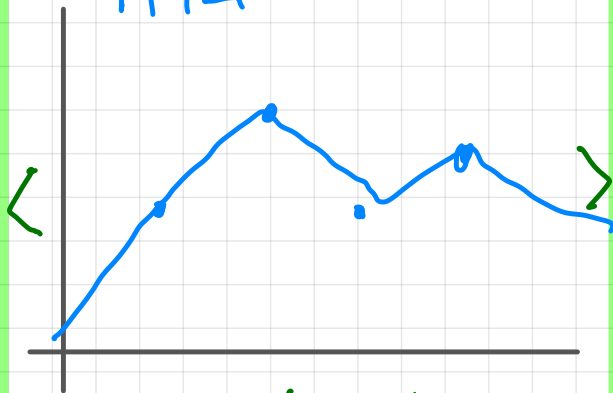
D주식

2,000

게시판

소셜망

A주식



스타일

B, C, D...

잔액

총액 :
계좌 :

A
(수량)

~ 원

B
(수량)

~ 원

C
(수량)

~ 원

D
(수량)

~ 원

소셜

5 : 00



A 주석
100

B 주석
2,000


C 주석
2,000

D 주석
2,000

2월 2일

상승 2월
- 2월 2일

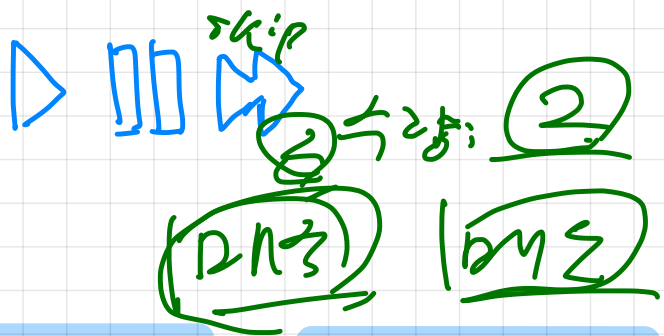
2월 2일



개시점

수변

① 5:00



- 상승률.
- 1.
 - 2.
 - 3.
 - 4.
 - 5.
 - 6.

② A주식

2,000

↓ 500

1,500

③ B주식

2,000

④ C주식

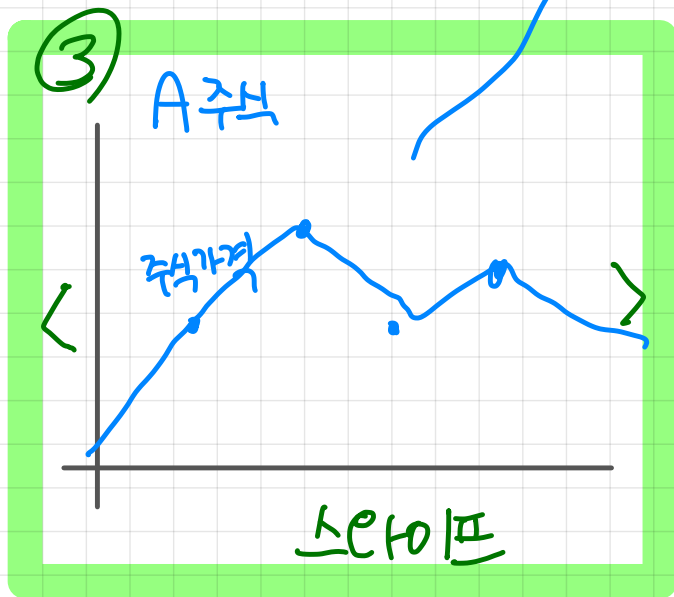
2,000

⑤ D주식

2,000

계시판.

스사장영고



B, C, D...

② 잔액

계시판!

A	B	C	D
(주식)	(주식)	(주식)	(주식)
~ 원	~ 원	~ 원	~ 원

④ 소보

A주식 10% 상승

1. 아이디 중복체크.

ID 중복 체크

PW ← 2. 비밀번호 입력

PW (확인) ← 3. 비밀번호 확인.

닉네임 중복 체크

회원 가입.

모 & 도

ID ← 특수문자 X

PW

로그인

회원가입

↑ 회원 가입 시 어디든 페이지에서
수락 진행.

어디든 팝업창

1. ID 비밀번호
수락 거절

아이디 중복체크 ok
비밀번호 확인 ok
닉네임 중복 ok
⇒ 회원가입 ok.

→ 회원가입 완료창 띄우기.
→ 후 로그인.

자유게시판

A △ 100	B ▽ 600	C ▽ 200	D △ 400
------------	------------	------------	------------

글번호	제목	작성자	관리/	공감	비공감

▽ 관리자

△ | ▷

검색

글쓰기

✓ 로컬로 데이터 가져오기

↙ 회원정보. 값 필름.

강상 불인의 증세만
보이도록 제작.

↳ 10개가 넘는면

← 품평장.

▽ 광성자

결석

주식명	평균단가	수량	매입가격	평가손익	수익률
A주식	$\frac{(\text{매입가격} \times \text{수량}) + \dots}{\text{총수량}}$	몇 주	내가 샀을 때 가격	현재금액 - 내가 산 금액	
B주식					
C주식					
D주식					
현금					

2000 2200 2500 2800 3000 3200 3400 3600 3800 4000 4200 4400 4600 4800 5000 5200 5400 5600 5800 6000 6200 6400 6600 6800 7000 7200 7400 7600 7800 8000 8200 8400 8600 8800 9000 9200 9400 9600 9800 10000

2000 1500 1000 500 0 -500 -1000 -1500 -2000 -2500 -3000 -3500 -4000 -4500 -5000 -5500 -6000 -6500 -7000 -7500 -8000 -8500 -9000 -9500 -10000