



외국인 제주도 여행 방문지 분석 및 추천

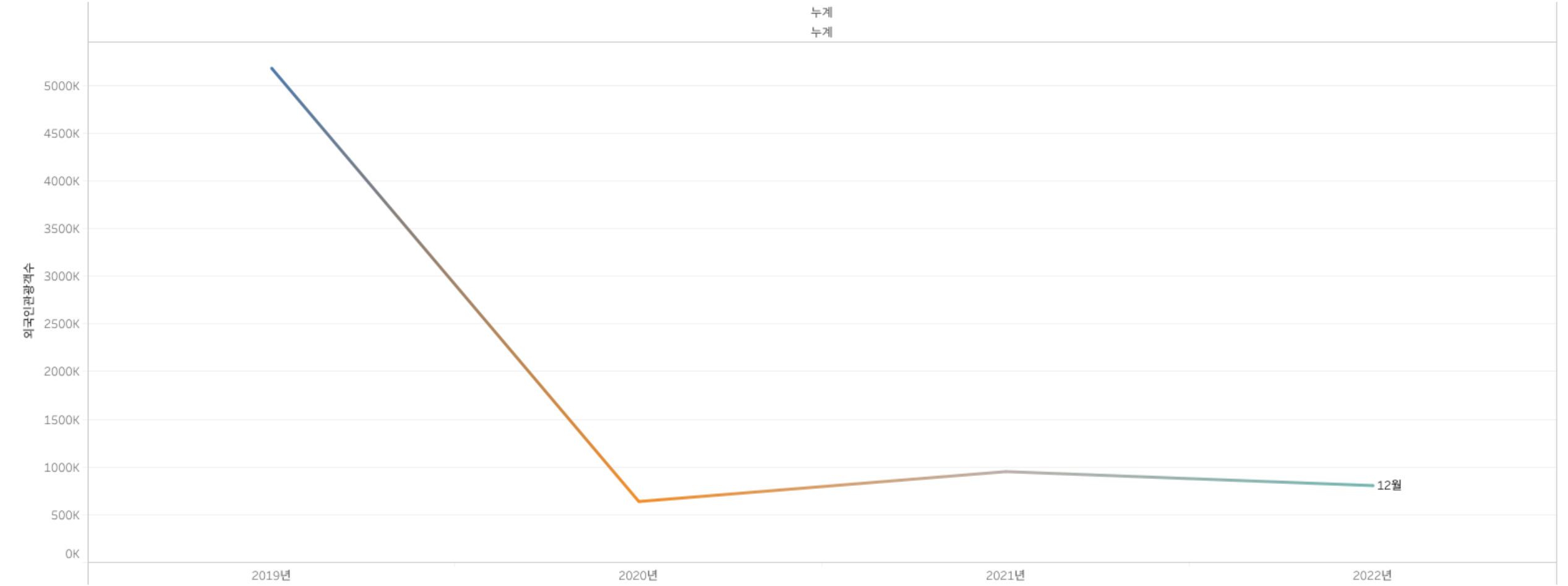
오유경

기간 : 2022.11.21 - 2022.11.27

외국인 제주도 여행 방문지 분석 및 추천

<div><문제 인식> 2019년은 코로나 전, 2020년 이후는 코로나 후 시기로, 외국인 제주 입국 수의 큰 하락세를 띄는 것을 볼 수 있습니다. 최근 해외 입국이 자유로워지면서 제주 관광 활성화의 필요성을 느꼈고 19년도 관광객 수만..</div>	<div>외국인 관광객 수 데이터를 활용한 연도별 지도 맵으로 표현하여 입국 순위를 한눈에 볼 수 있습니다.</div>	<div><주제 선정> 외국인 최근 3년간 방문 횟수 데이터를 분석했을 때 평균(회) 1회 이상, 약 2회 방문한 결과를 도출했습니다. 1회 이상 방문한 이유를 분석해 보고 방문지 순위 분석 및 추천을 주제로 선정했습니다.</div>	<div><분석 1> 2019년도 외국인 목록별 제주여행 평가 데이터를 분석해 만족 이상의 긍정적인 평가를 알 수 있습니다.</div>	<div><분석 1-1> 2019년도 외국인 전반적인 만족도 평가 데이터를 분석해 50% 이상 만족도가 높았습니다.</div>	<div><분석 2> 2019년도 외국인 제주여행 중 만족스러운 활동 비율을 분석했습니다.</div>	<div><분석 2-1> 2019년도 ..</div>
---	--	--	---	--	--	---

외국인 관광객 연도별 제주입국데이터
2019년~2022년



외국인 제주도 여행 방문지 분석 및 추천

<문제 인식>

2019년은 코로나 전, 2020년 이후는 코로나 후 시기로, 외국인 제주 입국 수의 큰 하락세를 띄는 것을 볼 수 있습니다.

최근 해외 입국이 자유로워지면서 제주 관광 활성화의 필요성을 느꼈고 19년도 관광객 수만..

외국인 관광객 수 데이터를 활용한 연도별 지도 맵으로 표현하여 입국 순위를 한눈에 볼 수 있습니다.

<주제 선정>

외국인 최근 3년간 방문 횟수 데이터를 분석했을 때 평균(회) 1회 이상, 약 2회 방문한 결과를 도출했습니다.

1회 이상 방문한 이유를 분석해 보고 방문지 순위 분석 및 추천을 주제로 선정했습니다.

<분석 1>

2019년도 외국인 목록별 제주여행 평가 데이터를 분석해 만족 이상의 긍정적인 평가를 알 수 있습니다.

<분석 1-1>

2019년도 외국인 전반적인 만족도 평가 데이터를 분석해 50% 이상 만족도가 높았습니다.

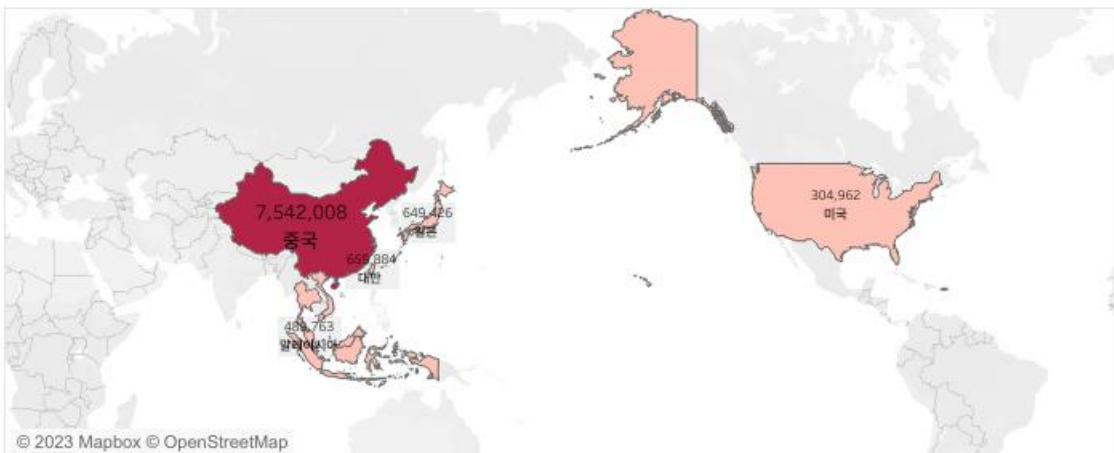
<분석 2>

2019년도 외국인 제주여행 중 만족스러운 활동 비율을 분석했습니다.

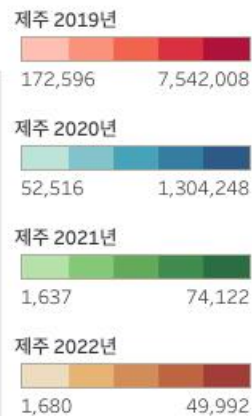
<분석 2-1>

2019년도..

2019 나라별 입국순위색표



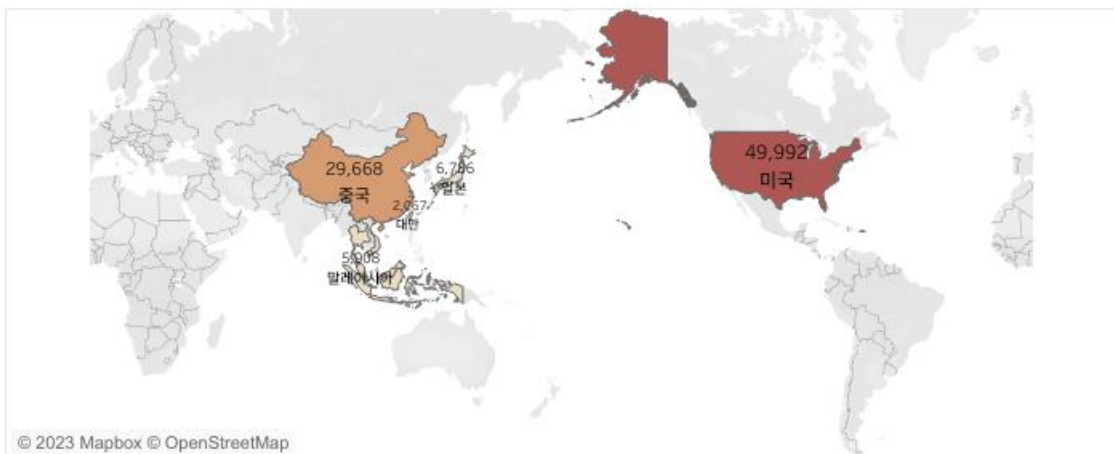
2020 나라별 입국순위색표현



2021 나라별 입국순위색표현



2022 나라별 입국순위색표현



외국인 제주도 여행 방문지 분석 및 추천

<div><문제 인식> 2019년은 코로나 전, 2020년 이후는 코로나 후 시기로, 외국인 제주 입국 수의 큰 하락세를 띄는 것을 볼 수 있습니다. 최근 해외 입국이 자유로워지면서 제주 관광 활성화의 필요성을 느꼈고 19년도 관광객 수만..</div>	<div>외국인 관광객 수 데이터를 활용한 연도별 지도 맵으로 표현하여 입국 순위를 한눈에 볼 수 있습니다.</div>	<div><주제 선정> 외국인 최근 3년간 방문 횟수 데이터를 분석했을 때 평균(회) 1회 이상, 약 2회 방문한 결과를 도출했습니다. 1회 이상 방문한 이유를 분석해 보고 방문지 순위 분석 및 추천을 주제로 선정했습니다.</div>	<div><분석 1> 2019년도 외국인 목록별 제주여행 평가 데이터를 분석해 만족 이상의 긍정적인 평가를 알 수 있습니다.</div>	<div><분석 1-1> 2019년도 외국인 전반적인 만족도 평가 데이터를 분석해 50% 이상 만족도가 높았습니다.</div>	<div><분석 2> 2019년도 외국인 제주여행 중 만족스러운 활동 비율을 분석했습니다.</div>	<div><분석 2-1> 2019년도 ..</div>
---	--	--	---	--	--	---

최근3년간방문횟수2019-거주국별

그룹별	1회 (%)	2회 (%)	3회 (%)	4회 이상 (%)	평균 (회)
기타	87.9	7	3.2	2	1.3
동남아시아권	86.6	8.4	2.1	2.9	1.3
북미권	88.1	8.9	2.3	0.7	1.2
비중국중화권	88.6	7.5	2.2	1.6	1.2
일본권	78.8	9.6	4.1	7.5	1.9
중화권	57	12.6	10.6	19.9	3.1

최근3년간방문횟수2019-성별

그룹별	1회 (%)	2회 (%)	3회 (%)	4회 이상 (%)	평균 (회)
남자	73.3	9.6	7.1	10	2.4
여자	65.8	11.4	7.9	15	2.4

최근3년간방문횟수2019-연령별

그룹별	1회 (%)	2회 (%)	3회 (%)	4회 이상 (%)	평균 (회)
15~20세	85.8	9.8	0.5	3.9	1.3
21~30세	65.4	10.2	9.2	15.2	2.6
31~40세	64.3	12.6	8.1	15.1	2.6
41~50세	80.9	10.8	2.8	5.5	1.7
51~60세	88.6	4.3	3.1	4	1.7
61세 이상	67.7	16.2	3	13.1	2.0

최근3년간방문횟수2019-여행형태별

그룹별	1회 (%)	2회 (%)	3회 (%)	4회 이상 (%)	평균 (회)
개별여행	63.3	11.9	8.9	15.8	2.7
부분패키지여행	81.5	8.1	5.6	4.7	1.4
완전패키지여행	90.2	5.7	1.3	2.8	1.2

외국인 제주도 여행 방문지 분석 및 추천

<문제 인식>

2019년은 코로나 전, 2020년 이후는 코로나 후 시기로, 외국인 제주 입국 수의 큰 하락세를 띄는 것을 볼 수 있습니다...

외국인 관광객 수 데이터를 활용한 연도별 지도 맵으로 표현하여 입국 순위를 한눈에 볼 수 있습니다.

<주제 선정>

외국인 최근 3년간 방문 횟수 데이터를 분석했을 때 평균(회) 1회 이상, 약 2회 방문한 결과를 도출했습니다.
1회 이상 방문한 이유를 분석해 보고 방문지 순위 분석 및 추천을 주제로 선정했습니다.

<분석 1>

2019년도 외국인 목록별 제주여행 평가 데이터를 분석해 만족 이상의 긍정적인 평가를 알 수 있습니다.

<분석 1-1>

2019년도 외국인 전반적인 만족도 평가 데이터를 분석해 50% 이상 만족도가 높았습니다.

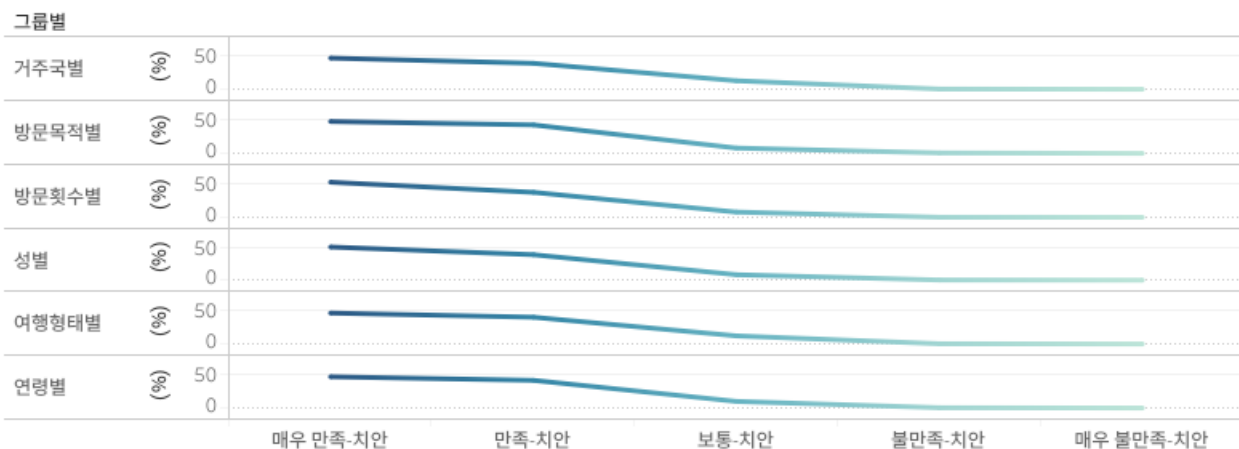
<분석 2>

2019년도 외국인 제주여행 중 만족스러운 활동 비율을 분석했습니다.

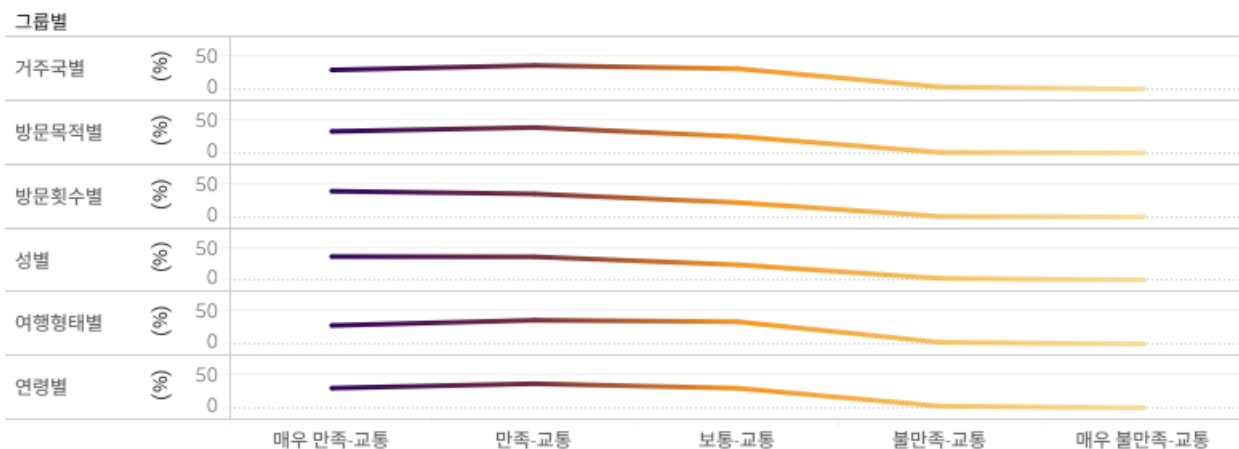
<분석 2-1>

2019년도 내국인 제주여행 중 만족스러운 활동 비율을 분석했습니다.

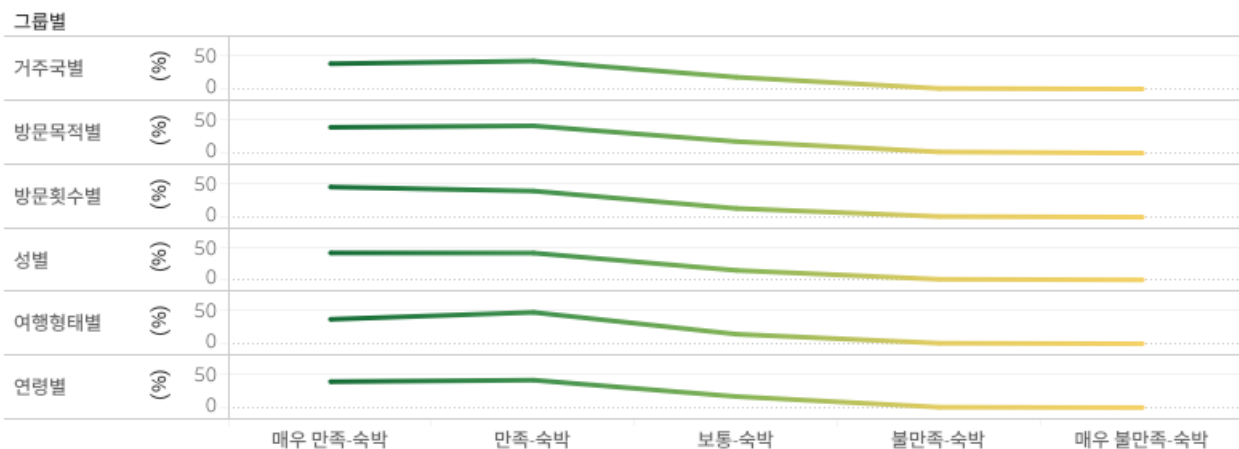
2019 외국인 치안 만족도평가



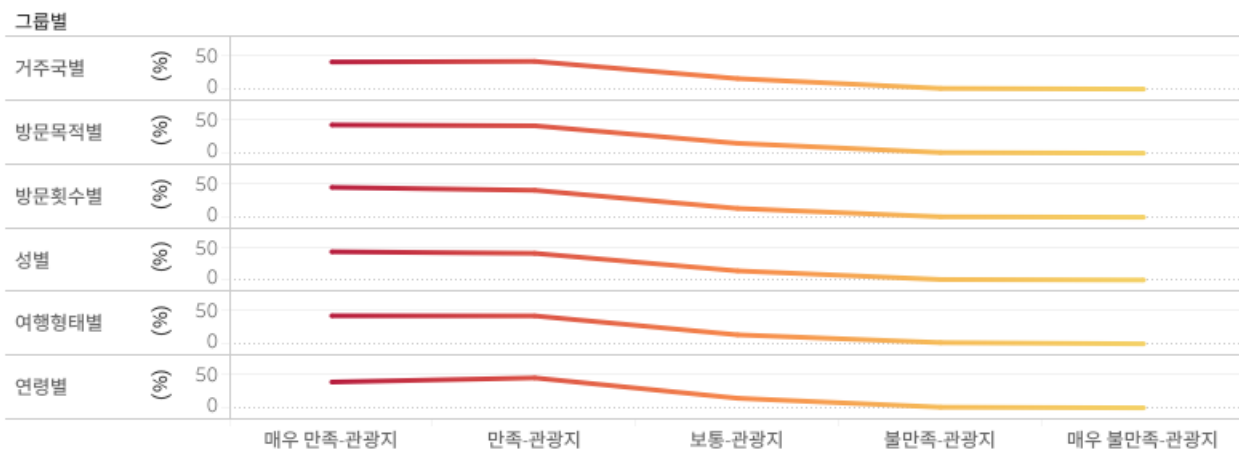
2019 외국인 교통수단 만족도평가



2019 외국인 숙박시설 만족도평가



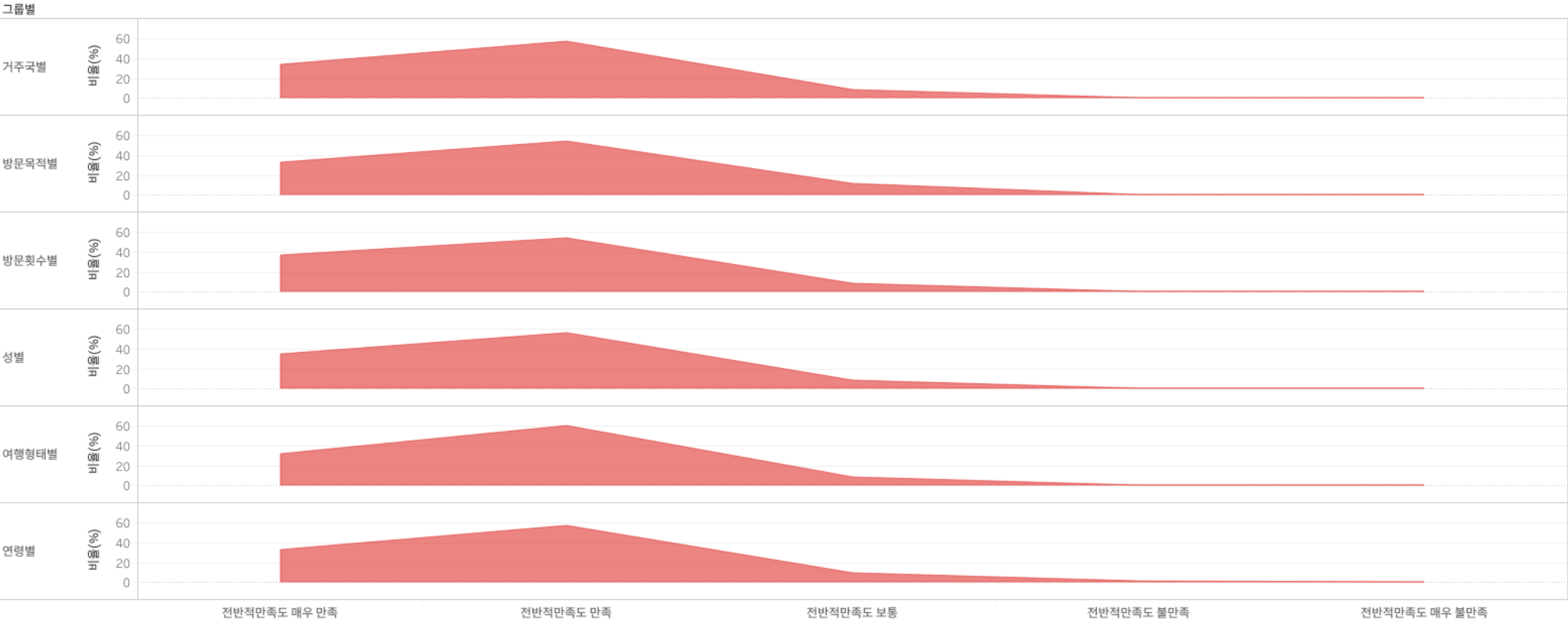
2019 외국인 관광지 만족도평가



외국인 제주도 여행 방문지 분석 및 추천

외국인 관광객 수 데이터를 활용한 연도별 지도 맵으로 표현하여 입국 순위를 한눈에 볼 수 있습니다.	<주제 선정> 외국인 최근 3년간 방문 횟수 데이터를 분석했을 때 평균(회) 1회 이상, 약 2회 방문한 결과를 도출했습니다. 1회 이상 방문한 이유를 분석해 보고 방문지 순위 분석 및 추천을 주제로 선정했습니다.	<분석 1> 2019년도 외국인 목록별 제주여행 평가 데이터를 분석해 만족 이상의 긍정적인 평가를 알 수 있습니다.	<분석 1-1> 2019년도 외국인 전반적인 만족도 평가 데이터를 분석해 50% 이상 만족도가 높았습니다.	<분석 2> 2019년도 외국인 제주여행 중 만족스러운 활동 비율을 분석했습니다.	<분석 2-1> 2019년도 내국인 제주여행 중 만족스러운 활동 비율을 분석했습니다.	<분석 3> 2019년도 내국인과 외국인 공통 순위 안 활동의 방문지를 분석했습니다. 각 1위 장소를 제주도 여행 방문지로 추천합니다.
---	---	---	--	--	--	---

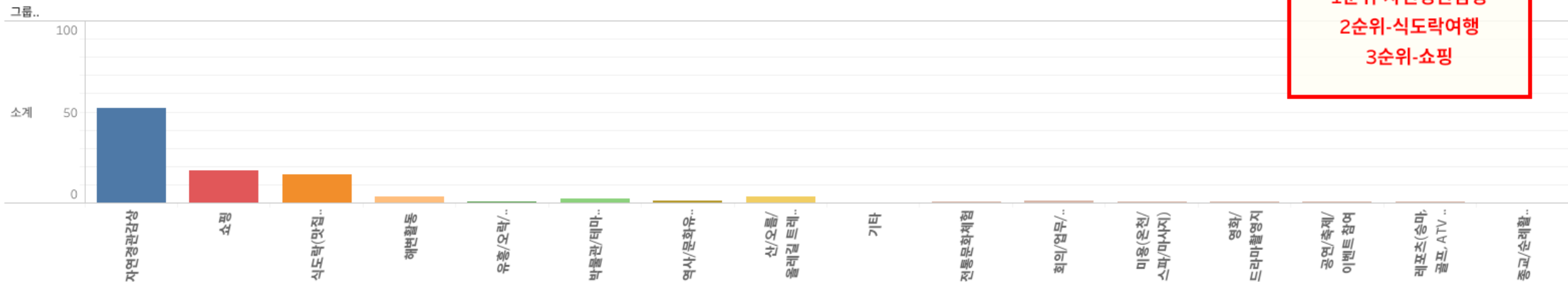
2019 외국인 전반적만족도평가



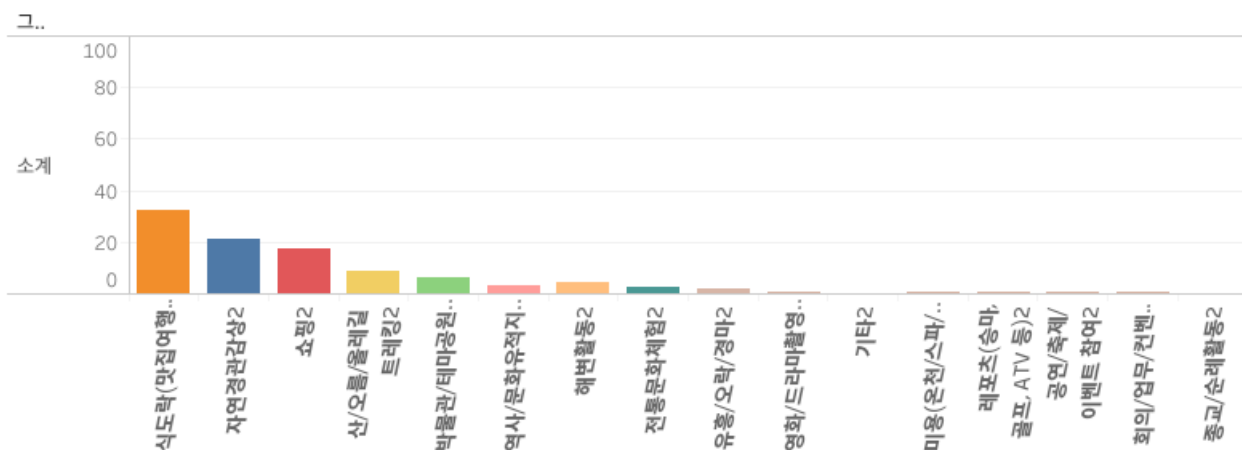
외국인 제주도 여행 방문지 분석 및 추천

<p><주제 선정> 외국인 최근 3년간 방문 횟수 데이터를 분석했을 때 평균(회) 1회 이상, 약 2회 방문한 결과를 도출했습니다...</p>	<p><분석 1> 2019년도 외국인 목록별 제주여행 평가 데이터를 분석해 만족 이상의 긍정적인 평가를 알 수 있습니다.</p>	<p><분석 1-1> 2019년도 외국인 전반적인 만족도 평가 데이터를 분석해 50% 이상 만족도가 높았습니다.</p>	<p><분석 2> 2019년도 외국인 제주여행 중 만족스러운 활동 비율을 분석했습니다.</p>	<p><분석 2-1> 2019년도 내국인 제주여행 중 만족스러운 활동 비율을 분석했습니다.</p>	<p><분석 3> 2019년도 내국인과 외국인 공통 순위 안 활동의 방문지를 분석했습니다. 각 1위 장소를 제주도 여행 방문지로 추천합니다.</p>	<p><분석 3-1> 내국인 제주여행 중 만족스러운 활동별 방문지를 분석했습니다. 각 1위 장소를 제주도 여행 방문지로 추천합니다.</p>
---	---	--	--	--	--	---

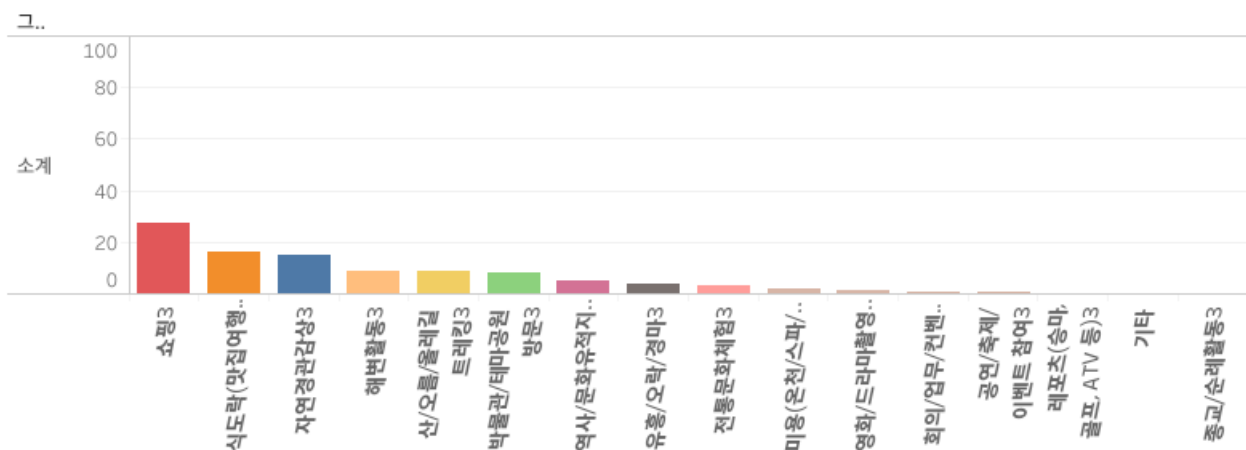
2019 외국인 1순위 그룹별 선호활동비율분석



2019 외국인 2순위 그룹별 선호활동비율분석



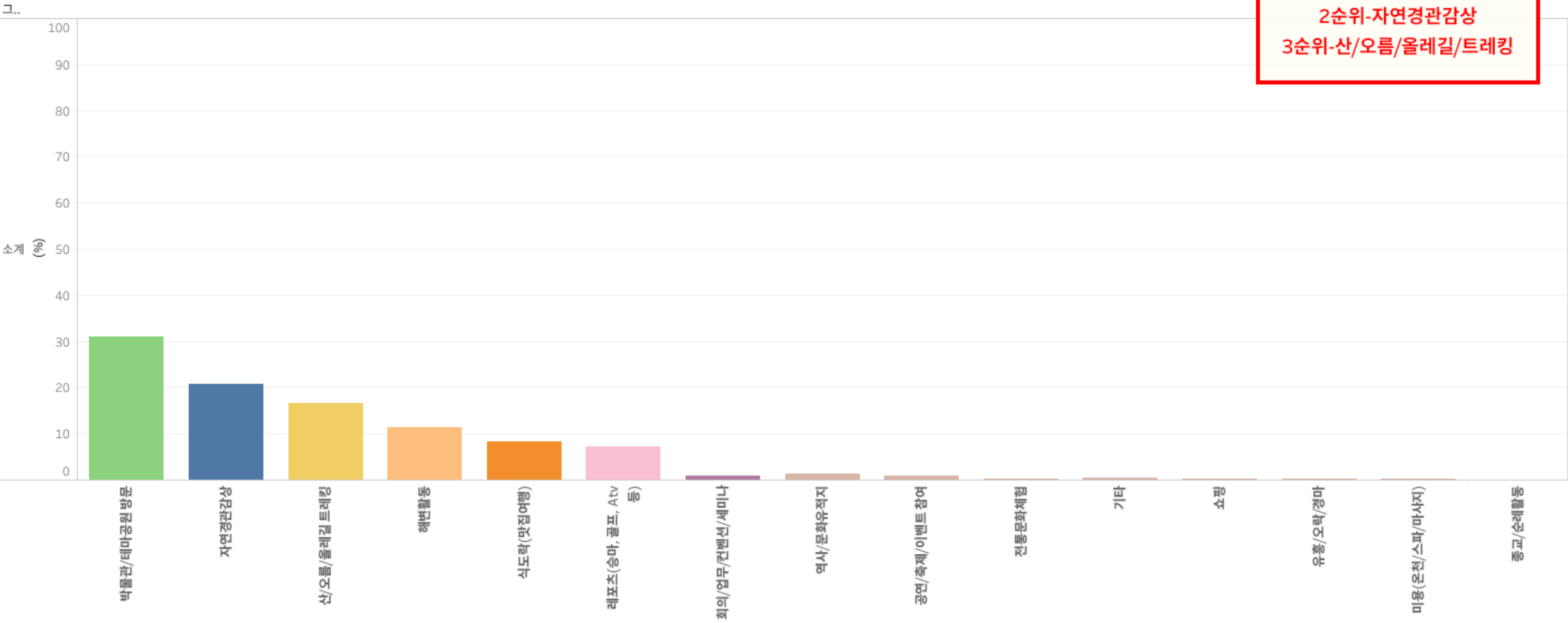
2019 외국인 3순위 그룹별 선호활동비율분석



외국인 제주도 여행 방문지 분석 및 추천

<분석 1> 2019년도 외국인 목록별 제주여행 평가 데이터를 분석해 만족 이상의 긍정적인 평가를 알 수 있습니다.	<분석 1-1> 2019년도 외국인 전반적인 만족도 평가 데이터를 분석해 50% 이상 만족도가 높았습니다.	<분석 2> 2019년도 외국인 제주여행 중 만족스러운 활동 비율을 분석했습니다.	<분석 2-1> 2019년도 내국인 제주여행 중 만족스러운 활동 비율을 분석했습니다.	<분석 3> 2019년도 내국인과 외국인 공통 순위 안 활동의 방문지를 분석했습니다. 각 1위 장소를 제주도 여행 방문지로 추천합니다.	<분석 3-1> 내국인 제주여행 중 만족스러운 활동별 방문지를 분석했습니다. 각 1위 장소를 제주도 여행 방문지로 추천합니다.	<분석 3-2> 외국인 제주여행 중 만족스러운 활동별 방문지를 분석했습니다. 각 1위 장소를 제주도 여행 방문지로 추천합니다.
---	--	--	--	---	--	--

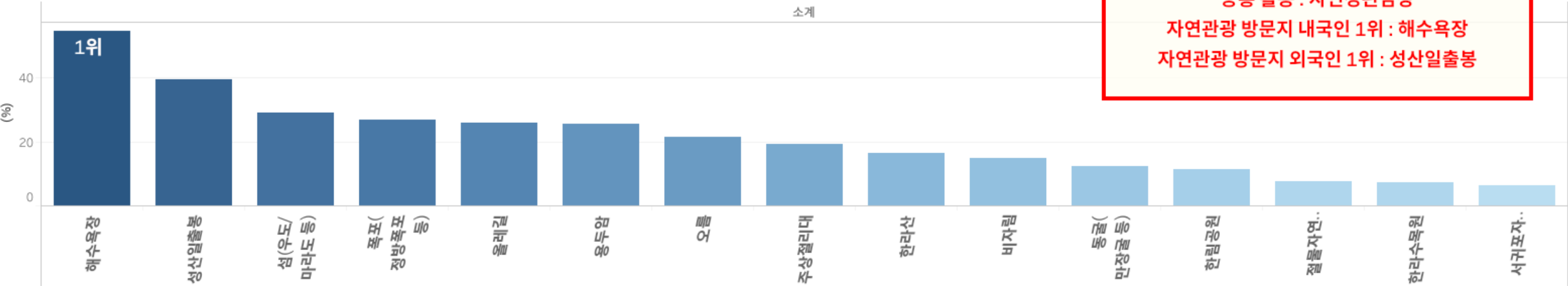
2019 내국인 그룹별 선호활동비율분석



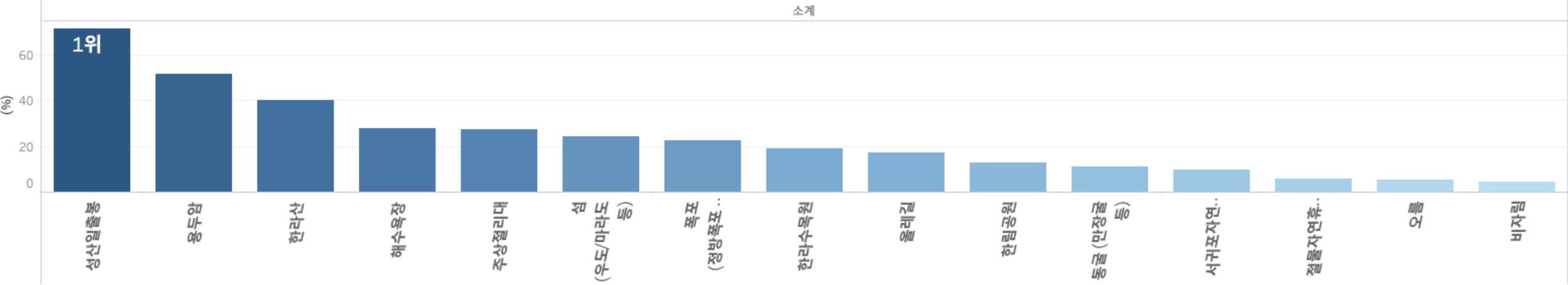
외국인 제주도 여행 방문지 분석 및 추천

<분석 1> > 2019년 ..	<분석 1-1> 2019년도 외국인 전반적인 만족도 평가 데이터를 분석해 50% 이상 만족도가 높았습니다.	<분석 2> 2019년도 외국인 제주여행 중 만족스러운 활동 비율을 분석했습니다.	<분석 2-1> 2019년도 내국인 제주여행 중 만족스러운 활동 비율을 분석했습니다.	<분석 3> 2019년도 내국인과 외국인 공통 순위 안 활동의 방문지를 분석했습니다. 각 1위 장소를 제주도 여행 방문지로 추천합니다.	<분석 3-1> 내국인 제주여행 중 만족스러운 활동별 방문지를 분석했습니다. 각 1위 장소를 제주도 여행 방문지로 추천합니다.	<분석 3-2> 외국인 제주여행 중 만족스러운 활동별 방문지를 분석했습니다. 각 1위 장소를 제주도 여행 방문지로 추천합니다.
----------------------	--	--	--	---	--	--

내국인 방문지 순위-자연관광별



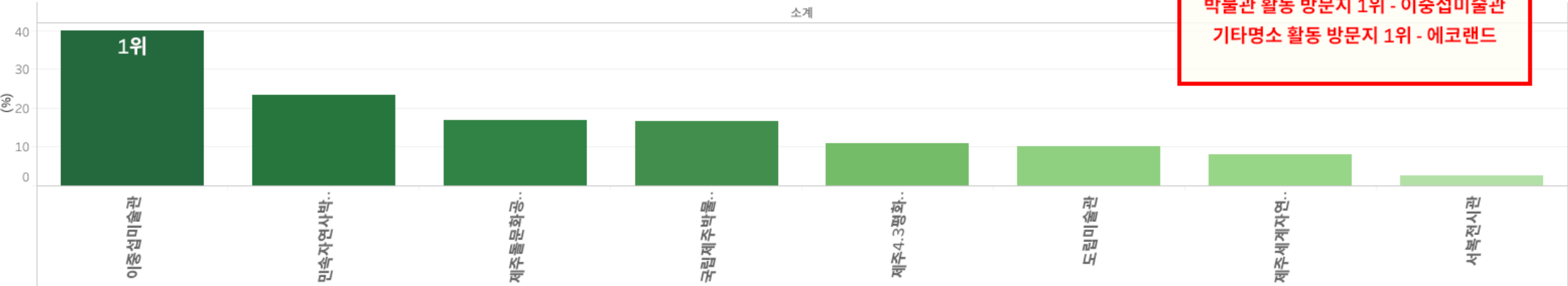
외국인 방문지 순위-자연관광별



외국인 제주도 여행 방문지 분석 및 추천

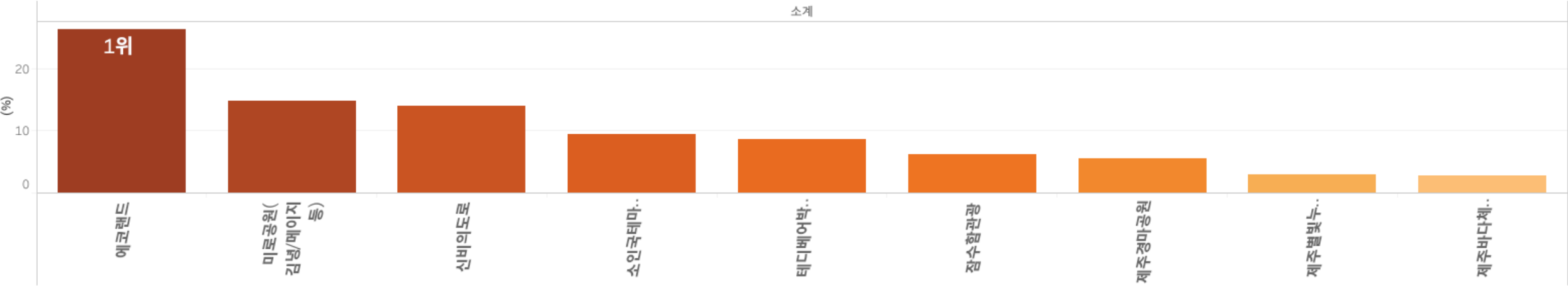
<분석 1> > 2019년 도 ..	<분석 1-1> 2019년도 외국인 전반적인 만족도 평가 데이터를 분석해 50% 이상 만족도가 높았습니다.	<분석 2> 2019년도 외국인 제주여행 중 만족스러운 활동 비율을 분석했습니다.	<분석 2-1> 2019년도 내국인 제주여행 중 만족스러운 활동 비율을 분석했습니다.	<분석 3> 2019년도 내국인과 외국인 공통 순위 안 활동의 방문지를 분석했습니다. 각 1위 장소를 제주도 여행 방문지로 추천합니다.	<분석 3-1> 내국인 제주여행 중 만족스러운 활동별 방문지를 분석했습니다. 각 1위 장소를 제주도 여행 방문지로 추천합니다.	<분석 3-2> 외국인 제주여행 중 만족스러운 활동별 방문지를 분석했습니다. 각 1위 장소를 제주도 여행 방문지로 추천합니다.
------------------------	--	--	--	---	--	--

내국인 방문지 순위-박물관별



박물관 활동 방문지 1위 - 이중섭미술관
기타명소 활동 방문지 1위 - 에코랜드

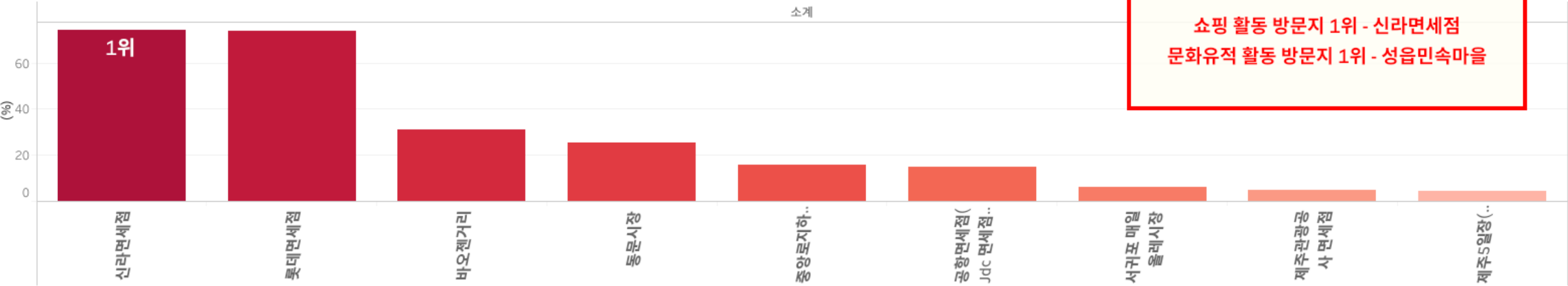
내국인 방문지 순위-기타명소



외국인 제주도 여행 방문지 분석 및 추천

<분석 1> > 2019년도 ..	<분석 1-1> 2019년도 외국인 전반적인 만족도 평가 데이터를 분석해 50% 이상 만족도가 높았습니다.	<분석 2> 2019년도 외국인 제주여행 중 만족스러운 활동 비율을 분석했습니다.	<분석 2-1> 2019년도 내국인 제주여행 중 만족스러운 활동 비율을 분석했습니다.	<분석 3> 2019년도 내국인과 외국인 공통 순위 안 활동의 방문지를 분석했습니다. 각 1위 장소를 제주도 여행 방문지로 추천합니다.	<분석 3-1> 내국인 제주여행 중 만족스러운 활동별 방문지를 분석했습니다. 각 1위 장소를 제주도 여행 방문지로 추천합니다.	<분석 3-2> 외국인 제주여행 중 만족스러운 활동별 방문지를 분석했습니다. 각 1위 장소를 제주도 여행 방문지로 추천합니다.
--------------------------	--	--	--	---	--	--

외국인 방문지 순위-쇼핑별



쇼핑 활동 방문지 1위 - 신라면세점
문화유적 활동 방문지 1위 - 성읍민속마을

외국인 방문지 순위-문화유적

