

SB

스토리보드 < 목차 >

* : 모달

- ① 메인화면 (비회원용)
- ② 로그인 - 이메일로 비밀번호 찾기, 비밀번호 변경
- ③ 회원가입
- ④ 메인 (회원용)
- ⑤ 스터디찾기 - 초대코드로 방찾기
- ⑥ 스터디 정보조회 (상세)
- ⑦ 스터디 생성
- ⑧ 스터디방 메인
- ⑨ 화면공유 채팅방 (화상) - 멤버정보조회, 멤버추가
- ⑩ 스터디 관리 (방장용)
 - ⑪ 초대코드 생성
 - ⑫ 스터디방 공지 등록
- ⑬ 캘린더 (일정 관리) - 스터디멤버 금융
- ⑭ 마이페이지 - ⑮ 나의 스터디목록
 - ⑯ 나의 일정
 - ⑰ 개인 정보수정
 - ⑱ 알림 목록

메인화면

LOGO

⇒ 뉴로면메인으로

둘러보기

회원가입

로그인

공부! 이제 함께해요!

공터디를 위한 공간



레슨



홈/리빙



이벤트



비즈니스



디자인/개발




건강/미용




알바



기타




요즘 인기 스터디




스터디명 ⑧8

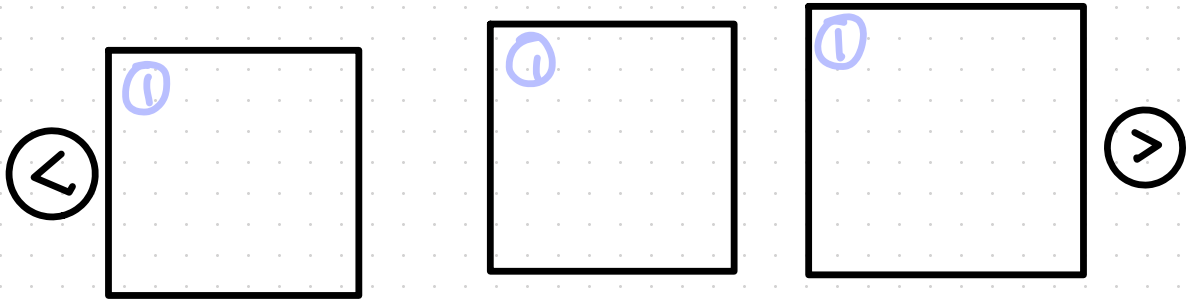
#해시태그



스터디명 83



신규 스테디



footer

↳ 비로그인 상태의 경우 로그인 화면이동

- ① 스테디 방 누르면 모달로 스테디 상세화면 preview
- ② 스테디 검색가능 ⇒ 검색 결과창으로 이동
- ③ 카운티별로 검색가능 ⇒ 검색 결과창으로 이동
- ④ 회원가입 화면으로 (헤더는 그대로 main 변경)
- ⑤ 로그인 화면으로 (헤더는 그대로 main 변경)



둘러보기

회원가입

로그인

[로그] 공터

공터에 오신것을 환영합니다.

이메일

①

비밀번호

②

③

비밀번호 재설정

회원가입

④

⑤

로그인

⑥



SNS계정으로 간편로그인

① 이메일 ② 두께가 있는지 체크

② 8자리 이상인지 체크

③ 비밀번호 재설정 → 이메일로 비밀번호 찾기

④ 회원가입 하려면

→ 메일전송 → 비밀번호 재설정 하러가기 → 비밀번호 변경

⑤ 로그인 하려면 '000'님 반갑습니다 alert하곤
메인으로

⑥ 나로 로그인

회원가입

LOGO

둘러보기

회원가입






로그인

공터에 오신것을 환영합니다.

LOGO 공터 회원가입

SNS 계정으로 간편하게 회원가입

①



이메일

이메일

②

선택

비밀번호

비밀번호 확인

회원가입

이미 아이디가 있으신가요? ③

로그인

① SNS 회원가입

③ 로그인 화면 이동

② 회원가입 → 뒷장 참고 ...

회원가입

LOGO

둘러보기

회원가입

로그인

이름

실명을 입력하세요

이메일

①

이메일을 입력하세요

비밀번호

②

영문자와 숫자를 포함하여 8자 이상

비밀번호 확인

③

④

회원 가입

① 메일인증

② 유효성 검사

③ 일치여부 확인

④ 회원가입 누르면
'회원가입하시겠습니까?'
확인 alert 창

메인 (2인하)

LOGO



이지수님

가이드

내 스터디 | 마이페이지 | 로그아웃

여기에
입장도 들어가면
가능함

* 내 스터디

1





4

스터디만들기

1



스터디 찾기



5

스터디명

6



1 스터디 찾기 화면으로 이동

2 약감 위에 보여줌 (목록 5개정도)

3 누르면 스터디 방으로 입장 (단, 스터디 종료기간이 지나면 방장만 입장 가능)
'입장하시겠습니까?' 'alert' 후

7 액자형/목록형
부 선택

4 스터디 생성 모달

5 방장인 스터디는 방관 표시

6 방장인 스터디는
방관 표시 누르면
관리 화면으로

스터디 찾기

LOGO



이지수님 ③

| 내 스터디 | 마이페이지 | 로그아웃

공부! 이제 함께해요!

공터디를 위한 공간 찾기

① 찾을 키워드
입력

② 카페 검색 ①

③ 누르면
모든 스터디
목록 ②

초대코드로 방찾기 ④



레슨



홈/리빙



이벤트



비즈니스



디자인/개발



건강/미용






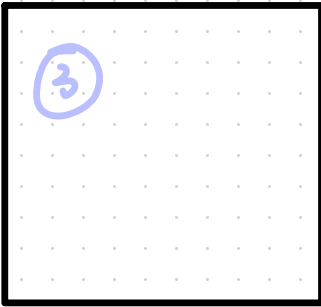
앨범




기타

④ 초대코드
입력 모달

→ 올바른 초대코드
일 경우,
스터디 상세 모달



#스터디상세 (모달)

스터디이름 ①		닫기
<div>헤더사진 ②</div> <div>◀ 스테디 관련 이미지 ▶ ... 스터디소개 ~~~~~ ~~~~~ ~~~~~ ~~~~~</div>		
참여인원 8/10 방장  이지수		
#해시태그 #해시태그 2		
참여하기 ③		닫기

① 스터디 이름

② 스터디 헤더 사진

③ 스터디 참여

참여하시겠습니까?

- 즉시 참여 ③-1

- 방장 승인 후 참여 ③-2

③-1 참가하셨습니다

alert

③-2 승인 요청하셨습니다

alert 후

스터디 찾는 화면으로

이동

③-3 인원이 꽉 찼다는
alert

* 초대코드 입력 이후
상세 모달일 경우

③-1 로 처리

#스터디 생성 (모달)

스터디 생성

닫기

스터디명 :

스터디인원 ①

스터디기간 :

⑥ ~

공개여부 :

즉시입장 ▼ ②

스터디소개 :

헤더사진 :
첨부

③

카테고리 지정 :

미지정 ▼

해시태그 :

~ # ~

④

⑤

생성

취소

① 숫자만 입력 가능

② default '즉시입장'
즉시입장/승인후입장/비공개

③ 첨부파일
사진 확장자인지
validation 필요
여러장 추가 가능

④ #로 계속 넣으면 좋음

⑤ '방장님 환영합니다'
안내문과 후 스터디방으로
환영이름

⑥ 시작일자를 생성일로
default 지정

#스터디방

스터디방모양

LOGO

스터디방이름

일정



스터디방 설명

참여 멤버

캘린더

화상 채팅
입장

채팅방
입장

공지사항

① 방장만 퇴임 → 누르면 스터디방 설정 화면

② '스터디방에서 나가시겠습니까?' alert 후 내용
⇒ 마이페이지 스터디 목록으로 이동

③ 채팅에 참여중인 멤버는 부른바게

④ 누르면 일정 보여주기

⑤ 누르면 모달로 보여주기
(페이지)

⑤ 채팅 입장 (화상)

⑥ 채팅상 모달로

프로그래밍 마이크로아키텍처
↑ ↑ 7하영아키텍처

채팅창

참고문헌

- 신고 : 전 멤버 가능
- 강도 : 방장만 (구 투표?)
- 똥배퀴 : 정보수정

(클릭시, 스터디방을
나간다는 confirm 후
개인정보수정 화면으로 이동)

이름
참여시작일
함께한날
신호
강희

⑤ 4271

⑥ 멤버추가 (추천 / 초대)
↳ 뒷장

멤버추가

이메일로 멤버 찾기

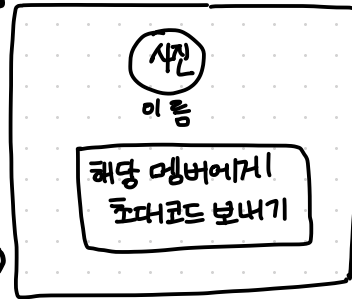
①

추천멤버목록 ②

②

닫기

- ① 검색한 이메일이 있을 경우,
현재 방 초대코드 전송
없을 경우 검색바 아래에
'멤버 정보가 존재하지 않습니다'



- ② 추천멤버목록은 5명으로 해당 스터디방 정보에
매칭 (해시태그, 관심사, 분야 등)되는 멤버 랜덤 조회.
새로고침 시, 랜덤 5명 리스트업.
멤버 아이콘 클릭 시, 모달 - 초대코드보내기

#스터디방 관리하면

LOGO

스터디방 이름



①



초대코드
생성

②




회원관리

③



스터디 북마크
변경

④



공지 등록

① 누르면 초대코드 생성해서 모달로 보여줌.
옆에 '복사' 버튼 누르면 복사됨

② 게시판 형식 모달이나 하면
검색 가능 (회원명 아 아이디)
강제나 권한 변경 할수있음

③ 스터디 북마크 모달 (생성모달과 같음) + 삭제버튼
+ 회원수 변경시에 기존 회원수보다
적게 변경 불가능 하단에
추가

④ 공지 등록 할수있는 모달

#모달

- 초대코드 모달

초대코드
https://www.com/ www.key:~!~ <div>복사하기</div>
<div>닫기</div>

- 공지등록 모달

(전체도 이 모달로

방장만 저장버튼
보임)

공지사항	
제목 :	<div></div>
내용 :	<div></div>
첨부파일 :	<div></div>
<div>저장</div> <div>닫기</div>	

* 캐리더

LOGO

스터디방 이름



인간

익명

타방자

캐리더

① 생성 가능

② 수정은 본인이 적은 익명만 가능

③ 삭제는 본인이 적은 익명만 가능

④ 방장은 다른 사람 익명 삭제 가능

* 마이페이지

LOGO

이시수님³ | 내 스터디 | 마이페이지 | 로그아웃


OOO님, 반갑습니다!

①



스터디 목록

②




내 일기

③



제약사항

④



알람 목록

- ① 참여중인 스터디 목록 화면으로 이동
- ② 내 캘린더 화면으로 이동
- ③ 제약사항 화면으로 이동 (비밀번호 한번 더 받고)
- ④ 알람 목록 화면으로 이동

#스터디 목록



이지수님^③ | 내 스터디 | 마이페이지 | 로그아웃

스터디 목록

④



순번	사진	스터디방 이름	입장일	함께하는 인원	내가
1	①	스터디방 1	2020-05-03	16인 방장	③
2		스터디방 2	② 2020-05-18	2인 권한	
3					
4					

④ 액자형/목록형
고르기
목록형이 default

① 스터디방 메인헤더사진

② 입장일

③ 내가 버튼

방장인 방은 버튼 안보여줌

누르면 '스터디방 이름'으로 나가시겠습니까?
alert

내일지

LOGO

이지수님³ | 내 스터디 | 마이페이지 | 로그아웃

내 일지

모든일지 ▾

이날

월날

타일날

캘린더

- ① 스터디방 일지 캘린더라 기능이 같은데
모든 스터디방의 일지가 나옴
- ② dropdown으로 선택해서 해당 스터디방의 일지만 보기 가능
- ③ 여기서 생성된 일지는 스터디방 일지와 무관

제민수정

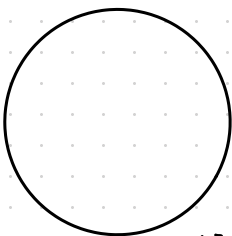
LOGO



이지수님^③

| 내 스터디 | 마이페이지 | 로그아웃

제민수정



프로필 사진 등록 ^①

이름 :

비밀번호 : ^③

비밀번호 확인 :

생년월일 : - -

연락처 : - -

주소 :

③ 8자 이상
숫자 1글자

- ① 사진 등록 가능 1장만 (학생자 체크필요)
- ② 탈퇴 누르면 비밀번호 치거나 모자란 곳에
' 진짜 탈퇴하시겠지 한번더 물어봄

#악점목록

LOGO



이지수님^③ | 내 스터디 | 마이페이지 | 로그아웃

악점목록

(최근 한달치 악점만 보겠습니다.)^①

순번	날짜	메세지
1	2020-05-19	'000'방승인원권 입장가능합니다!
2	2020-05-01	'000'방 권한이 변경되었습니다 Lv1 → 방자

^②

① 메세지는 한달치만 보여줌

② 시간 역순으로