

movie_name

2022. 12. 16. - 2023. 1. 17.

	movie_name	dat	movie_type	nation	rank	customer_per_day
1.	아바타: 물의 길	2022. 12. 17.	상업	외국	1	828,253
2.	아바타: 물의 길	2022. 12. 24.	상업	외국	1	803,134
3.	아바타: 물의 길	2022. 12. 18.	상업	외국	1	786,962
4.	아바타: 물의 길	2022. 12. 25.	상업	외국	1	772,960
5.	아바타: 물의 길	2022. 12. 31.	상업	외국	1	515,283
6.	아바타: 물의 길	2023. 1. 1.	상업	외국	1	429,537
7.	아바타: 물의 길	2022. 12. 16.	상업	외국	1	414,520
8.	아바타: 물의 길	2022. 12. 30.	상업	외국	1	329,562
9.	아바타: 물의 길	2022. 12. 23.	상업	외국	1	329,464
10.	아바타: 물의 길	2022. 12. 19.	상업	외국	1	264,527

1 - 100 / 1319



customer_accumulated

6.1억

customer_per_day

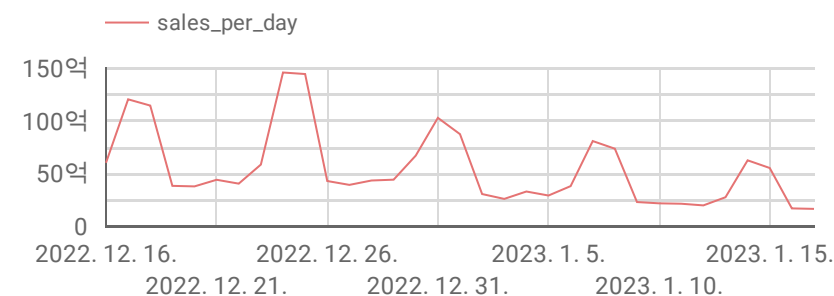
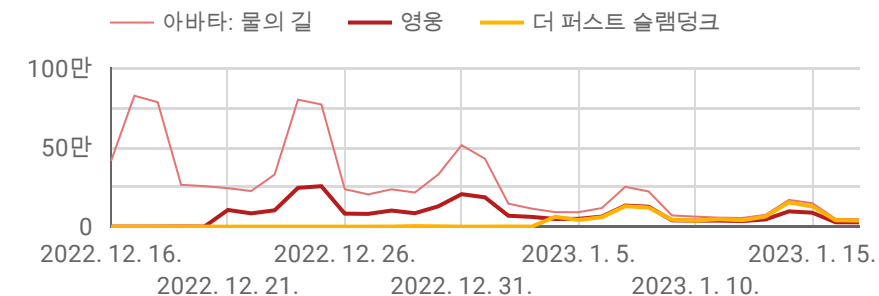
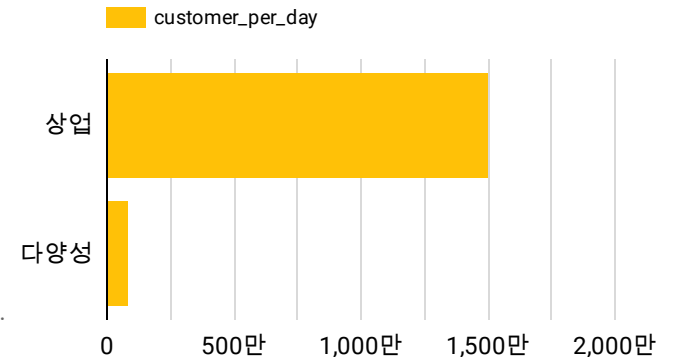
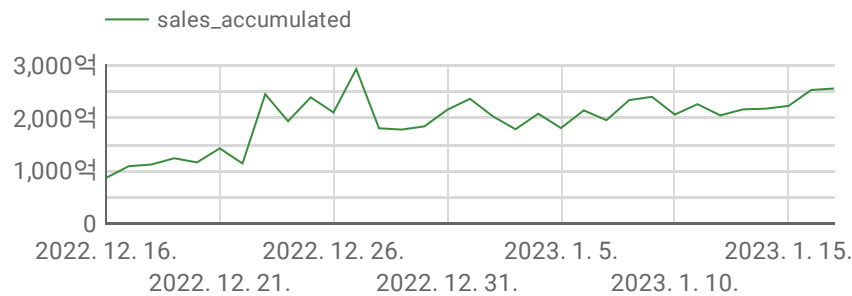
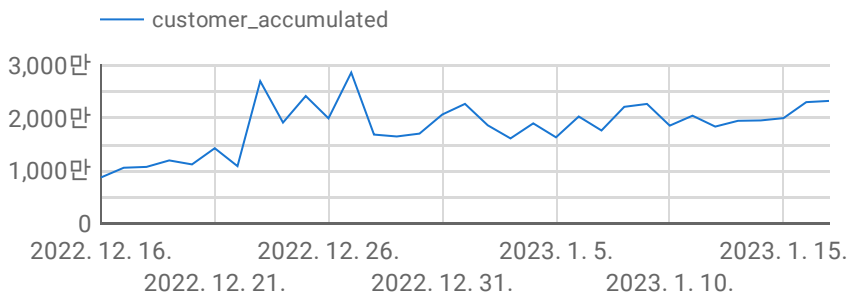
1,593.8만

sales_accumulated

6.4조

sales_per_day

1,819.4억



국내외 영화별 관객수 비율

