

TravelMate WebPage PortFolio



HTML, CSS, JavaScript
반응형 웹페이지

2조

TravelMate

제작 목적

- HTML, CSS, JavaScript 기본기를 활용하여 여행 정보 제공 사이트 제작
- 반응형 웹 구성과 시맨틱 구조를 연습
- 학습한 태그와 속성을 실제 홈페이지에 적용

홈페이지 구성

- 머리말(Header)
 - 우측상단 메뉴와 로고 (position: fixed)
- 히어로 섹션(Hero)
 - 검색 폼 구현 (form, input, button)
- 추천 명소 섹션
 - 카드형 레이아웃 (img, div)
- 꼬리말(Footer): 사이트 정보
- 반응형 웹
 - @media screen and (max-width: 768px)

홈페이지 구성

- 머리말(Header)
 - 우측상단 메뉴와 로고 (position: fixed)



반응형 웹
- 768 px이하에서 메뉴 display:none



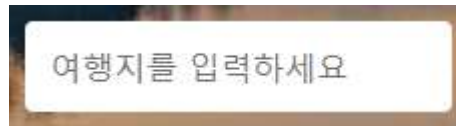
hover 태그, border-radius 태그
마우스 오버시 메뉴 하이라이트

홈페이지 구성

- 히어로 섹션(Hero)
 - 검색 폼 구현 (form, input, button)

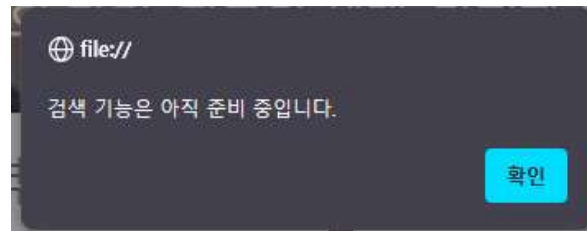
The image shows two identical date input fields side-by-side. Each field has a light gray background and contains the placeholder text 'yyyy . mm . dd' followed by a small calendar icon.

Form input type date

The image shows a single text input field with a light gray background and rounded corners. It contains the placeholder text '여행지를 입력하세요' in a light gray font.

Input type text
placeholder

검색



자바스크립트 : .click .alert으로 구성

홈페이지 구성

- 추천 명소 섹션
 - 카드형 레이아웃 (img, div)



서울 시티뷰

₩85,000 / 1박



부산 오션뷰

₩120,000 / 1박



제주 유채꽃밭

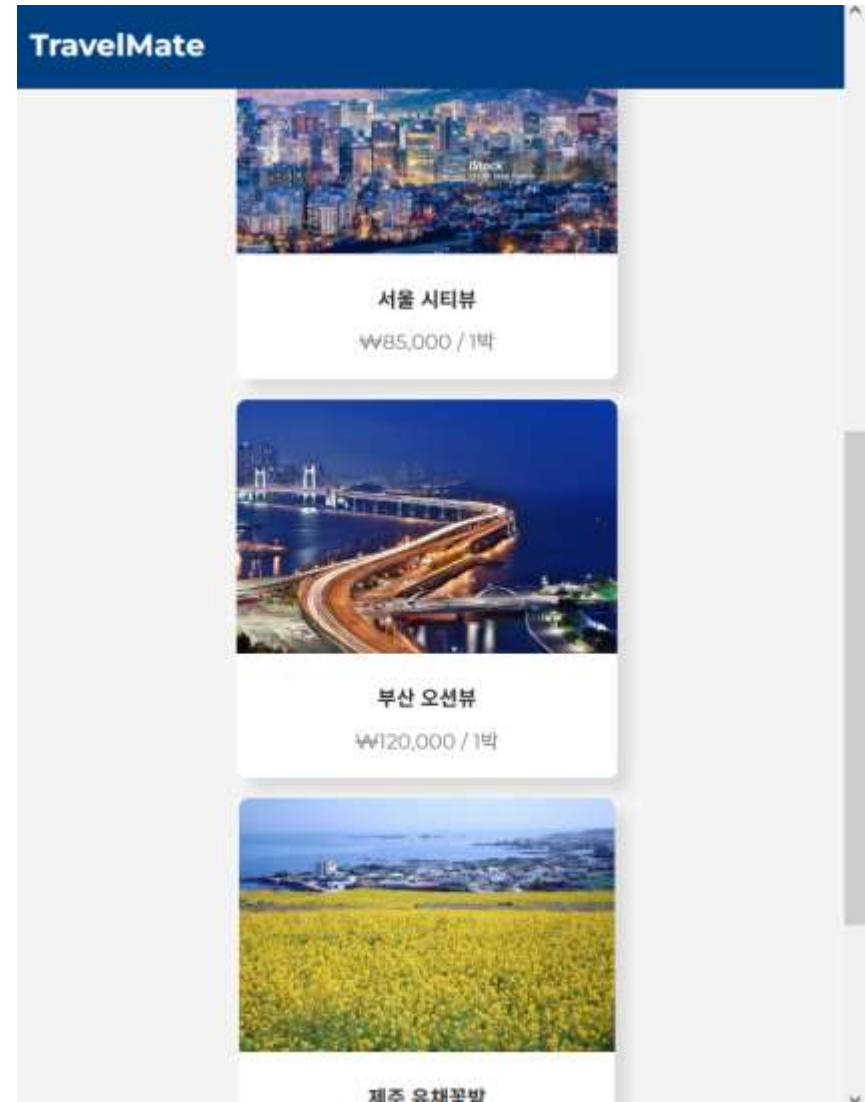
₩95,000 / 1박

Box-shadow, border-radius, div-recommend

AOS 플러그인 삽입, Fade-up 효과

홈페이지 구성

- 반응형 웹
 - @media screen and (max-width: 768px)



사용한 기술

- ✓ HTML: header, section, form, footer, div 등
- 시맨틱 태그, 박스 태그, 양식 태그, 구글웹 무료폰트 등
- ✓ CSS:
 - 반응형 웹 flex, block, media query 이용
 - 이미지 스타일 border-radius, box-shadow, hover
- ✓ JavaScript: alert, button, jQuery 활용
- ✓ AOS 플러그인: fade-up 애니메이션 효과 적용

학습한 태그 및 속성 적용

- form, input[type=text | date], button 양식태그
- section, header, footer 등의 시맨틱 구조
- CSS 속성:
 - margin, padding, border, flex, hover, background-image
- jQuery: click(), alert()
- AOS: data-aos="fade-up"
- 웹 표준에 따른 CSS 파일 분리

사용된 이미지

- Pixabay의 저작권 없는 무료 이미지 사용
- `` 형태로 적용
- 카드 디자인(box-shadow, border-radius)



서울 시티뷰

₩85,000 / 1박



부산 오션뷰

₩120,000 / 1박



제주 유채꽃밭

₩95,000 / 1박

느낀점 및 개선 사항

- 웹페이지를 직접 구현해보며 구조화의 중요성을 느낌
- JQuery, 반응형 설계 등 실제 웹사이트 구성 요소를 학습하고 적용함
- 실제로 Active하게 쓰이는 자바스크립트나 사용하지 못한 FAB 향후 추가해야할 과제로 남음.