



**Kampus
Merdeka**
INDONESIA JAYA

#ts #alumni #umi

PANDUAN AKTIVASI AKUN TRACER STUDY





**Kampus
Merdeka**
INDONESIA JAYA

#ts #alumni #umi

1. Mengakses Laman <https://ts.umi.ac.id/>



Tracer Study
Univeritas Muslim Indonesia

Sign In To Alumni

Masukkan Email dan Password Yang Sudah di Aktivasi:

NIM

Password



Sign In

Anda Belum Memiliki Akun ?

Aktivasi Sekarang

1

1

Menekan Tombol
Aktivasi Sekarang



**Kampus
Merdeka**
INDONESIA JAYA

#ts #alumni #umi

2. Request Akun Alumni



Tracer Study
Univeritas Muslim Indonesia

Aktivasi Akun Anda

Masukkan NIM, Nama, Email dan Nomor Whatsapp Aktif

13020170214

1



YUDHA ISLAMI SULISTYA

2



yudhamaster77@gmail.com

3



085340472927

4



* Format Nomor Handphone : 085340472927 atau 85340472927

5

Request

Cancel

6

Terkendala Dalam Aktivasi Akun Alumni, Silahkan Hubungi Admin

Tracer **Disini**

7

Untuk Email Aktivasi, Silahkan Cek di Spam Email Jika Tidak Masuk di Email Utama.

1

Masukkan NIM/Stambuk Tanpa Tanda Titik

2

Masukkan Nama Sesuai Dengan Ijazah dan Tanpa Gelar

3

Masukkan Email Aktif Untuk Proses Aktivasi Berupa Link

4

Masukkan Nomor Whatsapp Aktif Sebagai Optional Pengiriman Link Aktivasi

5

Ketika Tombol Request ditekan NIM dan Nama Akan dicek Pada Database Sistem, Jika Cocok, Maka Email Akan Terkirim, Jika Gagal Maka Email Tidak Akan Terkirim

6

Tombol Cencel Akan Kembali Ke Halaman Login

7

Jika Terjadi Kendala Dalam Proses Aktivasi, Silahkan Hubungi Admin Dengan Menekan Teks Berwana Kuning.



3. Request Akun Alumni Berhasil

Aktivasi Akun Anda

Masukkan NIM, Nama, Email dan Nomor Whatsapp Aktif



Apakah Anda Yakin?

Selamat Data Anda Tersedia! Nama : YUDHA
ISLAMU SULISTYA Dengan NIM : 13020170214
Link Aktivasi Akan Dikirimkan Ke Email

1

Ya, Saya Ingin Aktivasi Akun!

2

Cancel

Request

Cancel

1

Ketika Tombol **Ya, Saya Ingin Aktivasi Akun!** ditekan. Silahkan Tunggu Hingga Proses Loading Selesai. Setelah Itu Link Aktivasi Akan

2

Ketika Tombol Cencel ditekan. Link Aktivasi Tidak Terkirimkan Ke Email



4. Request Akun Alumni Gagal



Mohon Maaf NIM atau Nama Tidak Cocok

Ok!

Proses diatas Gagal, Silahkan Cek Kembali NIM atau Nama Sesuai Dengan Ijazah. Jika, NIM dan Nama Sudah Sesuai, Tetapi Masih Seperti diatas. Silahkan Chat Admin Untuk Memperoleh Informasi Data Alumni.



5. Link Aktivasi Telah Terkirim Ke Email Anda



Yuhuuuu!!! Kode Aktivasi Berhasil Dikirimkan Ke
Email

Ok!

083340412921

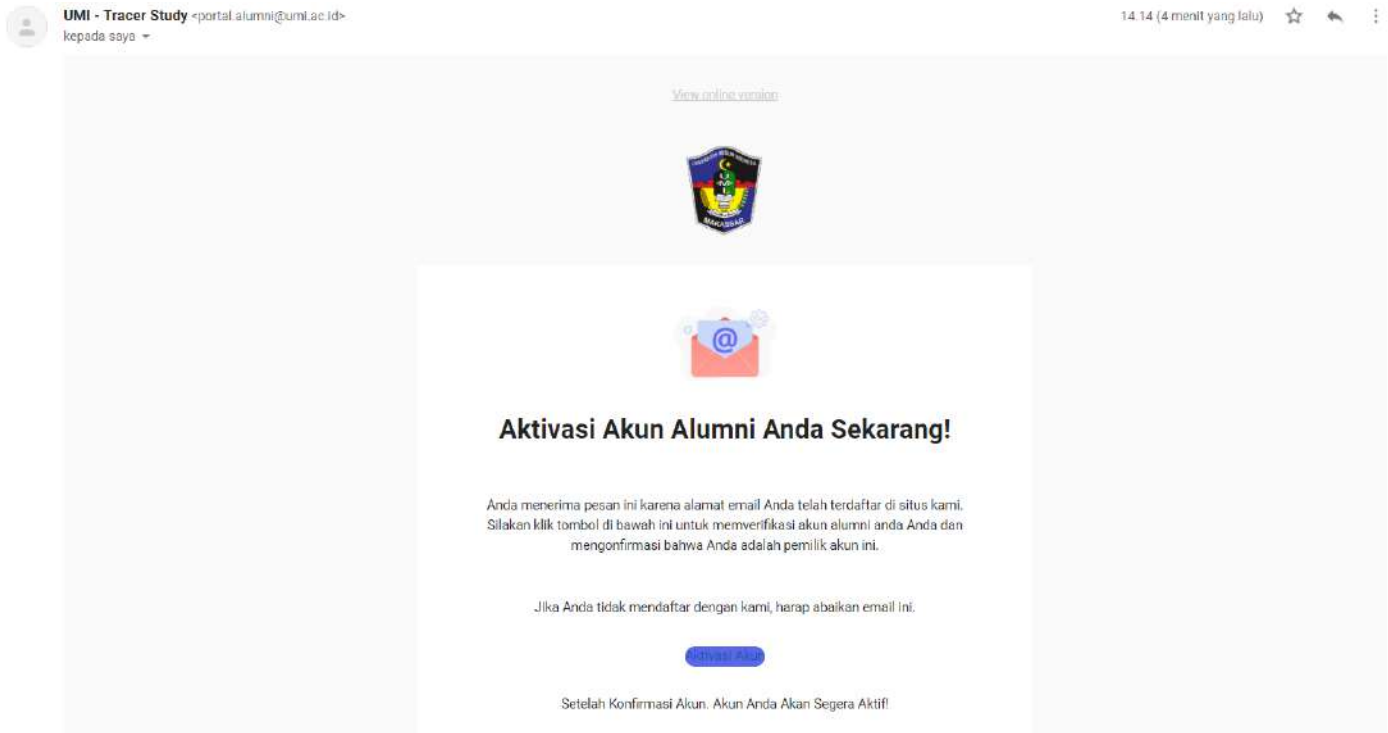
Setelah Anda Menekan Tombol **Ya, Saya Ingin Aktivasi Akun!**. Halaman Ini Akan Muncul dan Link Aktivasi Telah Terkirim Melalui Akun Email Anda Masing-Masing.



6. Link Aktivasi Telah Terkirim Ke Email Anda

   **UMI - Tracer Study** **Link Aktivasi Akun Alumni UMI**

Jika, Email Tidak Muncul di Kotak Masuk Utama. Silahkan Cek di Email Spam Anda Masing-Masing



Email Hanya Dikirimkan Melalui **portal.alumni@umi.ac.id**.
Setelah Itu Silahkan Tekan **Aktivasi Akun**



7. Silahkan Tunggu 5 Detik Untuk Proses Aktivasi Akun



Tracer Study Univeritas Muslim Indonesia



Akun Alumni Anda Berhasil Diaktivasi, Silahkan
Ke Halaman Login



Halaman Secara Otomatis Redirect Selama 3 Detik
Ke Halaman Login



Silahkan Login [Disini](#) Terkendala Dalam Aktivasi Akun Alumni,
Silahkan Hubungi Admin Tracer [Disini](#)

Setelah Anda menekan Tombol **Aktivasi Akun**. Silahkan Tunggu 5 Detik lalu Anda Akan diarahkan Ke Halaman Login. Setelah Sampai di Halaman Login. Silahkan Cek Kembali Email atau Spam Email Anda Untuk Melihat Password Akun Anda



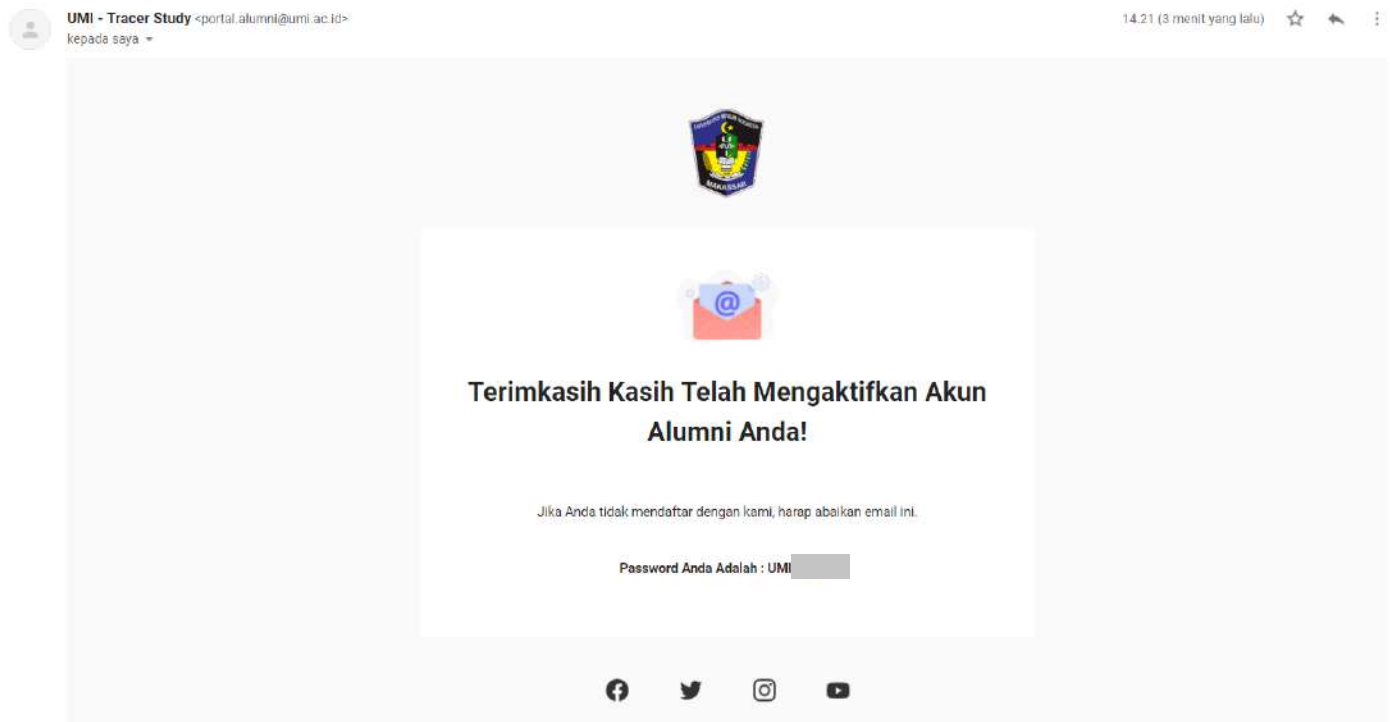
8. Password Akun Alumni Berhasil di Generate



UMI - Tracer Study

Password Akun Alumni Anda -

Jika, Email Tidak Muncul di Kotak Masuk Utama. Silahkan Cek di Email Spam Anda Masing-Masing






Email Hanya Dikirimkan Melalui **portal.alumni@umi.ac.id**. Setelah Itu Silahkan Gunakan Password Untuk Login di Akun Anda




**Kampus
Merdeka**
INDONESIA JAYA


#ts #alumni #umi

9. Akun Alumni Berhasil Login







Selamat Datang! Silakan lengkapi Profil atau Biodata Anda Melalui Link Disini





KARTINI 


0001013520116101





Tahun MasukTahun Lulus


 Negara

 Provinsi


 Kab/kota

 Pekerjaan

 Nama Kantor/Perusahaan

 Tanggal Masuk Kerja

Data Alumni

 Data Alumni Dibawah ini Merupakan Data Yang Valid Berdasarkan Dari PDOKTI. Jika Ada Kekeliruan dan Selebihnya Silahkan Hubungi Administrator atau U12 Menara UPT, PDIT.

Nama Lengkap:	KARTINI
NIM:	000101352011
Tahun Masuk:	
Tahun Lulus:	
Tanggal Yudisium:	2014-03-14
Nomor SK Yudisium:	-
IP Kumulatif:	3.54
Nomor Ijazah:	-
Judul Tugas Akhir:	-