

Website Peprustakaan Digital

Ditujukan untuk memenuhi tugas Pemograman Web



Dibuat oleh :

Ajisurya Ariyana (17221032)

M Fazri Muchlisin (17223017)

Nicodemus Nira (17223027)

Rio Ferdina Pratama (17221000)

Riyanto (17221015)

Yudi Ismail (17223019)

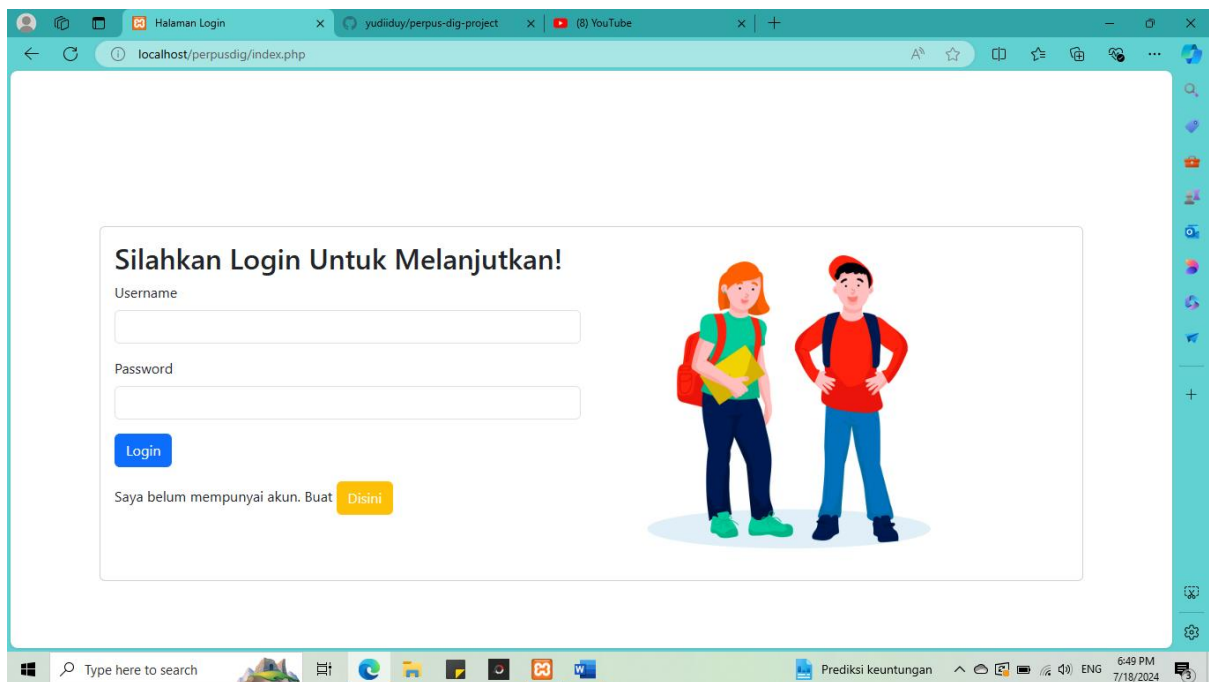
PROGRAM STUDI TEKNIK INFORMATIKA

FAKULTAS TEKNOLOGI INFORMASI

ARS UNIVERSITY

2024

a. Halaman Depan Perpustakaan Digital



The screenshot shows a web browser window with the URL `localhost/perpusdig/index.php`. The page has a light blue header with navigation links. The main content area is white and contains a login form on the left and an illustration of two students on the right. The form is titled "Silahkan Login Untuk Melanjutkan!" and includes fields for "Username" and "Password", a "Login" button, and a link to create an account labeled "Disini".

Silahkan Login Untuk Melanjutkan!

Username

Password

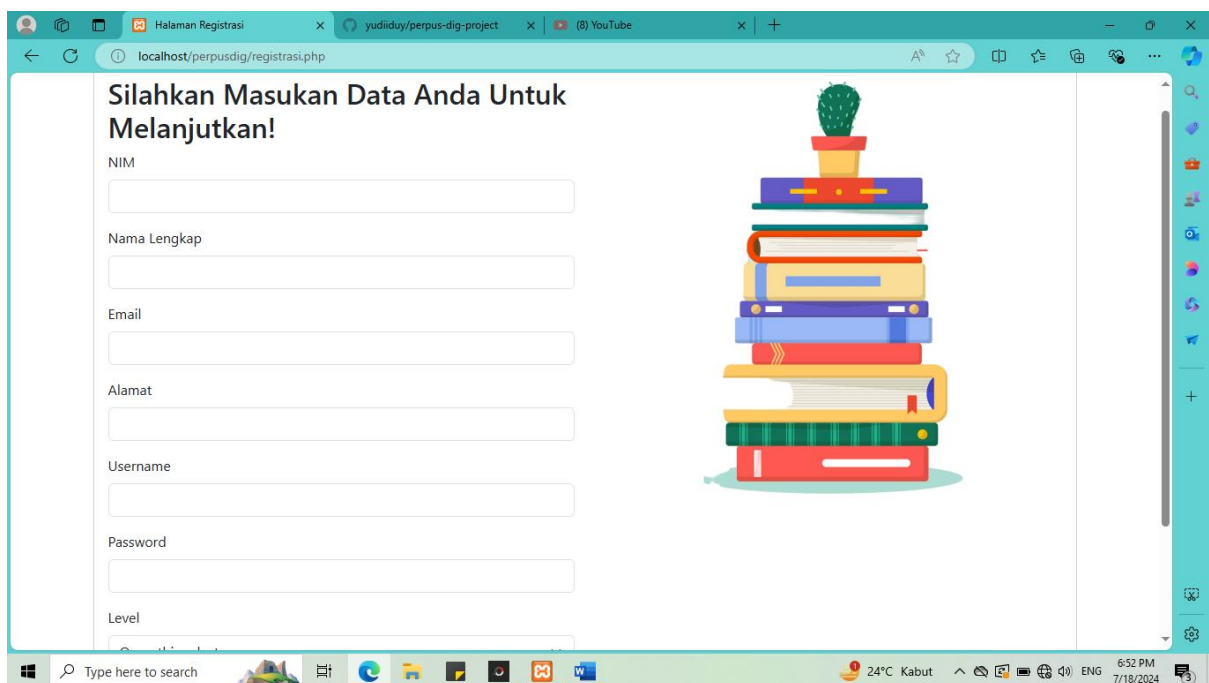
Login

Saya belum mempunyai akun. Buat [Disini](#)

Gambar 1 Tampilan Login.

Sumber Pribadi

Sebelum masuk ke landing page user harus memiliki akun terlebih dahulu dengan memasukan username dan password, kalau belum dimiliki kami sediakan untuk pembuatan akun terlebih dahulu di pojok kanan bawah.



The screenshot shows a web browser window with the URL `localhost/perpusdig/registrasi.php`. The page has a light blue header with navigation links. The main content area is white and contains a registration form on the left and an illustration of a stack of books with a cactus on top on the right. The form is titled "Silahkan Masukan Data Anda Untuk Melanjutkan!" and includes fields for "NIM", "Nama Lengkap", "Email", "Alamat", "Username", "Password", and "Level".

Silahkan Masukan Data Anda Untuk Melanjutkan!

NIM

Nama Lengkap

Email

Alamat

Username

Password

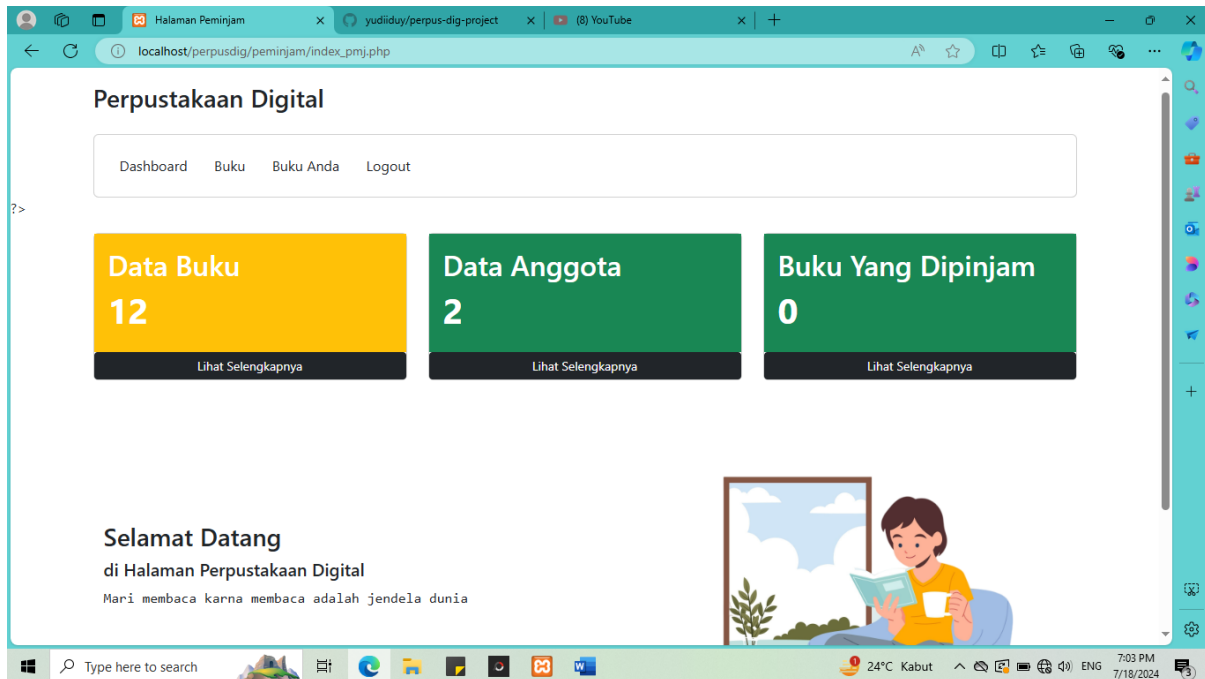
Level

Gambar 2 Halaman Registrasi Akun.

Sumber Pribadi

User bisa mengisi sesuai kolom yang diminta di halaman registrasi untuk pembuatan akun perpustakaan digital. Di website ini kami mempunyai dua akses yaitu akses untuk petugas dan juga akses, untuk pengguna bagi akses untuk pengguna sebelumnya bisa dibuat terlebih dahulu akunnya di halaman registrasi dan untuk mengakses halaman petugas bisa dengan memasukan username dan password sebagai berikut : petugas untuk username dan petugas untuk password.

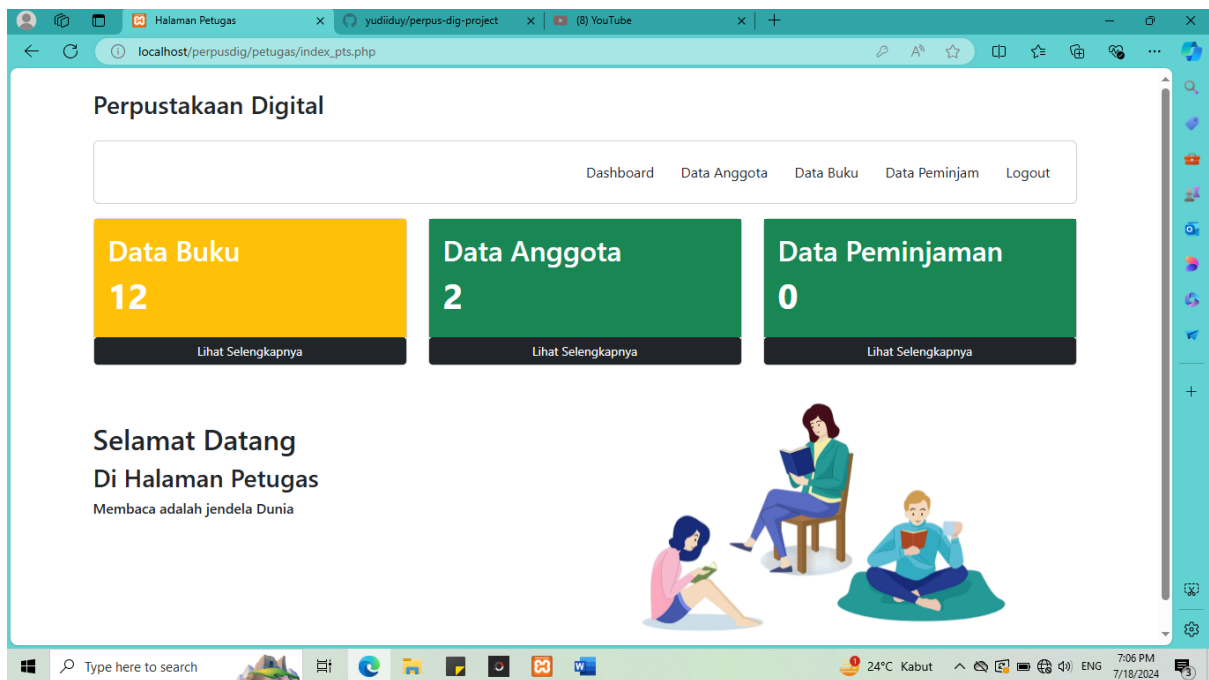
b. Halaman Landing Page Perpustakaan Digital



Gambar 3 Dashboard halaman pengguna

Sumber Pribadi

Dashboar ini berisi informasi tentang data buku, data anggota dan data buku yang dipinjam. Di halaman ini juga memuat fitur buku, lalu buku yang dipinjam oleh user dan tentunya fitur logout untuk keluar dari halaman perpustakaan digital.



Gambar 4 Halaman Petugas Peprustakaan Digital

Sumber Pribadi

Di halaman ini berisi tentang informasi buku yang tersedia berapa jumlah anggota perpustakaan dan bisa mengelola data anggota, buku dan juga peminjaman buku.