

Ubuntu 16.04 U 盘安装图文详解（Linuxidc.com 出品）

Ubuntu 每年发布两个版本，目前最新正式版版本也升到了 16.04。Ubuntu 16.04 开发代号为“Xenial Xerus”，为第六个长期支持（LTS）版本，其主要特色是引入了新的 snap 包格式和 LXD 纯容器 hypervisor。

Ubuntu 16.04 LTS 正式发布下载，长达 5 年技术支持 <http://www.linuxidc.com/Linux/2016-04/130508.htm>

Ubuntu 16.04 的其他特点包括：

- 支持 IBM LinuxONE 及 z Systems 的 s390x 架构
- 引入新的 Ubuntu MATE 社区版本
- Linux 内核更新到 4.4.6，包含 ZFS on Linux
- 桌面版本的 GTK、Qt 均已升级至最新版本，包含 Firefox 45、Chromium 48、LibreOffice 5.1、Python 3.5 等
- 服务器版本包含 OpenStack Mitaka、Juju 2.0、LXD 2.0、NGINX 1.9.15、Docker 1.10、PHP 7.0、MySQL 5.7 等

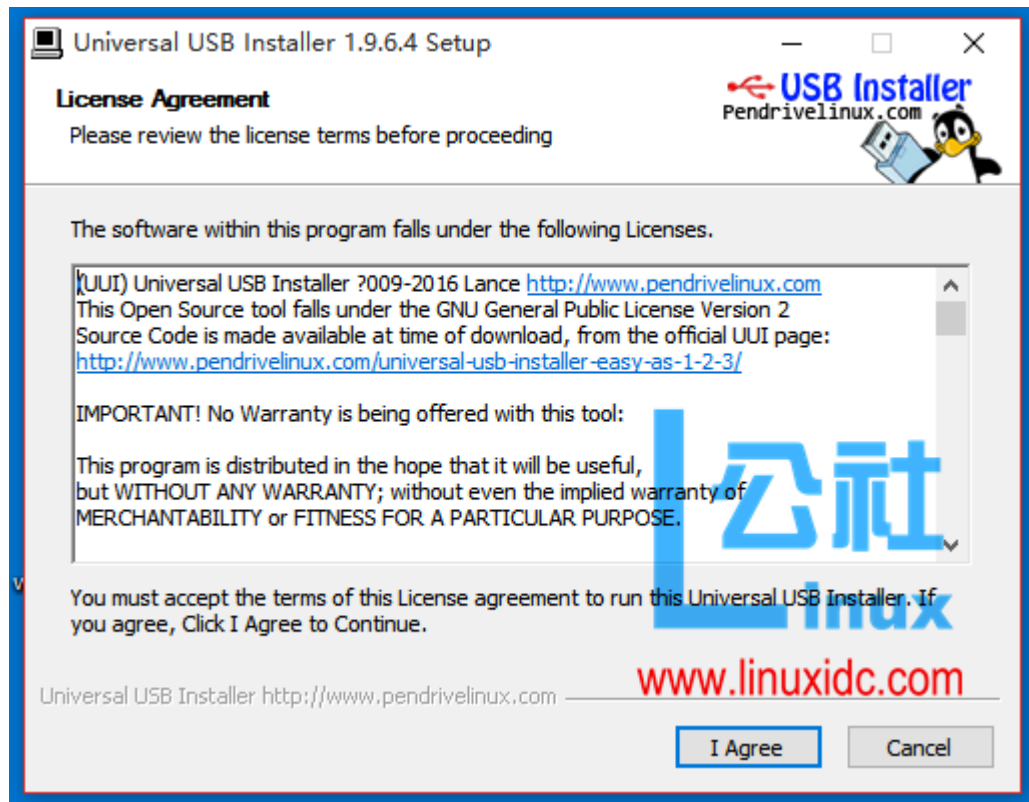
下面我们来看看 Ubuntu 16.04 U 盘安装图文教程，希望对 Linux 新手有所帮助。您可以直接从此 U 盘尝试 Ubuntu，而不用对您的电脑做任何更改。如果您已经准备完毕，您也可以与现有系统并存（或者替代）方式将 Ubuntu 安装到您的电脑上。此过程无需耗时太久。

相关阅读：U 盘操作系统安装工具- Universal USB Installer 最新版 <http://www.linuxidc.com/Linux/2011-01/31350.htm>

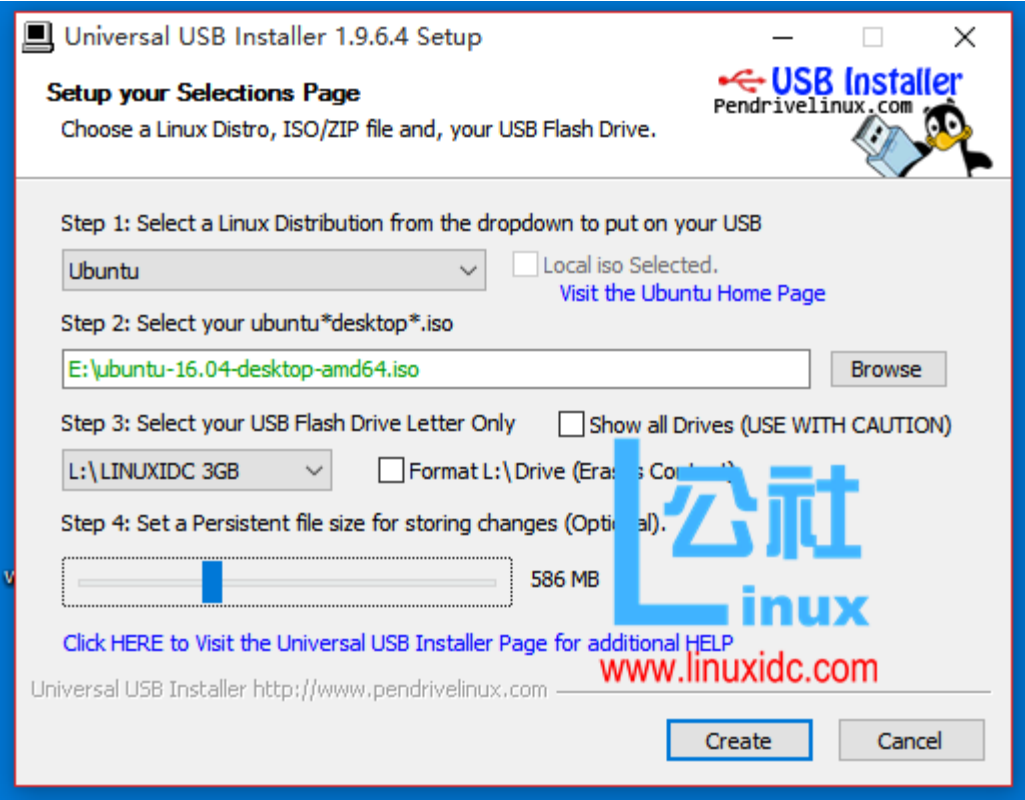
参考上面的文章下载最新的 **Universal USB Installer**。

在 Windows 下的安装就不说了，安装后打开。

在 Setp 1 选择 Ubuntu，我选择的是 64 位的。

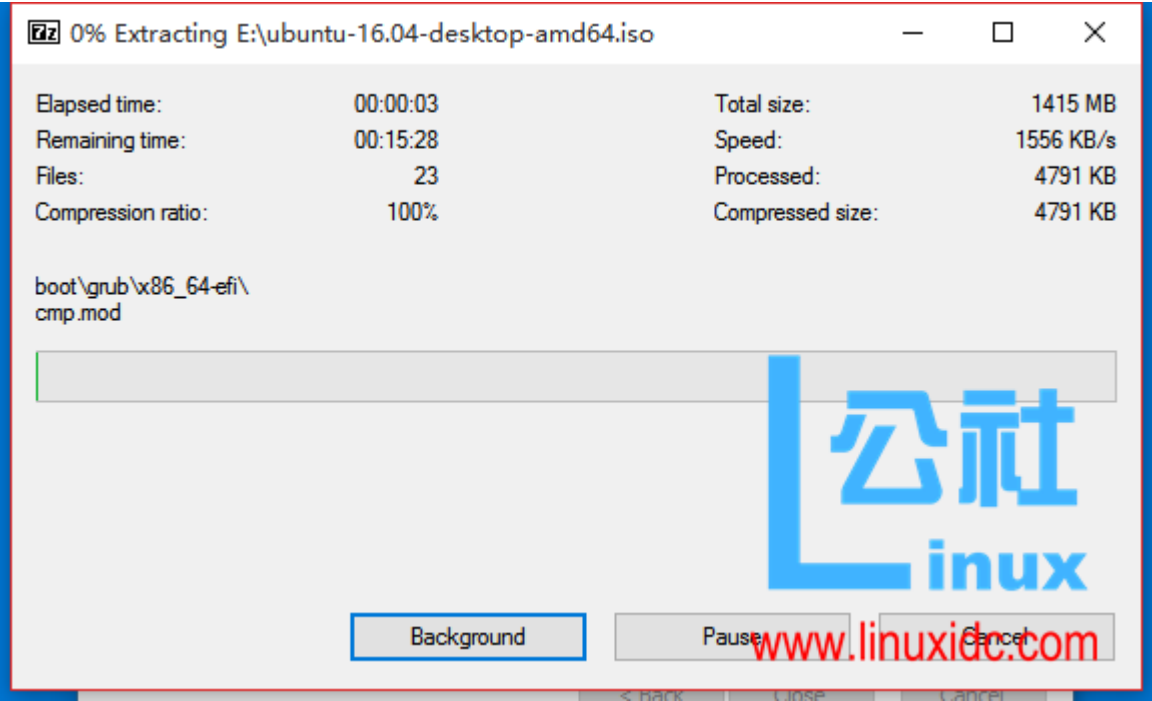


在 Setp 2 选择 **ubuntu-16.04-desktop-amd64.iso** 文件



在 Setp 3 选择 U 盘，U 盘在哪里呢，在这里 <http://www.linuxidc.com/Linux/2014-04/100149.htm>

然后点击 Create

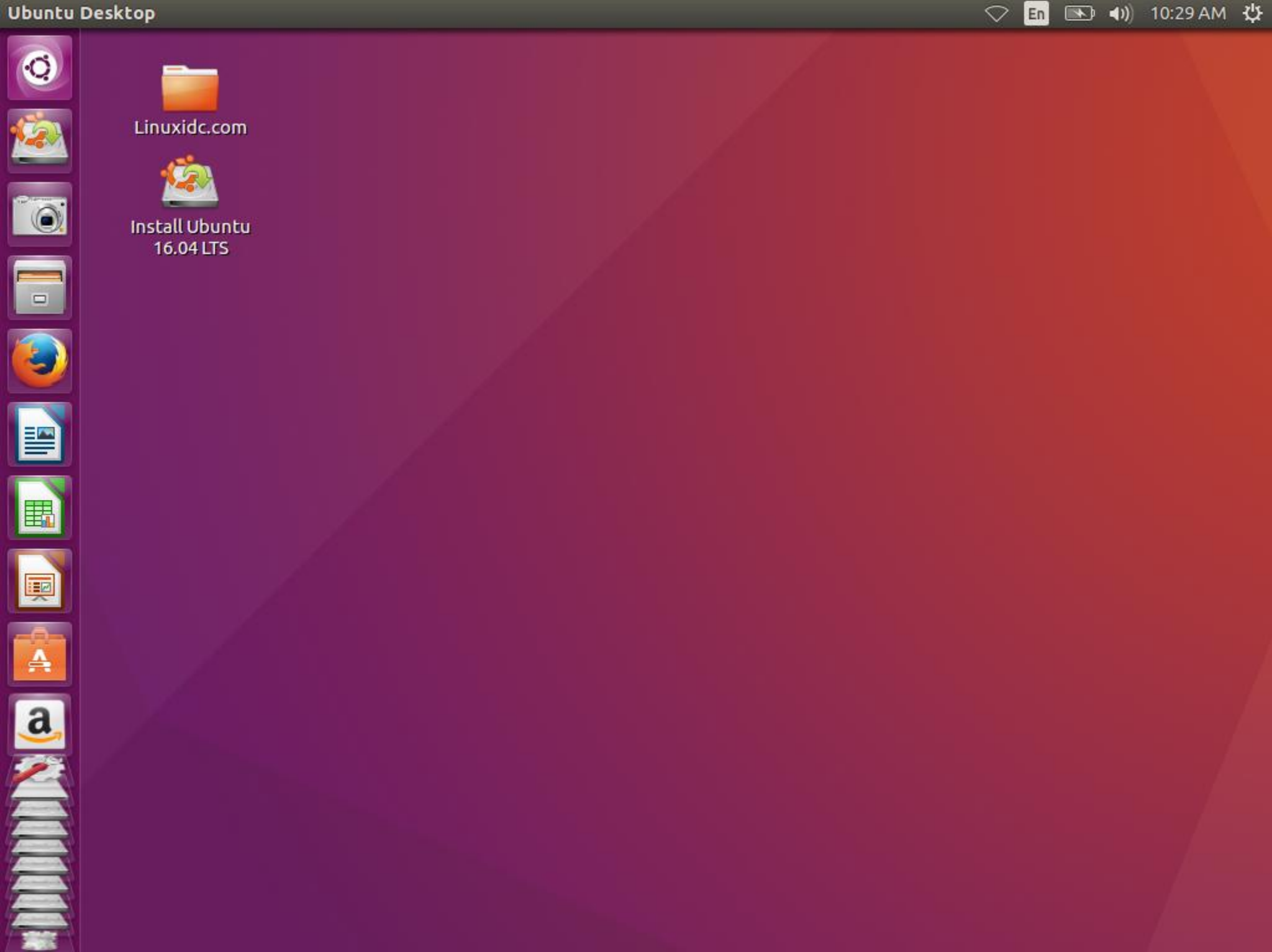


当把 **ubuntu-16.04-desktop-amd64.iso** 文件全部写入 U 盘后，在 BIOS 里设置为 U 盘启动。

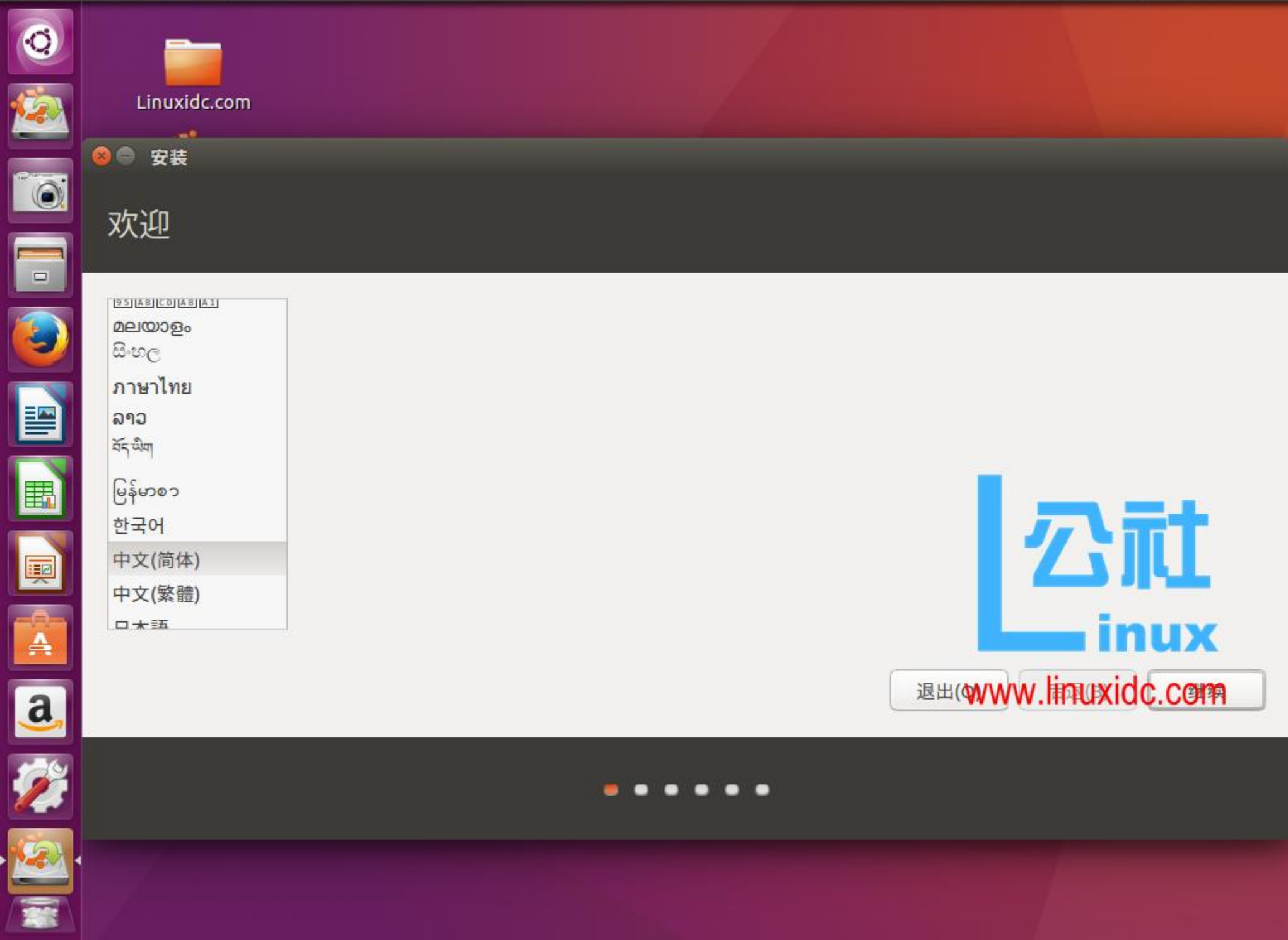
启动后就会出现这个画面



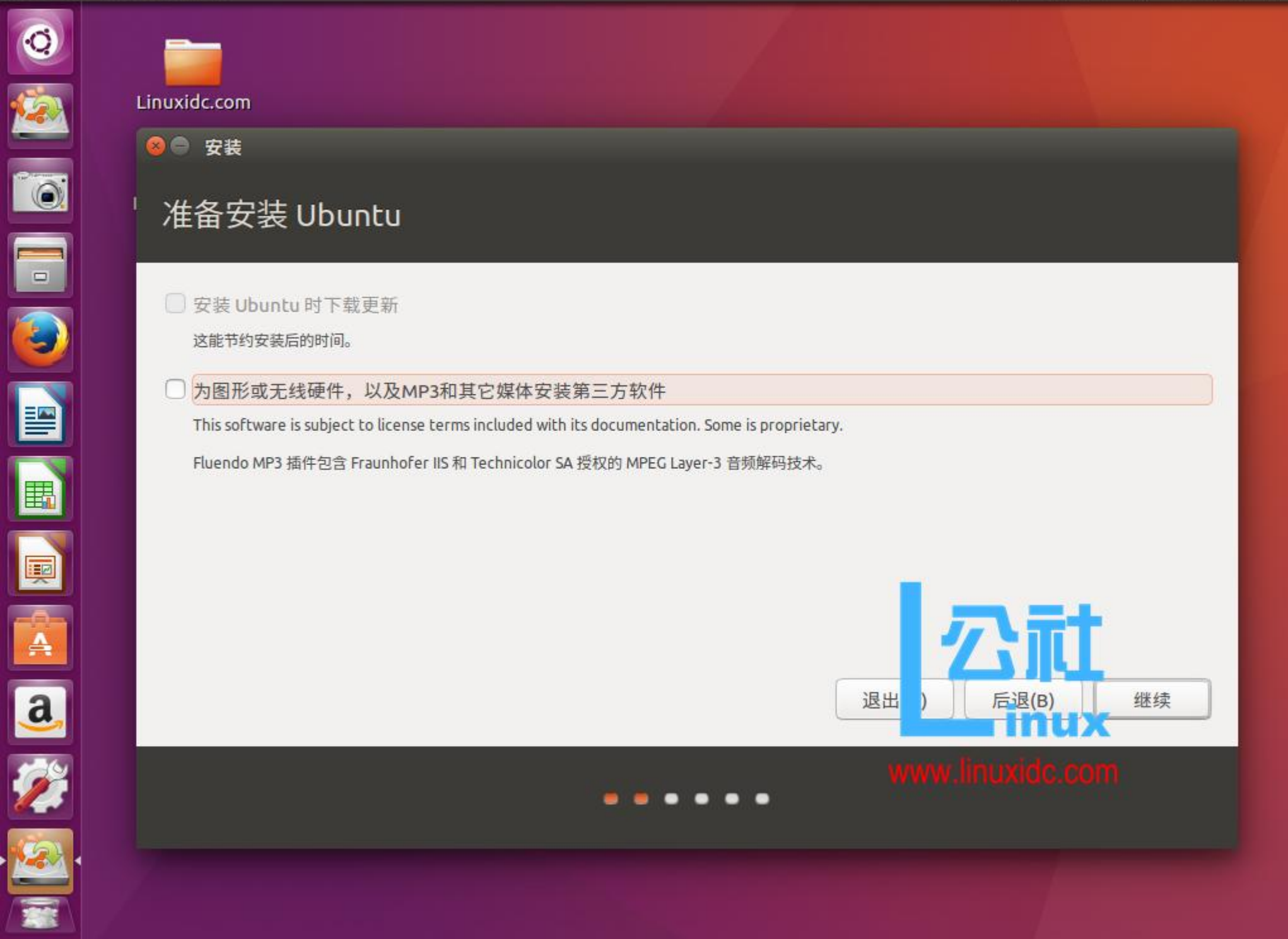
选择第一选项 Try Ubuntu without installing 或 第二选项 Install Ubuntu 直接安装。



点击桌面上的 Install Ubuntu 16.04 LTS 图标开始正式安装。



选择语言：中文（简体）



我选择安装时暂时不更新 Ubuntu 系统。

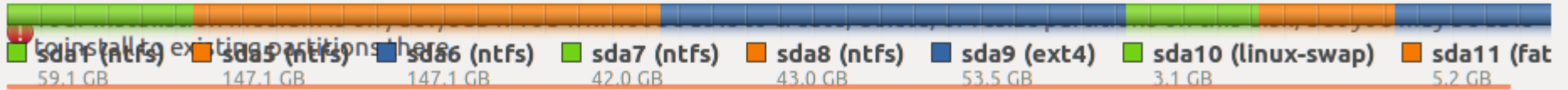


如果是 Windows 与 Linux 双系统安装，请选择**其他选项**，**切记**。您可以自己创建、调整分区，或者为 Ubuntu 选择多个分区。

Linux公社 www.linuxidc.com

安装

安装类型



| 设备 | 类型 | 挂载点 | 格式化？ | 大小 | 已用 | 已装系统 |
|------------|-------|-----|-------------------------------------|-----------|-----------|---------------------|
| /dev/sda | | | | | | |
| /dev/sda1 | ntfs | | <input type="checkbox"/> | 59057 MB | 54749 MB | Windows 10 (loader) |
| /dev/sda5 | ntfs | | <input type="checkbox"/> | 147117 MB | 140611 MB | |
| /dev/sda6 | ntfs | | <input type="checkbox"/> | 147117 MB | 未知 | |
| /dev/sda7 | ntfs | | <input type="checkbox"/> | 41953 MB | 37385 MB | |
| /dev/sda8 | ntfs | | <input type="checkbox"/> | 42991 MB | 38089 MB | |
| /dev/sda9 | ext4 | / | <input checked="" type="checkbox"/> | 53477 MB | 5702 MB | |
| /dev/sda10 | swap | | <input type="checkbox"/> | 3143 MB | 未知 | |
| /dev/sda11 | fat32 | | <input checked="" type="checkbox"/> | 5241 MB | 4992 MB | |
| /dev/sdb | | | | | | |
| 空闲 | | | | 334 MB | | |
| /dev/sdb1 | fat32 | | <input type="checkbox"/> | 2107 MB | | |

+ - 更改...

新建分区表... 还原

安装启动引导器的设备：

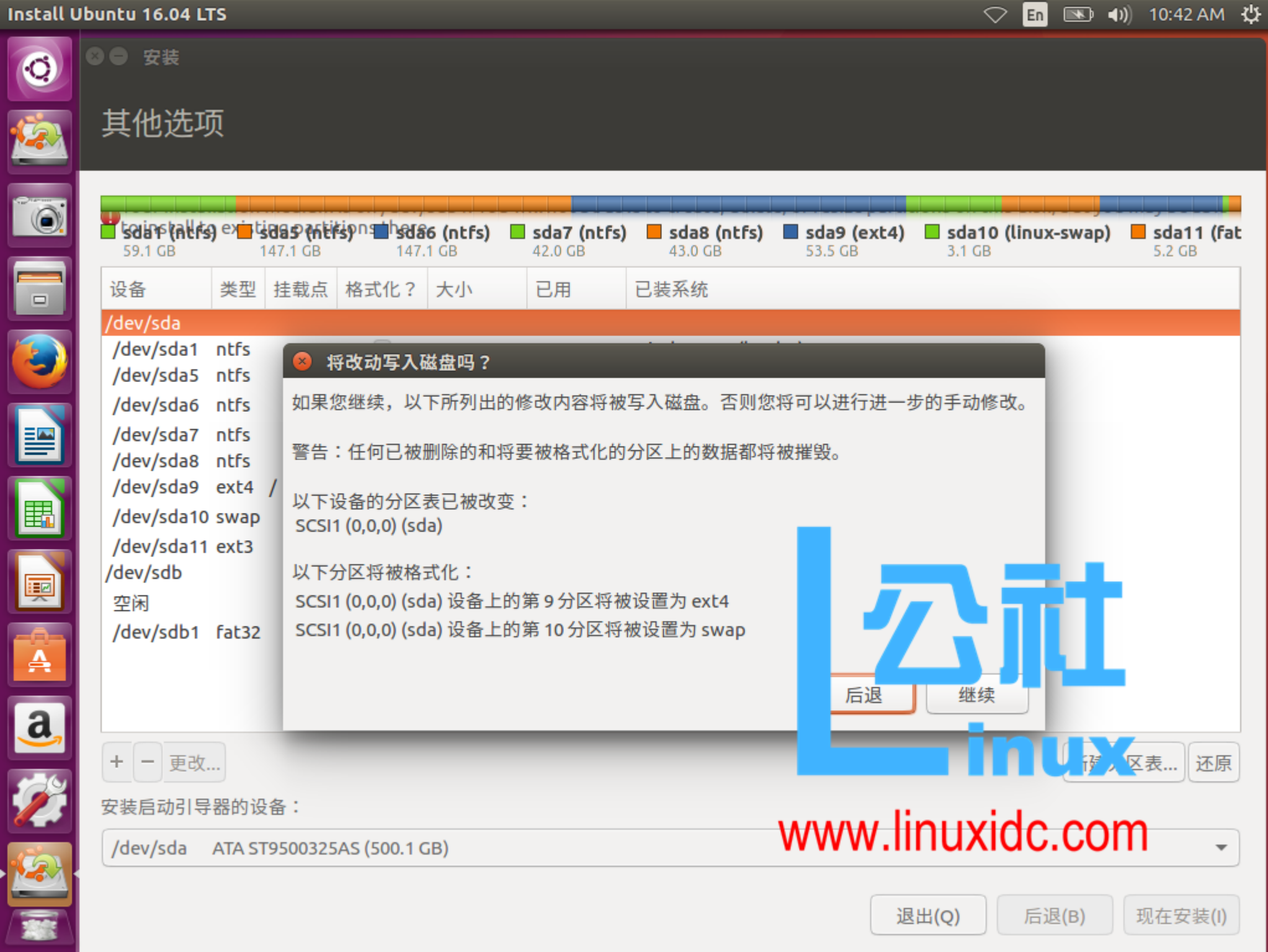
/dev/sda ATA ST9500325AS (500.1 GB)

退出(Q)

后退(B)

现在安装(I)

这里选择安装在 sda9，使用 ext4 格式。



点击继续 及 现在安装。

更多详情见请继续阅读下一页的精彩内容: <http://www.linuxidc.com/Linux/2016-04/130520p2.htm>

Ubuntu 16.04 LTS 安装好需要设置的 15 件事 <http://www.linuxidc.com/Linux/2016-04/130519.htm>

Ubuntu 16.04 LTS 今日发布 Canonical 公布系统新特性 <http://www.linuxidc.com/Linux/2016-04/130466.htm>

Ubuntu 16.04 LTS 值得关注的新特性和改进盘点 <http://www.linuxidc.com/Linux/2016-04/130136.htm>

将 Ubuntu 15.10 升级到 Ubuntu 16.04 <http://www.linuxidc.com/Linux/2016-03/129158.htm>

Ubuntu 16.04 安装 Lua 游戏引擎 Love <http://www.linuxidc.com/Linux/2016-03/129108.htm>

您在什么地方，选择时区，这里选择 shanghai



键盘布局：



安装

键盘布局

选择您的键盘布局：

俄语

法罗

法语

法语(刚果民主共和国, 刚果(金))

法语(加拿大)

菲律宾语

芬兰语

哈萨克语

汉语

荷兰语

黑山语

捷克

柯尔克孜语(吉尔吉斯语)

克罗地亚

拉脱维亚

老挝语(寮语)

土陶安语

汉语

汉语 - Tibetan

汉语 - Tibetan (with ASCII numerals)

汉语 - Uyghur

在这里输入以测试您的键盘

探测键盘布局

公社
linux
www.linuxidc.com
后退(B) 继续

用户名 linuxidc

安装

您是谁？

您的姓名：

linuxidc

✓

您的计算机名：

linuxidc

✓

与其他计算机联络时使用的名称。

选择一个用户名：

linuxidc

✓

选择一个密码：

确认您的密码：

☐ 自动登录

☒ 登录时需要密码

☐ 加密我的主目录

公社
linux

www.linuxidc.com

后退(B)

继续

等待安装完成



重启 Ubuntu



开始尽情享受 Ubuntu 给你带来的乐趣吧。

更多 Ubuntu 相关信息见 [Ubuntu](http://www.linuxidc.com/topicnews.aspx?tid=2) 专题页面 <http://www.linuxidc.com/topicnews.aspx?tid=2>

本文永久更新链接地址: <http://www.linuxidc.com/Linux/2016-04/130520.htm>

欢迎点击这里的链接进入精彩的 [Linux 公社](http://www.Linuxidc.com) 网站

Linux公社（www.Linuxidc.com）于2006年9月25日注册并开通网站，Linux现在已经成为一种广受关注和支持的一种操作系统，IDC是互联网数据中心，LinuxIDC就是关于Linux的数据中心。

[Linux公社](http://www.Linuxidc.com)是专业的Linux系统门户网站，实时发布最新Linux资讯，包括Linux、Ubuntu、Fedora、RedHat、红旗Linux、Linux教程、Linux认证、SUSE Linux、Android、Oracle、Hadoop、CentOS、MySQL、Apache、Nginx、Tomcat、Python、Java、C语言、OpenStack、集群等技术。

Linux公社（LinuxIDC.com）设置了有一定影响力的Linux专题栏目。

Linux公社 主站网址：www.linuxidc.com 旗下网站：www.linuxidc.net

包括：[Ubuntu 专题](#) [Fedora 专题](#) [Android 专题](#) [Oracle 专题](#) [Hadoop 专题](#) [RedHat 专题](#) [SUSE 专题](#) [红旗 Linux 专题](#) [CentOS 专题](#)



Linux 公社微信公众号：[linuxidc_com](#)



微信扫一扫

Linuxidc.com

订阅专业的最新Linux资讯及开源技术教程。

搜索微信公众号：[linuxidc_com](#)