

基于 appium 框架对网易云音乐 UI 自动化测试

adb shell monkey 的运行机制

执行的是手机中/system/bin/monkey 脚本

首先确保连接上 命令: adb devices 获取手机模拟器中的正在运行测试的 APP

adb shell

dumpsys window windows |grep current -i

元素定位操作:

id(resource-id) class_name (class),

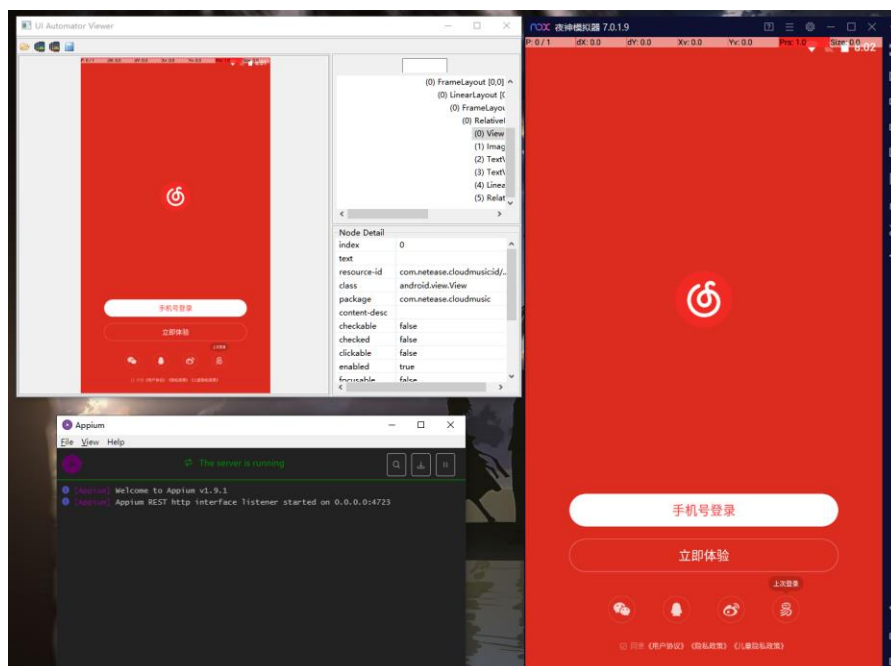
xpath(xpath 表达式) 例如: //*[@id='kw']

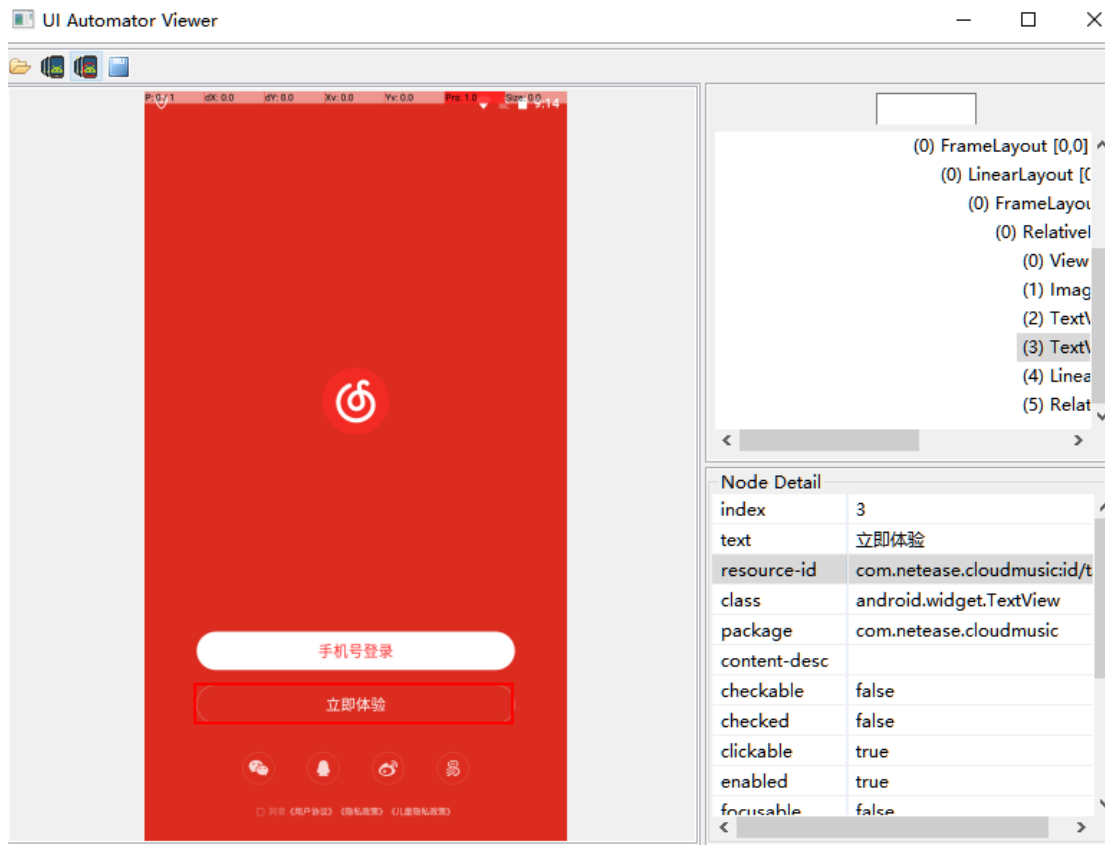
//从 html 开始找 *任意元素 @通过属性来筛选 []表示筛选条件 ""查找的值

定位方法: driver.find_element_by_id() 通过 uiautomatorviewer.bat 获取 id 值

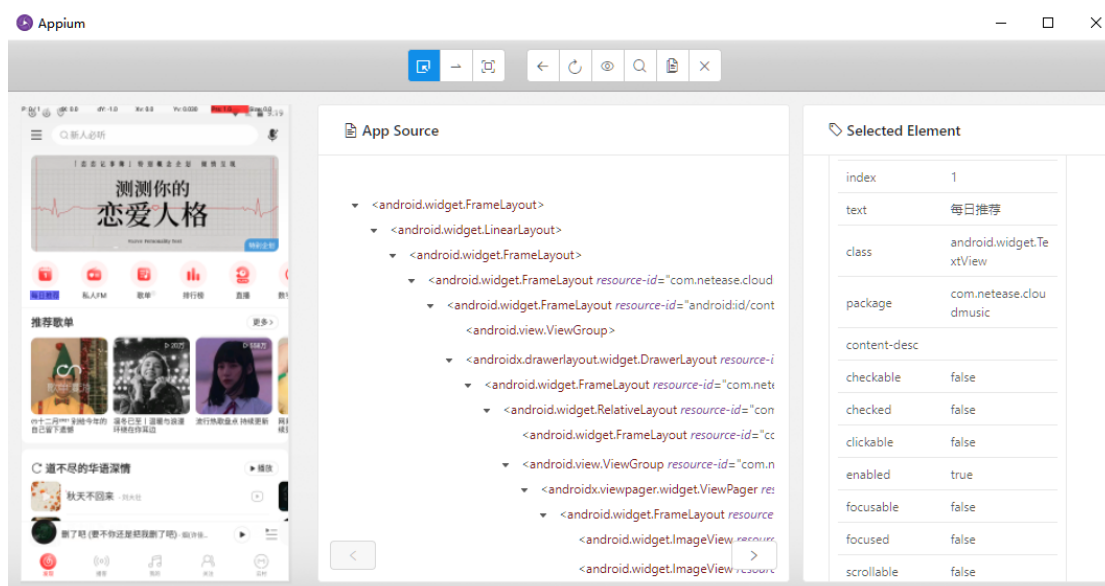
进行测试的时候

cmd 使用 adb devices 命令确保已经连接成功





进入发现/选择每日推荐/获取前三首歌曲名



新建收藏夹-每日推荐/将每日推荐的前三首歌曲收藏到每日精选

