

새싹마켓

3조 : 구용, 김성민, 안세웅, 윤보희, 최유진

사이트맵

상품 카테고리

- 신선식품
- 가공식품
- 유제품/음료
- 베이커리

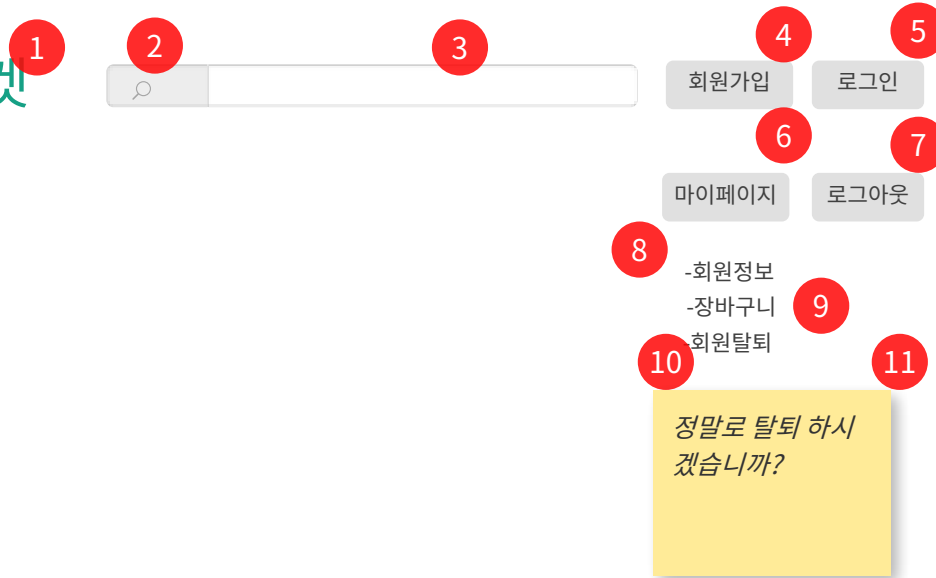
회원 정보 관리

- 회원 가입
- 로그인
- 회원 정보 수정
- 회원 탈퇴
- 마이페이지
- 장바구니

관리자

- 회원 목록 조회
- 상품 재고 관리
- 결제 내역 관리

새싹마켓



describe

1) name : main

- a tag 활용하여 mainPage.jsp로 이동

2) name: searchBtn

-3의 stext값을 가지고 searchPage에서
검색결과 출력

3) name : stext

- 상품 검색을 위한 텍스트 입력 폼

4) a tag 활용하여 회원가입을 위한 joinPage.jsp로 이동

5) a tag 활용하여 로그인을 위한 loginPage.jsp로 이동

6)로그인 세션 정보가 존재한다면 4.5 대신

6.7 버튼이 출력된다 toggle방식으로 마이페이지
버튼을 누른다면 8,9,10 버튼이 생성

7)로그인 세션 정보를 삭제하고 mainPage.jsp로 이동

8)현재 접속한 유저의 정보를 수정할 수 있는 my_infoPage.jsp로 이동

9)현재 접속한 유저가 장바구니 담기 목록을 보는 my_cartPage.jsp로 이

10) 11번 팝업창 출력 확인 누르면 현재 접속 회원탈퇴

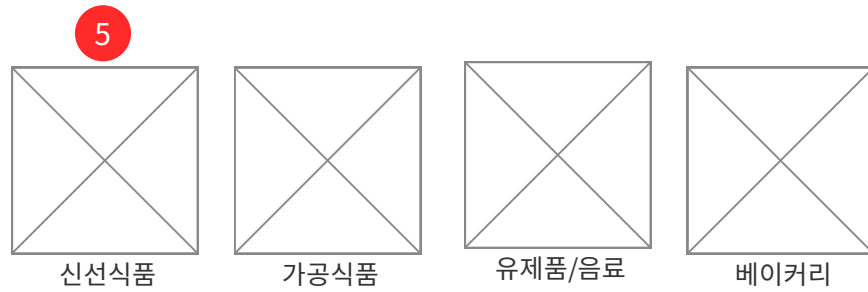

카테고리

5

- 신선식품
- 가공식품
- 유제품/음료
- 베이커리

discribe

- 1) searchPage.jsp로 현재 선택한
카테고리 상품 출력



describe

1~4)
header_main.jsp 에 서술

5) searchPage.jsp로 현재 선택한
카테고리 상품 출력

새싹마켓




회원가입

로그인


카테고리

- 신선식품
- 가공식품
- 유제품/음료
- 냉동/간편식품
- 베이커리

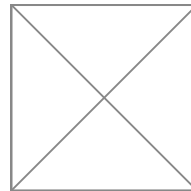
검색 결과 페이지




상품명
가격: ****원
상세보기




상품명
가격: ****원
상세보기



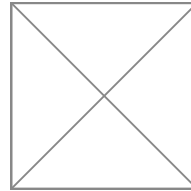
상품명
가격: ****원
상세보기



상품명
가격: ****원
상세보기



상품명
가격: ****원
상세보기



상품명
가격: ****원
상세보기

describe

1-4) header_main.jsp 에 서술

5)aside_cate.jsp 에 서술

6) text


7) 검색결과 출력(이미지,상품명,가격,상세보기)

8)해당 상품의 정보를 가지고 detailPage.jsp로 이동

새싹마켓

카테고리

- 신선식품
- 가공식품
- 유제품/음료
- 냉동/간편식품
- 베이커리



베이글 3,000원

(구매가능수량 : *개)

수량을 입력하세요

장바구니에 담기

상품 설명

로그인 페이지로
이동합니다.

describe

1-4) header_main.jsp 에 서술

5)aside_cate.jsp 에 서술

6) 상품정보 이미지 출력

7)상품명, 상품가격 출력

8) 잔여 상품 갯수 출력

9) name: amount
구매할 수량 입력

10)로그인 세션이 존재한다면 cart_session에
해당상품 정보와 9의 정보를 입력
만약 로그인 세션이 존재하지 않는다면 11번
팝업창이 뜨면서 loginPage.jsp로 이동

12)상품 상세 설명 출력

새싹마켓

회원가입

아이디 중복확인

비밀번호

비밀번호 확인

이름

전화번호

주소

가입하기

중복확인

중복된 아이디입니다.

사용 가능한 아이디입니다.

아이디 중복확인을 해주세요.

비밀번호 확인해 주세요

discribe

1) name : main

- a tag 활용하여 mainPage.jsp로 이동

2) 각 폼에 입력받은 값을 joinMember.do로 보내

member table에 insert 되도록 함

- name : id

- name : pw

- name : pw2

- name : name

- name : tel

- name : adress

3) db 내에 중복된 아이디가 있는지 확인하고

1. 중복된 아이디라면 [중복된 아이디입니다.] 팝업 메시지 생성

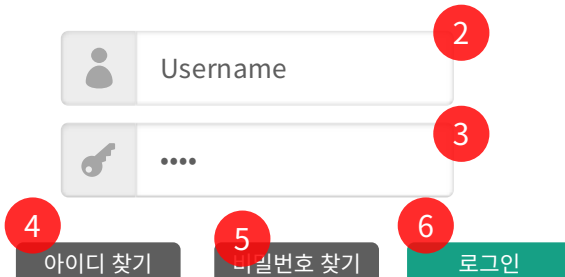
2. 중복된 아이디가 아니라면 [사용 가능한 아이디입니다.]
팝업 메시지 생성

4) 입력받은 pw와 pw2가 같은 내용인지 비교. 다르다면 에러메세지 출력

5) joinMember.do로 각 입력값이 db member table에 저장되며
mainPage.jsp로 이동

아이디 중복확인을 하지 않은 경우 팝업 메시지 생성

새싹마켓



1

2

3

4

5

6

아이디 찾기

비밀번호 찾기

로그인

7

아이디를 확인해 주세요

8

비밀번호 확인해 주세요



9

아이디 찾기

이름을 입력하세요

전화번호를 입력하세요

입력 완료

10

비밀번호 찾기

아이디를 입력하세요

이름을 입력하세요

입력 완료

describe

- 1) name : main
- a tag 활용하여 mainPage.jsp로 이동
- 2) 회원 아이디 입력 폼
- name : id
- 3) 회원 비밀번호 입력 폼
- name : pw
- 4) 9번 출력 입력 받은 name과 tel 값을 member table 과 대조하여 일치하는 정보가 있는 경우 아이디 정보를 팝업 메세지로 생성
- 5) 10번 출력 입력 받은 id와 name 값을 member table 과 대조하여 일치하는 정보가 있는 경우 비밀번호 정보를 팝업 메세지로 생성
- 7) 로그인 정보를 post 방식으로 controller에 전달하여 mainPage.jsp로 이동
만약 db에 저장된 아이디가 없다면 7번 출력 db에 아이디는 저장되어 있지만 비밀번호가 틀리다면 8번 출력

마이페이

1

- 회원정보

- 장바구니

3

- 회원탈퇴

2

탈퇴하시겠습니까?

4

describe

1) 현재 접속한 유저의 정보를 수정할 수 있는 my_infoPage.jsp로 이동

2) 현재 접속한 유저가 장바구니 담기 목록을 보는 my_cartPage.jsp로 이동

3) 4번 팝업창 출력 확인 누르면 현재 접속 회원탈퇴

새싹마켓

회원가입

로그인

5

마이페이

- 회원정보
- 장바구니
- 회원탈퇴

6

user name 님의 회원정보

아이디
id

비밀번호

이름
홍길동

전화번호
010-1111-2222

주소
서울특별시 종로구

저장 취소

8

9

describe

1~4) header_main.jsp 에 서술

5)aside_my.jsp 에 서술

7)비밀번호(Type : password)

전화번호(Type : text)

주소(Type : text)

8) 7에서 입력한 내용을 db에 저장 후
mainPage.jsp 로 이동

9) reset

새싹마켓



회원가입

로그인

마이페이

user name 님의 장바구니

- 회원정보
- 장바구니
- 회원탈퇴

상품명	수량	가격	
베이글(3000원)	2	6000원	제거
.	.	.	.
.	.	.	.
.	.	.	.
.	.	.	.

선택하신 상품의 금액은 6000원 + 배송비 3,000원
총 결제 금액은 9000원 입니다

장바구니 비우기

결제하기

describe

1~4) header_main.jsp 에 서술

5)aside_my.jsp 에 서술

6)장바구니에 담긴 상품명 가격 수량 총가격
장바구니 제거 버튼 출력

7)해당 상품정보 장바구니 목록 세션에서 제거

8)현재 총 가격 정보 출력 (3만원 이상시 배송비
0원으로 바뀐다)

9)장바구니 모든 세션 삭제

11)장바구니에 담긴 상품들 정보를 가지고
pay.jsp 로 이동 (결제페이지)

무통장입금

KG 이니시스

안전하고 편리한 이니시스결제입니다.

입금은행

- 은행 선택 -

송금자명

구매자이름

입금계좌번호

입금기한

2021년 06월 27일

☐ 입금계좌정보 문자 알림

알림 받고, **토스로 입금하면 3천원 지급!** (첫 가입 시)

휴대폰 번호 (- 없이 입력)

입력하신 휴대폰 번호로 토스가 결제정보를 안내드립니다. (?)

☐ 토스 알림수신 동의
☐ 개인정보보제3자제공 동의

자세히 보기

☒ 현금영수증 발행

☒ 소득공제용 ☐ 지출증빙용

주민등록번호

-

우리로 두 이겨내요

KG이니시스가 응원합니다

KG 이니시스

상품명

주문명:결제테스트

상품가격

7,000 원

제공기간

별도제공기간없음

결제금액

7,000 원

다 음

discribe

1) 최종 결제가격 정보를 출력

새싹마켓

로그아웃

관리자

- 상품재고관리
- 회원목록조회
- 결제내역관리

상품등록

상품 재고 수정

100

저장하기


상품재고관리

신선식품

가공식품

유제품/음료


베이커리



상품명

수량 수정하기

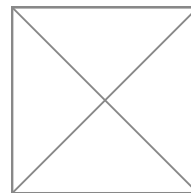
상품 삭제하기



상품명

수량 수정하기

상품 삭제하기



상품명

수량 수정하기

상품 삭제하기

describe

1) name : main

- a tag 활용하여 MainPage.jsp로 이동

2) 클릭시 로그아웃 되며 MainPage.jsp로 이동

3) 카테고리 선택시 controller 로 이동하여 필요한 db 내용 출력

상품재고관리 - managerMain.do

회원목록조회 - managerMembers.do

결제내역관리 - managerOrders.do

4) 지정했던 카테고리 id 로 상품 재고 관리 메뉴 출력

5) 해당 상품 정보를 가지고 7번 출력

6) 해당 상품 db내용 삭제

7) 현재 선택된 상품수량수정

8) 상품 등록 입력 form 출력

새싹마켓

로그아웃

관리자

- 상품재고관리
- 회원목록조회
- 결제내역관리

회원목록조회

아이디	이름	전화번호	주소
aaa	구용	010-1111-1111	서울시 종로구
bbb	김성민	010-2222-2222	서울시 서대문구
ccc	안세웅	010-3333-3333	서울시 중구
ddd	윤보희	010-4444-4444	서울시 동대문구
eee	최유진	010-5555-5555	서울시 은평구

describe

1-3) 관리자 메인페이지에 기술

4) controller에 member.do 전달하여 db의 member table 내용 출력

새싹마켓

로그아웃

관리자

- 상품재고관리
- 회원목록조회
- 결제내역관리

결제내역관리

user1님 주문내역

상품명	수량	가격
베이글	2	6,000원
단밤	1	5,000원

결제금액 : 14,000원 현재상태 : 상품준비중

배송 시작

user2님 주문내역

상품명	수량	가격
연어	3	29,700원
오렌지주스	2	9,000원

결제금액 : 38,700원 현재상태 : 배송완료

배송이 시작되었습니다.

describe

1-3) 관리자 메인페이지에 기술

4) controller 에서 order table db 연동하여
결제완료한 회원 이름 출력

5) 4)과 마찬가지로 order table 내용 출력

6) 총 결제금액 출력

7) 결제 완료된 default 경우 상품 준비중으로 출력

8) 클릭시 처리 여부 값이 controller로 전달되며
배송이 시작되었습니다 팝업 메세지 생성

9) 배송 처리 된 주문내역은 배송완료 출력