


C&L Global 3PL Service-Details



보관 및 창고 운영 정보



1 창고 위치 :

시설 안내 : 24시간 CCTV 및 보안 시스템 운영
화재 및 재해 대비 안전 설비 완비
온도 및 습도 조절 가능

2 보관료 :

일반 상품 :


팔레트 :

장기 보관 :



위 사항들은 수정 및 변경있을 예정이므로 참고 부탁드립니다.

반품 처리 절차



STEP 1: 반품 요청 접수

- 고객의 반품 요청을 접수하고, 반품 승인 번호(RMA)를 발급합니다.

STEP 2: 상품 수령 및 검사

- 반품된 상품을 수령 후, 외관 및 기능 검사를 실시합니다.

STEP 3: 분류 및 처리

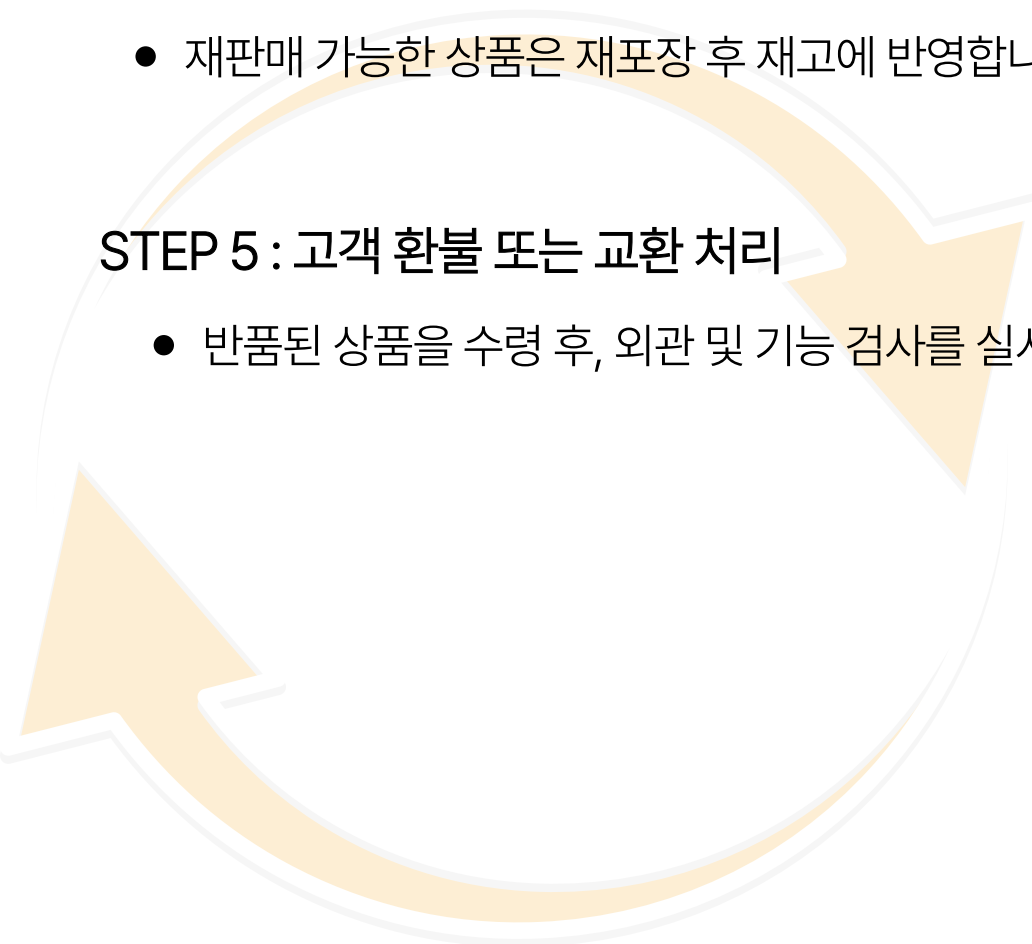
- 상품 상태에 따라 재판매 가능, 수리 필요, 폐기 등으로 분류합니다.

STEP 4: 재포장 및 재고 반영

- 재판매 가능한 상품은 재포장 후 재고에 반영합니다.

STEP 5: 고객 환불 또는 교환 처리

- 반품된 상품을 수령 후, 외관 및 기능 검사를 실시합니다.



작성중..

① 비용 및 구체적인 사항들은 작성중이니 조금만 기다려주시길 바랍니다.



위 사항들은 수정 및 변경있을 예정이므로 참고 부탁드립니다.